

## 1)-Logar com CPF E SENHA CADASTRADO



## 2)-Para solicitar atendimento clique em atendimento e depois solicitar.



## 2.1) Campos com \* são Obrigatórios

1. Escolha Sua Base que está Trabalhando.
2. RG do Policial Responsável pela abordagem.
3. Telefone de Contato.
4. Local da Abordagem.
5. Tipo da Consulta(Pessoa ou Veiculo).

Base *	<input type="text"/>		
RG *	<input type="text"/>		
Telefone *	<input type="text" value="XX XXXXX-XXXX"/>		
Local Ocorrência *	<input type="text"/>		
Tipo *	<input type="radio"/> Pessoa <input type="radio"/> Veículo		
Funda Suspeita *	<input type="text"/>		
Placa ou Chassi *	<input type="text" value="Placa ou Chassi"/>		

Dados do Suspeito

Nome *	<input type="text"/>		
RG	<input type="text" value="RG"/>	CPF	<input type="text"/>
Nascimento	<input type="text"/>		
Pai	<input type="text"/>		
Mae	<input type="text"/>		
Observações	<input type="text" value="Insira observações que possam auxiliar na consulta solicitada, tais como, tatuagens, apelidos, marcas características, marca, modelo, cor do veículo e outras que julgar cabíveis."/>		

6)--Qual motivo da abordagem.

7)--Dado do Suspeito(Nome é obrigatório, RG,CPF,NASCIMENTO,NOME DO PAI E DA MÃE E OBSERVAÇÕES).

8)--Inserir informações que ajudem na consulta, e anexar foto quando o mesmo não possuir documento.(Não é Abuso de autoridade).


5)- Tela de monitoramento de consultas, após envio da consulta, clicar em monitorar.

No menu monitorar serão exibidos as consultas enviadas por usuário.

### Status

1. Pendente(Ainda não foi pego por algum operador)
2. Em Análise- (Esta com Operador )
3. Conduzir- (Caso positivo para evadido ou mandado, irar aparecer o botão conduzir)
4. Respondido – (Caso resposta seja,nada constatado ou Anotações Criminais)

6)-Casos a resposta seja **conduzir** ,cliquem conduzir e preencher os dados

 Monitoramento de Consultas

Listagem

Base

Mostrar  registros


Buscar:

ID	NOME	BASE	PLACA	INICIO	OPERADOR	STATUS	AÇÕES
7	ANDERSON DIAS	TIJUCA		30/01/2020 12:53:35	Usuário	PENDENTE	
5		TIJUCA	NKI9822	30/01/2020 15:24:07	Usuário	ANALISE	
4	NOME COMPLETO	TIJUCA	SEM-PLACA	30/01/2020 09:08:13	Usuário	CONDUZIR	<button>Conduzir</button>

Mostrando de 1 até 3 de 3 registros

Anterior  Seguinte

## Tela de Conduzir

Sarque 

Sarque - Conduzir

**RO DELEGACIA:**

**Nome:**

**RG Condutor:**  **RG ou Funcional Testemunha:**


**Data:**  **Hora:**

**Crime:**  **Condição RO:**

**Dinâmica dos Fatos:**

[Conduzir](#)

6- Caso Status seja **respondido**, o usuário irá clicar em visualizar para ver a resposta.

SICA WEB  [Sair](#)

**Usuário**  
Usuário

**Abordagem**

**Consultar**

Sarque - Consultar

Mostrar  registros

Buscar:

ID	NOME	BASE DE OPERAÇÃO	INICIO	TERMINO	TEMPO	OPERADOR	STATUS
15	Carlos Alberto	TIJUCA	30/01/2020 07:09:39	30/01/2020 07:14:03	00:04:24	Fabio	FECHADO

Mostrando de 1 até 1 de 1 registros

Anterior  Seguinte

[Visualizar](#)

Copyright 2020 NUINTE. Todos os Direitos Reservados. SICA WEB

7- Ao abrir A resposta é obrigatório o fechamento e por observação caso tenha.

8-No caso de aparecer a resposta conduzir o mesmo deverá conduzir para delegacia e preencher todos dados.