

# Слизняк

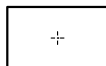
10 м

Сары Тала

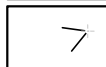
Длина: 119 м

Глубина: 35 м

## Условные обозначения




временный пикет



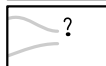
нитка хода



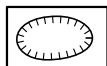
вход



стена



возможное  
продолжение



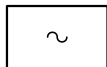
колодец



склон



щебень



глина