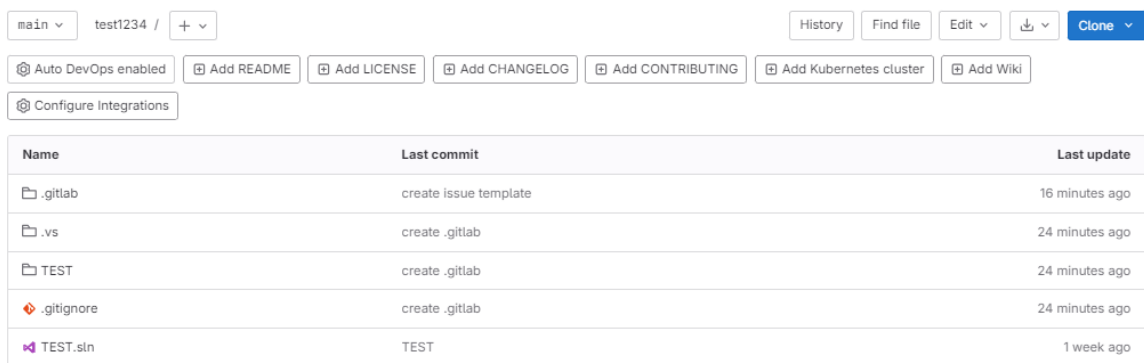


Gitlab Issue, MR Template 만들기

Template가 필요한 이유는?

- 개발자들 간의 협업을 할 때는 개발자마다 문서 작성 스타일이 다르기 때문에 다양한 문서 양식이 생길 수 있습니다.
- **issue** 나 **MR** 과 같이 협업에 필수적으로 사용되는 것들을 공통된 양식으로 작성하면 가독성도 향상되고, 코드리뷰도 더 수월해질 것입니다.







Template 생성 방법



Name	Last commit	Last update
📁 .gitlab	create issue template	16 minutes ago
📁 .vs	create .gitlab	24 minutes ago
📁 TEST	create .gitlab	24 minutes ago
🔥 .gitignore	create .gitlab	24 minutes ago
📄 TEST.sln	TEST	1 week ago

main 브랜치의 .gitlab 폴더를 생성하고 템플릿 양식을 추가하면 됩니다.

.gitlab 폴더 생성

 .git	2023-11-15 오후 1:30	파일 폴더	
 .gitlab	2023-11-15 오후 1:13	파일 폴더	
 .vs	2023-11-15 오전 11:40	파일 폴더	
 TEST	2023-11-15 오후 1:17	파일 폴더	
 .gitignore	2023-11-15 오전 11:46	Git Ignore 원본 파...	8KB
 TEST.sln	2023-11-15 오전 11:40	Visual Studio Sol...	2KB

프로젝트의 루에 `.gitlab` 폴더를 생성합니다.

issue 템플릿

`.gitlab/issue_templates/` 내부의 모든 `.md` 파일은 issue 템플릿으로 활용됩니다.
`issue_templates` 폴더를 생성하고 `feature_request.md` 파일을 생성합니다.

```
## 기능 개발 이슈

**이슈 설명:**

(새로운 기능 또는 개발하려는 기능에 대한 명확하고 간결한 설명)

**목표:**

(이 기능이 달성하고자 하는 목표)

**작업 내용:**

- [ ] 작업 항목 1
- [ ] 작업 항목 2
- [ ] 작업 항목 3

**추가적인 컨텍스트 (선택 사항):**

(이슈와 관련된 추가 정보)

**스크린샷 또는 설계도 (선택 사항):**

(기능에 대한 설명을 도울 수 있는 스크린샷이나 설계도)

**기대되는 결과 (선택 사항):**
```

(이 기능이 완료된 후의 예상 결과)

****관련된 이슈 또는 MR (선택 사항):****

(관련된 기존 이슈나 MR이 있다면 링크 제공)

MR 템플릿

`.gitlab/merge_request_templates/` 내부의 모든 `.md` 파일은 MR 템플릿으로 활용됩니다.
`merge_request_templates` 폴더를 생성하고 `default.md` 파일을 생성합니다.

MR 설명

****이 MR은 어떤 문제를 해결하거나 어떤 기능을 추가하나요?***

(간결한 설명)

****해당 이슈나 문제가 있나요? (선택 사항)****

(해결하려는 이슈나 문제에 대한 링크)

****해당 MR이 어떤 테스트를 거쳤나요?***

(수행한 테스트에 대한 설명)

****스크린샷 또는 화면 녹화 (선택 사항):****

(설명이 도움이 될 만한 스크린샷이나 화면 녹화)

****리뷰어들에게 알릴 사항이 있나요? (선택 사항)****

(리뷰어들에게 특별히 주의를 요하는 사항)

****추가적인 컨텍스트 (선택 사항):****

(이 MR과 관련된 추가 정보)

****관련된 이슈 또는 MR (선택 사항):****

(관련된 기존 이슈나 MR이 있다면 링크 제공)

2. main branch에 push 후, 템플릿 적용 브랜치 push 과정은 생략

New Issue

Title (required)

템플릿 기본 양식 테스트

Type ?

Issue

Description

feature_request

Preview B I U L M Code Link List Table Insert Image Link

기능 개발 이슈

****이슈 설명:****

(새로운 기능 또는 개발하려는 기능에 대한 명확하고 간결한 설명)

****목표:****

(이 기능이 달성하고자 하는 목표)

****작업 내용:****

- [] 작업 항목 1
- [] 작업 항목 2
- [] 작업 항목 3

****추가적인 컨텍스트 (선택 사항):****

(이슈와 관련된 추가 정보)

****스크린샷 또는 설계도 (선택 사항):****

(기능에 대한 설명을 도울 수 있는 스크린샷이나 설계도)

Switch to rich text editing

☐ This issue is confidential and should only be visible to team members with at least Reporter access.

Description 에서 양식을 선택해 새로운 이슈를 생성할 수 있습니다.

Description templates | GitLab

GitLab product documentation.

 https://docs.gitlab.com/ee/user/project/description_templates.html