

# АШМАРИН САРĂМЁ

Автор: Мирон Толи

2015-08-15

## МЁН ВĂЛ АШМАРИН САРĂМЁ?


Ашмарин сарăмё – чăваш сарăмё. Ашмаринăн «Чăваш сăмах кёнекине» цифралакан проекта аёсё-сёр пуşне ытти палласем кирлĕ Ъђ (Чч), Іі (Ии), Љљ (Љь ъ), Њњ (Њь њ), Ѓѓ (Ѓь ѣ), Ыы (Ыь ы) тата ыттисем те. Ятарлă паллисем те кирлĕ: || | — † ...

## МЁНЛЕ ЫРМАЛЛА

Яланхи чăваш татат Ашмаринăн паллисене сырас тесен, AltGr пускăчне пусса ытмалла та ун пёрле «тёп» пускăчне пусмалла.



Figur 1 AltGr пускăч хăмми сыне Пушлăхăн сылтăм енелле ыраăнаçнă.



Figur 2 AltGr пуссан ак çакăн пек паллисене сырма пулат

Тёслёхрен, «Ѓ» сырас тесен AltGr пусса ытмалла, уна пусса пăрахмасăр «А» сыне пусмалла.

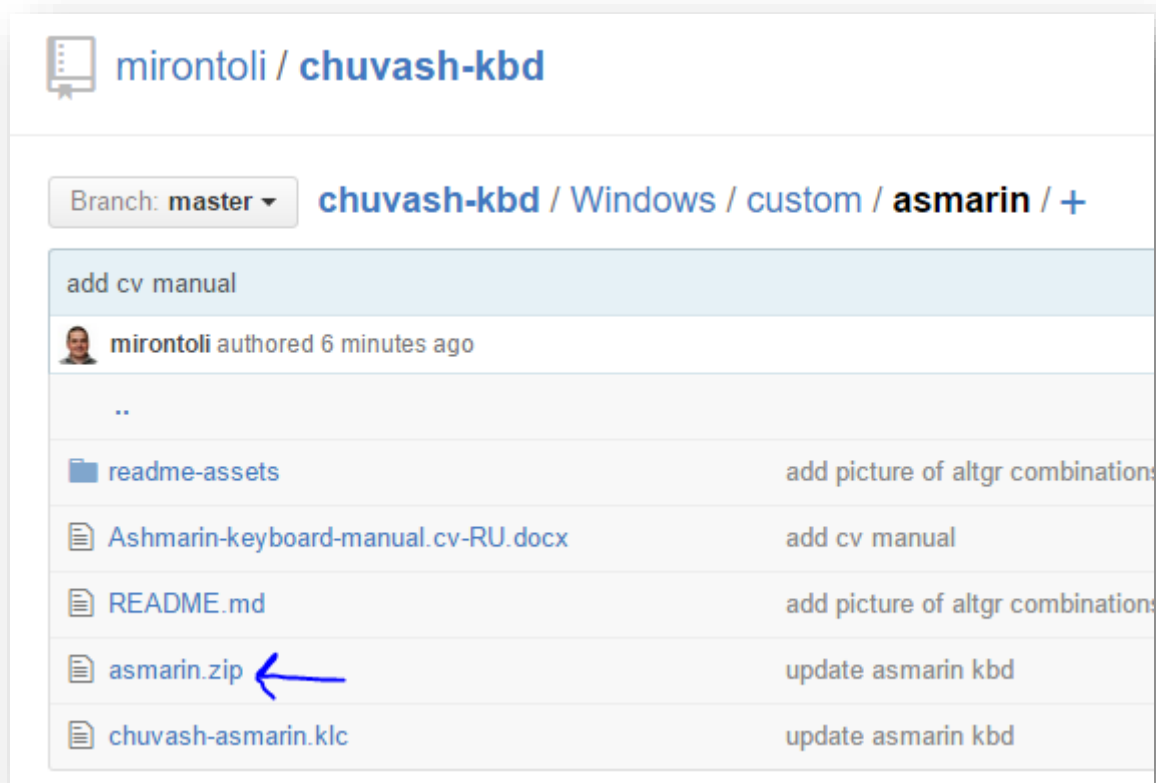
## DEAD KEYS – ВИЛӚ ПУСКӐЧСЕМ

Ҫырмалла.

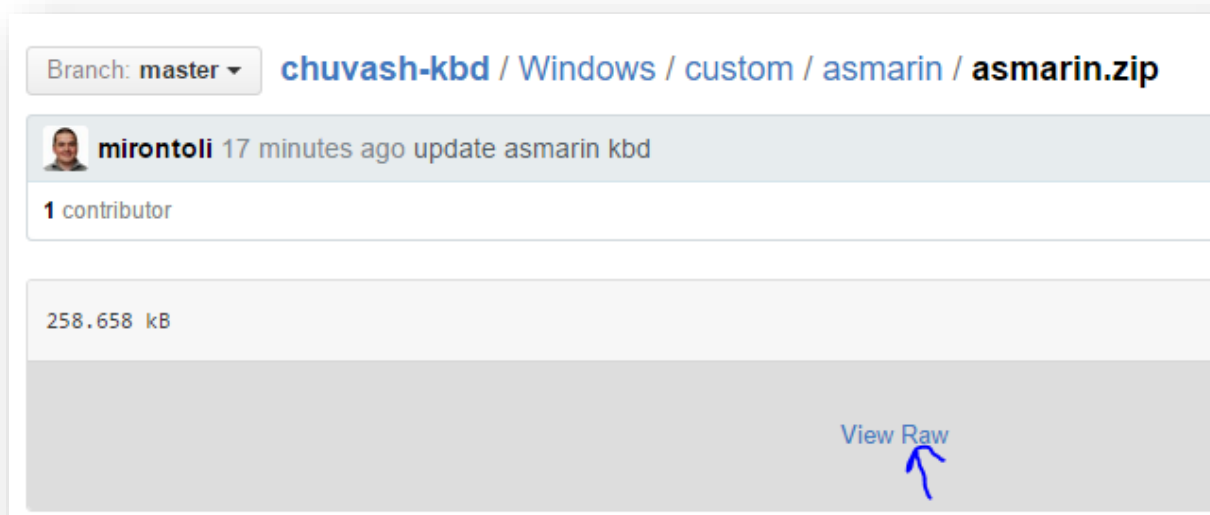
## САРӐМНЕ ЛАРТАССИ

СарӐмне лартас тесен, ӑна ак кунтан тиес пулать: <http://bit.ly/asm-kbd>

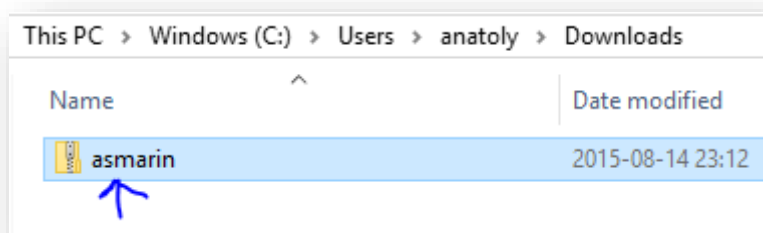
Сайтӑнче «asmarin.zip» ҫине «кӑлик»-мелле



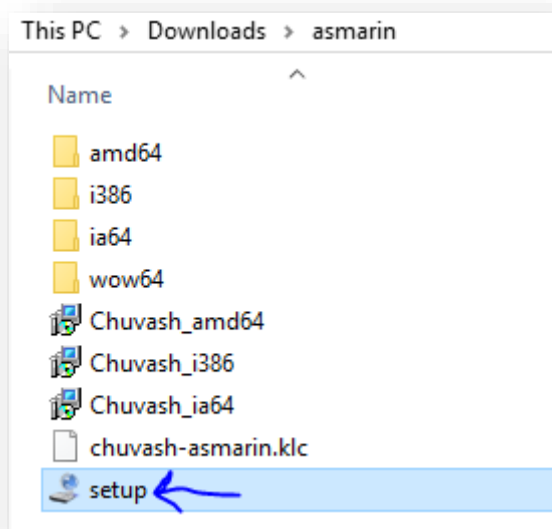
Кайран «View Raw» кӑликмелле. Ҫакӑн пек программӑна компьютерна тиетӑн.



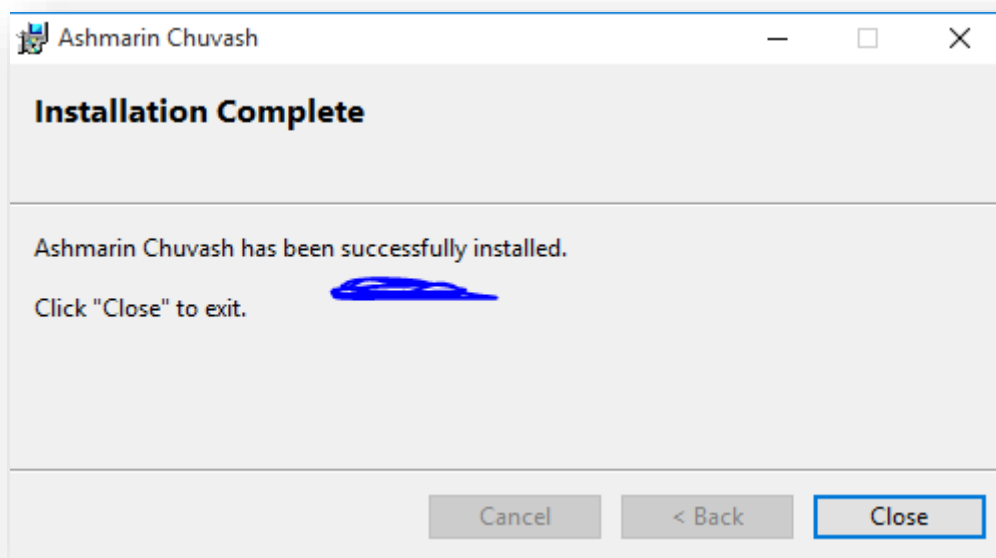
Ана тиесен, zip файлене уҗса яр:



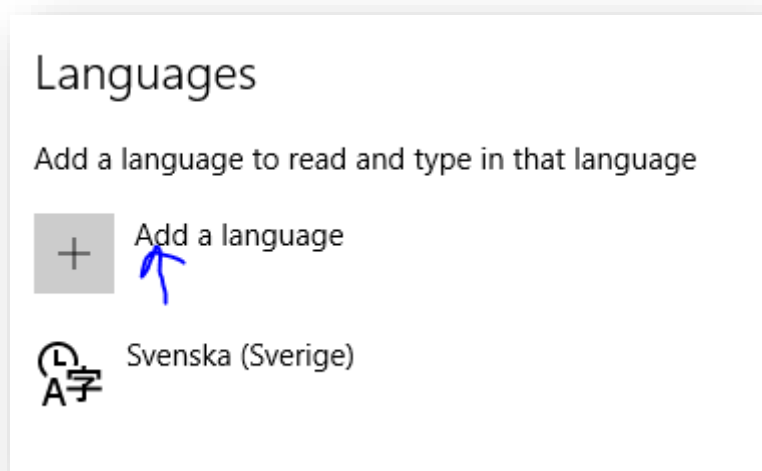
Уҗса янă папкăра «setup»-не кёлик



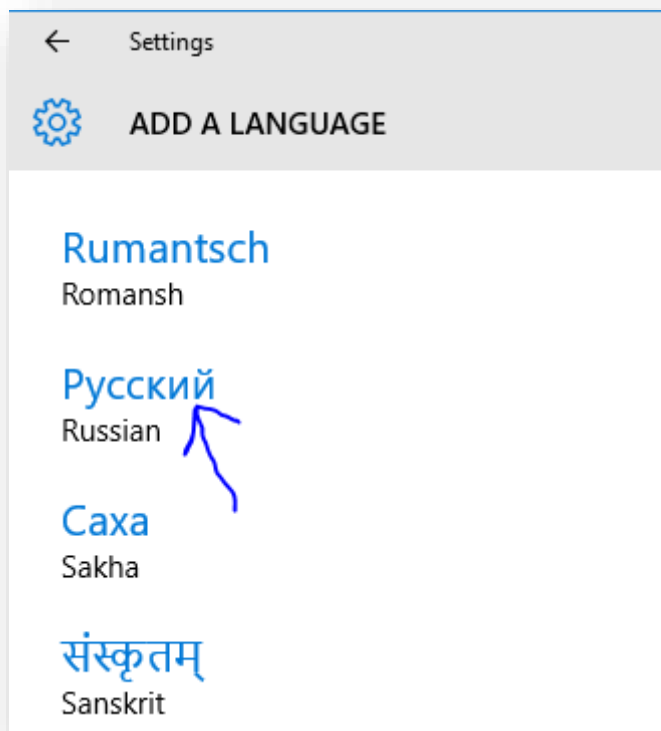
Ана лартсан. «Close» ҫине пус:



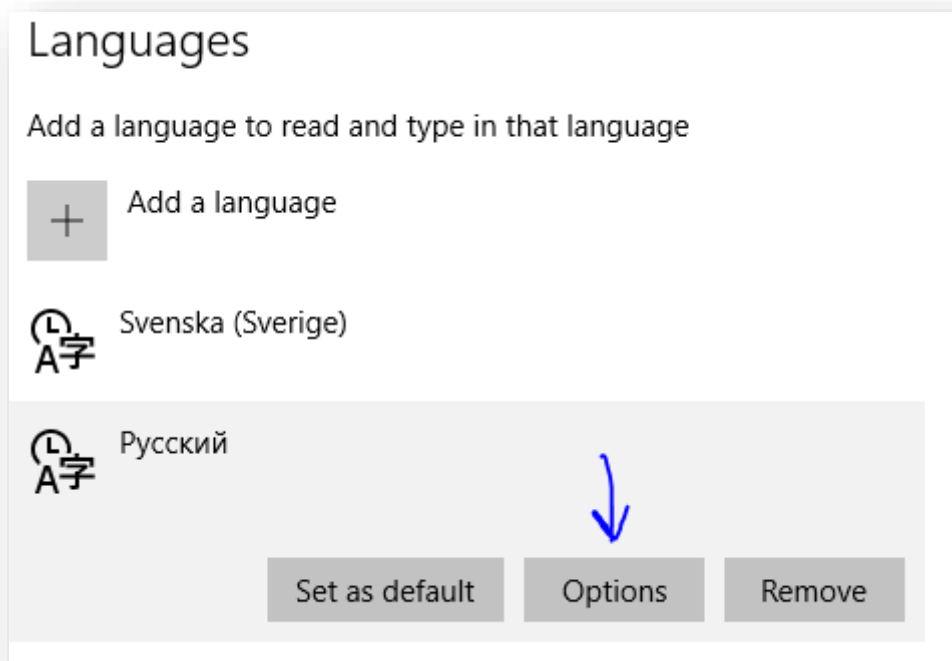
«Add a language» ту.



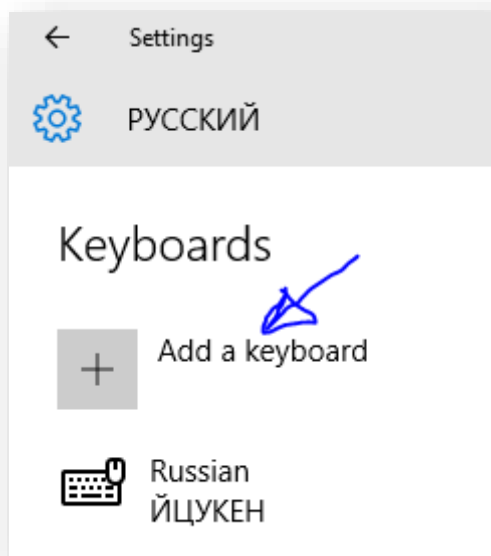
Тӗлӗнмелле япала, Чӑваш сарӑмне лартас тесен те вырӑс чӗлхине суйласа ил:



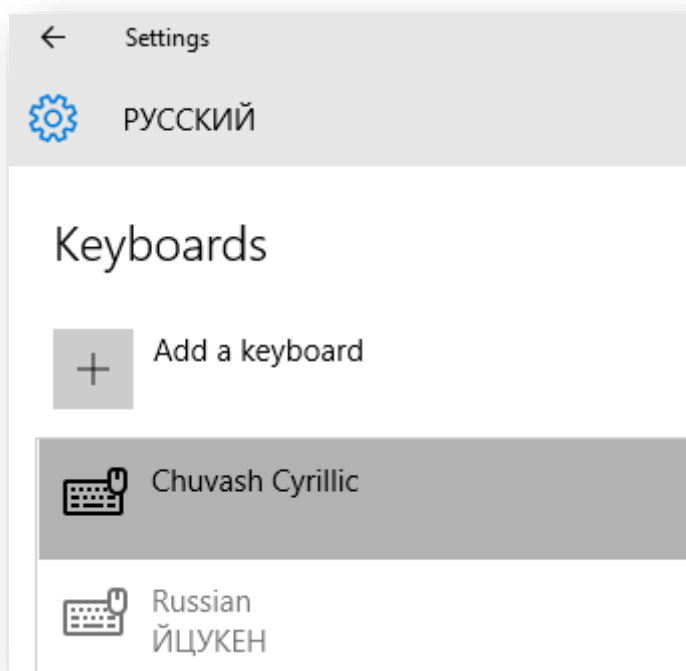
Вырăс чĕлхин енĕрлевне (Options) уç



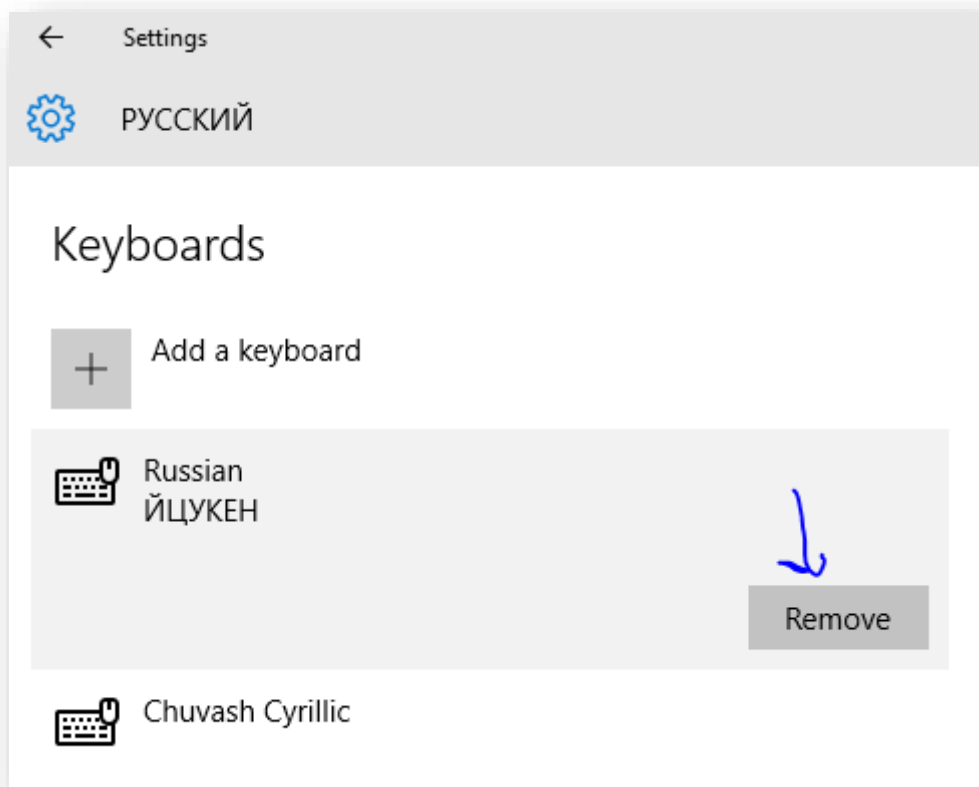
Вырăс чĕлхи валли тата сарăм хушмалла – чăвашшине!



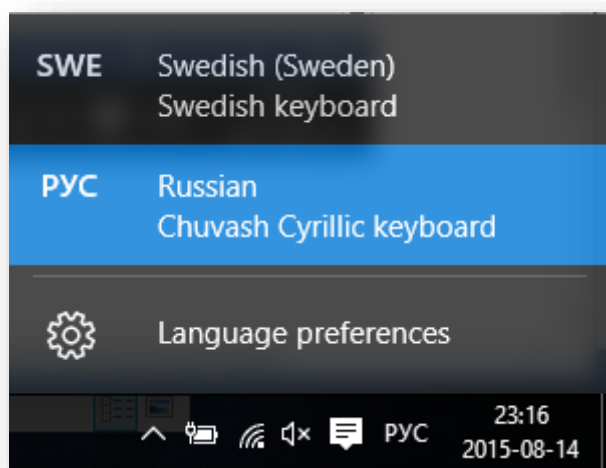
Унта вӑл «Chuvash Cyrillic» ятлӑ, ӑна суйла!



Вырӑс яланхи сарӑмне, ЙЦУКЕН-не кӑларса пӑрах:



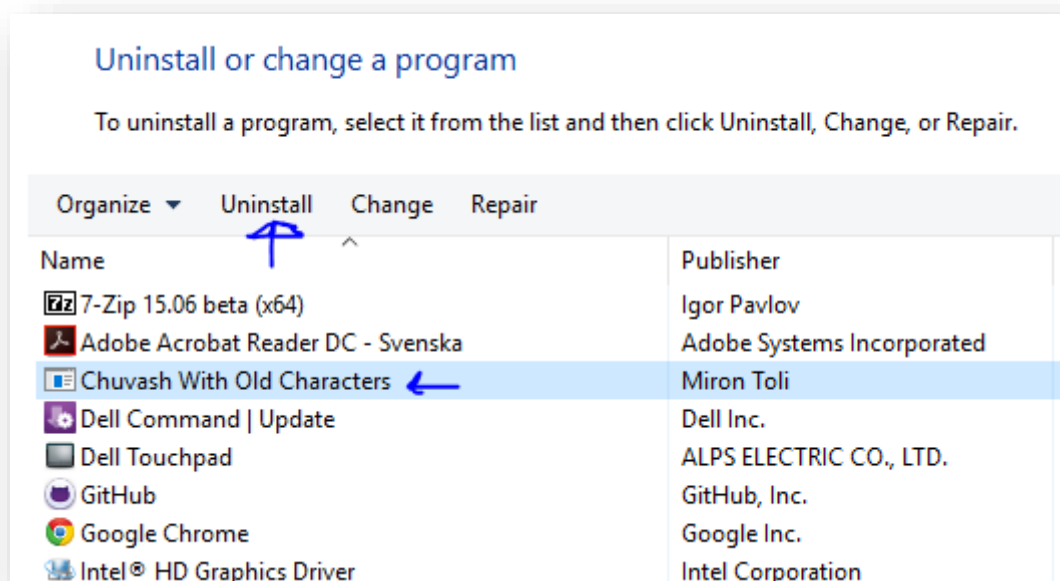
Ун хысҗән санән йеркеллӧ сарӓм пулмалла:



Манса кайиччен җакна та калас пулатъ: Вӓл лӗпӗр-лӗпӗр ӗҗлесен, компьютерна җӗнӗрен тапрат.

## КАЛАРАССИ

«Удалить программу»-ра куна суйласа кӓлармалла анчах



#### ХУШМАЛЛИ 1: ALTGR ПУССА ҶЫРНИ

Alt пусса	Тёп пускӑч	Пулать:
AltGr	а	ӓ
AltGr	б	
AltGr	в	
AltGr	г	ґ
AltGr	д	ѐ
AltGr	е	ё



AltGr	Ж	ѵ
AltGr	З	ζ
AltGr	И	і
AltGr	Й	
AltGr	К	'
AltGr	Л	лъ
AltGr	М	
AltGr	Н	њ
AltGr	О	Ѡ
AltGr	П	Ѳ

AltGr	p	ř
AltGr	c	ç
AltGr	t	ť
AltGr	y	ý
AltGr	φ	†
AltGr	x	γ
AltGr	ц	ұ
AltGr	ч	ћ
AltGr	ш	š
AltGr	щ	þ

AltGr	Ъ	
AltGr	Ы	Ы
AltGr	Ь	Ѣ
AltGr	Э	Љ
AltGr	Ю	...
AltGr	Я	Ї

## ХУШМАЛЛИ 2. ВИЛӚ ПУСКӚЧСЕМ

ВилӚ пускӚчсем тӗп саспаллисене эрешлессӗ. ВилӚ пускӚч хысӗн, тӗп саспаллине пусмалла, вара тӗрлӗ комбинаци – эрешлени пулат. Аялта тапӗлта пӗтӗм вариантсем ӗрсе хутӑмӑр.

### ВИЛӚ ПУСКӚЧ 1 — «ЭКЕМЕТ»

«Э» аяккӗнчи вилӚ пускӚч – «Э» тата «Энтер» хушшинче

Ё	!	"	№	;	%	:	?	*	(	)	-	+	Backspace
1	2	3	4	5	6	7	8	9	0	-	=	←	
Tab	Й	Ц	У	К	Е	Н	Г	Ш	Щ	З	Х	Ъ	Enter
↔												←'	
Caps	Ф	Ы	В	А	П	Р	О	Л	Д	Ж	Э	/	
Lock												\	
↑	/	Я	Ч	С	М	И	Т	Ь	Б	Ю	,	↑	
	\										.		
Ctrl		Alt							Alt				Ctrl





«Э» айкаёнци вилё пускăч – Breve («шлепке») пулать: (вăл + А = Ă)

AltGr + «Э» айкаёнци вилё пускăч – Diaresis («сўлти икё пăнчă»): (вăл + А = Ä)

AltGr + Shift +









мён пусса	Тёп пускăч	Пулать:
«Экемет»	Пушлăх	˘
«Экемет»	а	ă
«Экемет»	о	õ
«Экемет»	е	
«Экемет»	у	

AltGr	«Экемет»	Пушлăх	„
AltGr	«Экемет»	а	ă
AltGr	«Экемет»	у	ű
AltGr	«Экемет»	о	ö
AltGr	«Экемет»	ж	ž
AltGr	«Экемет»	з	
AltGr	«Экемет»	и	
Shift	«Экемет»	Пушлăх	”
Shift	«Экемет»	у	ű
Shift	«Экемет»	о	ő

		«Экемет»	Пушлăх	~
		«Экемет»	О	Ӗ

## ВИЛӖ ПУСКӐЧ 2 – «ЁЛКИ»

Вӑл «Ё» пускӑч ҫинче!

<i>мӗн пусса</i>		Тӗп пускӑч		Пулать:
	«Ёлки»	Пушлăх		ҫ
	«Ёлки»	а		
	«Ёлки»	т		ţ
	«Ёлки»	с		ç
		«Ёлки»	Пушлăх	ˆ
		«Ёлки»	о	ô

--	--	--