

BusinessPoint

Команда “Главари”
Кейс: Конструктор чат-ботов

Цели и задачи

- **BusinessPoint** - решает проблемы малого бизнеса с помощью автоматизации

Идея

- После первого чекпоинта у нас сформировалось целостное представление о реализации проекта
- В десктоп приложении мы конфигурируем ботов, задаем им нужные параметры
- А в @BusinessPointBot мы предоставляем пользователю возможность посмотреть список активных ботов и оплатить Business подписку

Продукт и бизнес-модель

- **BusinessPoint можно использовать бесплатно, но подписка предоставляет возможность создавать неограниченное количество ботов(без подписки максимум 3)**
- **Стоимость проекта – 50 тысяч рублей, окупаемость 1 месяц при 30 активных пользователях**
- **Перспектива увеличения стоимости – создание единого веб-интерфейса для управления и конфигурирования ботов**

Целевая аудитория

- **Владельцы малого бизнеса**
- **Владельцы онлайн магазинов**
- **Организаторы мероприятий**
- **Предприниматели без технических навыков**

Альтернативные подходы

- **Создание веб-интерфейса который объединит десктоп приложение и @BusinessPointBot**
- **Текущие решения такие как @chatformabot показывают неплохие результаты, но имеют более агрессивную ценовую политику**

Главари

Плетьень Андрей - Дизайнер

Колосов Вадим - Менеджер

Герасименко Степан - Программист

Для создания функционала бота введите ваш Телеграм user_id

[Как узнать мой Телеграм userid?](#)

Зарегистрироваться

Ваш Телеграм user_id

Создать функционал для бота

Этот веб-сайт пытается открыть Telegram Desktop.

https://t.me пытается открыть это приложение.

☐ Всегда разрешать t.me открывать ссылки этого типа в соотнесенном приложении

Открыть

Отмена



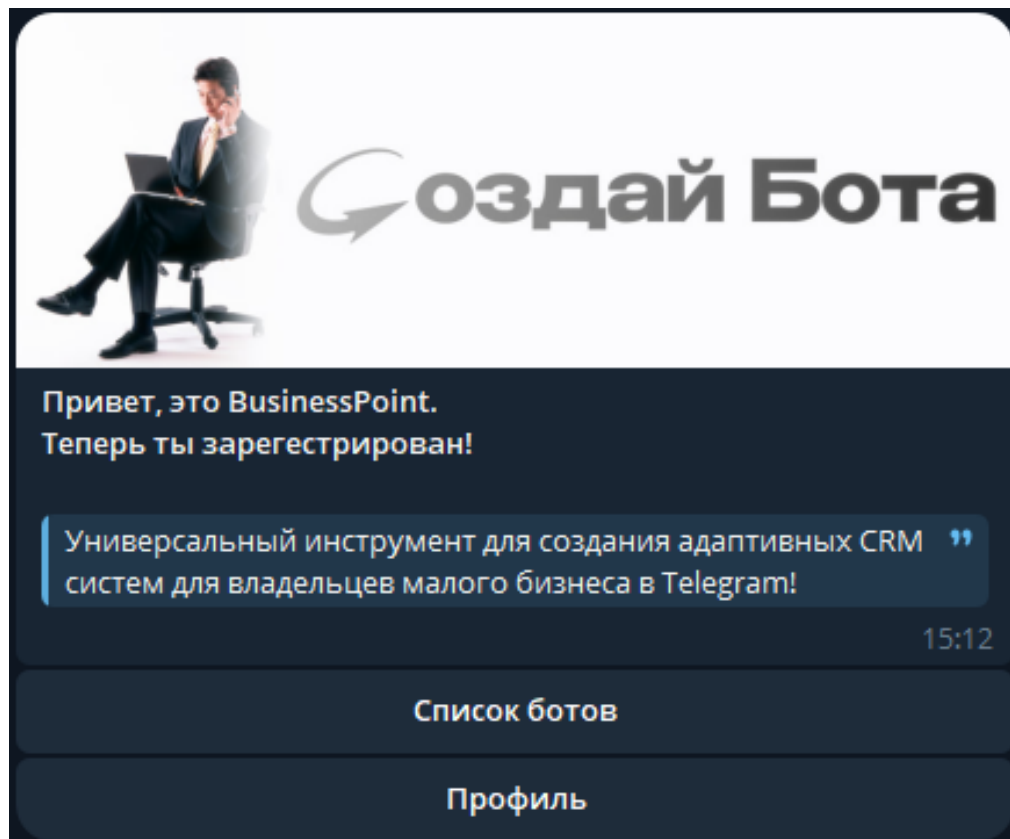
BusinessPoint

@BusinessPointBot

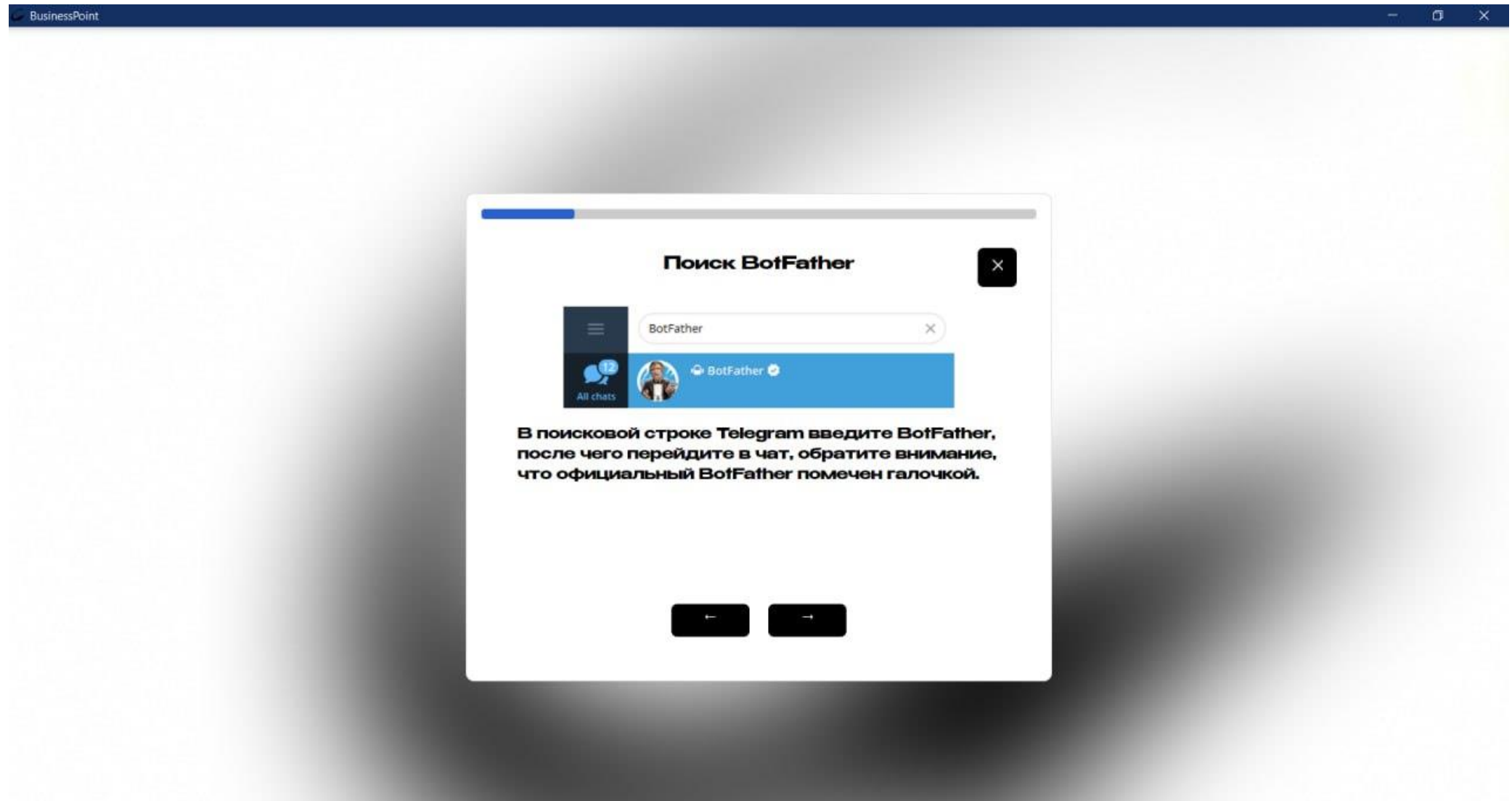
Универсальный инструмент для создания
адаптивных CRM систем для владельцев
малого бизнеса в Telegram!

START BOT

Регистрация пользователя



Демо десктоп приложения



Введите ключ API вашего бота:

8071173139:AAFEQwQbH92

[Как получить ключ API?](#)

Название вашей компании:

PIDIDI

☐ Добавить FAQ в бота?

☐ Клиенты могут делать заказы?

Дополнительные опции:

- ☐ Чат-бот ведет базу клиентов
- ☐ Отслеживать заказы в виде таблицы
- ☐ Добавить поиск и фильтрацию заказов
- ☐ Добавить уведомления и напоминания

Сгенерировать функционал для бота

Quick Launch (Ctrl+Q)

File Edit View Project Query Designer Tools Window Help

New Query

MDX DMX XMLA DAX

Execute

Object Explorer

Connect

62.60.236.225,1434 (SQL Server 16.0.4155.4 - sa)

Databases

System Databases

Database Snapshots

faq

frame

Database Diagrams

Tables

System Tables

FileTables

External Tables

Graph Tables

dbo.Bots

Columns

UserId (FK, bigint, not null)

Token (PK, nvarchar(100), not null)

Name (nvarchar(100), null)

Keys

Constraints

Triggers

Indexes

Statistics

dbo.Media

dbo.Users

Columns

e21abe9818d4.frame - dbo.Bots

SQLQuery6.sql - 62....434.frame (SA (74))

	UserId	Token	Name
	8088844846	7196967255...	testreal333_...
	1872815467	8071173139...	Bot_PIDIDI
*	NULL	NULL	NULL

Properties

[Qry] Query1.dtq

(Identity)

(Name) Query1.dtq

Database frame

Server Na e21abe9818d

Query Designer

Destinatic

Distinct V: No

GROUP B: <None>

Output AI No

Query Par No parameter

SQL Com ***** Script fo

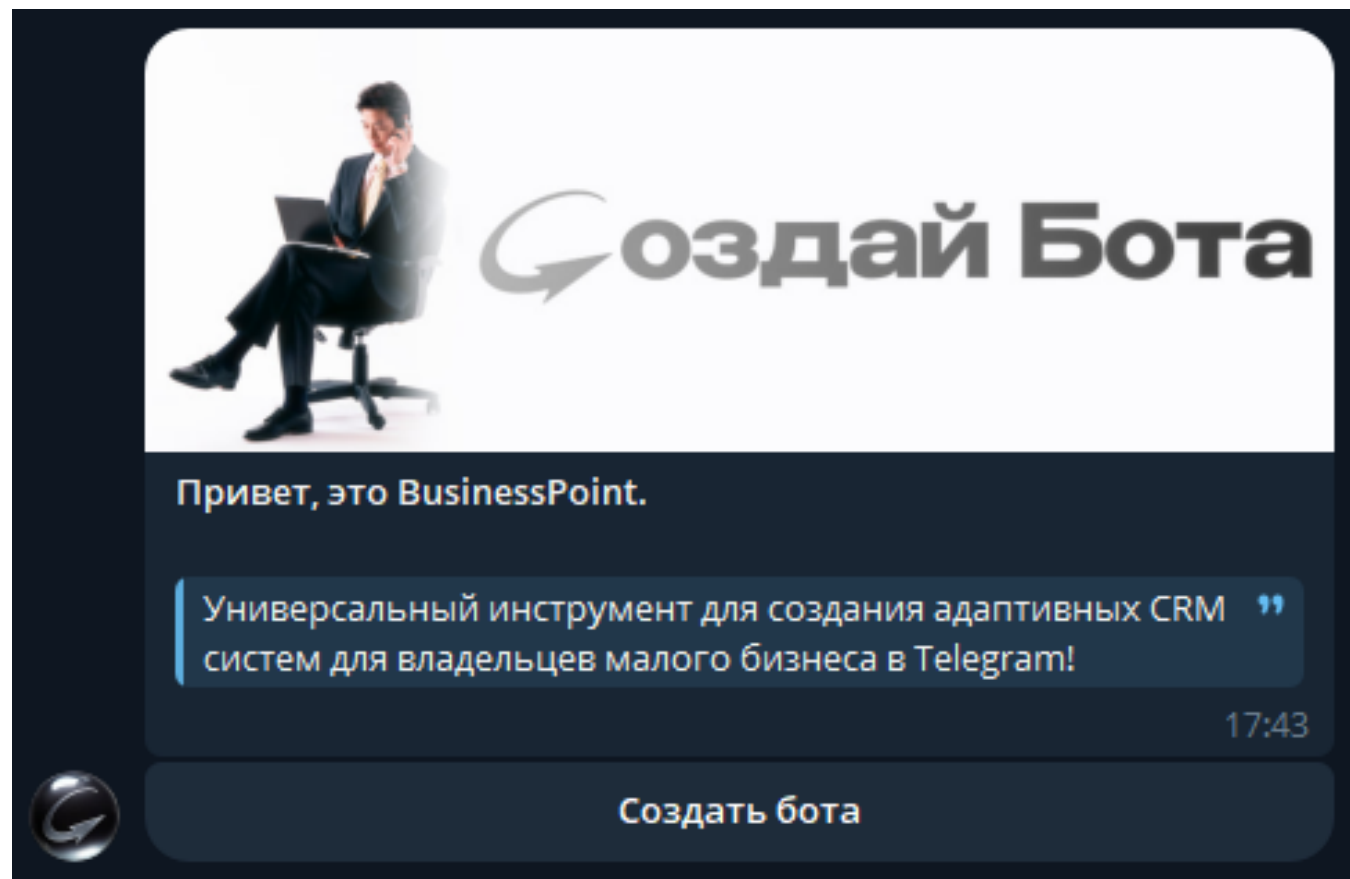
Top Speci Yes

 Информация

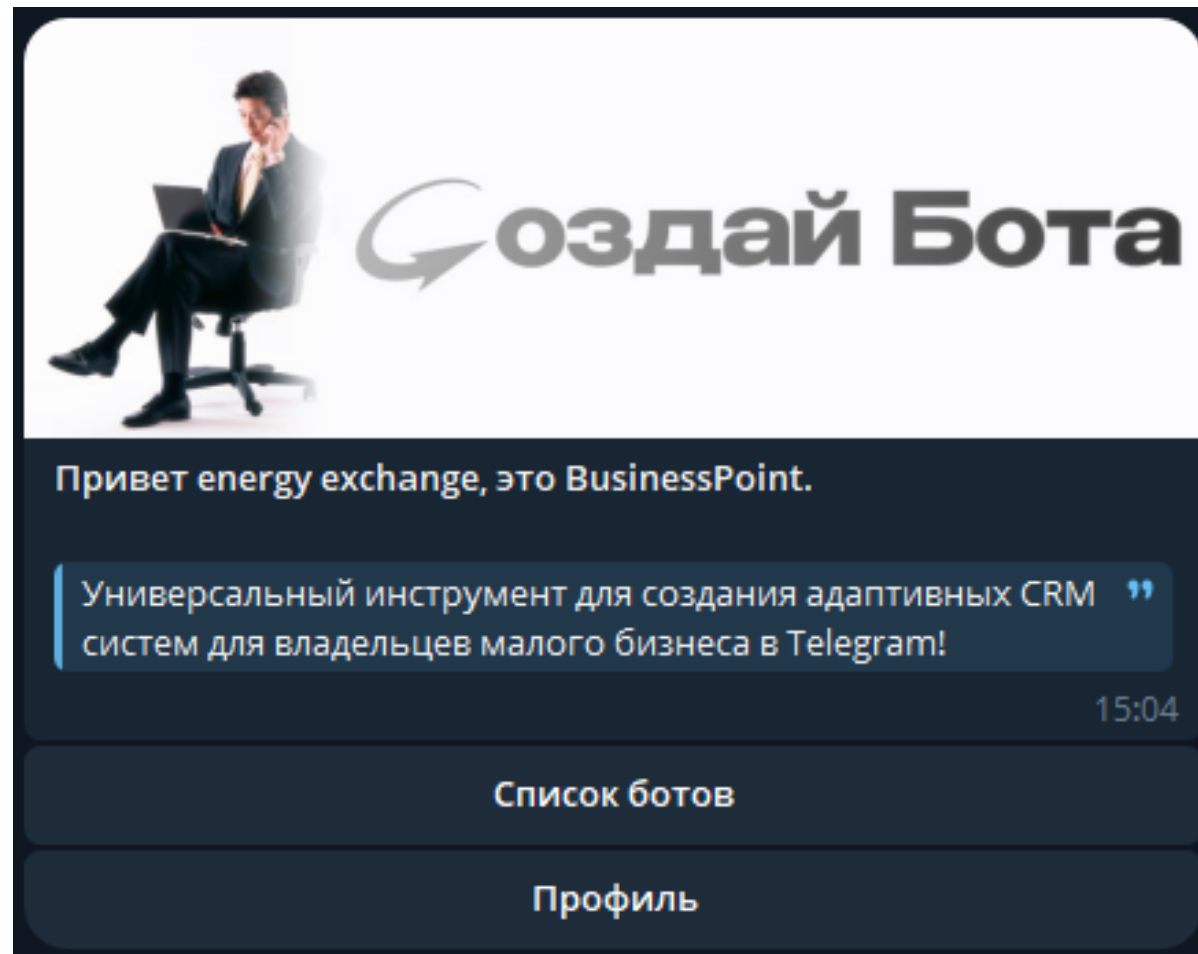


**Ваш чат-бот успешно
создан!**


Приветственное сообщение



Главное меню



Профиль пользователя



Ваш профиль.

Имя: energy exchange "

Подписка: Активна ★ "

15:04

Оплатить подписку

Назад

Инвойс подписки

Business подписка

Разблокирует неограниченное количество ботов

★ 1 000 СЧЁТ

14:35

Заплатить ★ 1,000



Сообщение об успешной оплате

Business подписка оплачена! 14:42