

生徒側画面

(例)出席中 概論I

出席

早退

科目別出席率

科目別出席

月計

累計

概論	100日/100日	100%
インフラ	100日/100日	100%

戻る

送信されたらでてくる

パスワードを入力

送信

時間割

×

1	Text
1	Text
1	Text
1	Text
1	Text
1	Text

早退理由

体調不良

公欠

その他

公欠

公欠理由


選択してください

期間

入力してください

追記

送信



時間割の教科を押  
が出

教科一覧の教科を  
と時間割に設

時間割

▼月

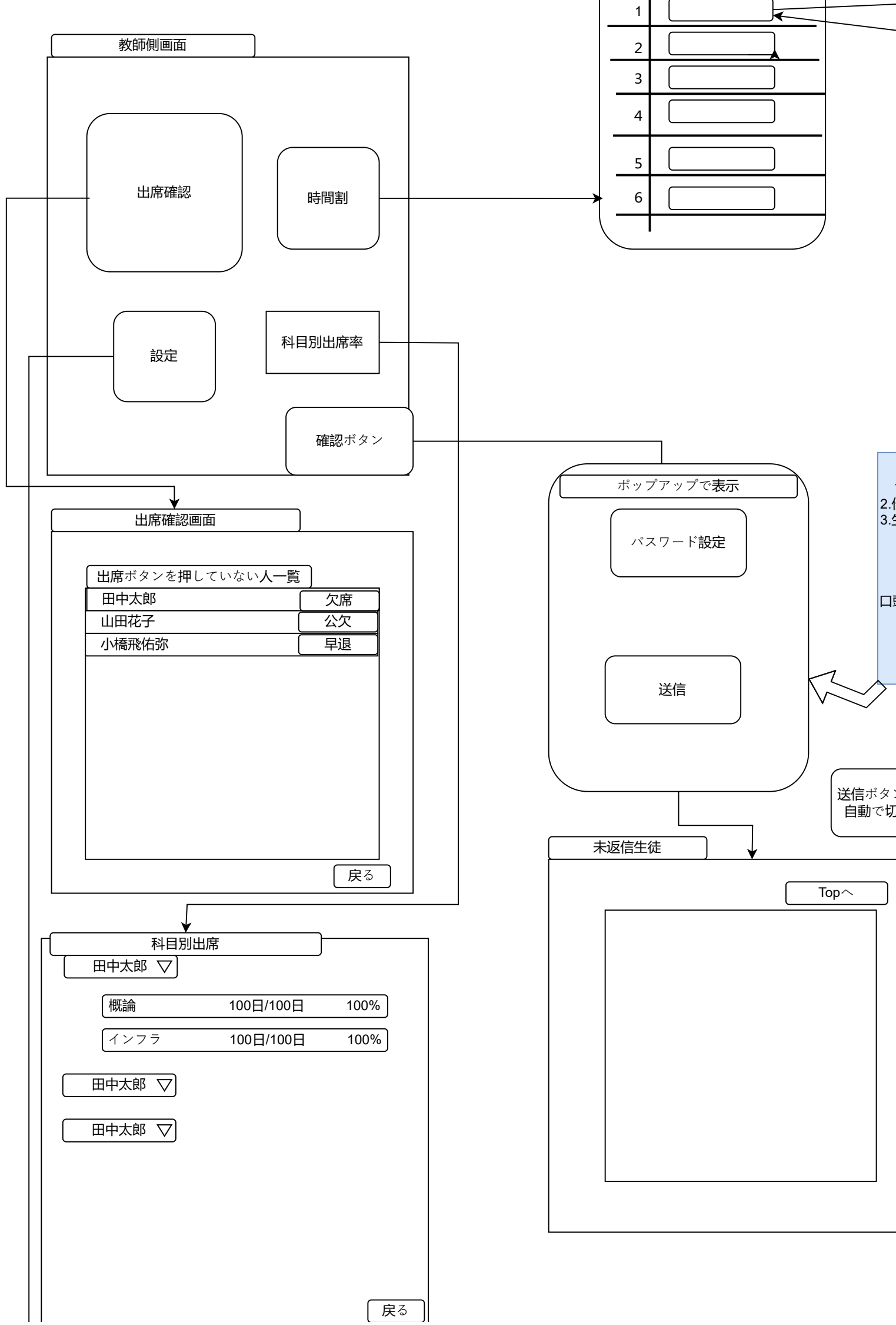
▼日

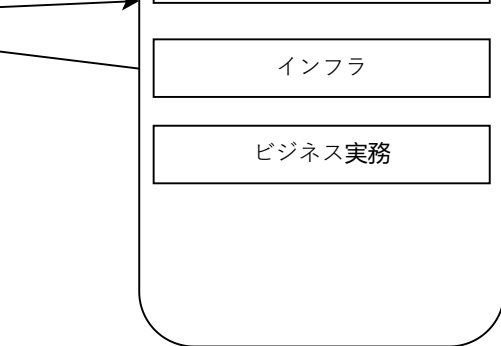
×

す  
と教科一覽  
る  
  
クリックする  
定される

教科一覽

概論





1.教師が口頭でパスワードを伝える  
云えたパスワードを設定し、送信する  
生徒側にポップアップが出てパスワード  
を10秒以内に送信する

効果  
口頭でパスワードを伝えるため教室にい  
ないとパスワードを入力できない  
↓  
虚偽の出席を防げる

ボタンを押すと  
画面が切り替わる





設定画面

科目追加・削除

生徒一覧・削除

公欠項目追加・削除

戻る

科目画面

追加

教科一覧

カリプランニング

削除

戻る

公欠

名前

重要度

公欠一覧

インフルエンザ

削除

生徒一覧・削除

専門学校 岡山情報ビジネス学院  
情報スペシャリスト学科

22110000 田中 太郎

編集

削除

22110001 山口 花子

編集

削除

22110002 佐藤 健斗

編集

削除

追加

大

戻る

戻る

