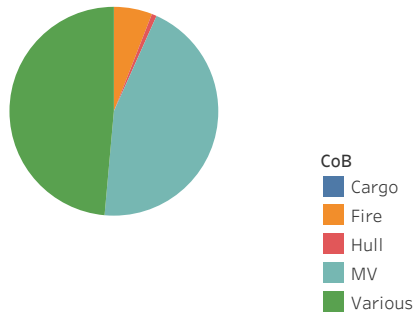


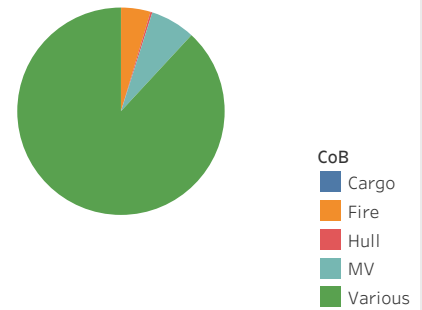
Nama Cabang
All

DATA TAHUN 2011

Klaim per CoB




Jumlah Tagih per CoB



Jumlah Kontribusi



Jumlah Klaim



Cluster 0 :

Dengan rata-rata jumlah kontribusi dan jumlah klaim yang rendah atau negatif.

Cluster 2 :

Dengan rata-rata jumlah klaim yang relatif tinggi (6.06) dan jumlah kontribusi yang rendah atau negatif.

Cluster 1 :

Dengan rata-rata jumlah kontribusi yang sangat tinggi (13.29) namun dengan jumlah klaim yang rendah (nega..