

DOTTER CANVAS  
画像保存のトリセツ



# DOTTER CANVAS

## 画像保存のトリセツ


Androidでは保存をしたら  
「フォルダ」アプリで画像をみ  
ることができます

iOS (iPhone) では次の手順に従って  
画像を保存してください

※Instagramなどでは画像を保存することは  
できません



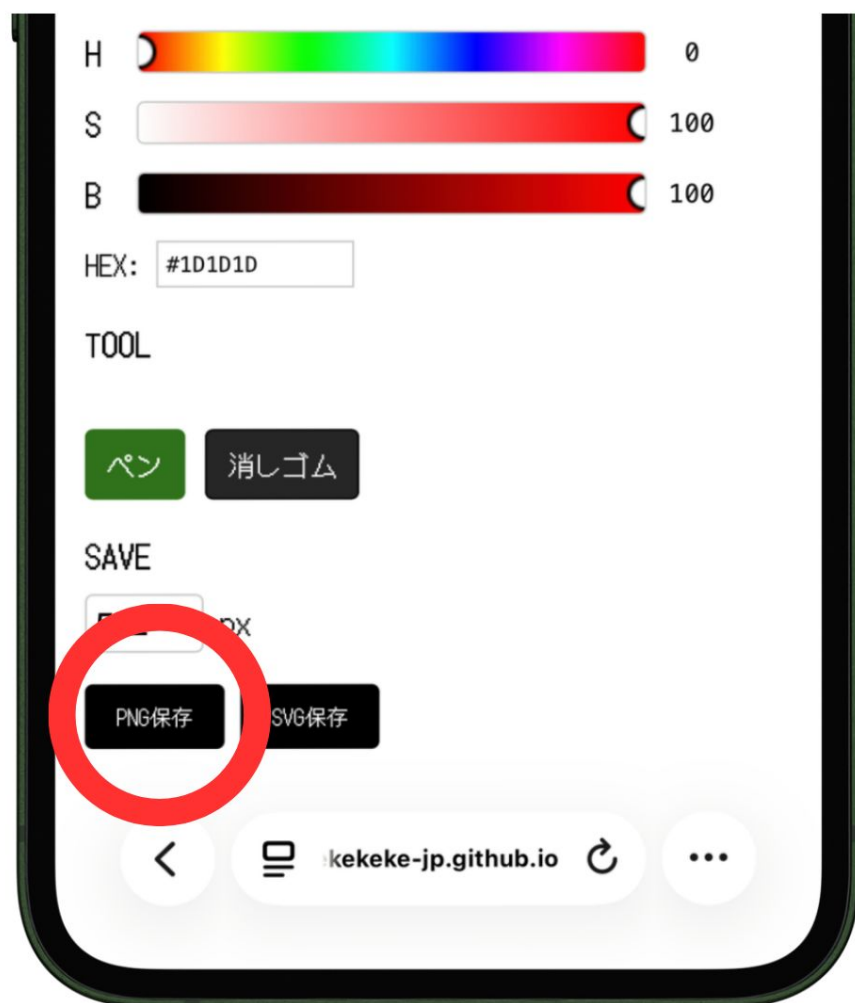
# 1. 絵を描く



## 2. 一番下まで移動



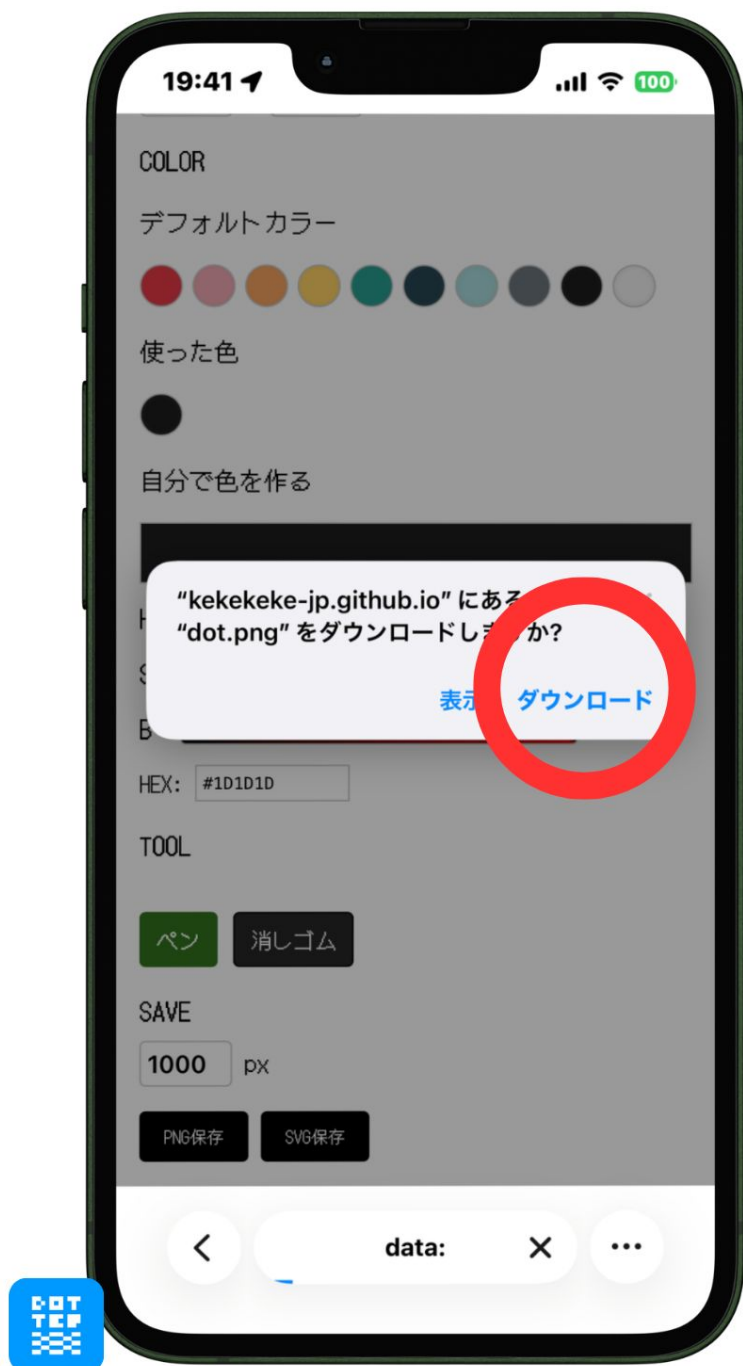
### 3. 「PNG保存」を選択



PX数(画素数)は1080px以上にすることがおすすめです



## 4. ダウンロードを選択



## 5. 左下のボタンを押す



## 6. ダウンロードを選択





## 7. 保存する画像を選択



## 8. どっかを押す



## 9. 右下のボタンを押す



## 10. 画像を保存を選択



ややこしいですが、  
これで写真アプリに保  
存されます

