

# 시간

## 홈페이지 사이트 리뉴얼(PC + App)

---

---

Ver : 0.5

---

작성자 : Plutus lab

---

작성일 : 2020-12-18

---

# Document History

---

날짜	버전	상세내용	담당자	비고
2020-12-18	Ver 0.5	- 초안작성	한재승	








A. 참고사항

- 해당 문서는 PC 기획서 부분을 확인 후 App 기획서 확인이 필요합니다.
- 전체적인 정책 및 규정은 PC를 기반으로 진행됩니다.

※ Mouse Event

Notation	Action	Description
	Over	마우스 올림
	Click	왼쪽 마우스를 클릭
	Double Click	왼쪽 마우스를 더블 클릭
	Right Click	오른쪽 마우스를 클릭
	Multi Select	마우스를 드래그하여 여러 개의 오브젝트 선택
	Drag & Drop	오브젝트를 선택하여 마우스로 이동

※ Document

Notation	Action	Description
	Flow	사용자 Action으로 진행되는 Process
		시스템 Flow등 자동으로 진행되는 Process
	Page 연결	다음 장으로 연결하여 진행
	Focus	선택된 오브젝트에 포커스
	keyboard	키보드 입력 정보
	Button	버튼형태로 제공하는 메뉴
	Tooltip	마우스 오버 시 설명문구

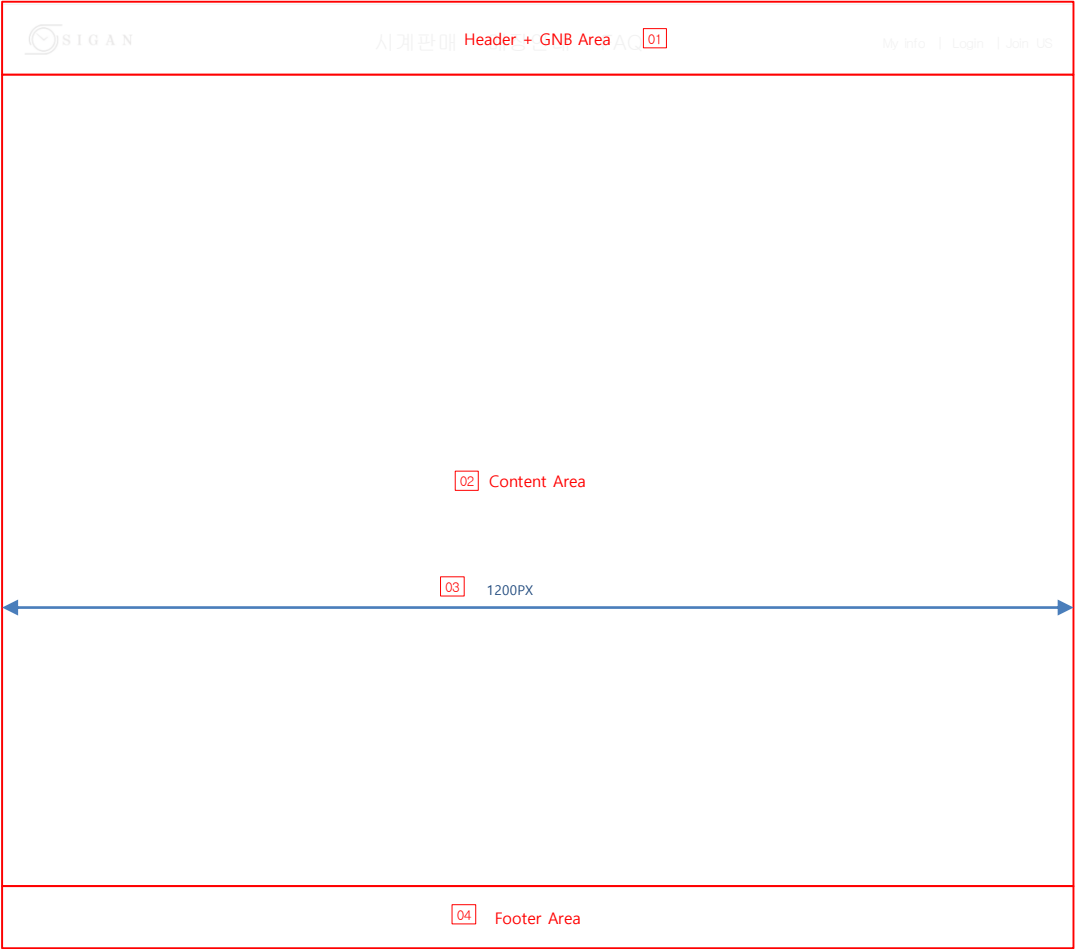
1Depth	2Depth	3Depth	4Depth
메인			
GNB	시계구매	시계 있을 때 리스트	
		시계 없을 때 리스트	시계 찾아줘
		상품상세	
		필터	
	시계판매	등록안내	
		정보입력1	
		정보입력2	
		정보입력3	
		정보입력4	
		신청완료	
	시계옥션	시계 있을 때 리스트	
		시계 없을 때 리스트	시계 찾아줘
		상품상세	
		필터	
	매장안내		
	공지사항	리스트	
		상세	
	FAQ	검색	
		리스트	

1Depth	2Depth	3Depth	4Depth
Header	마이페이지	내정보	옥션등급 신청
			정보수정
		예약내역	구매예약
			판매예약
		옥션내역	
FNB	로그인	필터관리	
		회원탈퇴	
		계정정보 찾기	
	회원가입		
	회사정보		
	카피라이터		
	SNS 연결		
	사업자정보 링크		
	contact 메일		
	구매전 필독사항		
	이용약관		
	개인정보취급방침		

# PC\_공통

---

# PC 사이트 레이아웃 정의









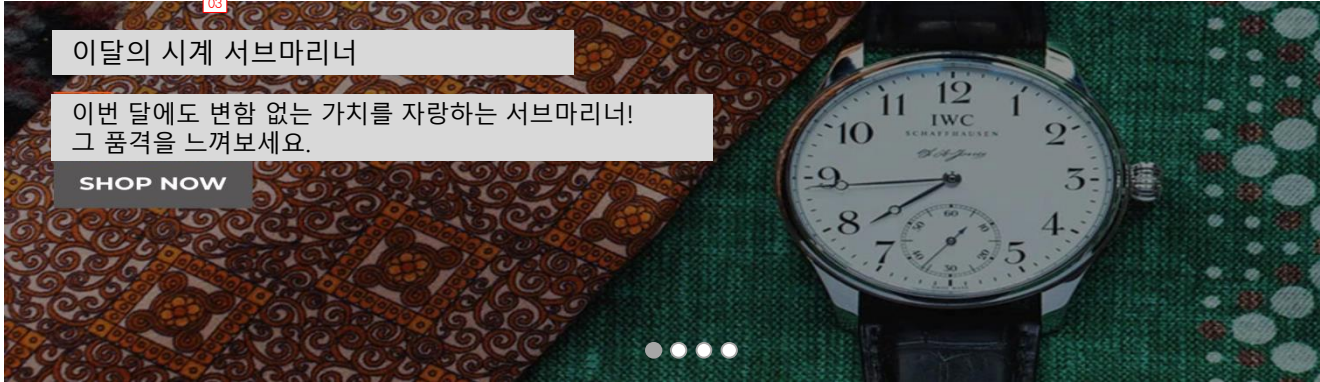
Description	
1	<b>헤더+GNB 영역</b> -로고 및 GNB 영역으로 모든페이지에서 표출
2	<b>컨텐츠 영역</b> - 각 페이지별로 구성되는 컨텐츠가 표출되는 영역
3	<b>최대 넓이 규정</b> -전체 넓이는 1200px -1200px 이상 되는 영역이 표출될 경우에는 별도의 BG 컬러 지정하여 표출
4	<b>풋터 영역</b> -사업자등록번호/개인정보취급방침/이용약관/주소 등을 표출하는 영역 -모든페이지에서 표출
Check point	
<ul style="list-style-type: none"><li>• 최대 넓이 규정에 대한 부분 확인 필요</li><li>• 각 페이지 규정 장표에서는 1200px를 기준으로 작성 되었음</li></ul>	




화면 코드	점검화면	화면 경로	점검시	작성자	Plutus lab	작성일	2020-12-18
페이지 설명	점검시에 게재할 수 있는 화면			VER	0.5	P.NO	7
<div><div>01</div><div></div><div>보다 나은 서비스 제공을 위해서 시스템 점검중 입니다.</div></div> <div><div>02</div><div>점검일시 : 2020년12월16일 20:00 ~ 2020년12월16일 24:00 (2시간)</div><div>안정적이고 편리한 서비스를 위한 부분이오니 양해 부탁드립니다.</div></div>				Description			
				1	점검 메타포		
					-점검을 나타내는 메타포		
				2	점검일시 표출 영역		
					-다른 텍스트는 프론트 페이지에서 하드코딩 -점검일시 및 점검 동작성에 대한 부분은 어드민 연동 고려 필요		
				Check point			
					• 어드민 연동에 대한 논의 필요		

# 메인

---




화면 코드	메인	화면 경로	메인	작성자	Plutus lab	작성일	2020-12-18
페이지 설명	메인페이지			VER	0.5	P.NO	9
<div>  <div>시계구매시계판매시계옥션매장안내공지사항FAQ</div> <div>Login   Join US</div> </div>				<div>Description</div> <div> <div>1 인기종목롤링</div> <div>-어드민에서 설정된 항목을 표출</div> <div>-우측에서 좌측으로 흐르는 방식의 롤링 래퍼런스(<a href="https://flatleak.com/btc">https://flatleak.com/btc</a>)와 동작성 동일</div> <div>-등록 개수는 어드민 정책을 따름</div> <div>-등록 기준은 어드민에서 설정 (조회순, 가격 상승순, 높은가격순, 거래완료순)</div> </div> <div> <div>2 탑 5 브랜드 썸머리</div> <div>-항목 : 시계등록수 / 거래중 / 거래완료 수</div> <div>-최대 5개 / 5개 미만의 경우 박스 사이즈는 유지</div> </div> <div> <div>3 어드민이 수정 가능한 배너 콘텐츠.</div> <div>-4개 슬롯이 있으며 어드민에서 제목, 내용, 배경 사진, 그리고 shop now를 눌렀을때 포워딩 되는 경로를 선택할 수 있음.</div> <div>-경로는 상품 상세페이지로만 가능함</div> <div>-배너 4초 단위로 자동 rotate 처리 필요</div> </div> <div>Check point</div>			
<div>01</div> <div> <div>Rolex2020</div> <div>200,000,000₩</div>  </div> <div> <div>Rolex2020</div> <div>200,000,000₩</div>  </div> <div> <div>Rolex2020</div> <div>200,000,000₩</div>  </div> <div> <div>Rolex2020</div> <div>200,000,000₩</div>  </div> <div> <div>Rolex2020</div> <div>200,000,000₩</div>  </div>							
<div>02</div> <div> <div>등록 Top 5</div> <div> <div>765M</div> <div>ROLEX</div> </div> <div> <div>605M</div> <div>PATEK PHILIPPE</div> </div> <div> <div>184M</div> <div>AUDEMARS PIGUET</div> </div> <div> <div>80M</div> <div>OMEGA</div> </div> </div> <div> <div>거래중 Top 5</div> <div> <div>765M</div> <div>ROLEX</div> </div> <div> <div>605M</div> <div>PATEK PHILIPPE</div> </div> <div> <div>184M</div> <div>AUDEMARS PIGUET</div> </div> <div> <div>80M</div> <div>OMEGA</div> </div> </div> <div> <div>거래완료 Top5</div> <div> <div>765M</div> <div>ROLEX</div> </div> <div> <div>605M</div> <div>PATEK PHILIPPE</div> </div> <div> <div>184M</div> <div>AUDEMARS PIGUET</div> </div> <div> <div>80M</div> <div>OMEGA</div> </div> </div>							
<div>03</div> <div> <div>이달의 시계 서브마리너</div> <div> <div>이번 달에도 변함 없는 가치를 자랑하는 서브마리너!</div> <div>그 품격을 느껴보세요.</div> </div> <div>SHOP NOW</div> </div> <div>  </div>							

화면 코드	메인	화면 경로	메인	작성자	Plutus lab	작성일	2020-12-18
페이지 설명	메인페이지			VER	0.5	P.NO	10
<div><div></div><div>시계구매시계판매시계육션매장안내공지사항FAQ</div><div>Login   Join US</div></div>				<div>Description</div> <div>4<div>각 지점 소개 연결 링크</div><div>-각 지점 소개와 연결되는 링크</div><div>-선택시 매장안내 페이지 중 해당 지점 소개 페이지로 이동</div></div> <div>5<div>보증거래 안내 링크</div><div>-선택시 보증거래와 관련된 싱글 페이지로 이동</div></div> <div>6<div>HPI 소개 링크</div><div>-선택시 HPI 소개되는 싱글 페이지로 이동</div></div> <div>7<div>풋터 기본 정보</div><div>-풋터에 표시되어야 하는 기본정보</div><div>-현재 장표에서 구성되어 있는 항목 그대로 표출</div></div> <div>8<div>SNS 연결 버튼</div><div>-각 SNS로 연결하는 버튼</div><div>-항목</div><div>&gt;인스타</div><div>&gt;페이스북</div><div>&gt;트위터</div><div>&gt;카카오톡</div><div>&gt;블로그</div><div>&gt;메일</div><div>-각 링크자료 추가 수급 예정</div></div> <div>Check point</div> <div><div>이후 장표부터는 풋터 영역에 대한 부분을 공간적인 이슈로 인해서 전체적으로 표현하지 않음</div></div>			
<div><div><div><div><div>이달의 시계 서브마리너</div><div>이번 달에도 변함 없는 가치를 자랑하는 서브마리너! 그 품격을 느껴보세요.</div><div>SHOP NOW</div></div><div></div></div><div><div><div>부산본점 둘러보기</div><div>서울지점 둘러보기</div><div>대구지점 둘러보기</div></div><div><div>05<div>보증거래란 무엇인가요?</div></div><div>06<div>HPI는 무엇인가요?</div></div></div></div><div><div>07<div><div></div><div>이용약관   개인정보취급방침   구매 전 필독사항</div><div>(주)시간 대표이사 : 지성식    본사 : 부산광역시 해운대구 센텀중앙로 97 A동 2710호 사업자등록번호 000-00000-00    통신판매업신고번호 : 제2020-부산해운대-1610호    <b>사업자정보확인</b> 개인정보보호책임자 : 지성식    고객센터 : 051-711-3050    팩스 : 051-711-3049    이메일 : <a href="mailto:master@sigan24.co.kr">master@sigan24.co.kr</a></div><div>© 2020 ㈜시간. All Rights Reserved.</div></div><div>08<div><div></div><div></div><div></div><div></div><div></div><div></div><div></div><div></div><div></div><div></div></div></div></div></div></div></div>							

화면 코드	메인 _ 팝업	화면 경로	메인	작성자	fin	
페이지 설명	메인에 표출되는 팝업			VER		
<div><div></div><div>시계구매시계판매시계옥션매장안내공지사항FAQ</div><div>Login   Join US</div></div>					<div>Description</div> <div><div>1 메인팝업</div><div>-어드민에서 설정된 항목을 표출</div><div>-등록 개수는 어드민 정책을 따름</div><div>-표출되는 이미지는 어드민에서 설정</div><div>-이미지 선택시 링크 이동 가능</div><div>-이동하는 링크는 어드민에서 설정</div></div> <div><div>2 오늘하루 보지 않기 체크</div><div>-해당 항목의 표출 및 기능 적용 여부를 어드민에서 설정할 수 있음</div></div> <div><div>3 닫기 버튼</div><div>-선택시 팝업창이 닫힘</div></div> <div><div>Check point</div><div><ul style="list-style-type: none"><li>어드민 연동항목, 특히 오늘 하루 보지 않기 기능</li><li>어드민 개발시 일정상 크게 우리가 가지 않으면 팝업 사이즈 조절 가능한 기능도 논의 필요</li><li>팝업 사이즈 어드민 미개발시에는 고정 사이즈로 진행</li></ul></div></div>	
<div><div><div><div>Rolex2020</div><div>200,000,000₩</div></div><div><div>Rolex2020</div><div>200,000,000₩</div></div><div><div>Rolex2020</div><div>200,000,000₩</div></div><div><div>Rolex2020</div><div>200,000,000₩</div></div><div><div>Rolex2020</div><div>200,000,000₩</div></div></div><div><div>등록 Top 5</div><div><div>765M</div><div>ROLEX</div></div><div><div>605M</div><div>PATEK PHILIPPE</div></div><div><div>184M</div><div>AUDEMARS PIGUET</div></div><div><div>80M</div><div>OMEGA</div></div></div><div><div>거래중 Top 5</div><div><div>765M</div><div>ROLEX</div></div><div><div>605M</div><div>PATEK PHILIPPE</div></div><div><div>184M</div><div>AUDEMARS PIGUET</div></div><div><div>80M</div><div>OMEGA</div></div></div><div><div>거래완료 Top5</div><div><div>765M</div><div>ROLEX</div></div><div><div>605M</div><div>PATEK PHILIPPE</div></div><div><div>184M</div><div>AUDEMARS PIGUET</div></div><div><div>80M</div><div>OMEGA</div></div></div></div> <div><div><div>이달의 시계 서브마리너</div><div>이번 달에도 변함 없는 가치를 자랑하는 서브마리너!</div><div>그 품격을 느껴보세요.</div><div>SHOP NOW</div></div><div><div><div>오늘 하루 보지 않기</div><div>닫기</div><div>X</div></div><div></div></div></div>						

화면 코드	메인 > 보증거래	화면 경로	메인	작성자	Plutus lab	작성일	2020-12-18
페이지 설명	메인페이지의 보증거래 선택시 호출되는 화면			VER	0.5	P.NO	12

 시계구매 시계판매 시계옥션 매장안내 공지사항 FAQ

Login | Join US


홈 > 보증거래

보증거래 소개 -> <http://hisigan.com/service/>

래퍼런스 참고하여 디자인톤에 맞춰서  
내용은 유지하고 리터칭만 진행

Description	
1	
2	
3	
4	
5	
6	
7	
Check point	
• 진행되는 디자인톤에 맞춰 래퍼런스 페이지 내에 있는 콘텐츠 그대로 사용	

 이용약관 | 개인정보취급방침 | 구매 전 꼭독사항



화면 코드	메인 > HPI 설명	화면 경로	메인	작성자	Plutus lab	작성일	2020-12-18
페이지 설명	메인페이지에서 HPI 설명 선택시 페이지			VER	0.5	P.NO	13
<div> 시계구매 시계판매 시계옥션 매장안내 공지사항 FAQ</div> <div>Login   Join US</div>				Description			
				1			
				2			
				3			
				4			
				5			
				6			
				7			
				Check point			

# 시계구매

---

화면 코드	시계구매	회원 경로	홈 > 시계구매		작성자	Plutus lab	작성일	2020-12-18
페이지 설명	시계구매를 위한 페이지				VER	0.5	P.NO	15
<div><div></div><div>시계구매시계판매시계옥션매장안내공지사항FAQ</div><div>Black 님 환영합니다. <a href="#">My info</a></div></div>					<div>Description</div> <div><div>1 추천 상품 목록</div><div>-다른 사람들이 많이 본 상품을 카드세션 상태로 표출</div><div>-최대 표출은 카드세션의 크기에 따라서 제한하며, 페이지 새로고침 시마다 가장 많이 본 상품들을 자동으로 표출</div><div>2 최근에 조회했던 상품</div><div>-최근에 조회했던 상품을 카드세션 상태로 표출</div><div>-최근에 조회했던 상품의 이력을 저장했다가 자동으로 표출</div><div>3 필터</div><div>-간편 필터기능, 최초로 기본 항목으로 필터가 구성되어 있고 로그인 후 사용자가 사용함에 따라 자주 쓰는 필터의 항목을 자동으로 노출</div><div>-상세필터를 열어서 전체 선택할 수 있는 항목이 30여가지로 구성되어 있음</div><div>-조화한 필터의 항목을 카운팅하여 조회수 높은 필터 상위 5개 항목을 우선 표출</div><div>-마이페이지에서 고정필터 지정 가능</div><div>-동작성 : 각 필터 상세페이지 참조</div><div>4 상세필터 버튼</div><div>-필터 항목 전체를 볼 수 있는 버튼(30개 항목)</div><div>-동작성은 필터와 동일하게 동작하지만 안에 구성 되는 내용은 상세필터 상세페이지 참조</div><div>-각필터별로 구성되는 데이터는 별도의 장표에서 전달 예정</div><div>-필터는 모달 타입으로 표출</div><div>5 필터 적용값</div><div>-현재 적용되어 있는 필터값 표출</div><div>-적용되어 있는 필터가 화면의 가로사이즈보다 길어질 경우 가로스크롤 발생</div><div>-재로그인시 가장 마지막 필터값 자동 로드</div><div>-필터 적용값이 없을 경우 해당 영역 미표출</div></div> <div>Check point</div> <div><ul style="list-style-type: none"><li>To 디자이너 -&gt; 1번/2번은 하단의 리스트에서 표출되는 시계 카드세션이 다른 느낌이었으면 좋겠습니다</li></ul></div>			
<div><div>01 다른 사람들이 가장 많이 본 상품</div><div><div><div><div>Rolex submariner</div><div><div></div><div>30% Premium!</div><div>₩ 200,000,000</div><div>생산년도 1990</div><div>컨디션 최상</div><div>"누구나 갖고싶은 시계"</div><div>상품번호 00-00</div></div><div>70</div></div></div><div><div><div>Rolex submariner</div><div><div></div><div>30% Premium!</div><div>₩ 200,000,000</div><div>생산년도 1990</div><div>컨디션 최상</div><div>"누구나 갖고싶은 시계"</div><div>상품번호 00-00</div></div><div>30</div></div></div><div><div><div>Rolex submariner</div><div><div></div><div>30% Premium!</div><div>₩ 200,000,000</div><div>생산년도 1990</div><div>컨디션 최상</div><div>"누구나 갖고싶은 시계"</div><div>상품번호 00-00</div></div><div>-</div></div></div></div></div> <div><div>02 최근에 조회했던 상품</div><div><div><div><div>Rolex submariner</div><div><div></div><div>30% Premium!</div><div>₩ 200,000,000</div><div>생산년도 1990</div><div>컨디션 최상</div><div>"누구나 갖고싶은 시계"</div><div>상품번호 00-00</div></div><div>70</div></div></div><div><div><div>Rolex submariner</div><div><div></div><div>30% Premium!</div><div>₩ 200,000,000</div><div>생산년도 1990</div><div>컨디션 최상</div><div>"누구나 갖고싶은 시계"</div><div>상품번호 00-00</div></div><div>30</div></div></div><div><div><div>Rolex submariner</div><div><div></div><div>30% Premium!</div><div>₩ 200,000,000</div><div>생산년도 1990</div><div>컨디션 최상</div><div>"누구나 갖고싶은 시계"</div><div>상품번호 00-00</div></div><div>-</div></div></div></div></div>								
03	브랜드	모델명	시계 상태	가격	연도	크기	04	상세필터 ▼
<div><div>05</div><div>필터 3개 적용 중 :</div><div><div>가격 [1,000,000~2,000,000]</div><div>시계상태 [최상]</div><div>크기 [42mm]</div></div></div>								
<div><div><div><div><div>Rolex submariner</div><div><div></div><div>30% Premium!</div><div>₩ 200,000,000</div><div>생산년도 1990</div><div>컨디션 최상</div><div>"누구나 갖고싶은 시계"</div><div>상품번호 00-00</div></div><div>70</div></div></div><div><div><div>Rolex submariner</div><div><div></div><div>30% Premium!</div><div>₩ 200,000,000</div><div>생산년도 1990</div><div>컨디션 최상</div><div>"누구나 갖고싶은 시계"</div><div>상품번호 00-00</div></div><div>30</div></div></div><div><div><div>Rolex submariner</div><div><div></div><div>30% Premium!</div><div>₩ 200,000,000</div><div>생산년도 1990</div><div>컨디션 최상</div><div>"누구나 갖고싶은 시계"</div><div>상품번호 00-00</div></div><div>-</div></div></div></div></div> <div><div>정렬</div><div>가격 높은순 ▼</div></div>								

다음페이지 계속

화면 코드

시계구매

페이지 설명

시계구매를 위한 페이지

화면 경로

홈 > 시계구매

SIGAN

시계구매시계판매시계옥션매장안내공지사항FAQ

Black 님 환영합니다. [My info](#)

브랜드

모델명

시계 상태

가격

연도

크기

상세필터 ▼

필터 3개 적용 중 :

가격 [1,000,000~2,000,000]

X

시계상태 [최상]


X

크기 [42mm]

X

07

Rolex submariner



30% Premium!

₩ 200,000,000

"누구나 갖고싶은 시계"

생산년도 1990


컨디션 최상

상품넘버 00-00

70

080910

Rolex submariner



30% Premium!

₩ 200,000,000

"누구나 갖고싶은 시계"

생산년도 1990


컨디션 최상

상품넘버 00-00

30

06

Rolex submariner



정렬

가격 높은순▼

1230% Premium!

₩ 200,000,000

"누구나 갖고싶은 시계"

생산년도 1990


컨디션 최상

상품넘버 00-00

-

080910

Rolex submariner



30% Premium!

₩ 200,000,000

"누구나 갖고싶은 시계"

생산년도 1990


컨디션 최상

상품넘버 00-00

70

080910

Rolex submariner



30% Premium!

₩ 200,000,000

"누구나 갖고싶은 시계"

생산년도 1990


컨디션 최상

상품넘버 00-00

30

080910

Rolex submariner



30% Premium!

₩ 200,000,000

"누구나 갖고싶은 시계"

생산년도 1990


컨디션 최상

상품넘버 00-00

-

080910

Rolex submariner



30% Premium!

₩ 200,000,000

"누구나 갖고싶은 시계"

생산년도 1990


컨디션 최상

상품넘버 00-00

70

080910

Rolex submariner



30% Premium!

₩ 200,000,000

"누구나 갖고싶은 시계"

생산년도 1990


컨디션 최상

상품넘버 00-00

30

080910

Rolex submariner



30% Premium!

₩ 200,000,000

"누구나 갖고싶은 시계"

생산년도 1990

컨디션 최상

상품넘버 00-00

-

<1234>

SIGAN

이용약관 | 개인정보취급방침 | 구매 전 필독사항

XXXXXXXXXX

Description

6리스트 정렬 조건  
-디폴트 : 가격 높은순  
-정렬가능리스트 : 가격 높은순/ 가격 낮은순 / 최신등록순 / 인기순

7상품리스트  
-필터가 지정되지 않았을 경우 : 인기순으로 표출  
-필터가 지정된 경우 : 해당 필터 조건에 맞는 상품을 카드섹션 형태로 표출  
-페이지당 개수 16개의 상품카드가 표출  
-상품리스트에 표출할 상품이 페이지당 개수를 초과할 경우 페이지징 방식으로 표출

8보증서 유무 메타포  
-보증서가 있는 경우에만 표출  
-보증서 없는 경우에는 미표출  
-마우스 오버시 툴팁 표출  
-툴팁 문구 : 보증서가 있는 상품입니다.

9박스 유무 메타포  
-박스가 있는 경우에만 표출  
-박스가 없는 경우에는 미표출  
-마우스 오버시 툴팁 표출  
-툴팁 문구 : 정품박스가 있는 상품입니다.

10가격 상승/하락 표시  
-가격상승 표시 : 붉은색 / 가격하락 : 파란색 / 등락 없음 : 회색  
-표시순자 : 가격의 등락수치 표출

11에디터 코멘트  
-어드민에서 입력한 에디터의 코멘트 표출 영역  
-입력한 글자수가 길어질 경우 최대 두줄까지 표출되며, 그 이상일 경우 말 줄임 표시

12백화점 대비 가격  
-백화점 가격보다 몇%높은지 표기. 높은 상품에만 표기하며 백화점 가격은 어드민에서 지정

Check point



필터 상태별 동작성

1. 기본 필터 상태

브랜드	모델명	시계 상태	가격	연도	크기	상세필터 ▾
-----	-----	-------	----	----	----	--------

2. 기본 필터 상태 > 상세필터 선택시

브랜드	모델명	시계 상태	가격	연도	크기	상세필터 ▲
성별	구성품	무브먼트	두께	케이스소재	베젤소재	다이얼
유리	방수	기능	시계줄소재	브레이슬릿 색상	잠금장치	러그 폭

3. 기본 필터 상태 > 필터 항목 선택시


브랜드	모델명	시계 상태	가격	연도	크기	상세필터 ▾
필터항목 상세값 표출 영역						
초기화						적용


4. 기본 필터 상태 > 필터 항목 선택 > 상세필터 선택시

브랜드	모델명	시계 상태	가격	연도	크기	상세필터 ▲
성별	구성품	무브먼트	두께	케이스소재	베젤소재	다이얼
유리	방수	기능	시계줄소재	브레이슬릿 색상	잠금장치	러그 폭
필터항목 상세값 표출 영역						
초기화						적용




화면 코드	필터 상세페이지_브랜드	화면 경로					작성자	Plutus lab	작성일	2020-12-18				
페이지 설명	필터 항목 중 브랜드 선택시 상세페이지						VER	0.5	P.NO	18				
<div> 시계구매 시계판매 시계예약 매장안내 공지사항 FAQ</div> <div>Black 님 환영합니다. <a href="#">My info</a></div>							Description							
<div>브랜드</div> <div>모델명</div> <div>시계 상태</div> <div>가격</div> <div>연도</div> <div>크기</div> <div>상세필터 ▾</div>							1 선택된 데이터 표출 영역 - '2' 필터 항목별 상세 데이터' 중에 선택된 데이터를 표출 - 선택된 값 옆에 X 버튼은 선택하여 해당 영역에서 삭제							
<div>01 선택 브랜드(2건)</div> <div><div><input type="checkbox"/> 파텍필립 X</div><div><input type="checkbox"/> 오메가 X</div></div> <div>최근 검색 브랜드 03</div> <div><input type="checkbox"/> 파텍필립</div>							02 전체 브랜드 <div><div><input type="checkbox"/> 롤렉스</div><div><input checked="" type="checkbox"/> 파텍필립</div><div><input type="checkbox"/> 오메가</div><div><input checked="" type="checkbox"/> 오메가</div><div><input checked="" type="checkbox"/> 오메가</div></div> <div><div><input type="checkbox"/> 롤렉스</div><div><input checked="" type="checkbox"/> 파텍필립</div><div><input type="checkbox"/> 오메가</div><div><input checked="" type="checkbox"/> 오메가</div><div><input checked="" type="checkbox"/> 오메가</div></div> <div><div><input type="checkbox"/> 롤렉스</div><div><input checked="" type="checkbox"/> 파텍필립</div><div><input type="checkbox"/> 오메가</div><div><input checked="" type="checkbox"/> 오메가</div><div><input checked="" type="checkbox"/> 오메가</div></div> <div><div><input type="checkbox"/> 롤렉스</div><div><input checked="" type="checkbox"/> 파텍필립</div><div><input type="checkbox"/> 오메가</div><div><input checked="" type="checkbox"/> 오메가</div><div><input checked="" type="checkbox"/> 오메가</div></div>				2 필터 항목별 상세 데이터 - 필터 항목별로 제공되는 값을 표출 - 현재 장표에서 예시로 들고 있는 브랜드의 경우에는 각 브랜드 데이터 앞에 표출되는 체크박스 선택시 '1 선택된 데이터 표출 영역'에 표출 - 체크 해제시에는 '1 선택된 데이터 표출 영역'에서도 제거			
							3 최근 검색 데이터 표출 영역 - 적용 버튼을 선택하여 검색이 완료된 값을 표출 - 최근 검색 이력 5개까지 표출							
							4 초기화 버튼 - 항목별 상세값에 선택되어 있는 값을 초기화 하는 버튼							
							5 적용 버튼 - 선택한 상세값을 필터에 적용하는 버튼 - 버튼을 선택시 '필터 항목별 상세값' 영역은 닫힘							
							Check point • 각 영역의 기본 높이값 보다 표출되는 데이터의 양이 많은 경우에는스크롤 발생 • To 디자인 -> 높이 값을 약간 여유 있도록 측정이 필요합니다. • 레이아웃은 대부분 공통으로 사용 예정이라서 데이터 최대값에 대한 width값 고려가 필요함							

화면 코드	필터 상세페이지_모델명	화면 경로		작성자	Plutus lab	작성일	2020-12-18
페이지 설명	필터 항목 중 모델명 선택시 상세페이지			VER	0.5	P.NO	19
<div> 시계구매 시계판매 시계옥션 매장안내 공지사항 FAQ</div> <div>Black 님 환영합니다. <a href="#">My info</a></div>				Description			
브랜드				모델명		시계 상태	
가격				연도		크기	
상세필터 ▾							
선택 모델명(1건)				데이트 저스트 II <input type="text" value="X"/>			
최근 검색 모델명				<input type="checkbox"/> 데이트 저스트 오이스터쿼츠			
<div>목록 검색 <span>01</span></div> <div><input type="checkbox"/> 데이트 저스트 <span>02</span></div> <div><input checked="" type="checkbox"/> 데이트 저스트 II</div> <div><input type="checkbox"/> 데이트 저스트 오이스터쿼츠</div> <div><input type="checkbox"/> 데이트 저스트</div> <div><input type="checkbox"/> 데이트 저스트 II</div> <div><input type="checkbox"/> 데이트 저스트 오이스터쿼츠</div>							
				초기화			
				적용			
				<div><span>03</span></div> <div>&lt; 목록검색이 없을 경우&gt;</div> <div>가나다  </div> <div></div> <div>일치하는 검색결과가 없습니다.</div>			
				<div>초기화/적용 등 공통 버튼에 대한 정의는 브랜드 필터 정의와 동일</div>			

화면 코드	필터 상세페이지_가격	화면 경로		작성자	Plutus lab	작성일	2020-12-18
페이지 설명	필터 항목 중 가격 선택시 상세페이지			VER	0.5	P.NO	20
<div> 시계구매 시계판매 시계옥션 매장안내 공지사항 FAQ</div> <div>Black 님 환영합니다. <a href="#">My Info</a></div>				Description			
브랜드	모델명	시계 상태	가격	연도	크기	상세필터 ▾	1 <b>가격 입력박스</b> -가격을 직접 입력할 수 있는 입력박스 -입력제한 : 숫자 -최대입력 제한 : 10,000,000,000
<div>가격 범위</div> <div><div><div>01</div></div>원 ~ <div></div>원</div>							<b>Check point</b> • 초기화/적용 등 공통 버튼에 대한 정의는 브랜드 필터 정의와 동일
<div>초기화</div> <div>적용</div>							

화면 코드	필터 상세페이지_크기	화면 경로					작성자	Plutus lab	작성일	2020-12-18
페이지 설명	필터 항목 중 크기 선택시 상세페이지						VER	0.5	P.NO	21
<div> 시계구매 시계판매 시계옥션 매장안내 공지사항 FAQ</div> <div>Black 님 환영합니다. <a href="#">My info</a></div>							Description			
브랜드		모델명	시계 상태	가격	연도	크기	상세필터 ▾	1 크기 입력박스 -가격을 직접 입력할 수 있는 입력박스 -입력제한 : 숫자 -최대입력 제한 : 100단위까지		
		<div>크기 범위</div> <div><div>01</div><div>42</div>MM ~ <div>42</div>MM</div>					Check point			
							• 초기화/적용 등 공통 버튼에 대한 정의는 브랜드 필터 정의와 동일			
							초기화		적용	


각 필터 항목별로  
구성되는 데이터는 수급 전달 예정

화면 코드	시계구매	화면 경로	홈 > 시계구매 > 상품 없는 경우		작성자	Plutus lab	작성일	2020-12-18
페이지 설명	시계구매 페이지에서 필터 적용시 상품이 없는 경우 화면				VER	0.5	P.NO	23
<div><div> 시계구매 시계판매 시계옥션 매장안내 공지사항 FAQ</div><div>Black 님 환영합니다. <a href="#">My info</a></div></div>					Description			
<div><div>브랜드</div><div>모델명</div><div>시계 상태</div><div>가격</div><div>연도</div><div>크기</div><div>상세필터 ▼</div></div>					1 시계가 없을 경우 메타포 -필터를 통해서 시계를 찾을 수 없음에 대한 부분을 환기 시키는 메타포 필요 -시계에 돋보기 형태 정도의 형식			
<div>필터 3개 적용 중 :<div><div>가격 [1,000,000~2,000,000]</div><div>X</div><div>시계상태 [최상]</div><div>X</div><div>크기 [42mm]</div><div>X</div></div></div>					2 시계가 없을 경우 가이드 문구 -시계를 찾을 수 없을 경우에만 표출되는 문구 -'조건에 맞는 시계를 찾을 수 없습니다. 조건을 바꿔보세요.'			
<div><div>정렬</div><div>가격 높은순▼</div></div>					3 시계 찾아줘 가이드 문구 -시계 찾아줘를 신청 할 수 있도록 사용자 가이드 문구 -필터 적용시 표출되는 상품이 7개 미만이면 상품 리스트 하단에 표출			
<div><div>01</div><div></div><div>02</div><div>조건에 맞는 시계를 찾을 수 없습니다. 조건을 바꿔보세요.</div></div>					4 시계 찾아줘 연결 버튼 -선택시 시계 찾아줘의 항목을 입력할 수 있는 창이 팝업 -필터 적용시 표출되는 상품이 7개 미만이면 상품 리스트 하단에 표출			
					Check point • 3번/4번 항목은 필터 적용시 상품이 7개 미만인 경우에도 표출이 필요			
<div><div>혹시 찾으시는 시계를 찾을 수 없다면 03</div><div>'시계 찾아줘'를 요청해보세요.</div><div>04</div><div>시계 찾아줘 바로가기 &gt;</div></div>								
<div><div> 이용약관   개인정보취급방침   구매 전 필수사항</div><div><div>XXXXXX</div></div></div>								

화면 코드	시계구매	화면 경로	홈 > 시계구매 > 상품 없는 경우	작성자	Plutus lab	작성일	2020-12-18									
페이지 설명	시계구매 페이지에서 필터 적용시 상품이 없는 경우 화면			VER	0.5	P.NO	24									
<div><div></div><div>시계구매시계판매시계옥션매장안내공지사항FAQ</div><div>Black 님 환영합니다. <a href="#">My Info</a></div></div>				Description												
<div><div>브랜드</div><div>모델명</div><div>시계 상태</div><div>가격</div><div>연도</div><div>크기</div><div>상세필터 ▼</div></div>				<div>1시계 찾아줘 입력 팝업 -팝업 타입 : 브라우저 팝업</div> <div>2상품명 입력박스 -텍스트 입력박스(필수입력) -입력제한 국문기준 50자</div> <div>3희망가격 -숫자입력(필수입력) -입력제한 숫자기준 10,000,000,000</div> <div>4요청사항 입력 박스 -텍스트 입력박스(선택입력) -입력제한 국문기준 1,000자(높이값 디자인시 고려 필요)</div> <div>5유효성 가이드 문구 -필수입력 항목을 미입력 후 신청하기 버튼 선택 시 유효성 문구 표시 영역 -(유효성 항목)을 입력해주세요.</div> <div>6신청하기 버튼 -선택시 DB에 입력된 값을 저장하며, 저장된 값은 어드민에서 확인이 가능하도록 진행</div> <div>7완료 팝업 -팝업 타입 : 시스템 팝업 -표출문구 : 신청이 완료 되었습니다. 최대한 빠른 시일내에 연락 드리도록 하겠습니다.</div>												
필터 3개 적용 중 : <div>가격 [1,000,000~2,000,000] X</div> <div>시계상태 [최상] X</div> <div>크기 [42mm] X</div>																
<div><div><div>시계 찾아줘 01</div><div><div>시계 찾아줘</div><div>원하는 시계를 찾아 드리는 서비스입니다. 아래의 양식을 입력해주시면 원하시는 시계를 찾아드립니다.</div><div><div>02 상품명</div><div></div></div><div><div>03 희망가격</div><div></div></div><div><div>04 요청사항 (선택)</div><div></div></div><div><div>! 브랜드명을 입력해주세요. 05</div></div><div><div><input type="checkbox"/> 개인정보수집 및 이용에 동의합니다.</div><div>서비스 이용을 위해 필요한 정보로써, 동의를 해주셔야 서비스를 이용하실 수 있습니다. <a href="#">내용닫기</a></div><div><table><tr><td>수집목적</td><td>수집목적</td><td>보유기간</td></tr><tr><td>거래종류, 판매일 재화 상품명, 구매지, 연식, 구매일 재화 상품명, 구매일 재화 희망가격</td><td>거래종류 및 거래 물품 파악</td><td>수집이용 목적이 달성될 때 까지</td></tr><tr><td>방문지점, 방문가능 날짜, 시간, 방문내용, 재화 사진</td><td>방문상담 일정 예약</td><td></td></tr></table></div><div><div>06 신청하기</div></div></div></div><div><div><div>조건에 맞는 시계를 찾을 수 없습니다. 조건을 바꿔보세요.</div><div>혹시 찾으시는 시계를 찾을 수 없다면 '시계 찾아줘'를 요청해보세요.</div><div><div>시계 찾아줘 바로가기 &gt;</div></div></div><div><div><div>&lt;비로그인시 알럿&gt;</div><div>로그인이 필요한 서비스입니다. 회원이지시라면 로그인 후 이용해주세요</div><div>확인</div></div><div><div><div>07</div><div>&lt;신청완료 알럿&gt;</div><div>신청이 완료 되었습니다. 최대한 빠른 시일내에 연락 드리도록 하겠습니다.</div><div>확인</div></div></div></div></div></div></div>				수집목적	수집목적	보유기간	거래종류, 판매일 재화 상품명, 구매지, 연식, 구매일 재화 상품명, 구매일 재화 희망가격	거래종류 및 거래 물품 파악	수집이용 목적이 달성될 때 까지	방문지점, 방문가능 날짜, 시간, 방문내용, 재화 사진	방문상담 일정 예약		<div><div>Check point</div><div><ul style="list-style-type: none"><li>로그인 여부 체크 하여, 비로그인 한 경우에는 로그인 유도알럿 표시</li><li>로그인 유도 알럿 확인 버튼 선택시 로그인 화면으로 뒤에 화면 리프레시 필요</li></ul></div></div>			
수집목적	수집목적	보유기간														
거래종류, 판매일 재화 상품명, 구매지, 연식, 구매일 재화 상품명, 구매일 재화 희망가격	거래종류 및 거래 물품 파악	수집이용 목적이 달성될 때 까지														
방문지점, 방문가능 날짜, 시간, 방문내용, 재화 사진	방문상담 일정 예약															
<div><div> 이용약관   개인정보취급방침   구매 전 필독사항</div></div>				<div><div>CONFIDENTIAL</div><div>© Plutus lab. All rights reserved.</div></div>												







Rolex

Black Dial Submariner 41mm M126618LN-0002

! 최근 1시간 동안 X,XXX명이 이 시계를 조회하였습니다.

₩ 20,000,000

30% Premium!

08

재고보유지점

부산본점

서울직영점

대구직영점

09

"가지고 싶다고 누구나 가질 수 없는 시계! 성공한 젊은 CEO들의 상징 롤렉스 서브마리너"

10

11

12

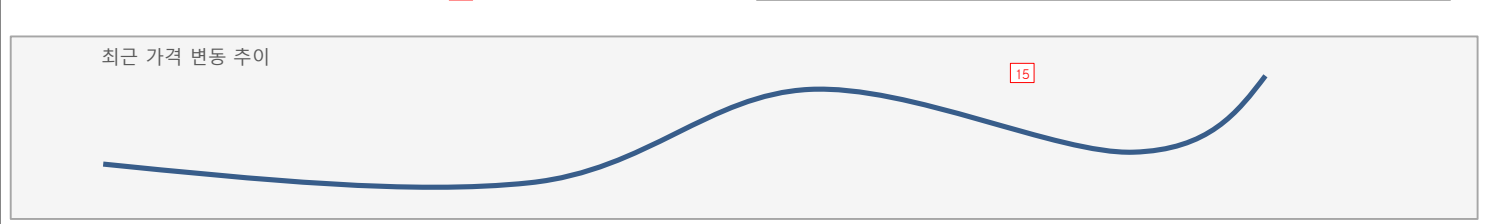
70

혹시 동일한 시계모델을 판매하시고 싶으신가요?

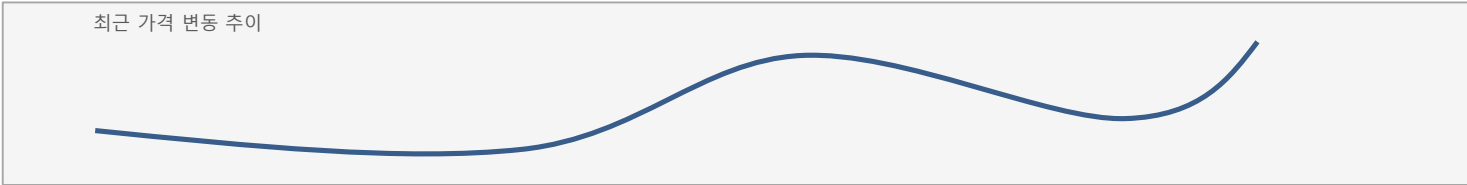
판매하러 가기13

14

구매예약



작성자	Plutus lab	작성일	2020-12-18
VER	0.5	P.NO	26
Description			
8	<b>재고보유지점</b> -재고가 보유되어 있는 지점을 표출해 주는 영역 -여러지점에 동시에 있는 경우도 있음		
9	<b>에디터 코멘트</b> -어드민에서 입력한 에디터의 코멘트 표출 영역 -입력한 글자수가 길어질 경우 최대 두줄까지 표출되며, 그 이상일 경우 말 줄임 표시		
10	<b>보증서 유무 메타포</b> -보증서가 있는 경우에만 표출 -보증서 없는 경우에는 미표출 -마우스 오버시 톨팁 표출 -톨팁 문구 : 보증서가 있는 상품입니다.		
11	<b>박스 유무 메타포</b> -박스가 있는 경우에만 표출 -박스가 없는 경우에는 미표출 -마우스 오버시 톨팁 표출 -톨팁 문구 : 정품박스가 있는 상품입니다.		
12	<b>가격 상승/하락 표시</b> -가격상승 표시 : 붉은색 / 가격하락 : 파란색 / 등락 없음 : 회색 -표시순자 : 가격의 등락수치 표출		
13	<b>시계판매 연결 링크</b> -오픈시에는 링크만 연결 -현재 상세의 시계 기본 데이터 연동 고려 필요		
14	<b>구매예약 버튼</b> -선택시 구매예약 할 수 있는 팝업이 표출됨 -구매예약을 한 경우에는 구매예약 버튼 비활성화 -비활성화시 버튼 표출 문구 : 이미 구매예약된 상품입니다.		
15	<b>최근 가격 변동 추이 그래프</b> -최근의 가격변동 추이에 따른 데이터를 그래프로 표출 -데이터 및 그래프는 자동으로 운영 -그래프 형태는 선형차트		
Check point			
<ul style="list-style-type: none"><li>• 시계판매 연결 링크</li><li>• 구매예약버튼 활성화/비활성에 대한 논의 필요</li></ul>			
다음페이지 계속			

화면 코드	시계구매	화면 경로	홈 > 시계구매 > 상품상세	작성자	Plutus lab	작성일	2020-12-18										
페이지 설명	시계 상품 상세페이지 하단			VER	0.5	P.NO	27										
<div><div>SIGAN</div><div>시계구매시계판매시계육션매장안내공지사항FAQ</div></div> <div>Black 님 환영합니다. <a href="#">My Info</a></div>				Description													
<div>최근 가격 변동 추이</div> 																	
				Check point													
				• 세부정보 항목은 다음페이지 참조													
세부 정보																	
기본정보		설명															
광고 번호	AAU8O4																
브랜드	H.모저 앤 씨																
모델	벤추러																
인증 번호	2100-0402																
코드	4098026																
무브먼트	수동감기																
케이스 소재	핑크골드																
시계줄 소재	가죽																
생산 연도	미확인																
제품 컨디션	매우 우수 (착용, 사용 흔적이 없는 것부터 눈에 보이는 정도까지)																
구성품	정품 박스 있음, 서류 원본 있음 ⓘ																
성별	남성용 /남녀 공용																
위치	미국, Pennsylvania, Bala Cynwyd																
무브먼트/칼리버																	
무브먼트	수동감기																
<div><div>SIGAN</div><div>이용약관   개인정보취급방침   구매 전 필독사항</div></div>																	

상품 상세값 항목별 규정

구분	항목	예시값
기본정보	광고 번호	AFBRE5
	브랜드	마틴 브라운
	무브먼트	자동
	케이스 소재	스틸
	시계줄 소재	가죽
	생산 연도	미확인
	상품 컨디션	매우 우수
	구성품	정품 박스 있음, 서류 원본 있음
	성별	남성용 /남녀 공용
무브먼트/칼리버	무브먼트	자동
	무브먼트/칼리버	Automatic
	진동 빈도	28800 A/h
	케이스	
	케이스 소재	스틸
	케이스 지름	39 mm
	두께	14.5 mm
	베젤 소재	스틸
	유리	사파이어 글라스
	다이얼	흰색
	다이얼번호	로마숫자
브레이슬릿/스트랩	시계줄 소재	가죽
	브레이슬릿 색상	검정색
	잠금장치	잠금장치
	잠금장치 소재	스틸
	기능	날짜
	기타	뒷면 표시, 발광 시계 바늘, 순정부품

회원 코드

시계구매

회원 경로

홈 > 시계구매 > 상품상세

작성자

Plutus lab

작성일

2020-12-18

페이지 설명

시계 상품 상세페이지 상단

SIGAN

시계구매 시계판매 시계옥션 매장안내 공지사항 FAQ

Black 님 환영합니다. [My info](#)

Rolex

Black Dial Submariner 41mm M126618LN-0002

<비로그인시 알럿>

로그인이 필요한 서비스입니다.  
회원이사라면 로그인 후 이용해주세요

확인

구매예약

구매예약을 위해서 정보를 입력해주세요.

방문지점

☒ 부산본점 ☐ 서울직영점 ☐ 대구직영점

방문일정

2020년 12월 06일

방문시간

☐ 개인정보수집 및 이용에 동의합니다.  
서비스 이용을 위해 필요한 정보로써, 동의를 해주셔야 서비스를 이용하실 수 있습니다. [내역보기](#)

수집항목	수집목적	보유기간
거래종류, 판매할 제품 상품명, 구매처, 연식, 구매할 제품 상품명, 구매할 제품 희망가격	거래종류 및 거래 물품 파악	수집-리용 목적이 달성될 때 까지
방문지점, 방문가능 날짜, 시간, 방문내용, 재화 사진	방문상담 일정 파악	

예약하기

<방문일정 컨트롤>

2020년 12월 06일

방문시간

2020년 12월 06일

방문시간

방문시간

<구매예약 완료 알럿>

구매예약이 완료 되었습니다.  
구매예약한 내용은 마이페이지에서 확인하실 수 있습니다.

확인

1 구매예약 팝업

-팝업 타입 : 브라우저 팝업

2 방문지점 입력박스

-다중선택 가능해야 함

-보유되어 있지 않은 매장은 비활성화하여 선택되지 않도록표출

3 방문일정

-컨트를 동작성은 옆에 방문일정 컨트를 참조

4 유효성 가이드 문구

-필수입력 항목을 미입력(미선택) 후 예약하기 버튼 선택시 유효성 문구 표출 영역

-유효성 항목)을 입력해주세요.

6 예약하기 버튼

-선택시 DB에 입력된 값을 저장하며, 저장된 값은 어드민에서 확인이 가능하도록 진행

7 완료 팝업

-팝업 타입 : 시스템 팝업

-표출문구 : 구매예약이 완료 되었습니다. 구매예약한 내용은 마이페이지에서 확인하실 수 있습니다.

Check point


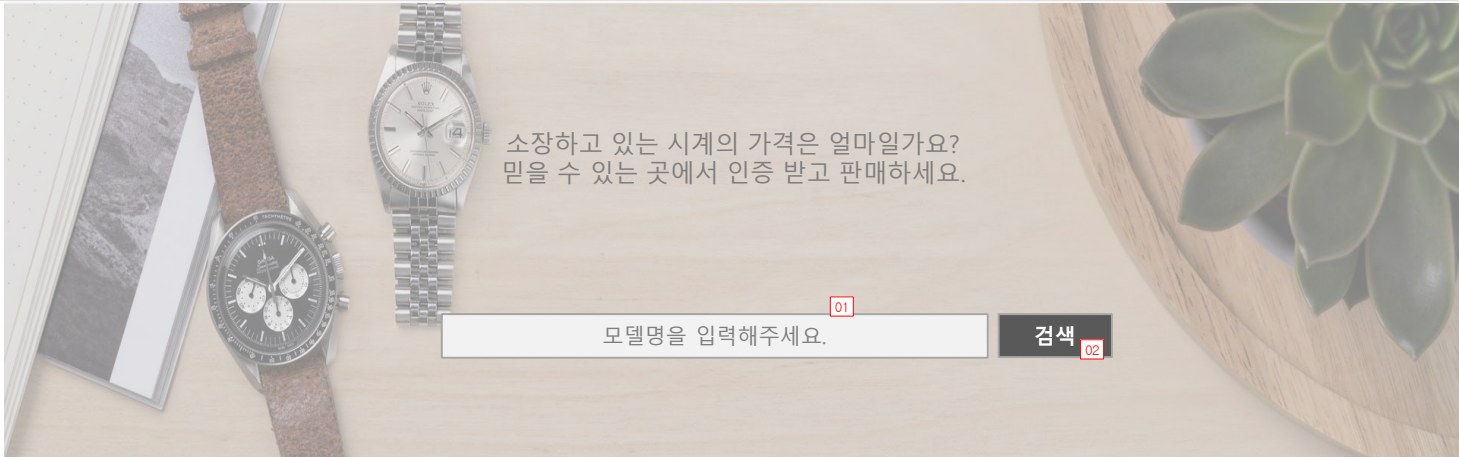












- 추가 항목 체크 필요
- 로그인 유효성 체크하여 비로그인시에는 '비로그인 알럿' 표출

CONFIDENTIAL

© Plutus lab. All rights reserved.

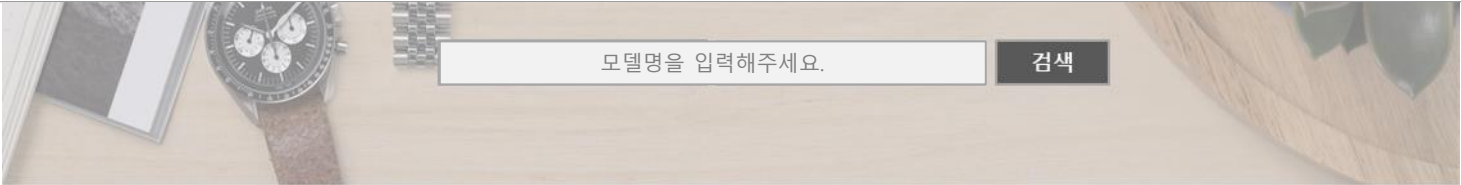

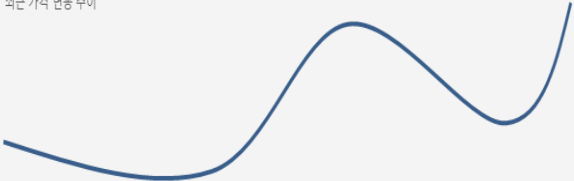
# 시계판매


---

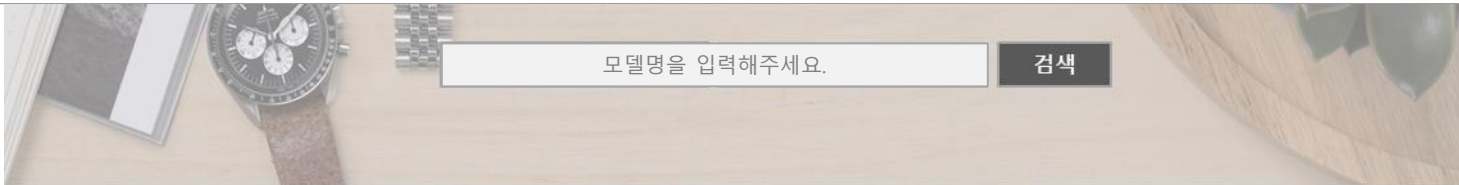
화면 코드	시계판매_등록안내	화면 경로		작성자	Plutus lab	작성일	2020-12-18
페이지 설명	시계판매에 진입 화면			VER	0.5	P.NO	31
<div> 시계구매 <b>시계판매</b> 시계육선 매장안내 공지사항 FAQ</div> <div>Black 님 환영합니다. <a href="#">My info</a></div>				<div>Description</div> <div><div>1</div><div><b>모델명 입력박스</b> -모델명을 입력박스 -가이드 문구 : 모델명을 입력해주세요. -입력제한 : 없음</div></div> <div><div>2</div><div><b>검색 버튼</b> -모델명을 기반으로 해당 모델을 찾아내는 버튼 -버튼 선택시 해당 모델에 대한 선택 팝업 표출</div></div> <div><div>3</div><div><b>최근 판매가 많이 된 시계</b> -최근 판매완료가 많이된 상품의 상위 랭크 상품을 카드세션 상태로 표출 -최대 표출은 카드세션의 크기에 따라서 제한하며, 페이지 새로고침 시마다 가장 많이 본 상품들을 자동으로 표출</div></div> <div><div>Check point</div><div><ul style="list-style-type: none"><li>이미지 기반 모델명 검색에 대한 부분 논의 필요</li></ul></div></div>			
<div><div>소장하고 있는 시계의 가격은 얼마일까요? 믿을 수 있는 곳에서 인증 받고 판매하세요.</div><div><div>01</div><div>모델명을 입력해주세요.</div><div>02</div><div>검색</div></div></div>							
<div>최근 판매가 많이 된 시계</div> <div><div><div><div>Rolex submariner</div><div></div><div>70</div></div><div><div></div><div><div>30% Premium!</div><div>₩ 200,000,000</div><div>"누구나 갖고싶은 시계"</div></div><div><div>생산년도 1990</div><div>컨디션 최상</div><div>상품넘버 00-00</div></div></div></div><div><div><div>Rolex submariner</div><div></div><div>30</div></div><div><div></div><div><div>30% Premium!</div><div>₩ 200,000,000</div><div>"누구나 갖고싶은 시계"</div></div><div><div>생산년도 1990</div><div>컨디션 최상</div><div>상품넘버 00-00</div></div></div></div><div><div><div>Rolex submariner</div><div></div><div>-</div></div><div><div></div><div><div>30% Premium!</div><div>₩ 200,000,000</div><div>"누구나 갖고싶은 시계"</div></div><div><div>생산년도 1990</div><div>컨디션 최상</div><div>상품넘버 00-00</div></div></div></div><div><div><div>Rolex submariner</div><div></div><div>70</div></div><div><div></div><div><div>30% Premium!</div><div>₩ 200,000,000</div><div>"누구나 갖고싶은 시계"</div></div><div><div>생산년도 1990</div><div>컨디션 최상</div><div>상품넘버 00-00</div></div></div></div><div><div><div>Rolex submariner</div><div></div><div>30</div></div><div><div></div><div><div>30% Premium!</div><div>₩ 200,000,000</div><div>"누구나 갖고싶은 시계"</div></div><div><div>생산년도 1990</div><div>컨디션 최상</div><div>상품넘버 00-00</div></div></div></div><div><div><div>Rolex submariner</div><div></div><div>-</div></div><div><div></div><div><div>30% Premium!</div><div>₩ 200,000,000</div><div>"누구나 갖고싶은 시계"</div></div><div><div>생산년도 1990</div><div>컨디션 최상</div><div>상품넘버 00-00</div></div></div></div></div>							






화면 코드	시계판매_정보입력2	화면 경로		작성자	Plutus lab	작성일	2020-12-18
페이지 설명							
<div>  <div> 시계구매 <b>시계판매</b> 시계육선 매장안내 공지사항 FAQ </div> <div>Black 님 환영합니다. <a href="#">My info</a></div> </div>				<div> <div>VER</div> <div>0.5</div> <div>P.NO</div> <div>33</div> </div>			
				<div>Description</div> <div> <div>1 모델 정보</div> <div>-모델에 대한 정보를 인포그래픽화 한 영역</div> <div>-구성 : 브랜드, 모델명, 최근 거래가격, 6개월 평균가 표시</div> </div> <div> <div>2 등록스텝 네비게이션</div> <div>-등록스텝을 단계별로 표시하는 네비게이션바</div> </div> <div> <div>3 최근 가격 변동 추이 그래프</div> <div>-최근의 가격변동 추이에 따른 데이터를 그래프로 표시</div> <div>-데이터 및 그래프는 자동으로 운영</div> <div>-그래프 형태는 선택차트</div> </div> <div> <div>4 브랜드</div> <div>-기본값 : 앞장의 모델 검색 팝업에서 선택된 데이터 연동</div> <div>-편집불가</div> </div> <div> <div>5 모델명</div> <div>-기본값 : 앞장의 모델 검색 팝업에서 선택된 데이터 연동</div> <div>-편집불가</div> </div> <div> <div>6 인증번호 입력박스</div> <div>-입력제한 : 없음</div> </div> <div> <div>7 컨디션 선택박스</div> <div>-구성 : 최상/상/중/하/최하</div> </div> <div> <div>8 구성품 선택박스</div> <div>-구성 : 박스/보증서 있음, 박스만 있음, 보증서만 있음, 박스/보증서 없음</div> </div> <div> <div>9 모델명 다시검색 버튼</div> <div>-선택시 모델명 검색 팝업 다시 로드</div> <div>-로드의 경우 가장 마지막 데이터 로드</div> </div> <div> <div>10 다음 버튼</div> <div>-다음페이지로 이동</div> </div> <div> <div>Check point</div> <div> <ul style="list-style-type: none"> <li>컨디션 및 구성품데이터는 변경될 수 있음</li> <li>가변영역과 고정영역에 대한 구분</li> </ul> </div> </div>			
<div> <div>01 고정영역</div> <div> <div>01</div> <div>  <div> <div>브랜드</div> <div>롤렉스</div> </div> <div> <div>모델명</div> <div>서브마리너</div> </div> <div> <div>최근 거래가격</div> <div>20,000,000</div> </div> <div> <div>최근 6개월간 평균 거래가격</div> <div>20,000,000</div> </div> </div> </div> <div> <div>03</div> <div> <div>최근 가격 변동 추이</div>  </div> </div> </div>				<div> <div>02 가변영역</div> <div> <div>1. 기본정보</div> <div>인증번호를 입력해주세요.</div> </div> <div> <div>04 브랜드</div> <div>롤렉스</div> </div> <div> <div>05 모델명</div> <div>서브마리너 블랙에디션</div> </div> <div> <div>06 인증번호</div> <div></div> </div> <div> <div>07 컨디션</div> <div></div> </div> <div> <div>08 구성품</div> <div></div> </div> <div> <div>09 &lt; 모델명 다시검색</div> <div>10 다음 &gt;</div> </div> </div>			

화면 코드	시계판매_정보입력2	화면 경로		작성자	Plutus lab	작성일	2020-12-18
페이지 설명				VER	0.5	P.NO	34
<div><div></div><div>시계구매 <b>시계판매</b> 시계육선 매장안내 공지사항 FAQ</div><div>Black 님 환영합니다. <a href="#">My info</a></div></div>				<div>Description</div> <div><div>1</div><div>성별 선택박스</div><div>-구성 : 남/여 공용, 남자, 여자</div></div> <div><div>2</div><div>생산연도 입력박스</div><div>-입력제한 : 숫자만 입력 가능</div><div>-최대자릿수 : 10자리</div></div> <div><div>3</div><div>지름 입력박스</div><div>-입력제한 : 없음</div></div> <div><div>4</div><div>무브먼트 선택박스</div><div>-구성 : 수동식, 자동식, 쿼츠 무브먼트</div></div> <div><div>5</div><div>설명 입력박스</div><div>-입력제한 : 없음</div><div>-최대자릿수 : 국문기준 1,000자</div></div> <div><div>6</div><div>이전 버튼</div><div>-선택시 1단계 기본정보로 이동</div></div> <div><div>7</div><div>다음 버튼</div><div>-3단계로 입력 페이지로 이동</div></div> <div>Check point</div> <div><div>성별/무브먼트 데이터 변동될 수 있음</div></div>			





브랜드

롤렉스

모델명

서브마리너

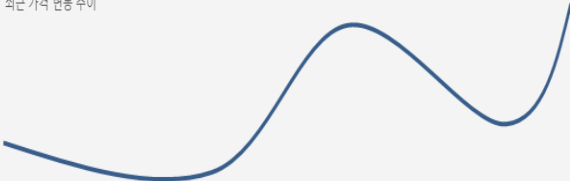
최근 거래가격

20,000,000

최근 6개월간  
평균 거래가격

20,000,000

최근 가격 변동 추이



1

2. 상세정보

3

4

상세정보

생산연도를 입력해주세요.

01

성별

02

생산연도

03

지름

04

무브먼트

05

설명

시계에 대한 자세한 설명을 입력해주세요.

06

< 이전

07

다음 >

화면 코드	시계판매_정보입력2	화면 경로	작성자	Plutus lab	작성일	2020-12-18
페이지 설명						VER0.5P.NO35
<div> <div> 시계구매 <b>시계판매</b> 시계육선 매장안내 공지사항 FAQ </div> <div>Black 님 환영합니다. <a href="#">My info</a></div> </div>			<div>Description</div> <div> <div>1 판매방식 선택</div> <div>-디폴트 : 선택 없음</div> <div>-다중선택 불가</div> <div>-육선편매 선택시 등록 후 어드민에서 검수 이후 상품은 시계육선 메뉴에서 표출</div> <div>-일반판매 선택시 등록 후 어드민에서 검수 이후 상품은 시계구매 메뉴에서 표출</div> </div> <div> <div>2 육선 판매 안내 툴팁</div> <div>-육선 판매가 무엇인지 안내하는 툴팁</div> <div>-동작성 : 물음표 선택시 툴팁 표출, 다른 영역 선택시 툴팁 닫힘</div> </div> <div> <div>3 판매희망 금액 입력박스</div> <div>-입력제한 : 숫자만 입력가능</div> <div>-최대 자릿수 : 10,000,000,000</div> </div> <div> <div>4 사진 업로더</div> <div>-선택시 사진을 업로드 할 수 있는 컨트롤</div> </div> <div> <div>5 업로드된 사진 미리보기 영역</div> <div>-업로드된 사진을 미리볼 수 있는 영역</div> <div>-X버튼 선택시 사진 삭제</div> <div>-업로드 장수가 많아서 영역보다 길어질 경우 좌우 스크롤 발생</div> </div>			
<div> <div> <div>브랜드롤렉스</div> <div>모델명서브마리너</div> <div>최근 거래가격20,000,000</div> <div>최근 6개월간 평균 거래가격20,000,000</div> </div> </div>			<div> <div>1</div> <div>2</div> <div>3. 판매정보</div> <div>4</div> </div> <div> <div>판매정보</div> <div>판매희망 금액을 입력해주세요.</div> </div> <div> <div>01 판매방식</div> <div> <input checked="" type="radio"/> 일반판매 <input type="radio"/> 육선편매 </div> <div> <div>03 판매희망 금액</div> <div></div> </div> <div> <div>04 시계 사진</div> <div> <div>사진</div> <div>파일 선택 선택된 파일 없음</div> </div> </div> <div> <div>02 육선편매란 무엇인가요?</div> <div>육선편매란 (취시간에 물건을 예치 후 물건에 대한 품질을 검수 완료 후 일반 사용자에게 경매방식으로 판매하는 것을 의미 합니다. 자세한 사항은 아래 링크를 확인해주세요.)</div> </div> <div> <div>05</div> <div> </div> </div> <div> <div>&lt; 이전</div> <div>다음 &gt;</div> </div> </div>			
<div> <div>최근 가격 변동 추이</div> </div>			<div>check point</div>			

화면 코드

시계판매\_정보입력2

화면 경로

작성자

Plutus lab

작성일

2020-12-18

페이지 설명

VER

0.5

P.NO

36

SIGAN

시계구매

시계판매

시계육선

매장안내


공지사항

FAQ

Black 님 환영합니다. [My info](#)

모텔명을 입력해주세요.

검색



브랜드

롤렉스

모델명

서브마리너

최근 거래가격

20,000,000

최근 6개월간  
평균 거래가격

20,000,000

1

2

3

4. 예약정보

예약정보

01

방문지점

☒ 부산점

☐ 서울직영점

☐ 대구직영점

02

방문일정

2020년 12월 06일

방문시간

☐ 개인정보수집 및 이용에 동의합니다.

서비스 이용을 위해 필요한 정보로써, 동의를 해주셔야 서비스를 이용하실 수 있습니다.  
[내용보기](#)

수집목적	수집목적	보유기간
거래종류, 판매할 재화 상품명, 구매처, 연식, 구매일 재화 상품명, 구매일 재화 희망가격	거래종류 및 거래 품종 파악	수집 이용 목적이 달성될 때 까지
방문지점, 방문가능 날짜, 시간, 방문내용, 재화 사진	방문상담 일정 예약	

< 이전

03 판매요청

Description

1 방문지점 선택  
-단일 선택

2 방문일정 선택  
-동작성은 시계구매 예약과 동일

3 판매요청 버튼  
-선택시 최종 컨펌창 팝업

4 판매요청 최종 컨펌창 팝업  
-팝업타입 : 브라우저 팝업  
-확인선택시 완료 화면으로 이동  
-취소 선택시 창 닫힘

Check point

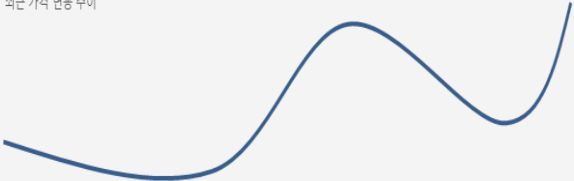
04 <판매요청 최종 컨펌창>

판매요청을 진행하시겠습니까?

취소


확인

최근 가격 변동 추이













CONFIDENTIAL

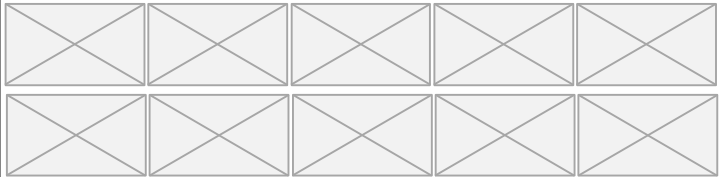
© Plutus lab. All rights reserved.

화면 코드	시계판매_정보입력2	화면 경로	작성자	Plutus lab	작성일	2020-12-18
페이지 설명						
<div>  <div> 시계구매 시계판매 <b>시계옥션</b> 매장안내 공지사항 FAQ </div> <div>Black 님 환영합니다. <a href="#">My Info</a></div> </div>			<div>Description</div> <div> <div>1</div> <div>요청 완료에 대한 메타포</div> <div>-판매요청 완료에 대한 메타포</div> <div>-신청완료에 대한 메타포 표출</div> </div> <div> <div>2</div> <div>판매요청 정보 안내 리마인드 영역</div> <div>-판매요청에 대한 대략적인 정보 안내</div> <div>-항목 : 모델명/방문지점/방문일정 안내</div> <div>-모델명/방문지점/방문일정에 대한 데이터 연동 필요</div> </div> <div> <div>3</div> <div>홈으로 이동 버튼</div> <div>-선택시 홈으로 이동</div> </div> <div>Check point</div> <div> <ul style="list-style-type: none"> <li>주의문구에 대한 부분 클라이언트와상의 필요</li> </ul> </div>			
<div> <div>01</div>  <div>시계판매 요청이 완료 되었습니다.</div> </div> <div> <div>02</div> <div> <div>판매요청 정보 안내</div> <div> <div>모델명 : 서브마리너 블랙에디션</div> <div>방문지점 : 부산본점</div> <div>방문일정 : 2020년 12월 16일 11~12시</div> </div> <div> <div>등록된 연락처로 판매요청에 대한 정보를 발송해 드렸으니,</div> <div>방문일정에 변동이나 변경사항이 있으실 경우 연락부탁드립니다.</div> </div> </div> <div> <div>03</div> <div>홈으로 이동</div> </div> </div>						
<div>  <div>이용약관   개인정보취급방침   구매 전 필독사항</div> </div>						

# 시계옥션

---

화면 코드	시계옥션	화면 경로	홈> 시계옥션				작성자	Plutus lab	작성일	2020-12-18			
페이지 설명	시계옥션 화면 리스트						VER	0.5	P.NO	39			
<div><div>SIGAN</div><div>시계구매시계판매<b>시계옥션</b>매장안내공지사항FAQ</div><div>Black 님 환영합니다. <a href="#">My Info</a></div></div>							<div>Description</div> <div><div>1</div><div>마감 임박 옥션 상품 목록</div><div>-경매종료 시간이 임박한 상품을 카드세션 상태로 표출</div></div> <div><div>2</div><div>남은 경매시간</div><div>-해당 상품의 남은 경매시간을 표출</div><div>-hh:mm:ss 이후 마감 형식으로 표출</div></div> <div><div>3</div><div>입찰 참여자 수</div><div>-상품에 참여한 입찰 참여자 수 표출</div><div>-참여제한이 없기 때문에 최대자릿수 고려 필요</div></div> <div><div>4</div><div>정렬</div><div>-마감 임박 순 / 입찰자 적은 순 / 인기 순</div></div> <div>Check point</div> <div><div>• 위에 기재된 항목 이외에는 시계구매와 동작성 및 구성 동일</div></div>						
<div>시계명 조회</div> <div>브랜드</div> <div>시계 상태</div> <div>가격</div> <div>연도</div> <div>크기</div> <div>상세필터 ▼</div>													
필터 3개 적용 중 : <div>가격 [1,000,000~2,000,000] <input type="text"/></div> <div>시계상태 [최상] <input type="text"/></div> <div>크기 [42mm] <input type="text"/></div>													
<div><div>Rolex submariner</div><div><div><div>02</div><div>10:43:44 이후 마감</div><div>참여자 수 : 15</div></div><div><div>생산년도 1990</div><div>컨디션 최상</div><div>상품넘버 00-00</div></div></div></div>							<div><div>01</div><div>마감 임박 옥션</div></div>		<div><div>Rolex submariner</div><div><div><div>02</div><div>10:43:44 이후 마감</div><div>참여자 수 : 15</div></div><div><div>생산년도 1990</div><div>컨디션 최상</div><div>상품넘버 00-00</div></div></div></div>			<div><div>03</div><div>정렬</div><div>마감 임박 순 ▼</div></div>	
<div><div>Rolex submariner</div><div><div><div>2020-11-22 12:00 마감</div><div>참여자 수 : 15</div></div><div><div>생산년도 1990</div><div>컨디션 최상</div><div>상품넘버 00-00</div></div></div></div>							<div><div>04</div><div>정렬</div><div>마감 임박 순 ▼</div></div>		<div><div>Rolex submariner</div><div><div><div>2020-11-22 12:00 마감</div><div>참여자 수 : 15</div></div><div><div>생산년도 1990</div><div>컨디션 최상</div><div>상품넘버 00-00</div></div></div></div>				
<div><div>Rolex submariner</div><div><div><div>2020-11-22 12:00 마감</div><div>참여자 수 : 15</div></div><div><div>생산년도 1990</div><div>컨디션 최상</div><div>상품넘버 00-00</div></div></div></div>							<div><div>05</div><div>정렬</div><div>마감 임박 순 ▼</div></div>		<div><div>Rolex submariner</div><div><div><div>2020-11-22 12:00 마감</div><div>참여자 수 : 15</div></div><div><div>생산년도 1990</div><div>컨디션 최상</div><div>상품넘버 00-00</div></div></div></div>				
<div><div>Rolex submariner</div><div><div><div>2020-11-22 12:00 마감</div><div>참여자 수 : 15</div></div><div><div>생산년도 1990</div><div>컨디션 최상</div><div>상품넘버 00-00</div></div></div></div>							<div><div>06</div><div>정렬</div><div>마감 임박 순 ▼</div></div>		<div><div>Rolex submariner</div><div><div><div>2020-11-22 12:00 마감</div><div>참여자 수 : 15</div></div><div><div>생산년도 1990</div><div>컨디션 최상</div><div>상품넘버 00-00</div></div></div></div>				
<div><div>Rolex submariner</div><div><div><div>2020-11-22 12:00 마감</div><div>참여자 수 : 15</div></div><div><div>생산년도 1990</div><div>컨디션 최상</div><div>상품넘버 00-00</div></div></div></div>							<div><div>07</div><div>정렬</div><div>마감 임박 순 ▼</div></div>		<div><div>Rolex submariner</div><div><div><div>2020-11-22 12:00 마감</div><div>참여자 수 : 15</div></div><div><div>생산년도 1990</div><div>컨디션 최상</div><div>상품넘버 00-00</div></div></div></div>				
<div><div>&lt;</div><div>1</div><div>2</div><div>3</div><div>4</div><div>&gt;</div></div>													
<div>SIGAN</div> <div>이용약관   개인정보취급방침   구매 전 꼭독사함</div>							<div><div><div></div><div></div><div></div><div></div><div></div><div></div><div></div><div></div><div></div><div></div></div></div>						



혹시 동일한 시계모델을 판매하시고 싶으신가요?  
[판매하러 가기](#)

Rolex 

14:42:33 후 종료

Black Dial Submariner 41mm M126618LN-0002

! 최근 1시간 동안 X,XXX명이 이 시계를 조회하였습니다. 

20명 참여 중

21,000,000

입찰하기

05

 입찰 후 구매 취소시 등급이 일반 등급으로 내려가게 됩니다.

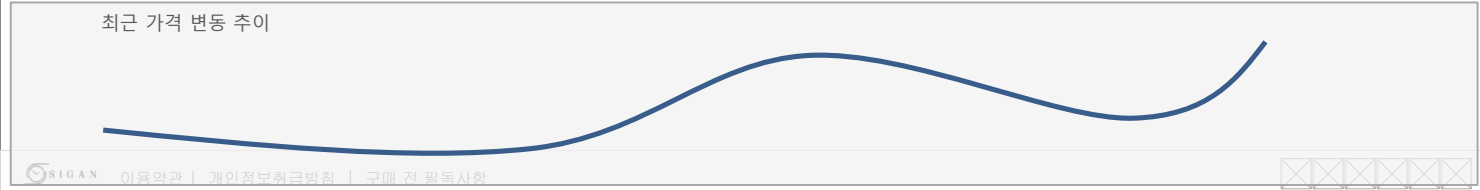
재고보유지점 ☒ 부산본점 ☒ 서울직영점 ☐ 대구직영점

“가지고 싶다고 누구나 가질 수 없는 시계! 성공한 젊은 CEO들의 상징 롤렉스 서브마리너”



Description	
1	<b>남은 경매시간</b> -해당 상품의 남은 경매시간을 표출 -hh:mm:ss 이후 마감 형식으로 표출
2	<b>입찰 참여자 수</b> -상품에 참여한 입찰 참여자 수 표출 -참여제한이 없기 때문에 최대자릿수 고려 필요
3	<b>입찰가 입력박스</b> -입력제한 : 숫자 -최대자릿수 : 10,000,000,000 -자동 천단위 구분자 필요
4	<b>입찰하기 버튼</b> -선택시 최종 컨펌창 팝업 -입찰가 입력박스에 금액이 없는 경우에는 유효성 가이드 문구 표출
5	<b>주의문구</b> -입찰 취소에 대한 부분 가이드 문구

**Check point**  
· **기재된 항목 제외하고 시계구매 상세화면과 동일**





# 입찰하기 버튼 동작성 및 플로우

## 1. 기본 버튼 상태

입찰하기

## 2. 입찰 완료 상태

입찰완료

## 3. 입찰버튼 선택(비로그인)

입찰하기

로그인이 필요한 서비스입니다.  
회원이시라면 로그인 후 이용해주세요

확인

## 4. 입찰버튼 선택(로그인<일반등급 회원>)

입찰하기

옥션등급 회원만 이용 가능한 서비스입니다.  
옥션등급으로 승급을 진행하시겠습니까?

취소

확인

## 5. 입찰버튼 선택(로그인<옥션등급 회원>)

입찰하기

입찰 금액 : 21,000,000원  
입력하신 금액으로 입찰하시겠습니까?

취소

확인

옥션등급 신청

옥션등급 신청

옥션에 참여하기 위해선 옥션등급으로 올려야 참여가 가능합니다. 옥션등급은 하이스시간계좌번호로 50000원을 입금하시면 관리자 확인 후 일반등급에서 옥션등급으로 올라갑니다.  
이후 옥션 참여시 입찰할수 있는 권한이 생기며 입찰 후 구매취소를 하게 되면 보증금이 차감되면서 일반등급으로 강등됩니다.

예금주

입금시간

예금주를 입력해주세요.

입금하실 곳  
- 은행 : 기업은행  
- 계좌번호 : 126301 04 391926  
- 예금주 : ㈜ 시간




신청하기

입찰이 완료 되었습니다.  
입찰 내역은 마이페이지에서 확인하실 수 있습니다.

확인


# 마이페이지

---

화면 코드	마이페이지 홈	화면 경로	마이페이지의 홈		작성자	Plutus lab	작성일	2020-12-18		
페이지 설명	마이페이지 홈						VER	0.5	P.NO	43
<div><div> 시계구매 시계판매 시계옥션 매장안내 공지사항 FAQ</div><div>Black 님 환영합니다. </div></div>					Description					
<div><div><div><div>01</div><div>홍길동 님 환영합니다. 일반등급 <a href="#">옥션등급 올리기&gt;</a></div></div><div><div>02</div><div>예약내역</div></div><div><div>03</div><div>옥션내역</div></div><div><div>04</div><div>필터관리</div></div><div><div>05</div><div>정보수정 &gt;</div></div><div><div>06</div><div>로그아웃 &gt;</div></div><div><div>07</div><div>회원탈퇴 &gt;</div></div></div></div>					1	<b>개인프로필 영역</b> -구성:프로필 이미지, 웰컴인사, 등급, 옥션등급 올리기 링크 -프로필이미지 : 미등록시에는 기본이미지 표출, 등록시에는 등록된 이미지 표출 -웰컴인사 : 회원가입시 입력된 이름을 포함하여 표출 -등급 : 일반등급 / 옥션등급 중에서 현재 회원이 속해 있는 등급을 표출 -옥션등급올리기 링크 : 일반등급일 때에만 표출되며, 선택시 옥션등급 올리기 팝업 표출				
					2	<b>예약내역</b> -예약내역 페이지 연결				
					3	<b>옥션내역</b> -옥션내역 페이지 연결				
					4	<b>필터관리</b> -필터관리 페이지 연결				
					5	<b>정보수정</b> -정보수정 페이지 연결				
					6	<b>로그아웃</b> -로그아웃 컨퍼창 팝업				
					7	<b>회원탈퇴</b> -회원탈퇴 컨퍼창 팝업				
					Check point					

번호	구분	신청일	상품명	방문지점	예약일정	상태
1	구매	2020-11-23	롤렉스 서브마리너	서울	2020-11-23 01~02시	취소

번호	구분	신청일	상품명	참여자수	가격	상태
2	판매	2020-11-23	롤렉스 서브마리너	15명	2,000,000	진행중
1	구매	2020-11-23	롤렉스 서브마리너	15명	2,000,000	진행중

홍길동 님  
환영합니다.  
일반등급  
[옥션등급 올리기>](#)

02

예약내역

03

옥션내역

04

필터관리

05


정보수정 >


06

로그아웃 >

07

회원탈퇴 >

 이용약관 | 개인정보취급방침 | 구매 전 필수사항



화면 코드

마이페이지 홈

페이지 설명

마이페이지 홈

화면 경로

마이페이지의 홈

작성자

Plutus lab

작성일

2020-12-18

SIGAN

시계구매시계판매시계육션매장안내공지사항FAQ

Black 님 환영합니다. [My info](#)

예약내역

육션내역

필터관리

정보수정 >

로그아웃 >

회원탈퇴 >

01예약내역

02전체보기

번호	구분	신청일	상품명	방문지점	예약일정	상태
최근 이력이 없습니다.						

03육션내역

04전체보기

번호	구분	신청일	상품명	참여자수	가격	상태
최근 이력이 없습니다.						

Description

1예약내역 최근 리스트

-가장 최근 5건을 표출

-구매/판매 예약내역을 모두 표출

-예약시 사용자가 입력한 값+정보를 표출

-구성항목 : 번호, 구분, 신청일, 상품명, 방문지점, 예약일정, 상태

↳ 번호 : 내림차순 정렬(높은순->낮은순)

↳ 구분 : 판매/구매

↳ 신청일 : YYYY-MM-DD 형식으로 표출

↳ 상품명 : 모달명만 표출

↳ 방문지점 : 선택된 지점명 표출

↳ 예약일정 : YYYY-MM-DD hh~hh시

↳ 상태 : 완료/취소

2예약내역 전체보기 링크

-선택시 예약내역 전체 화면으로 이동

-예약내역 메뉴 선택과 동일한 동작성

3육션내역 최근 리스트

-가장 최근 5건을 표출

-구매/판매 육션내역을 모두 표출

-구성항목 : 번호, 구분, 신청일, 상품명, 참여자수, 가격, 상태

4육션내역 전체보기 링크

-선택시 육션내역 전체 화면으로 이동

-육션내역 메뉴 선택과 동일한 동작성

↳ 번호 : 예약내역 리스트와 동작성 동일

↳ 구분 : 예약내역 리스트와 동작성 동일

↳ 신청일 : 예약내역 리스트와 동작성 동일

↳ 참여자수 : 해당 상품 육션 참여자 수 표출

↳ 가격 : 구분이 구매인 경우 본인 입찰가 / 판매인 경우 최고 입찰가 표출

↳ 상태 : 진행중 / 종료 / 취소 / 승인 대기중

Check point

SIGAN

이용약관 | 개인정보취급방침 | 구매 전 필수사항

 이용약관 | 개인정보취급방침 | 구매 전 꼭독사항









화면 코드	필터관리	화면 경로	마이페이지 홈 > 필터관리	작성자	Plutus lab	작성일	2020-12-18
-------	------	-------	----------------	-----	------------	-----	------------

페이지 설명	나의 필더를 관리할 수 있는 페이지	VER	0.5	P.NO	48
--------	---------------------	-----	-----	------	----



Black 님 환영합니다. [My info](#)

## 01 일반정보

### 특징 및 기능

정보수정 >

---

로그아웃 >

---

회원탈퇴 >




필터설정이 변경되었습니다.

취소


수정

화인



화면 코드	비밀번호 재확인	화면 경로	마이페이지 > 정보변경	작성자	Plutus lab	작성일	2020-12-18
페이지 설명	마이페이지 나의 정보 수정을 위한 비밀번호 재 입력 화면			VER	0.5	P.NO	49
<div><div> 시계구매 시계판매 시계육션 매장안내 공지사항 FAQ</div><div>Black 님 환영합니다. <a href="#">My info</a></div></div> <div>비밀번호 확인</div> <div>회원님의 정보를 안전하게 보호하기 위해 비밀번호를 다시 한번 더 확인합니다.</div> <div><div>01</div>비밀번호를 입력해주세요.</div> <div>비밀번호가 다릅니다. 다시 한번 확인해주세요.02</div> <div><div>03</div>확인</div> <div><div> 이용약관   개인정보취급방침   구매 전 꼭독사항</div><div></div></div>				Description			
				1	비밀번호 입력박스 -입력제한 : 없음 -길이제한 : 국문기준 20자 -가이드문구 : 비밀번호를 입력해주세요.		
				2	유효성 검사 가이드 문구 -유효성 검사에서 실패시 가이드를 표출 하는 영역		
				3	확인 버튼 -버튼 선택시 비밀번호에 대한 유효성 검사 후 유효성 통과시에는 정보변경 페이지로 연결 -유효성 실패시에는 유효성 검사 가이드 문구 표출		
				Check point			

화면 코드	정보수정 페이지	화면 경로	마이페이지 홈 > 정보수정 > 비밀번호 재확인	작성자	Plutus lab	작성일	2020-12-18
페이지 설명	정보수정 페이지			VER	0.5	P.NO	50

 시계구매 시계판매 시계육선 매장안내 공지사항 FAQ

Black 님 환영합니다. [My Info](#)



홍길동님  
환영합니다.  
일반등급  
[옥션등급 올리기>](#)

예약내역

옥션내역

필터관리

정보수정 >

로그아웃 >

회원탈퇴 >

01 등급 : 일반등급

02 옥션등급으로 올리기

아이디

03 noraboja82

04 비밀번호

개인정보

05 홍길동

06 abdc@naver.com

07 010-1234-1234

08 닉네임 없다

프로필 이미지 변경

09 파일선택 선택된 파일 없음

10 

11 ☐ 정보 메일을 받겠습니다.  
☒ 문자메세지를 받겠습니다.

비밀번호가 동일하지 않습니다.

12 취소

13 수정

정보수정이 완료되었습니다.

확인

Description

1 회원등급 표시  
-현재회원의 등급을 표시(일반등급/옥션등급)

2 옥션등급 신청 버튼  
-선택시 옥션등급 신청 팝업  
-일반등급일 때만 표시

3 아이디 입력박스  
-입력제한 : 영문/숫자  
-길이제한 : 영문기준 3자~20자

4 비밀번호 입력박스  
-입력제한 : 영문(대소문자구분X)/숫자/특수문자  
-길이제한 : 국문기준 2자~20자

5 이름 입력박스  
-입력제한 : 없음  
-길이제한 : 국문기준 2자~10자

6 이메일 입력박스  
-입력제한 : 이메일 형식

7 휴대폰 번호 입력박스  
-입력제한 : 숫자/특수기호

8 닉네임 입력박스  
-입력제한 : 없음  
-길이제한 : 국문기준 2자~10자

9 프로필사진 업로드 박스  
-사진을 업로드 할 수 있는 컨트롤

10 업로드 된 이미지 표시 영역  
-업로드가 완료된 이미지 표시 영역

11 메일 및 문자 수신동의  
-홍보성 문자 및 메일수신에 대한 동의  
-차후 홍보성 단체 보낼 때 참조 필요

12 취소 버튼  
-선택시 DB에 저장되어 있는 데이터로 롤백

13 수정 버튼  
-비밀번호 동일한지 유효성 체크 필요  
-각 항목별 유효성 체크 필요  
-유효성 체크 통과하지 못한 경우 유효성 가이드 문구 표시  
-선택시 정보수정 완료 팝업 표시

Check point

비밀번호를 제외하고 현재 데이터 로드하여 기본 표시

 이용약관 | 개인정보취급방침 | 구매 전 필독사항

CONFIDENTIAL

© Plutus lab. All rights reserved.

화면 코드	정보수정 페이지	화면 경로	마이페이지 홈 > 정보수정 > 비밀번호 재확인	작성자	Plutus lab	작성일	2020-12-18	
페이지 설명	정보수정 페이지				VER	0.5	P.NO	51

시계구매 시계판매 시계옥션 매장안내 공지사항 FAQ

Black 님 환영합니다. [My info](#)

홍길동님  
환영합니다.  
일반등급  
[옥션등급 올리기>](#)

예약내역

옥션내역

필터관리

정보수정 >

로그아웃 >

회원탈퇴 >

등급 : 일반등급

옥션등급으로 올리기

아이디

noraboja82

비밀번호

개인정보

홍길동

abdc@naver.com

010-1234-1234

닉네임 없다

프로필 이미지 변경

파일선택

선택된 파일 없음

☐ 정보 메일을 받겠습니다.

☒ 문자메세지를 받겠습니다.

비밀번호가 동일하지 않습니다.

취소

수정

옥션등급 신청 01

옥션등급 신청

옥션에 참여하기 위해선 옥션등급으로 올려야 참여가 가능합니다. 옥션등급은 하이시간계좌번호로 50000원을 입금하시면 관리자 확인 후 일반등급에서 옥션등급으로 올라갑니다.

이후 옥션 참여시 입찰할수 있는 권한이 생기며 입찰 후 구매취소를 하게 되면 보증금이 차감되면서 일반등급으로 강등됩니다.

입금자 02

입금시간 03 시간 선택

입금하실 곳

- 은행 : 기업은행

- 계좌번호 : 126301 04 391926

- 예금주 : (주) 시간

신청하기 04

옥션등급 신청이 완료되었습니다.

등록된 휴대폰번호로 입금계좌 정보를 발송해 드렸습니다.

확인

1 옥션등급 신청 팝업

-옥션등급으로 신청할 수 있는 팝업

-해당 팝업에서 입력된 정보는 어드민에 적재

-이후 관리자가 수동으로 등급 조정 예정

2 입금자 입력박스

-입력제한 : 없음

-길이제한 : 국문기준 10자

3 입금시간 선택박스

-기본값 : 시간 선택

-1시간 단위 구성 다양한 리스트

-표출방식 : 1~2시 / 2~3시 형식으로 표출

4 신청하기 버튼

-선택시 입금자/입금시간 입력박스에 값에 대한 유효성 체크 필요

-유효성 체크 통과하지 못한 경우 가이드 문구 표출

-신청하기 선택하는 순간 해당 회원에게 입금정보를 휴대폰 번호로 전송 필요(전송 수단은 개발측에서 진행)

Check point

• 신청하기 버튼 선택시 휴대폰번호로 입금계좌 정보 전송 필요

CONFIDENTIAL

이용약관 | 개인정보취급방침 | 구매 전 필독사항

© Plutus lab. All rights reserved.





# 로그인 및 회원가입




---

화면 코드	로그인	화면 경로	로그인	작성자	Plutus lab	작성일	2020-12-18		
페이지 설명	로그인 및 회원가입 중 로그인 페이지			VER	0.5	P.NO	55		
<div><div></div><div>시계구매시계판매시계옥션매장안내공지사항FAQ</div><div>Login   Join US</div></div>				Description					
				1	회원가입 탭				
				2	로그인 버튼				
				3	자동로그인 체크박스				
				4	정보찾기 링크				
				Check point					
				아이디 /비밀번호 입력박스 정책도 회원정보 수정 화면의 입력박스 정책과 동일하여 기재하지 않음					

화면 코드	로그인	화면 경로	로그인 > 정보찾기	작성자	Plutus lab	작성일	2020-12-18
페이지 설명	로그인 및 회원가입 중 로그인 페이지			VER	0.5	P.NO	56
<div> 시계구매 시계판매 시계옥션 매장안내 공지사항 FAQ</div> <div>Black 님 환영합니다. <a href="#">My info</a></div>				<div>Description</div> <div><div>1</div><div>회원정보 찾기 팝업</div><div>-회원정보를 이메일로 발송할 수 있도록 되어 있는 팝업</div></div> <div><div>2</div><div>확인 버튼</div><div>-선택시 입력된 이메일과 DB 상에 등록되어 있는 이메일 동일한 경우에만 해당 정보 발송</div></div> <div>Check point</div> <div><div>•</div><div>메일 발송시 보안에 대한 부분에서 확인 필요</div></div>			
<div><div><div>로그인</div><div>회원가입</div></div><div><div>아이디</div><div>비밀번호</div><div>아이디를 입력해주세요.</div><div>04 로그인</div><div><input type="checkbox"/> 자동로그인</div><div>정보찾기</div></div></div> <div><div>회원정보 찾기 01</div><div><div>회원정보 찾기</div><div>회원가입 시 등록하신 이메일 주소를 입력해 주세요. 해당 이메일로 아이디와 비밀번호 정보를 보내드립니다..</div><div>E-mail 주소</div><div><div>382163</div><div></div><div><div></div><div></div></div></div><div>자동등록방지 숫자를 순서대로 입력하세요.</div><div><div>확인 02</div><div>닫기</div></div></div></div>							
<div> 이용약관   개인정보취급방침   구매 전 필독사항</div>				<div></div>			





화면 코드	마이페이지_필터관리	화면 경로	작성자	Plutus lab	작성일	2020-12-18
페이지 설명				VER	0.5	P.NO 58
<div><div></div><div>시계구매시계판매시계옥션매장안내공지사항FAQ</div><div>Login   Join US</div></div>			<div>Description</div> <div>1<div>회원가입 완료 알럿 확인버튼</div><div>-선택시 로그인 화면으로 이동</div></div> <div>Check point</div> <div><ul style="list-style-type: none"><li>아이디 등 전체적인 정책은 회원정보 수정 영역의 정책과 동일하며, 국문기준은 2byte / 영문기준은 1byte 기준으로 작성됨</li></ul></div>			
<div><div><div>회원정보 입력</div><div><div>아이디</div><div>아이디 (3자 이상, 영문/숫자만)</div><div>비밀번호</div><div>비밀번호</div><div>비밀번호 확인</div><div>개인정보</div><div>이름</div><div>E-mail</div><div>휴대폰번호</div><div>닉네임 (한글2자, 영문4자 이상)</div><div><div><div><div><input checked="" type="checkbox"/> 정보 메일을 받겠습니다.</div><div><input checked="" type="checkbox"/> 휴대폰 문자메세지를 받겠습니다.</div></div><div>자등등록방지</div><div><div>598204</div><div></div><div><div></div></div><div>아이디를 입력해주세요.</div></div><div>자등등록방지 숫자를 순서대로 입력하세요.</div></div><div><div>취소</div><div>회원가입</div></div></div></div></div></div>			<div>회원가입이 완료되었습니다. 로그인 후 사용 가능합니다.</div> <div><div>01</div>확인</div>			

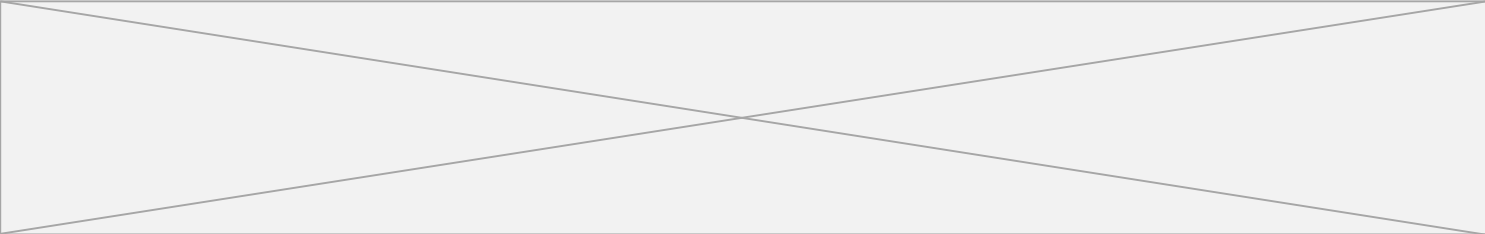
# 매장안내

---

화면 코드	매장안내	화면 경로	메인 > 매장안내
페이지 설명	매장안내 소개페이지		

작성자	Plutus lab	작성일	2020-12-18
VER	0.5	P.NO	60

# ABOUT US



여러분의 소중한 자산,  
언제 거래하셔도 고객님의 명품의 가치를  
지켜드리는 하이시간입니다.

•하이시간은 국내최대 중고명품 온오프라인 전문회사로 새로운 명품 유통문화를 만들어가는 명품시계전문 회사입니다.  
지속적인 성장과 중고명품시장의 확대를 위해 다양한 사업 다각화를 추진하고 있습니다. 전국 오프라인 매장과 온라인 사업부 등 다양한 플랫폼을 확장하고 있습니다.  
최상의 서비스를 제공하고 명품 시장의 안전한 거래와 믿음, 신뢰를 확보하기 위해 구입과 판매 그리고 A/S까지 최상의 서비스와 앞선 기술로 고객과 함께하는 명품기업으로 도약할 것을 약속 드립니다.2020.10.25

•하이시간 대표 지성식

Description	
1	<p><b>각 지점소개</b></p> <p>-메인에서 각 지정 링크 선택시 해당하는 지점이 선택된 형태(별도 파라미터 전달)로 페이지 진입</p> <p><b>Check point</b></p> <ul style="list-style-type: none"> <li>• 래퍼런스로 나와 있는 페이지의 정보 그대로 사용 할 예정이며, 변경될 디자인 톤만 변환 예정</li> <li>• 래퍼런스 주소 : <a href="http://hisigan.com/company/">http://hisigan.com/company/</a></li> </ul>

## Luxury Stores 01



## 본사 안내 | 부산본사

하이시간은 항상 고객님의 보증거래 시스템을 통해 최선의 가격을 제시해 드리며, 고객만족을 위해 최선의 노력을 다하겠습니다.



# 공지사항

---




화면 코드	공지사항 리스트	화면 경로	메인 > 공지사항	작성자	Plutus lab	작성일	2020-12-18
페이지 설명	공지사항 리스트 페이지			VER	0.5	P.NO	63
<div><div> 시계구매 시계판매 시계육선 매장안내 <b>공지사항</b> FAQ</div><div>Black 님 환영합니다. <a href="#">My info</a></div></div>				Description			
<div>공지사항</div> <div><div>01</div><div>[공지] 여기는 공지 제목이 표출됩니다. <span>New</span></div><div>2020.12.07</div><div>03</div></div> <div>[공지] 제목은 어드민에서 입력되는 내용을 표출 합니다. 단순한 보드형태의 게시판을 활용합니다.</div> <div>2020.12.07</div> <div>[공지] 현재는 크게 보이는 것 같지만 실제로 디자인이 적용되고 나면 그렇게 크지도 않아요~</div> <div>2020.12.07</div> <div>[공지] 만약에 정말정</div>							





# FAQ

---

화면 코드	FAQ 리스트	화면 경로	메인 > FAQ	작성자	Plutus lab	작성일	2020-12-18
페이지 설명	FAQ			VER	0.5	P.NO	66
<div>  <div> 시계구매 시계판매 시계옥션 매장안내 공지사항 <b>FAQ</b> </div> <div>Black 님 환영합니다. <a href="#">My info</a></div> </div>				<div>Description</div> <div> <div>1</div> <div>FAQ 검색</div> <div>-FAQ 제목, 내용에 대한 부분에서 일치하는 것이 있는지 검색할 수 있는 영역</div> <div>-검색 대상 : FAQ 질문 / 답변 / 태그 영역</div> </div> <div> <div>2</div> <div>FAQ 태그</div> <div>-어드민에서 FAQ 작성시 태그를 구성하여 적용한 것들을 피쳐로 적용</div> <div>-태그 선택시 해당 태그에 해당하는 FAQ만 표출</div> </div> <div> <div>3</div> <div>FAQ 리스트</div> <div>-상단의 검색 / 태그 선택시 해당하는 결과를 표출하는 리스트</div> <div>-초기에는 전체 값을 표출</div> <div>-데이터가 많아질 경우 페이지징 방식으로 처리</div> </div> <div>Check point</div>			
<div>FAQ</div> <div> <div>궁금한 사항을 검색해 보세요. 01</div> <div>검색</div> </div> <div> <div> <div>짧은 키워드 (40)</div> <div>시계(5) 02</div> <div>일반키워드(5)</div> <div>키워드(5)</div> <div>짧은 키워드 (40)</div> <div>시계(5)</div> <div>키워드(5)</div> </div> <div> <div>시계(5)</div> <div>일반키워드(5)</div> <div>키워드(5)</div> <div>짧은 키워드 (40)</div> <div>시계(5)</div> </div> </div> <div> <div>Q. 여기는 FAQ인가요? 03</div> <div>A. 여기는 답변이 달리는 영역 입니다.</div> <div>Q. 여기는 FAQ인가요?</div> <div>Q. 여기는 FAQ인가요?</div> <div>Q. 여기는 FAQ인가요?</div> <div>Q. 여기는 FAQ인가요?</div> <div>Q. 여기는 FAQ인가요?</div> <div>Q. 여기는 FAQ인가요?</div> </div> <div> <div>&lt;</div> <div>1</div> <div>2</div> <div>3</div> <div>4</div> <div>&gt;</div> </div>							
<div>  <div>이용약관   개인정보취급방침   구매 전 필수사항</div> </div>							

화면 코드

FAQ 리스트

화면 경로

메인 > FAQ > 검색

작성자

Plutus lab

작성일

2020-12-18

페이지 설명


검색 또는 태그 선택시 FAQ가 없는 경우에 대한 페이지

VER

0.5

P.NO

67



시계구매시계판매시계옥션매장안내공지사항FAQ

Black 님 환영합니다. [My info](#)

FAQ

궁금한 사항을 검색해 보세요.

검색

짧은 키워드 (40)

시계(5)

일반키워드(5)

키워드(5)

짧은 키워드 (40)

시계(5)

키워드(5)

시계(5)

일반키워드(5)

키워드(5)

짧은 키워드 (0)

시계(5)

해당하는 FAQ가 없습니다.

Description

1


2

3

4

Check point

• 태그는 어드민에서 show/hide 기능 필요



이용약관 | 개인정보취급방침 | 구매 전 꼭독사항













# 1. App\_공통

---

## A. 참고사항

- 모바일 영역에서 기재하지 않는 부분은 PC의 정책을 그대로 승계합니다.
- 별도로 규정된 부분은 모바일과 PC와 다르게 정책 및 동작성을 가지고 가는 부분입니다.

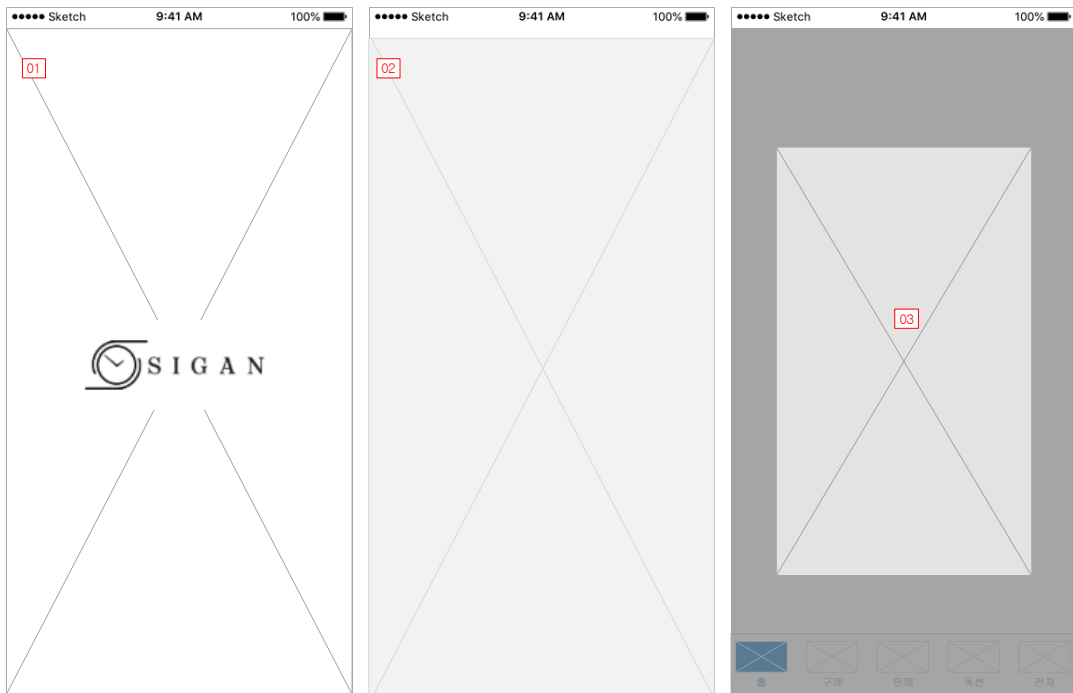
### ※ Touch interaction

Notation	Action	Description
	Tap	• 한 지점을 눌렀다 떼는 동작
	Long Tap	• 한 지점을 길게 누르고 있는 동작
	Double Tap	• 한 지점을 빠르게 두 번 눌렀다 떼는 동작
	Release	• 화면에서 손가락을 떼는 동작
	Drag & Drop	• 화면을 일정 방향과 속도로 쓸어내는 동작
	Panning	• 한 지점을 누르고 다른 지점으로 끄는 동작
	Flick	• 한 지점을 누르고 다른 지점으로 끌어서 떼는 동작
	Swipe	• 한 지점을 누르고 일직선으로 드래그 하는 동작
	Pinch zoom out	• 화면의 두 지점을 잡고 오므리는 동작
	Pinch zoom in	• 화면의 두 지점을 잡고 벌리는 동작
		• 한방향으로 진행되는 화면 플로우
		• 양방향으로 진행되는 화면 플로우

구분	1depth	2depth	3depth	4depth
공통	스플래시			
	앱 업데이트 팝업			
	마케팅 동의 팝업			
	튜토리얼			
	시작 팝업			
탭	홈			
	구매	키워드 검색		
		시계 있을 때 리스트		
		시계 없을 때 리스트	시계 찾아줘	
		상세		
			구매 예약	
		필터		
	판매	등록안내		
		모델 검색		
		정보입력1		
		정보입력2		
		정보입력3		
		정보입력4		
		신청완료		
	옥션	시계 있을 때 리스트		
		시계 없을 때 리스트	시계 찾아줘	
		상세		
			입찰	
		필터		
	전체	마이페이지		
			내정보	옥션등급 신청
				정보수정
			예약관리	구매예약
				판매예약
			옥션관리	구매옥션
				판매옥션
			필터관리	
			알림 키워드 설정	
			회원탈퇴	

구분	1depth	2depth	3depth	4depth
		매장안내		
		공지사항	리스트	
			상세	
		FAQ	리스트	
			상세	
		설정		
			버전정보	
			알림 설정	
			이용약관	
			개인정보취급방침	
		회원가입&로그인	로그인	
			정보찾기	
			회원가입	

## 1-1. 스플래시



### [기본 배경화면]

- 처음 시작을 위한 기본 배경화면

### [스플래시 화면]

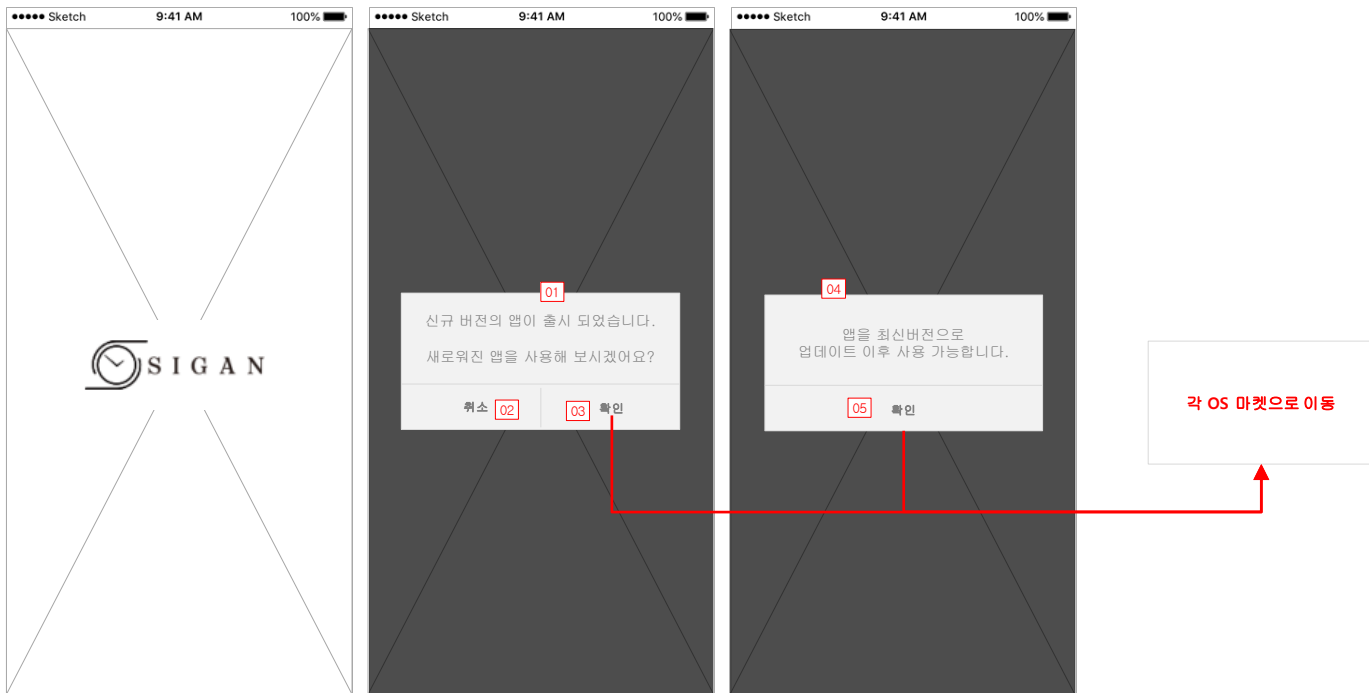
- 서버에서 내려 받은 스플래시 이미지

### [서비스 진입 화면]

- 서비스에 진입된 화면

Description	
1	<b>기본 배경화면</b> - 시작하는 기본 배경화면으로 네이티브가 해당 이미지를 가지고 있음
2	<b>스플래시 화면</b> - 스플래시 이미지를 강제 딜레이를 통해 사용자에게 표시 - 이미지는 디바이스 해상도에 맞도록 api가 전달 - 강제 딜레이 타임은 api가 전달
3	<b>서비스 진입 화면</b> - 서비스에 진입된 화면으로 팝업이 있는 경우에 팝업을 표시, 없는 경우에는 홈 진입
<b>Check point</b>	
• 스플래시 화면 강제 딜레이 타임	

## 1-2. 앱 업데이트 팝업



Description	
1	<b>선택적 업데이트 컨펌창</b> -선택적 업데이트 컨펌창 -어드민 앱업데이트 설정에서 선택적 업데이트로 설정된 경우에 호출 -문구도 어드민에서 설정된 것을 기반으로 처리
2	<b>취소 버튼</b> -선택시 앱 업데이트 진행하지 않고 앱 서비스 시작 진행
3	<b>확인 버튼</b> -선택시 각 OS 마켓으로 이동
4	<b>강제 업데이트 안내창</b> -강제 업데이트 컨펌창으로 앱의 버전을 업데이트 하지 않으면 서비스 이용 불가 상황에서 사용 -문구 어드민에서 설정된 것을 기반으로 처리
5	<b>확인 버튼</b> -선택시 각 OS 마켓으로 이동
<b>Check point</b>	
<ul style="list-style-type: none"> <li>• Api 통신의 최상단에 있어야 함</li> <li>• 모바일에서만 있는 메뉴</li> </ul>	

### [기본 배경화면]

- 처음 시작을 위한 기본 배경화면

### [선택적 업데이트 컨펌창]

-어드민 설정에서 앱업데이트 설정을 선택적 업데이트로 설정한 경우 팝업


### [강제 업데이트 안내창]

-어드민 설정에서 앱업데이트 설정을 강제 업데이트로 설정한 경우 팝업



## 1-3. 튜토리얼

01

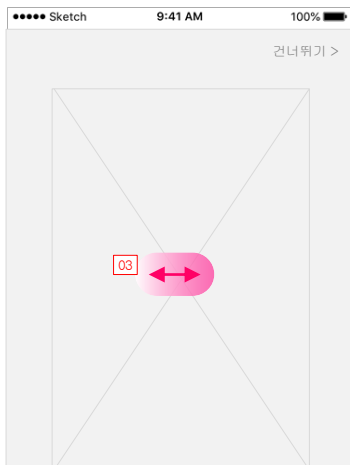


명품을 한층 더 명품답게!

전문감정사가 100% 보증으로 안전한 거래!  
믿을 수 있는 거래!

04 — — — — —

05  5초만에 회원가입

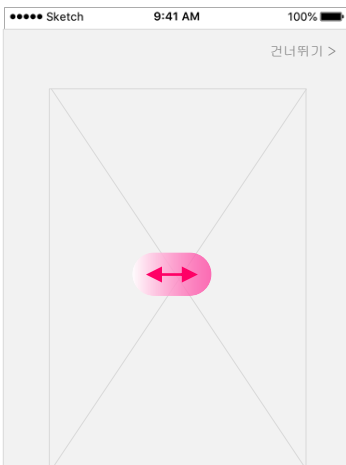


명품을 현명하게 거래하기!

종교 시세, 가장 핫한 시계 정보 등  
어디에서도 제공하지 않는 정보를 기반으로 현명한 거래!

— — — — —

 5초만에 회원가입



명품을 간편하고 빠르게!

시계의 자세한 정보부터 주문까지 간편하고  
빠르게 명품 시계거래가 가능합니다.

— — — — —

 5초만에 회원가입

**[튜토리얼 화면]**

- 앱 소개가 표시되는 튜토리얼 페이지

**[튜토리얼 화면]**

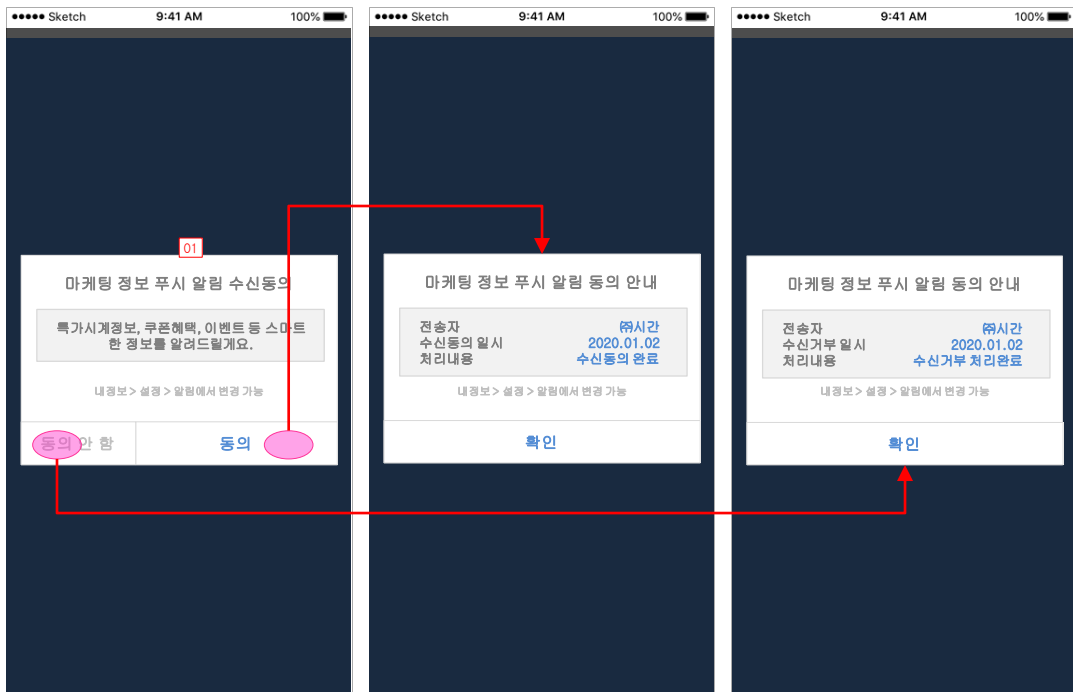
- 앱 소개가 표시되는 튜토리얼 페이지

**[서비스 진입 화면]**

- 서비스에 진입된 화면

Description	
1	<b>튜토리얼 화면</b> - 앱을 설치 후 실행시 최초에 1회 표시 - 재설치시에도 동일하게 표시
2	<b>건너뛰기 버튼</b> - 선택시 튜토리얼 화면을 종료하고 앱 메인으로 동
3	<b>동작성</b> - 좌우 스와이프시 다음 스텝 / 이전 스텝으로 화
4	<b>스텝 인디케이터</b> - 전체스텝 중 현재 스텝을 나타내는 인디케이터 스와이프시에 함께 동작 - 전체 3단계로 구성
5	<b>회원가입 버튼</b> - 선택시 회원가입 화면으로 이동
<b>Check point</b>	
• 이미지 영역과 텍스트영역 구분 확인	

## 1-4. 마케팅 동의 팝업



Description	
1	<p><b>마케팅 정보 수신 알림 수신동의 팝업</b></p> <ul style="list-style-type: none"> <li>-앱을 설치시에 팝업</li> <li>-디바이스키를 수집하는 경우에는 재설치에는 팝업되지 않음</li> <li>-신규디바이스가 잡히는 경우에만 팝업</li> <li>-상태값 변화시에 서버에서도 해당 값에 대한 변경 저장 필요</li> </ul>
Check point	
<ul style="list-style-type: none"> <li>• <b>이미지 영역과 텍스트영역 구분 확인</b></li> </ul>	

### [마케팅 정보 푸시 알림 수신동의]

- 마케팅 정보 푸시 알림에 수신동의를 물어보는 팝업

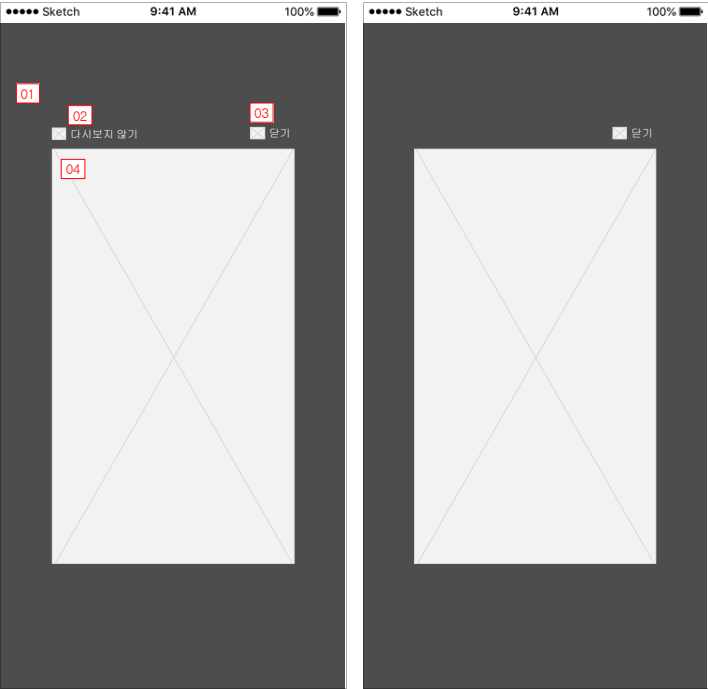
### [마케팅 정보 푸시 알림 동의 안내 - 동의]

- 알림의 결과 값에 대한 팝업으로 동의한 케이스의 팝업

### [마케팅 정보 푸시 알림 동의 안내 - 거부]


- 알림의 결과 값에 대한 팝업으로 동의한 케이스의 팝업

# 1-5. 시작팝업



Description	
1	<b>팝업 타입 B</b> <ul style="list-style-type: none"><li>- 구성 : 다시보지않기 영역, 닫기버튼영역, 콘텐츠이미지영역</li><li>- 콘텐츠이미지영역 이외 영역(마스크 영역) 선택시 동작성 : 어드민의 설정값을 따름(창닫기 / 콘텐츠 이동)</li><li>- 마스크 영역 오퍼시티 비율은 어드민 설정을 따름</li></ul>
2	<b>다시보지않기 영역</b> <ul style="list-style-type: none"><li>- 다시보지않기, 오늘보지않기 설정이 있을 경우 표시되는 영역(동시 표시 불가능)</li><li>- 선택시 설정된 값에 따라서 팝업 콘텐츠를 제외하고 표시</li></ul>
3	<b>닫기 버튼 영역</b> <ul style="list-style-type: none"><li>- 닫기 버튼이 표시되는 영역</li><li>- 선택시 팝업이 닫힘</li></ul>
4	<b>콘텐츠 이미지 영역</b> <ul style="list-style-type: none"><li>- 이미지 높이값은 최소값을 지정하며, 최소값 및 상세한 내용은 디자인 가이드를 따름</li><li>- 콘텐츠이미지 선택으로 해당 URL 이동시 해당 팝업창은 닫혀야함</li><li>- 서버에 로그 전송이 필수</li></ul>
5	
<b>Check point</b>	
<ul style="list-style-type: none"><li>• 이미지 작업시 하단에 버튼을 포함하여 디자인</li></ul>	

## 1-6. 탭 메뉴



### [영역정의]

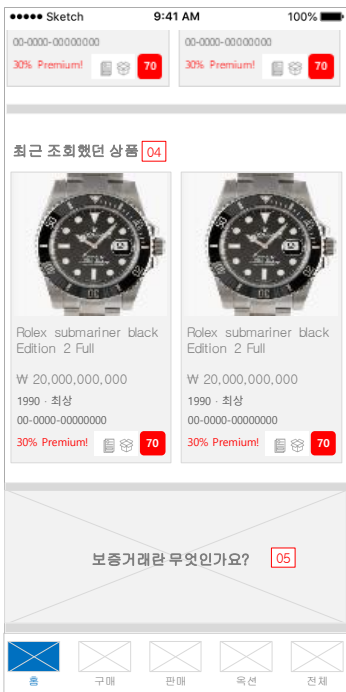
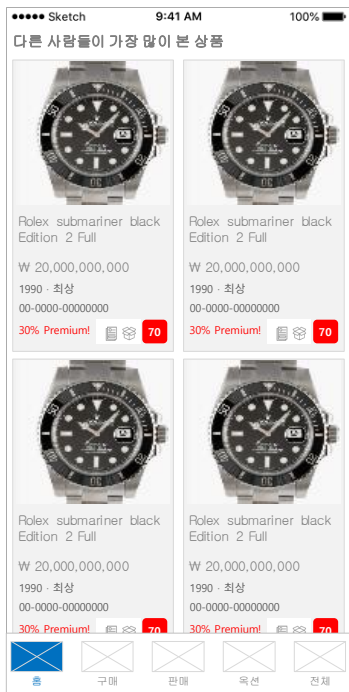
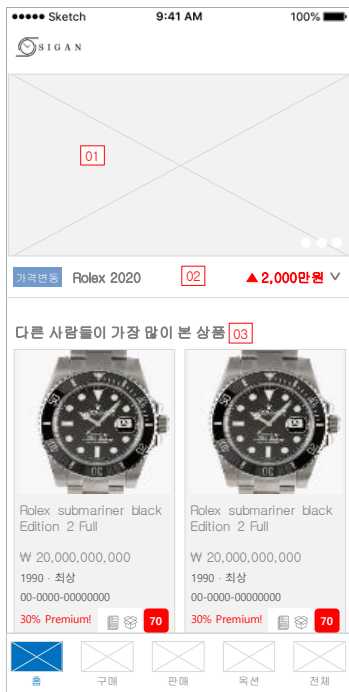
-하단 탭 메뉴에 대한 정의

Description	
1	<b>컨텐츠 영역</b> -2 하단 내비게이션 영역에서 선택된 메뉴에 따라 변경되는 영역
2	<b>하단 탭 메뉴 영역</b> -홈 / 구매 / 판매 / 옥션 / 전체로 구성 -홈 : 앱의 메인화면으로 이동 -구매 : 구매화면으로 이동 -판매 : 판매화면으로 이동 -옥션 : 옥션 화면으로 이동 -전체 : 전체 화면으로 이동 -각 화면에 대한 상세내용은 각 영역별로 정의
Check point	

## 2.

---

## 2. 홈



Description	
1	<p><b>상단 배너</b></p> <p>-어드민에서 설정하는 배너</p> <p>-등록된 배너의 개수가 많을 경우 로테이트</p> <p>-배너는 자동으로 로테이트</p> <p>-배너 선택시 어드민에서 설정된 링크로 이동</p>
2	<p><b>인기종목 롤링</b></p> <p>-어드민에서 아래의 3개 중에 설정된 항목을 표출하며, 값은 시스템에서 자동으로 산출하여 표출 (가격변동 탑 10 브랜드 / 조회순 탑 10 브랜드 / 거래원율 탑 10 브랜드)</p> <p>-네이버의 실시간 검색과 동일하게 동작</p> <p>-선택시 동작없으며, 전체 펼쳐지지만 동작</p>
3	<p><b>조회순 가장 높은 상품</b></p> <p>-1일 기준으로 조회순이 가장 높은 상품 4개를 카드 섹션 타입으로 표출</p> <p>-선택시 상품 상세로 이동</p>
4	<p><b>최근 조회했던 상품</b></p> <p>-가장 마지막으로 조회했던 상품 2개를 카드 섹션 타입으로 표출</p> <p>-최초에 조회가 없는 경우에는 해당 영역 미표출</p>
5	<p><b>보증거래 배너</b></p> <p>-선택시 보증거래 상글 페이지로 이동</p>
6	<p><b>지점소개</b></p> <p>-부산본점 / 대구직영점 / 서울직영점 총 3개로 구성되어 있으며, 선택시 지점 소개 중 각 지점에 맞는 탭으로 선택된 채 팝업</p>
7	<p><b>HPI 소개 배너</b></p> <p>-선택시 HPI 상글 페이지로 이동</p>
8	<p><b>사업자정보 접기 컨트롤</b></p> <p>-기본 : 접힌 상태</p>
Check point	

[홈 상단]  
- 홈 최상단 화면

[홈 중단\_01]

[홈 중단\_02]

[홈 하단]  
- 홈 최하단 화면

### 3. 시계구매

---

3-1. 구매

\*\*\*\*\* Sketch9:41 AM100%

시계구매

모델명으로 시계 검색하기

인기 브랜드

Rolex

Rolex

IWC

IWC

Patek Philippe

Patek Philippe

Ome

Ome

전체 : 35,000건

Rolex submariner black Edition 2 Full

₩ 20,000,000,000

1990 · 최상

00-0000-00000000

30% Premium!

Rolex submariner black Edition 2 Full

₩ 20,000,000,000

1990 · 최상

00-0000-00000000

30% Premium!

필터

정렬

70

구매

판매

옥션

전체

[시계구매]  
- 시계구매 진입시 화면

\*\*\*\*\* Sketch9:41 AM100%

전체 : 35,000건

Rolex submariner black Edition 2 Full

₩ 20,000,000,000

1990 · 최상

00-0000-00000000

30% Premium!

Rolex submariner black Edition 2 Full

₩ 20,000,000,000

1990 · 최상

00-0000-00000000

30% Premium!

필터

정렬

70

구매

판매

옥션

전체

[시계구매 중단]  
-시계 리스트 형식으로 표출

\*\*\*\*\* Sketch9:41 AM100%

시계구매

모델명으로 시계 검색하기

인기 브랜드

Rolex

Rolex

IWC

IWC

Patek Philippe

Patek Philippe

Ome

Ome

전체 : 0건

조건에 맞는 시계를 찾을 수 없습니다.

조건을 바꿔보세요.

혹시 찾으시는 시계를 찾을 수 없다면  
'시계 찾아줘'를 요청해보세요.

시계 찾아줘 바로가기 >

필터(3)

정렬

70

구매

판매

옥션

전체

[필터 적용으로 상품 없을 경우]  
- 필터 적용으로 인해서 일치하는 상품이 없어서 리스트상에 표출 안될 경우

Description	
1	<b>인기브랜드</b> -어드민에서 설정한 순서대로 표출 -입력제한 정책 및 개수는 어드민 정책 따름 -선택시 필터에 해당 브랜드 필터에 적용되어 결과 표출
Check point	

CONFIDENTIAL

© Plutus lab. All rights reserved.



**로그인시**

시계구매

모델명으로 시계 검색하기

인기 브랜드

Rolex IWC Patek Philippe Orme

Rolex IWC Patek Philippe Orme

전체 : 0건

조건에 맞는 시계를 찾을 수 없습니다.  
조건을 바꿔보세요.

혹시 찾으시는 시계를 찾을 수 없다면  
'시계 찾아줘'를 요청해보세요.

시계 찾아줘 바로가기

필터 정렬

출 구매 판매 옵션 전체

**로그인시**

X 로그인

아이디

비밀번호

아이디를 입력해주세요.

☐ 자동로그인 [정보찾기](#)

로그인

회원가입

**비로그인시**

시계 찾아줘

원하는 시계를 찾아 드리는 서비스입니다.  
아래의 양식을 입력해주시면 원하는 시계를 찾아드립니다.

상품명

희망가격

요청사항(선택)

☐ 개인정보수집 및 이용에 동의합니다.

서비스 이용을 위해 필요한 정보로써, 동의를 해주셔야 서비스를 이용하실 수 있습니다. [내용단기](#)

수집항목	수집목적	보유기간
브랜드명, 판매할 특정 상품명, 판매처, 인기, 구매량, 재화 상품명, 구매량, 재화 판매가격	거래유형 및 거래 정보 파악	
방문지점, 방문가능 날짜, 시간, 방문내용, 재화 시간	방문유형 및 방문 내역	수입이후 체계적 관리에 필요

! 브랜드명을 입력해주세요.

신청하기

**정상신청 완료시**

시계 찾아줘 신청이 완료되었습니다.  
최대한 빠른 시일내에 연락 드리도록 하겠습니다.

확인

**\* 정책 및 항목구성 PC와 동일하여 화면구성만 기재**

**[필터 적용으로 상품 없을 경우]**  
- 필터 적용으로 인해서 일치하는 상품이 없어서 리스트상에 표출 안될 경우

**[로그인]**  
-비로그인일 경우 로그인 창 팝업

**[시계 찾아줘 화면]**  
- 원하는 시계를 찾아달라고 요청하는 화면으로 PC와 기능 및 구성 동일

3-3. 구매 \_ 키워드 검색\_01

시계구매

모델명으로 시계 검색하기

인기 브랜드

Rolex

IWC

Patek Philippe

Orme

Rolex

IWC

Patek Philippe

Orme

전체 : 35,000건

Rolex submariner black Edition 2 Full

₩ 20,000,000,000

1990 - 최상

00-0000-00000000

30% Premium!

Rolex submariner black Edition 2 Full

₩ 20,000,000,000

1990 - 최상

00-0000-00000000

30% Premium!

필터

정렬

70

총

구매

판매

육선

전제

< | 모델명을 입력해주세요. 취소

최근 검색어

검색기록 삭제

파텍필립

데이트 저스트 오이스터 퀴츠

추천 검색어

파텍필립

데이트 저스트 오이스터 퀴츠

데이트 저스트 오이스터 퀴츠

데이트 저스트 오이스터 퀴츠

확인

키보드 영역

< 롤렉스 | 취소

롤렉스

롤렉스 파텍필립

데이트 저스트 오이스터 퀴츠

데이트 저스트 오이스터 퀴츠

확인

키보드 영역

< 롤렉스 취소

롤렉스

롤렉스 파텍필립

데이트 저스트 오이스터 퀴츠

데이트 저스트 오이스터 퀴츠

필터 적용화면

총

구매

판매

육선

전제

[모델명 검색박스 선택]  
-모델명 검색박스 선택시

[모델명검색 화면]

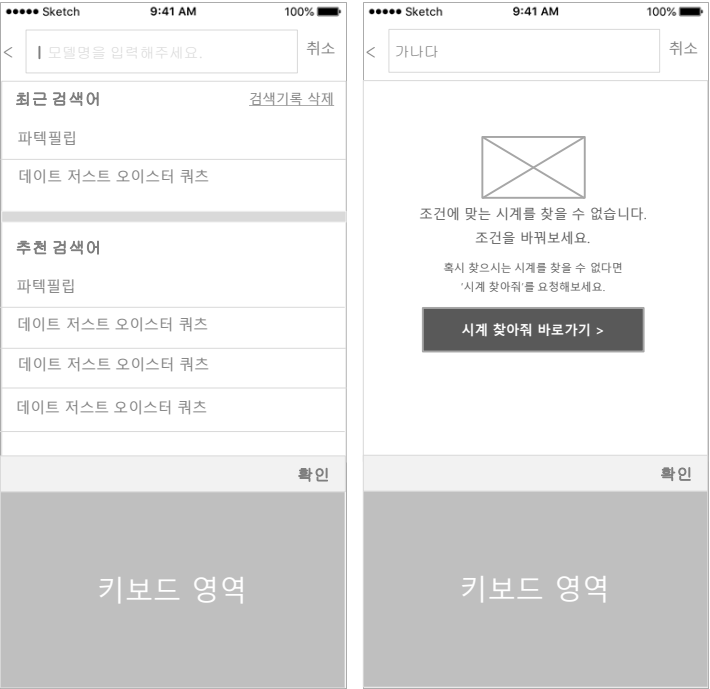
[모델명 타이핑]  
-모델명을 타이핑 중 일치하는 단어 자동 완성

[모델명 타이핑]  
-모델명 입력완료 후 키워드를 눌러야 동작

[필터 적용화면]  
-모델명은 필터에 적용되어 상품 리스트 표출

3-3. 구매 \_ 키워드 검색\_02

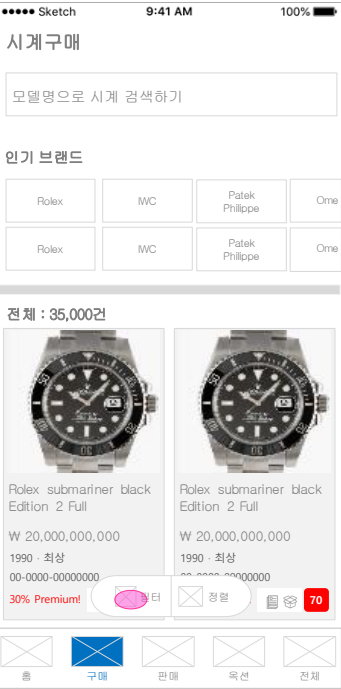
\* 정책 및 항목구성 PC와 동일하여 화면구성만 기재



[모델명검색 화면]

[일치 키워드 없는 경우]  
-일치하는 키워드가 없는 경우

3-4. 구매 \_ 필터



[필터 선택]



[필터 \_ 브랜드 선택화면]  
-필터 중 브랜드를 선택하는 화면



[필터 \_ 브랜드]  
-브랜드 항목의

Description	
1	<b>필터 화면</b> -필터구성의 전체를 호출 -구성 및 동작성(개인의 설정등)은 PC와 동일 -항목 / 선택된 항목을 호출 -선택된 항목이 없는 경우에는 빈칸으로 호출 -선택된 항목이 많아서 한줄에 표시가 안되는 경우에는 말줄임 표시로 호출
2	<b>전체 해제 버튼</b> -선택시 지금 선택되어 있는 모든 필터값을 초기화 처리
3	<b>최근 검색 브랜드</b> -최근에 검색했던 브랜드 3개를 호출 -각 필터 항목별로 최근 검색 3개를 호출하며, 3개 미만인 경우에는 이하의 숫자를 호출 -최근 검색이 하나도 없는 경우에는 해당 영역 미표출
4	<b>색인목록</b> -각 항목의 값들의 자음을 기반으로 색인목록 -선택시 해당하는 영역으로 이동 -래퍼런스 : 모바일 전화번호부 -각 항목에 있는 값만 색인 처리
Check point	

3-5. 구매 \_ 정렬

\* 정책 및 항목구성 PC와 동일하여 화면구성만 기재

\*\*\*\*\* Sketch9:41 AM100%

시계구매

모델명으로 시계 검색하기

인기 브랜드

Rolex

WC

Patek Philippe

Orme


Rolex

WC

Patek Philippe

Orme

전체 : 35,000건



Rolex submariner black Edition 2 Full


₩ 20,000,000,000

1990 - 최상

00-0000-00000000

30% Premium!

필터



Rolex submariner black Edition 2 Full

₩ 20,000,000,000

1990 - 최상

00-0000-00000000

70

종

구매

판매

옵션

전체

\*\*\*\*\* Sketch9:41 AM100%

시계구매

모델명으로 시계 검색하기

인기 브랜드

Rolex

WC

Patek Philippe

Orme


Rolex

WC


Patek Philippe

Orme

전체 : 35,000건



Rolex submariner black Edition 2 Full



Rolex submariner black Edition 2 Full

가격 높은 순

가격 낮은 순

최신 상품 순

인기 순

[시계구매 화면]

-정렬 버튼 선택

[정렬 조건 호출화면]

-정렬 조건을 호출

CONFIDENTIAL

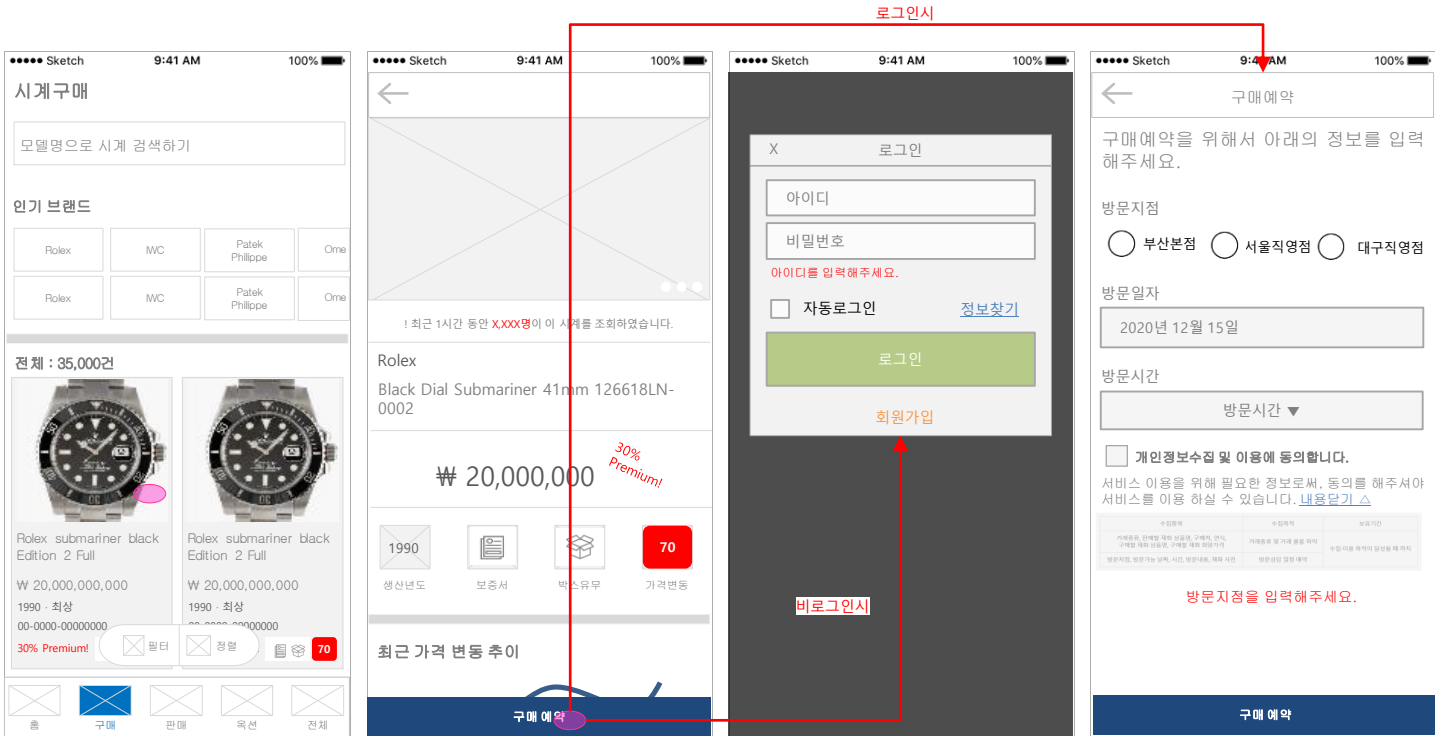
© Plutus lab. All rights reserved.



Description	
1	<b>브랜드 및 모델명</b> -브랜드는 한줄로 표출 -모델명이 길어질 경우 줄바꿈 처리 필요
2	<b>생산연도</b> -아이콘모양으로 BG만 처리하고 텍스트는 시스템에서 적용(연식이 너무 다양함) -케이스 출에 모름이 존재
3	<b>에디터 코멘트</b> -PC와 정책 동일
4	<b>구매 계약 버전</b> -동작성 및 정책은 PC와 동일 -상세화면에서는 항상 플로팅
<b>Check point</b>	

-하 단 화 면-

### 3-6. 구매 \_ 상품 상세 \_ 구매 예약



\* 정책 및 항목구성 PC와 동일하여 화면구성만 기재

구매예약이 완료되었습니다.

구매예약한 내용은 마이페이지에서  
확인하실 수 있습니다.

확인

[시계구매 상품상세 선택]  
-상품의 상세를 선택

[구매예약 버튼 선택]

[로그인 화면]

[구매예약 화면]

## 4. 시계판매

---



4-1. 판매

\*\*\*\*\* Sketch9:41 AM100%

시계판매

01

소장하고 있는 시계의 가격은 얼마 일가요?  
  
믿을 수 있는 곳에서 인증 받고  
판매하세요.

02

등록시작

최근 판매가 많이 된 시계03

Rolex submariner black  
Edition 2 Full

₩ 20,000,000,000

1990 · 최상

Rolex submariner black  
Edition 2 Full

₩ 20,000,000,000

1990 · 최상

[시계판매 상단]  
-시계판매 상단 화면

\*\*\*\*\* Sketch9:41 AM100%

최근 판매가 많이 된 시계

Rolex submariner black  
Edition 2 Full

₩ 20,000,000,000

1990 · 최상

Rolex submariner black  
Edition 2 Full

₩ 20,000,000,000

1990 · 최상

30% Premium!

70

30% Premium!

70

최근 판매가 많이 된 시계

Rolex submariner black  
Edition 2 Full

₩ 20,000,000,000

1990 · 최상

Rolex submariner black  
Edition 2 Full

₩ 20,000,000,000

1990 · 최상

30% Premium!

70

30% Premium!

70

[시계판매 중단]  
-시계판매 중단 화면

\*\*\*\*\* Sketch9:41 AM100%

Rolex submariner black  
Edition 2 Full

₩ 20,000,000,000

1990 · 최상

Rolex submariner black  
Edition 2 Full

₩ 20,000,000,000

1990 · 최상

30% Premium!

70

30% Premium!

70

자주하는 질문04

판매하는 절차는 어떻게 되나요?

▼

판매시에도 매장에 방문해야 하나요?

▼

직접 매장 방문을 안할 수는 없나요?

△

답변은 여기에 이렇게 달립니다. 그래서 여기에 작성되는 내  
용은 별도로 어드민에서 설정이 필요합니다.

변경이 안되면 어드민은 필요 없고, 그냥 하드코딩이어도 상  
관은 없을거 같습니다.

이달의 이벤트는 없나요?

▼

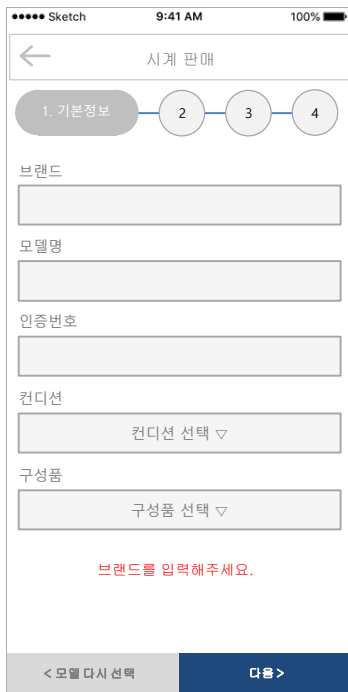
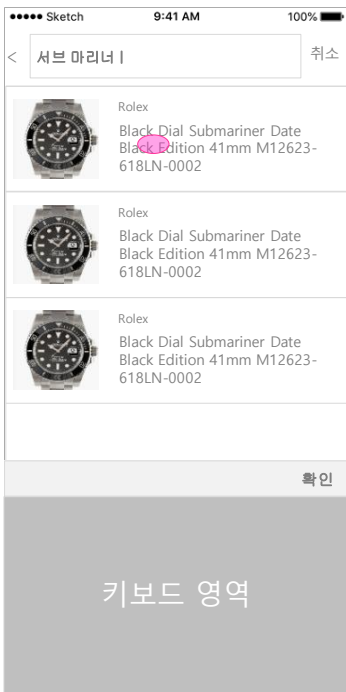

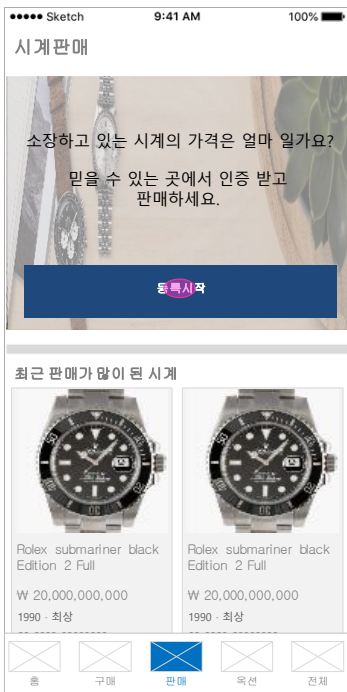
[시계판매 하단]  
-시계판매 하단 화면

Description	
1	<b>BG 화면</b> -텍스트는 BG에 포함되어 있는 형식으로 구성 -이미지는 어드민에서 등록
2	<b>등록시작 버튼</b> -버튼은 BG 위에 플로팅 되어 있음 -선택식 모델검색 화면으로 이동
3	<b>최근 판매가 많이된 시계</b> -최근 판매가 제일 많이된 상품 4개를 카드섹션 형태로 표출 -데이터 구성은 시스템으로 자동 구성
4	<b>자주하는 질문</b> -어드민에서 등록된 데이터가 표출 -FAQ와 별도로 구성 되는 영역
Check point	

CONFIDENTIAL

© Plutus lab. All rights reserved.

## 4-2. 판매 \_ 판매등록 01



\* 정책 및 항목구성 PC와 동일하여 화면구성만 기재

[시계판매]  
-시계판매 화면에서 등록시작 선택

[모델명 검색]  
-모델명 검색 초기화면(키워드 미입력)

[모델명 검색]  
-키워드 입력시

[기본정보 입력 화면]  
-1단계 기본정보 입력화면

## 4-2. 판매 \_ 판매등록 02

Sketch 9:41 AM 100%

← 시계 판매

1 2. 상세정보 3 4

성별

생산연도

자름

무브먼트

무브먼트 선택 ▾

설명

생산연도를 입력해주세요.

< 이전 다음 >

Sketch 9:41 AM 100%

← 시계 판매

1 2 3. 판매정보 4

판매방식

☐ 일반판매 ☐ 옥션판매 ?

판매 희망 금액

! 최근 거래가격 : 20,000,000  
! 최근 6개월 평균 가격 : 20,000,000

사진

판매방식을 입력해주세요.

< 이전 다음 >

Sketch 9:41 AM 100%

← 시계 판매

1 2 3 4. 예약정보

방문지점

☐ 부산본점 ☐ 서울직영점 ☐ 대구직영점

방문일자

2020년 12월 06일

방문시간

방문시간 ▼

☐ 개인정보수집 및 이용에 동의합니다.

서비스 이용을 위해 필요한 정보로써, 동의를 해주셔야 서비스를 이용 하실 수 있습니다. [내용보기](#)

주요목적	주요목적	보유기간
거래금회계, 판매금 회계, 보험금, 계약금, 잔금, 구매금, 기타 소득금, 기타등 기타 소득금	거래금회계 및 기타 금융용 목적	수입자별 목적의 및 보유할 목적
방문지점, 방문가능 날짜, 시간, 방문내용, 계약서인	방문일정 및 방문 목적	

방문지점을 입력해주세요.

< 이전 판매요청 >

Sketch 9:41 AM 100%

X 시계 판매

시계판매 요청이 완료 되었습니다.

판매요청 정보 안내

모델명 : 서브마리너 블랙에디션  
방문지점 : 부산본점  
방문일정 : 2020년 12월 16일 11~12시

등록된 연락처로 판매요청에 대한 정보를 발송해 드립니다. 방문일정에 변동이나 변경사항이 있으실 경우 연락부탁드립니다.

출력으로 이동

\* 정책 및 항목구성 PC와 동일하여 화면구성만 기재

[상세정보 입력 화면]  
-2단계 상세정보 입력화면

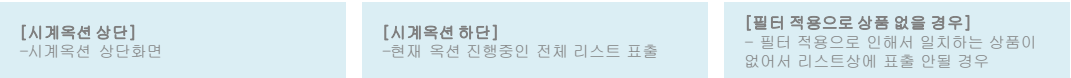
[판매정보 입력 화면]  
-3단계 판매정보 입력화면

[예약정보 입력 화면]  
-4단계 예약정보 입력화면

[등록완료 화면]  
-최종 등록완료 안내 화면  
-출력으로 이동 선택시 출력으로 이동

## 5. 시계옥션

---






5-3. 옥션 \_ 상품 상세

\*\*\*\*\* Sketch9:41 AM100%

시계옥션

마감 임박 옥션

20:20:10 남은



Rolex submariner black Edition 2 Full

166명 참여 중


1990 - 최상

00-0000-00000000

30% Premium!

70

20:20:10 남은



Rolex submariner black Edition 2 Full

15명 참여 중


1990 - 최상

00-0000-00000000

30% Premium!

70

20:20:10 남은




Rolex submariner black Edition 2 Full

20,000만 참여

1990 - 최상 - 15명 참여

20:20:10 남은



Rolex submariner black Edition 2 Full

1990 - 최상 - 15명 참여

총

구매

판매

옥션

전제

[시계옥션 화면]  
-상품 선택

\*\*\*\*\* Sketch9:41 AM100%

←

01 14:42:23 남은

! 최근 1시간 동안 Xxxx명이 이 시계를 조회하였습니다.

Rolex

Black Dial Submariner 41mm 126618LN-0002

02 166명 입찰 중

03 입찰가격을 입력해주세요.

입찰

1990

모정서

박스유무

70


생산년도

보증서

박스유무

가격변동

최근 가격 변동 추이




[상품상세 상단]  
-상세의 상단 이미지

\*\*\*\*\* Sketch9:41 AM100%

←

최근 가격 변동 추이



가지고 싶다고 누구나 가질 수 없는 시계! 성공한 젊은 CEO들의 상징 롤렉스 서브마리너

재고 보유 지점

✓ 부산본점

✓ 서울직영점

○ 대구직영점

기본 정보

광고번호

브랜드

모델

인증번호

코드

무브먼트

케이스 소재

시계줄 소재

AAU88804

롤렉스

Black Dial Submariner 41mm 126618LN-0002

2100-2321

40987741

수동감기

황크굴드

가죽

[상품상세 중단]  
-중간 화면

\*\*\*\*\* Sketch9:41 AM100%

←

생산 연도

상품 컨디션

구성품

성별

미확인

매우 우수

정품 박스 있음 / 서류 원본 있음

남성용 / 남여공용

무브먼트 / 칼리버

광고번호

브랜드

모델

인증번호

코드

무브먼트

케이스 소재

AAU88804

롤렉스

Black Dial Submariner 41mm 126618LN-0002

2100-2321

40987741

수동감기

황크굴드

설명

Condição:  
Relógio novo, inclui caixa, documentos e certificado de garantia.

Método de pagamento:  
Trusted Checkout através da Chrono24

Envio:  
Nós enviamos para o mundo todo com a Fedex. Compradores internacionais serão responsáveis por

[상품상세 하단]  
-하단 화면

Description	
1	남은 경매시간 -해당 제품의 남은 경매시간을 표출 -hh:mm:ss 이후 마감 형식으로 표출
2	입찰 참여자 수 -제품에 참여한 입찰 참여자 수 표출 -참여제한이 없기 때문에 최대자릿수 고려 필요
3	입찰가 입력박스 -PC와 정책 동일
4	구매 예약 버튼 -동작성 및 정책은 PC와 동일 -상세화면에서는 항상 플로팅
Check point	
• 시계판매와 차이점은 PC와 동일하게 남은 경매시간 및 입찰 참여자수 표출	
• 입찰 하는 영역에 대한 정책도 PC도 동일	

CONFIDENTIAL

© Plutus lab. All rights reserved.

## 5-4. 옥션 \_ 상품 상세 \_ 입찰하기



\* 정책 및 항목구성 PC와 동일하여 화면구성만 기재

입찰금액 : 2,000,000원

입력하신 금액으로 입찰하시겠습니까?

취소

확인

입찰이 완료되었습니다.  
입찰 내역은 마이페이지에서  
확인하실 수 있습니다.

확인

옥션등급 회원만 이용 가능한 서비스입니다.  
옥션등급으로 승급을 진행하시겠습니까?

취소

확인

[시계옥션]

-상품을 선택

[상품상세]

-입찰가격 입력박스 탭

[로그인 화면]

-비로그인된 경우에는 로그인 창 팝업

[입찰가격 입력 화면]

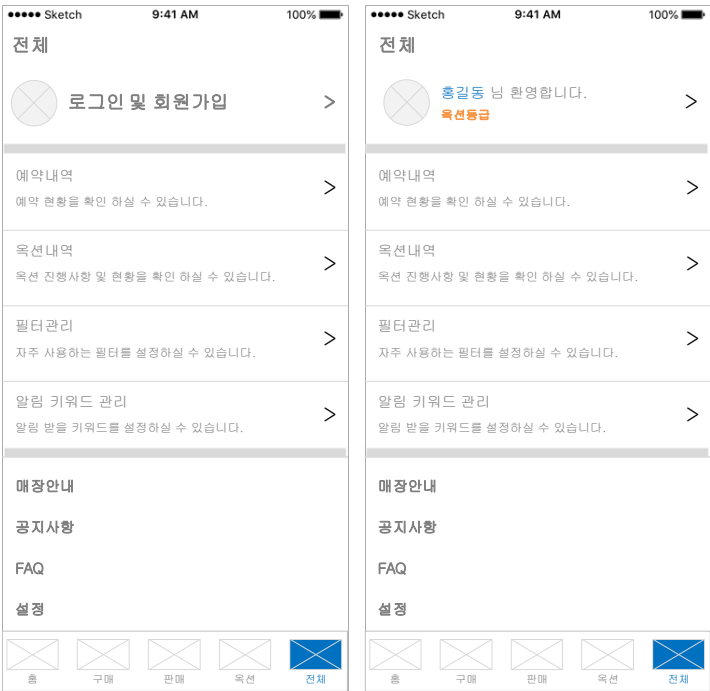
-로그인 되어 있는 경우, 키보드 토스트 되  
면서 입력 가능(숫자 키보드)



## 6. 전체

---

## 6-1. 전체

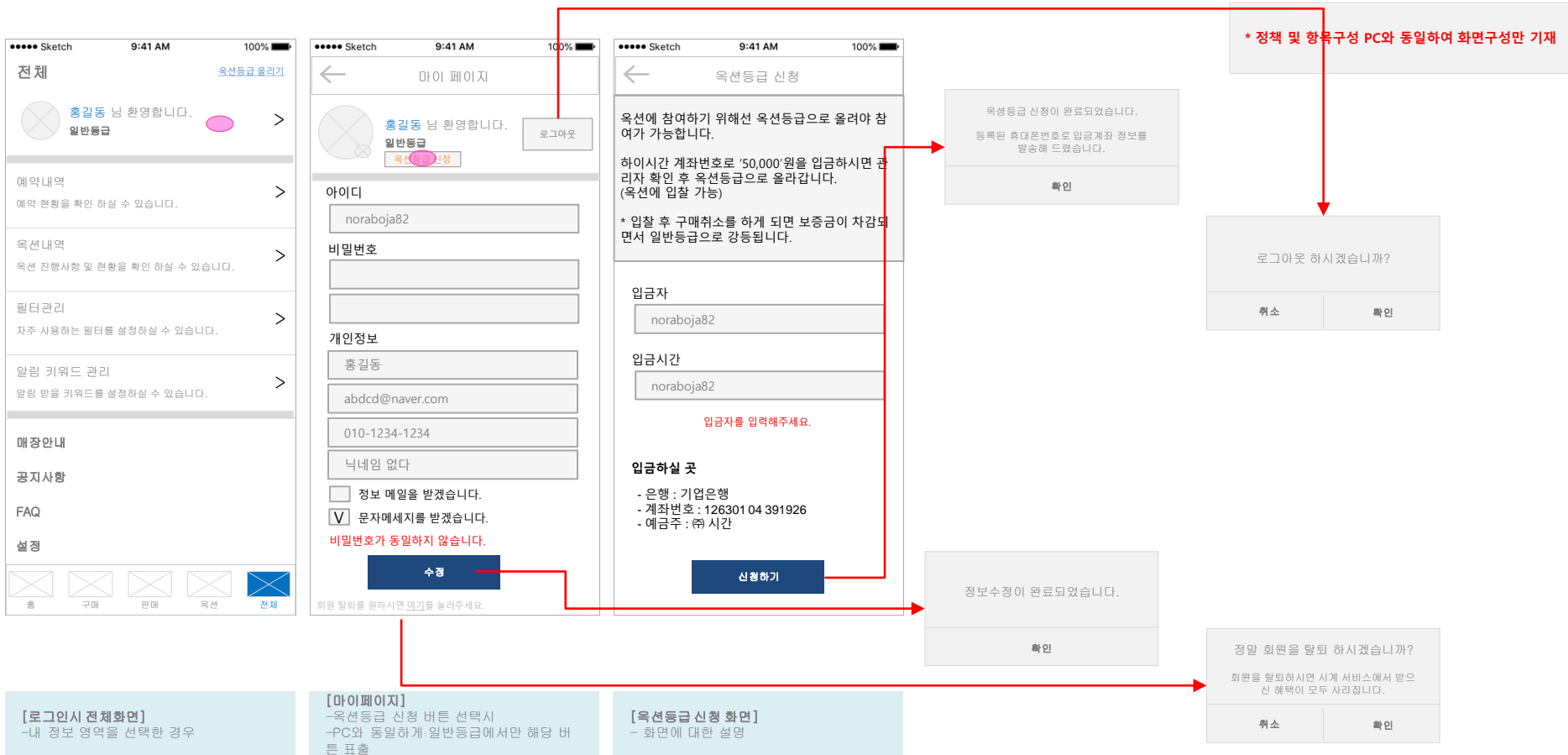


\* 정책 및 항목구성 PC와 동일하여 화면구성만 기재  
\* 각 메뉴 탭시 동작은 다음 장표 참고

[로그인 전 전체화면]  
-로그인 되어 있지 않은 화면

[로그인 후 전체화면]  
-로그인 후 화면

## 6-2. 마이메뉴



6-3. 전체 \_ 예약내역

전체

로그인 및 회원가입 >

예약내역

예약 현황을 확인 하실 수 있습니다.

예약내역 >

예약 현황

예약 현황을 확인 하실 수 있습니다.

예약내역 >

필터관리

자주 사용하는 필터를 설정하실 수 있습니다.

예약내역 >

알림 키워드 관리

알림 받을 키워드를 설정하실 수 있습니다.

예약내역 >

매장안내

공지사항

FAQ

설정

홈

구매

판매

예약

전체

로그인

아이디

비밀번호

아이디를 입력해주세요.

자동로그인

정보찾기

로그인

회원가입

알림 키워드 관리

알림 받을 키워드를 설정하실 수 있습니다.

매장안내

공지사항

FAQ

설정

예약내역

구매

판매

2020-11-23

부산본점 / 완료

03

Rolax Black Dial Submar-  
iner 41mm 126618LN-  
000222

예약일  
2020 / 11 / 23  
10~11시

04

2020-11-20

부산본점 / 취소

Rolax Black Dial Submar-  
iner 41mm

예약일  
2020 / 11 / 23  
10~11시

05

\* 취소 관련 문의는 예약지점으로 전화 문의해주세요.

예약내역

구매

판매

2020-11-23

서울직영점 / 완료

Rolax Black Dial Submar-  
iner 41mm 126618LN-  
000222

예약일  
2020 / 11 / 23  
10~11시

2020-11-22

서울직영점 / 완료

Rolax Black Dial Submar-  
iner 41mm 126618LN-  
000222

예약일  
2020 / 11 / 23  
10~11시

\* 취소 관련 문의는 예약지점으로 전화 문의해주세요.

Description	
1	<b>신청일</b> -예약을 신청한 일자를 표출
2	<b>방문지점 / 상태</b> -예약시 선택한 방문지점과 현재의 상태를 표출
3	<b>모델명</b> -장표 예시에는 브랜드 포함되어 있지만 모델명만 표출(PC와 동일한 정책) -길어질 경우 최대3줄까지 표출
4	<b>예약일</b> -예약시 입력한 예약일을 표출
5	<b>예약내역 공통사항</b> -리스트는 무한 스크롤 방식으로 구현
<b>Check point</b>	
* 표출 구성 항목은 모바일 특징으로 인해서 변경되었지만 항목의 정책은 PC와 동일함	

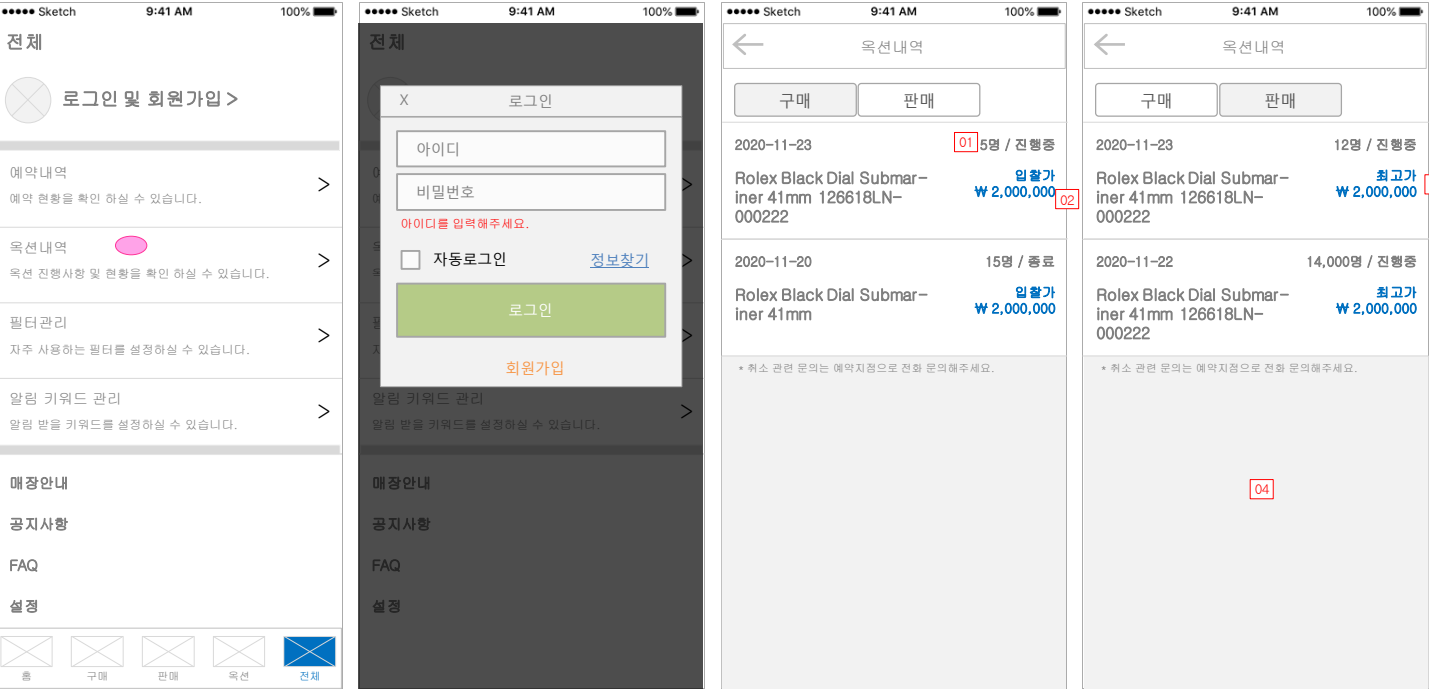
[전체화면]  
-예약내역 선택시

[로그인 화면]  
-비로그인된 경우에는 로그인 창 팝업

[예약내역 \_ 구매탭]  
-구매탭이 선택되어 있는 화면

[예약내역 \_ 판매탭]  
-판매탭이 선택되어 있는 화면

6-4. 전체 \_ 옥션내역



Description	
1	<b>참여인원 / 상태</b> -옥션에 참여한 인원 / 옥션의 상태를 표시
2	<b>입찰가</b> -구매옥션인 경우에는 사용자가 입찰한 가격을 표시
3	<b>현재 최고가</b> -판매옥션인 경우에는 현재 최고가를 표시
4	<b>옥션내역 공통사항</b> -리스트는 무한 스크롤 방식으로 구현
<b>Check point</b> • 표시 구성항목은 모바일 특징으로 인해서 변경 되었지만 항목의 정책은 PC와 동일함	

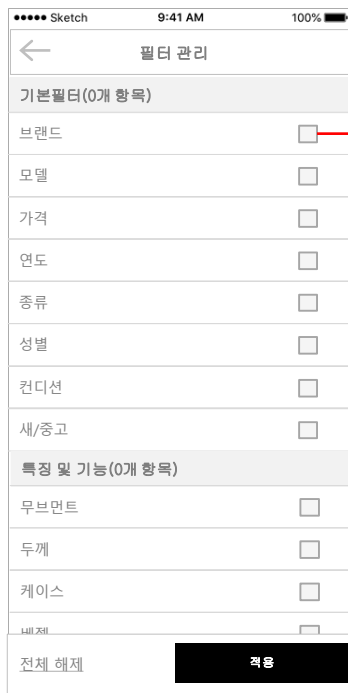
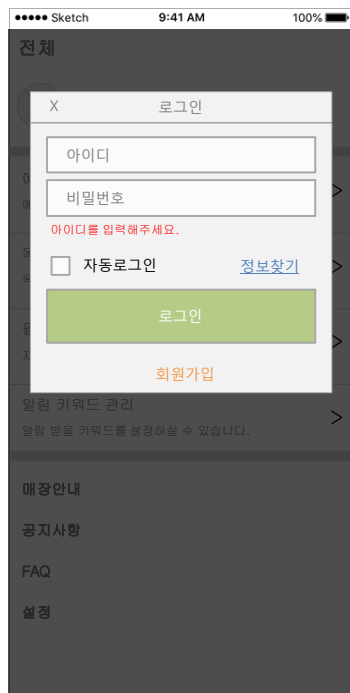
[전체화면]  
-옥션내역 선택시

[로그인 화면]  
-비로그인된 경우에는 로그인 창 팝업

[옥션내역 \_ 구매탭]  
-구매탭이 선택되어 있는 화면

[옥션내역 \_ 판매탭]  
-판매탭이 선택되어 있는 화면

## 6-5. 전체 \_ 필터관리



\* 정책 및 항목구성 PC와 동일하여 화면구성만 기재



### [전체화면]

-필터관리 선택시

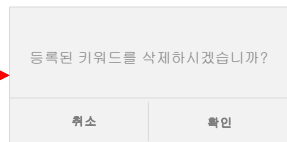
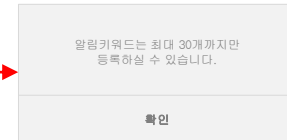
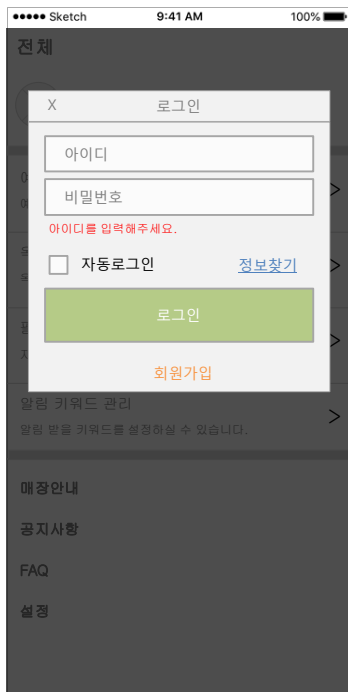
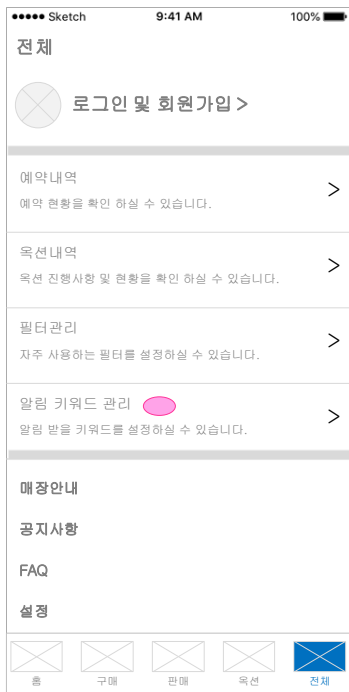
### [로그인 화면]

-비로그인된 경우에는 로그인 창 팝업

### [필터관리 화면]

-필터의 항목을 설정할 수 있는 화면

## 6-6. 전체 \_ 알림 키워드 관리



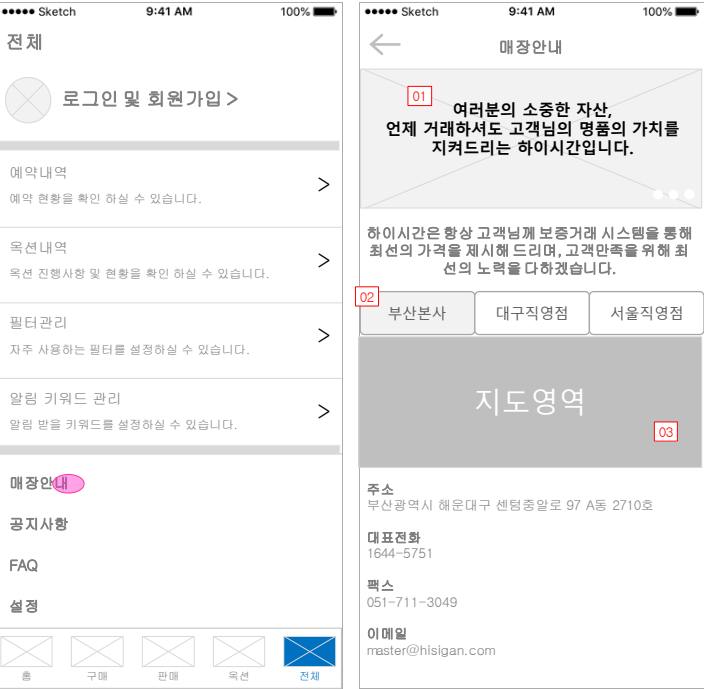
Description	
1	<b>키워드 입력박스</b> -입력 제한:없음 -길이 제한:영문2자~영문30자 -자동완성 아닌 자유입력박스
2	<b>등록버튼</b> -선택시 키워드가 입력되어 있는 경우에는 키워드를 등록후 결과 알럿 표시 -등록된 키워드의 물건이 입고시에는 서버에서 푸시를 수신 받을 수 있음(리스트는 없음) -등록된 키워드가 30개 초과하는 경우에는 알럿
3	<b>등록된 키워드 리스트</b> -현재 등록된 키워드가 리스트 타입으로 표시 -타이틀 옆에 등록된 키워드의 개수를 표시 -데이터 최대 30개가 다 표시되어야 하는 경우에는 스크롤 방식으로 표시
4	<b>전체 삭제 버튼</b> -선택시 등록된 키워드 전체를 삭제함 -선택시 삭제 컴퍼창 팝업 -삭제완료시 해당 키워드로 더 이상은 알림을 받지 않음
5	<b>개별삭제 버튼</b> -키워드 개별로 삭제함 -선택시 삭제 컴퍼창 팝업 -삭제완료시 해당 키워드로 더 이상은 알림을 받지 않음
<b>Check point</b> • 해당 메뉴는 모바일에서만 존재하는 메뉴	

[전체화면]  
-알림 키워드 관리 선택시

[로그인 화면]  
-비로그인된 경우에는 로그인 창 팝업

[알림 키워드 관리화면]  
-모바일에서 알림을 받을 수 있는 키워드를 등록하는 화면

6-7. 전체 \_ 매장안내



[전체화면]  
-매장안내 선택시

[매장안내 화면]  
-시간회사에 대한 소개 배너와 매장 안내 화면

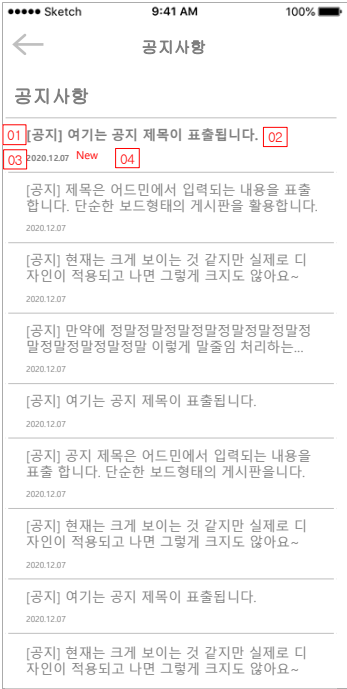
Description	
1	<b>회사소개 배너</b> -어드민에서 설정하는 배너 -등록된 배너의 개수가 많을 경우 로테이트 -배너는 자동으로 로테이트 -배너 선택시 동작 없음 -텍스트 포함된 배너 운영방식 진행
2	<b>각 매장 안내 탭</b> -선택시 하단의 지도영역~이메일 영역까지 탭 매장에 해당하는 정보로 교체(레이아웃은 유지) -각탭은 고유키로 설정하여 다른 곳에서 스크롤로 진입이 가능해야 함
3	<b>지도영역</b> -api 가능한 지도로 삽입
<b>Check point</b>	
• 표출 구성항목은 모바일 특징으로 인해서 변경되었지만 항목의 정책은 PC와 동일함	



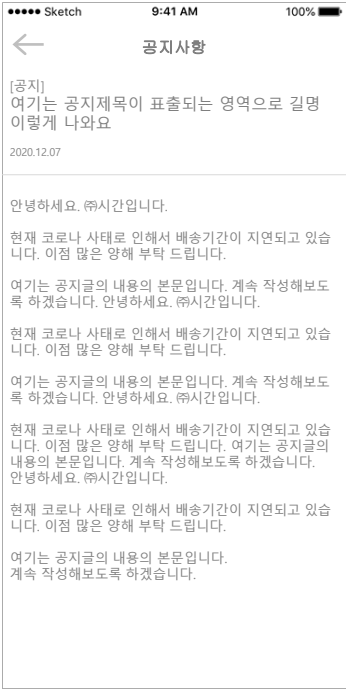
6-8. 전체 \_ 공지사항



[전체화면]  
-공지사항 선택시



[공지사항 리스트 화면]  
-공지사항 리스트로 PC와 동일하게 20개 페이지



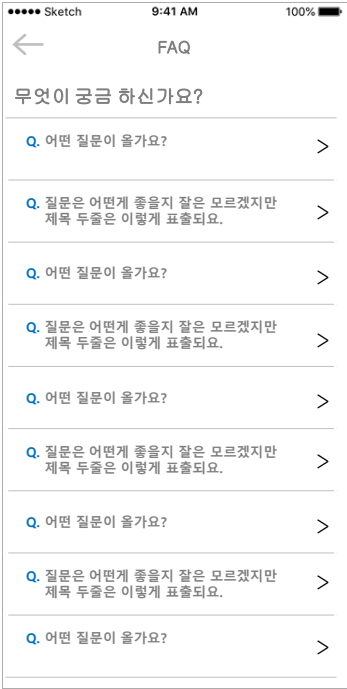
[공지사항 상세화면]  
-공지의 상세를 표시하는 화면

Description	
1	공지구분 라벨 -공지를 구분하는 라벨로 -어드민에서 라벨 입력하는 영역을 별도로 지정
2	공지 제목 -공지 제목을 표시하는 영역 -최대 길어질 경우 2줄까지 표시 이상 넘어가는 경우 줄바꿈 처리
3	공지 작성일 -공지 작성일을 표시 -표출 형식 PC와 동일
4	New 마크 -표출 형식 및 정책 PC와 동일
Check point	
표출 구성항목은 모바일 특징으로 인해서 변경 되었지만 항목의 정책은 PC와 동일함	

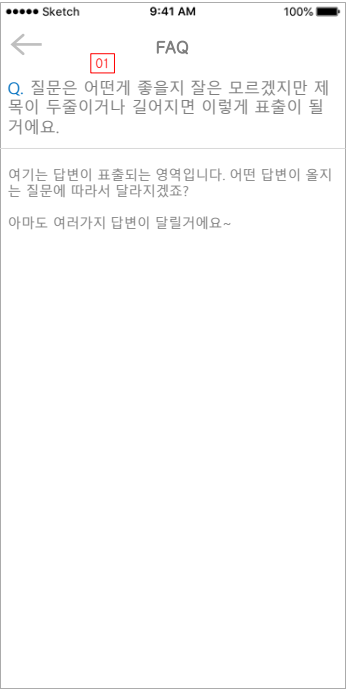
6-9. 전체 \_ FAQ



[전체 화면]  
-FAQ 선택시



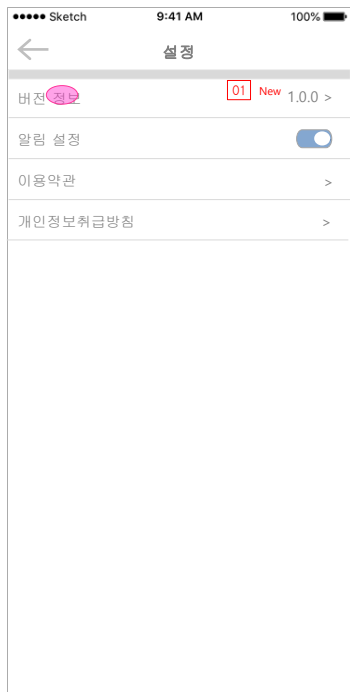
[FAQ 리스트 화면]  
-FAQ 리스트로 PC와 동일하게 20개 페이지



[FAQ 상세 화면]  
-FAQ 상세를 표시하는 화면

Description	
1	<b>FAQ 상세</b> -PC에서는 하단으로 열리는 구성이지만 app은 별도의 상세 페이지가 존재 -질문과 답변 모두 표시
<b>Check point</b> • <b>표출 구성 항목은 모바일 특징으로 인해서 변경되었지만 항목의 정책은 PC와 동일함</b>	

## 6-10. 전체 \_ 설정 \_ 버전정보



Description	
1	<b>신규버전 알림 New 마크</b> -현재 사용중인 앱의 버전보다 높은 신규 버전이 있을 경우 표출 -유지 조건은 앱의 업데이트 전까지 유지
2	<b>로고</b> -앱 로고 표출 -동작 없음
3	<b>버전 정보</b> -구성 : 현재 앱 버전 / 최신 버전 -서버와 통신하여 버전에 대한 정보 필요 -버전정보는 어드민에서도 설정 가능
4	<b>업데이트 하기 버튼</b> -현재 버전이 최신버전 보다 낮을 경우에 표출 -선택시 해당 OS의 마켓으로 이동
5	<b>최신 버전 버튼</b> -현재 버전과 최신 버전이 동일한 경우에 표출 -선택시 동작 없음
<b>Check point</b>	
• 모바일에만 존재하는 메뉴	

각 OS 마켓으로 이동

### [전체화면]

-설정 선택시

### [설정화면]

-버전 정보 선택시

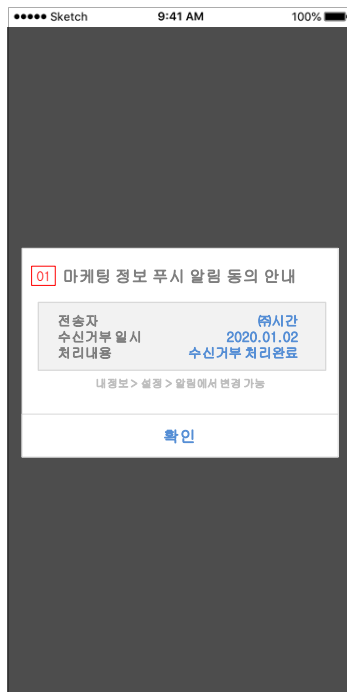
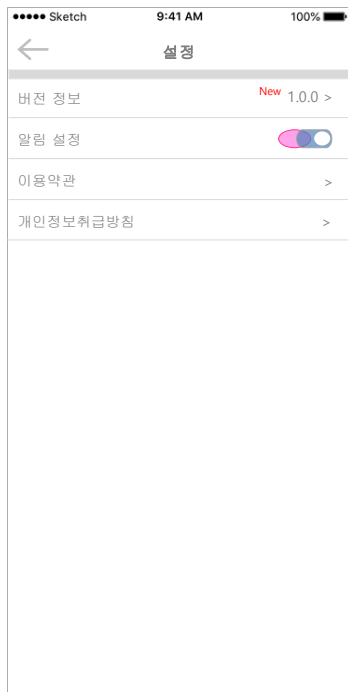
### [버전 정보화면]

-최신버전의 앱이 있는 경우

### [버전 정보화면]

-현재 사용중인 앱이 최신 버전인 경우

## 6-11. 전체 \_ 설정 \_ 알림 설정



Description	
1	<b>마케팅 정보 푸시 알림 동의 결과 안내 팝업</b> -알림설정을 on/off 할 때 마다 처리 내용의 결과를 표출해야 함 -on >off 변경시 : 처리내용 '수신거부 처리완료' -off > on 변경시 : 처리내용 '수신 처리완료' -해당 설정값이 on이 아닌 유저에게는 마케팅 푸시를 전송할 수 없음
Check point	
• 모바일에만 존재하는 메뉴	

### [전체화면]

-설정 선택시

### [설정화면]

-알림 설정 선택시

### [마케팅 정보 푸시 알림 결과 팝업]

-알림을 on/off를 하는 경우에 무조건 표출

\* 정책 및 항목구성 PC와 동일하여 화면구성만 기재



[전체화면]  
-설정 선택시

[설정화면]  
-이용약관 / 개인정보취급방침 선택시

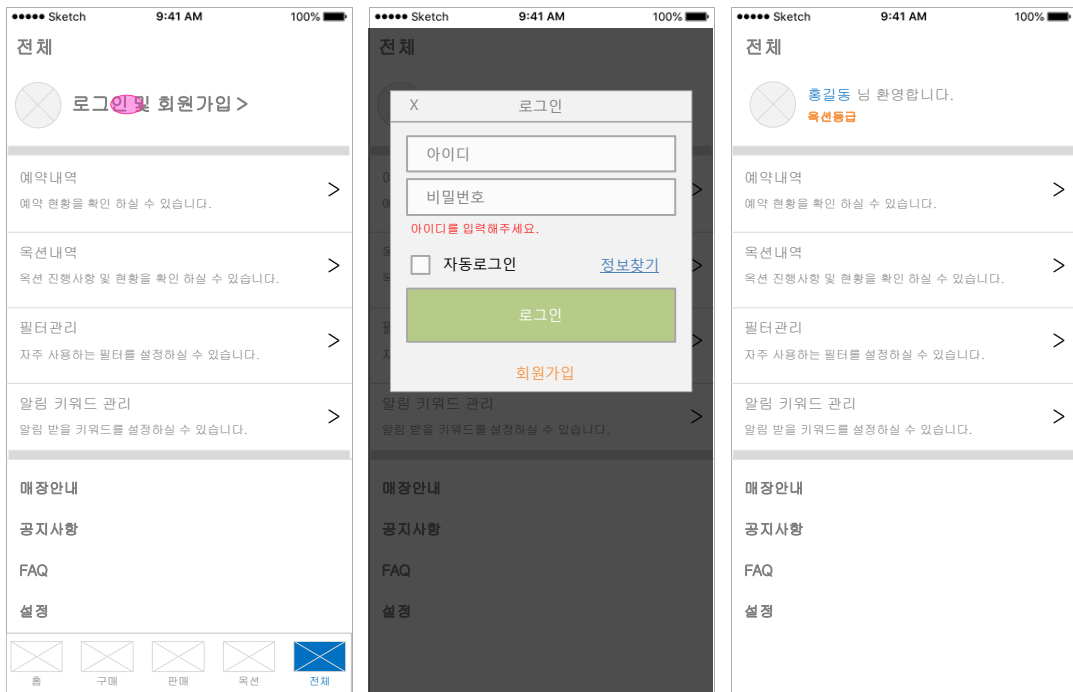
[이용약관 화면]  
-서비스 이용약관 화면

[개인정보취급방침 화면]  
-개인정보취급방침 화면

## 7. 로그인 및 회원가입

---

## 7-1. 로그인



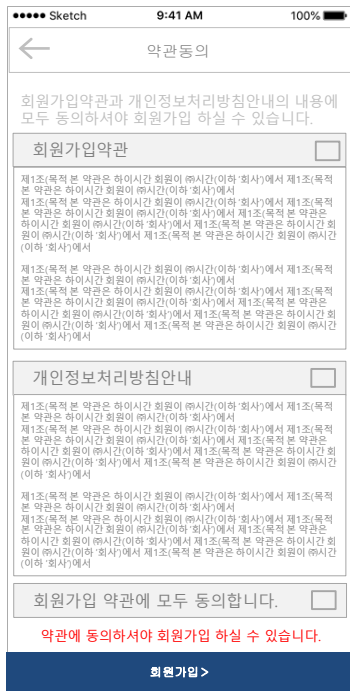
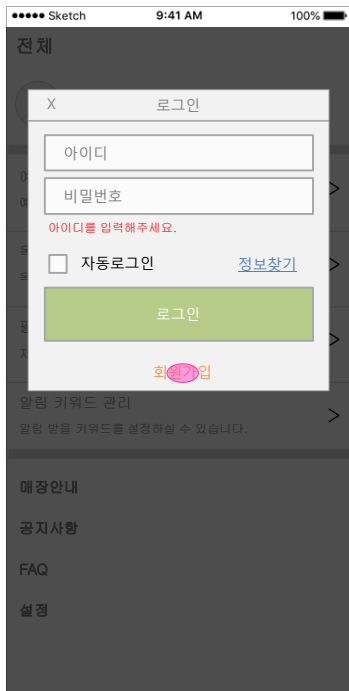
\* 정책 및 항목구성 PC와 동일하여 화면구성만 기재

[로그인 전 전체화면]  
-로그인 및 회원가입 선택시

[로그인 화면]  
-비로그인된 경우에는 로그인 창 팝업

[로그인 후 전체화면]  
-로그인이 완료된 전체 화면

## 7-2. 회원가입



\* 정책 및 항목구성 PC와 동일하여 화면구성만 기재

[로그인 화면]  
-회원가입을 선택한 경우

[약관 동의 화면]  
-약관에 대한 동의 화면

[회원정보 입력화면]  
-회원의 정보를 입력하는 화면  
-회원가입 완료시 안내 팝업 표시



### 7-3. 정보찾기

\*\*\*\*\* Sketch9:41 AM100%

전체

X로그인

아이디

비밀번호

아이디를 입력해주세요.

☐ 자동로그인정보찾기

로그인

회원가입

알림 카뎀드 관리

알림 받을 카뎀드를 설정하실 수 있습니다.

매장안내

공지사항

FAQ

설정

\*\*\*\*\* Sketch9:41 AM100%

←회원정보 찾기

회원가입 시 등록하신 이메일 주소를 입력해 주세요.  
이메일로 아이디/비밀번호정보를 보내드립니다.

이메일

자동등록방지598204

자동등록방지숫자를 순서대로 입력하세요.

확인

메일 발송

\* 정책 및 항목구성 PC와 동일하여 화면구성만 기재



[로그인 화면]  
-정보찾기 선택한 경우

[정보찾기 화면]  
-이메일 입력 후 회원정보에 있는 메일과  
동일한 경우에만 발송하는 로직

감사합니다.

---