

>C Hiring Coders






OLÁ, **DEVS!**

SEJAM BEM VINDA(O)S!

SEU TREINAMENTO
VAI COMEÇAR \O/

MANUAL DE
SOBREVIVÊNCIA

>C Hiring Coders



E aí, pessoal! Tudo certo?

Este documento é o seu **Manual de Sobrevivência do Hiring Coders** e tem como principal objetivo fornecer as primeiras informações necessárias para você não perder nada e ter um super desempenho!

Mais informações serão passadas durante o programa e qualquer dúvida, sobre o conteúdo deste material, deverá ser tirada via **Slack** com nossas Yellow Belts.

Prepare-se para muito aprendizado em algumas das semanas mais loucas da vida!



PLATAFORMAS

Mas e aí, como vai funcionar? Vocês irão usar 2 plataformas durante o programa



Principal via de comunicação

SISTEMA DE
TREINAMENTO



Acesso aos Assignments e às Aulas



SLACK

POR QUE O SLACK E COMO ENTRAR?



Para facilitar e concentrar nossa comunicação em um só local!
Vamos nos tornar uma grande comunidade

Evitaremos te mandar e-mails, Whatsapps, SMS, e qualquer outra forma de comunicação durante o treinamento.

Tudo, absolutamente tudo, será tratado pelo SLACK.

É imprescindível que você entre no [WORKSPACE DO SLACK](#) ,
nossa plataforma oficial de contato.

Aconselhamos, inclusive, que você baixe o aplicativo do Slack para celular e desktop :)

Para baixar o **SLACK** no windows clique [neste link](#), para MAC [neste link](#).

Dúvidas de como baixar e usar? Dá uma lidinha no suporte:
<https://slack.com/intl/pt-br/help/articles/209038037-Baixar-o-Slack-para-Windows>



SLACK

#CANAIS



Dentro do aplicativo, existe uma divisão de #canais, para facilitar os assuntos que serão discutidos dentro de cada um:

#avisos -> neste canal, apenas nós da **Gama Academy, VTEX e Parceiros** postamos, ok? Informações essenciais são centralizadas lá e vale ler o histórico para ter certeza que não perdeu nada.

#hiring-coders -> Canal da comunidade, usem e abusem desse canal para fazer networking, dar dicas, apoio moral e quem sabe até elogiar um colega?



SLACK

#CANAIS



#yellow-belts -> Concentre suas dúvidas sobre o treinamento nesse canal ou no privado para os Yellow Belts, eles são os facilitadores e responderão a todas suas dúvidas do treinamento (mantenham as dúvidas técnicas para os dias de mentoria!)

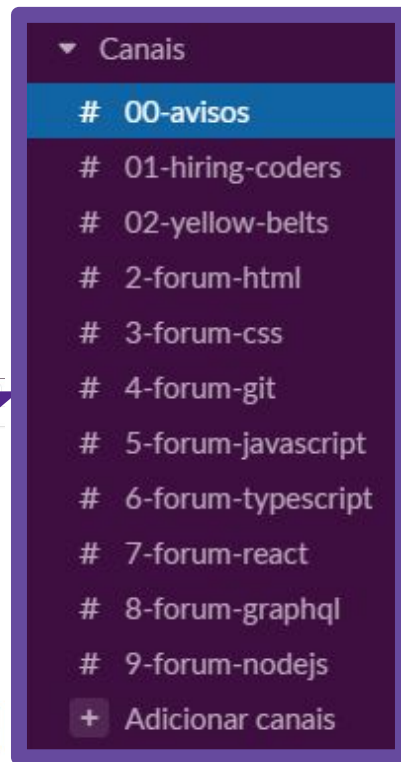
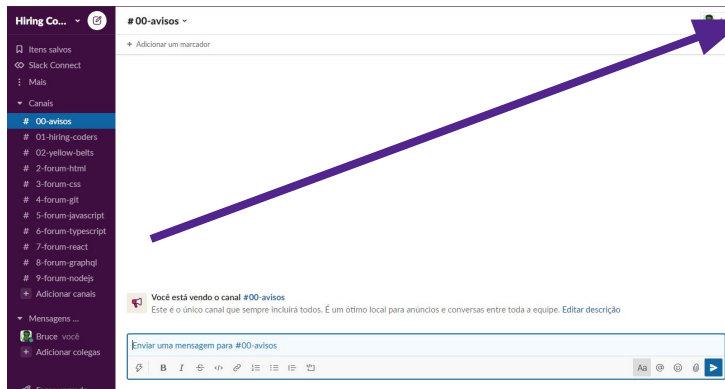
#foruns -> existe um canal para cada módulo de conteúdo que será estudado no treinamento, use o canal para tirar dúvidas e também para ajudar os colegas, é comprovado que ao ensinar, você aprende mais :)



SLACK

#CANAIS

Você encontrar os canais nessa barra lateral a esquerda, quando abrir o aplicativo ou mesmo na versão web!





SLACK

BOAS PRÁTICAS



Vamos aos nossos combinados de boas práticas de utilização do canal:

THREAD - É criarmos respostas sequenciais dentro de uma mesma conversa. E no Slack conseguimos fazer isso ao escolher o "balãozinho" para responder, ao invés de escrever a resposta na caixa de mensagem direto.



REAÇÕES - É uma forma de mostrarmos que damos ciência na informação, sem precisar criar mais uma resposta (e aí termos aquele tanto de notificação testando nossa ansiedade) Vamos usar o máximo de reações possíveis que expressem o que estamos sentindo;



@ "ARROBAAA"

É como conseguimos notificar de maneira mais específica para que a pessoa saiba que tem algo ali pra ela.

Mesmo que estejamos nos falando na thread, a marcação do @ é importante para gente saber a quem a mensagem se destina.



SLACK

BOAS PRÁTICAS



FIXAR

É para as mensagens ficarem fixas no canal e fica mais fácil de localizarmos. Para isso basta clicar no 3 pontinho no canto superior direito da mensagem



e clicar em “marcar canal”!!



Para visualizar basta clicar no ele fica no canto

superior direito dentro do canal ao lado dos participantes do canal





SISTEMA DE TREINAMENTO



Além do **SLACK**, vocês também precisarão logar em outra plataforma. Vamos lá:

O nosso sistema de treinamento é o local no qual publicamos todas as tarefas e desafios do programa. Fique bastante ligada(o) nos prazos, hein? O acesso já está habilitado para você em <https://xpcorp.gama.academy/>

Basta colocar seu e-mail de matrícula e recuperar a senha.



SISTEMA DE TREINAMENTO

ASSIGNMENTS

The screenshot displays the GAMA ACADEMY user interface. At the top, the header includes the GAMA ACADEMY logo on the left and the user name 'OLÁ MARCELA MARCHE' on the right. Below the header, a green banner indicates '1ª Semana' with a red '10' icon. The main content area is titled 'Assignments - 1ª Semana' and lists two tasks:

- Self Pitch**: A task with a document icon. The description reads: 'Boas vindas ao seu primeiríssimo desafio no XP <3Você deverá gravar um vídeo de no máximo 1 minuto (obrigatório seguir essa limitação de temp...'. It includes a green timer icon and the text 'até 04/Março às 23:59', and a green button labeled 'Acessar assignment'. The status 'Etapa disponível' is shown to the right.
- Cadastro para entrar no Cubo!**: A task with a document icon. The description reads: 'Oiieee, você!Para liberar sua entrada no Cubo, local onde ocorrerá a abertura do Gama Experience, precisamos que nos envie confirme seus dados: nome completo e número de RG. ...'. It includes a green timer icon and the text 'até 04/Março às 23:59', and a green button labeled 'Acessar assignment'. The status 'Etapa disponível' is shown to the right.

O QUE SÃO?

Os **assignments** são atividades práticas inspiradas em aulas do MIT e Stanford, nas quais você irá aliar conteúdo teórico com mão na massa.



SISTEMA DE TREINAMENTO

ASSIGNMENTS



Você receberá **toda semana no sistema** novas instruções do que deverá ser feito e tudo será pontuado e gamificado para acompanharmos o quanto **você manda bem!**

Lembrando também que o cumprimento dos assignments influencia diretamente na sua posição no ranking, e consequentemente, na lista das pessoas eliminadas (sim, o programa contempla eliminações).


Temos **assignments de 2 tipos**: individual e de feedback.

Você terá a oportunidade de participar da transformação de seus colegas através do Feedback 360 e também contar o que achou dos nossos professores.



SISTEMA DE TREINAMENTO

PLAYLIST (vídeo-aulas)



Dica: No início de cada semana, vai aparecer uma nova aba no sistema de treinamento, você precisa clicar nela para ver os novos assignments, **não tem notificação!**
Lembrando sempre: **0 prazo das entregas no sistema são sempre as 23h59, logo 1 segundo de atraso será 01 assignment não entregue.**


Vídeo Aulas: Você pode acessar todas as vídeo-aulas já disponíveis através desse link

<https://xpcorp.gama.academy/aluno/aulas>



TREINAMENTO

COMO SERÁ O FUNIL
DE APROVAÇÃO



Inicia com 10.000 participantes para a fase do treinamento Front-End e Back-End.


Serão aprovados 3.000 melhores para a fase do treinamento VTEX IO.

E apenas 300 finalistas,
vão para o
Desafio
Final.



TREINAMENTO

RANKING



O HIRING CODERS é um programa de alta intensidade que simula o ambiente de uma startup real. Exigimos muito do participante e, desta forma, vamos te ajudar a entender o quanto é capaz de **entregar e realizar muito mais do que imagina.**

Somos focados em resultados e incentivamos que as entregas sejam de altíssima qualidade, no tempo combinado e sempre com o pensamento lean (enxuto).

Diante de tantos desafios, você precisa dar o melhor de si, não apenas em performance, mas, também, em termos de engajamento.

A ideia é realmente suar no treino para não sangrar na vida real.



TREINAMENTO


RANKING

Pontuação:

Provas técnicas -> Serão 10 questões e cada resposta certa vale 1 ponto

Assignments -> Para cada atividade recebida, dentro do solicitado no sistema de treinamento, valerá 01 ponto

Engajamento-> Feedback das provas vale 01 ponto
Feedback dos assignments vale 01 ponto





TREINAMENTO

LIVES E MENTORIAS



Ainda que todo o programa de treinamento HIRING CODERS aconteça assíncrono (aulas gravadas online), e você que irá programar o seu horário de estudo, nós iremos acompanhar de pertinho todo o seu processo, e vamos ter alguns encontros virtuais ao vivo!!

Seja nas lives para trazer um pouco mais sobre o contexto do mercado de commerce ou com mentorias para que possam tirar todas as dúvidas, sobre o conteúdo liberado a cada semana!

Todos os temas, datas e horários vocês encontrarão no cronograma de aula no slide 20.



TREINAMENTO

COMO FUNCIONARÃO AS MENTORIAS??



No cronograma, por volta de 01 a 03 dias antes de cada mentoria, vocês encontrarão o link do OneAsk, onde vocês poderão anotar suas principais dúvidas ou ainda votar nas dúvidas que mais querem ver no dia da mentoria.

Vamos calcular as dúvidas mais votadas, até o 12h00, no dia que for rolar a live!

Todos os temas, datas e horário vocês encontrarão no cronograma de aula no slide 20.



TREINAMENTO

CRONOGRAMA DE AULAS E PRAZOS



****ATENÇÃO****

Neste cronograma vocês encontrarão tudo, **ABSOLUTAMENTE TUDO**, que acontecerá no treinamento, a ementa, em qual canal vai acontecer, datas, horários, links de tudo que vai rolar no programa Hiring Coders!

Fiquem ligados, qualquer mudança que possa vir a acontecer, **NOVIDADES** será alterado neste cronograma!

Links de lives, mentorias e as gravações também!!

Para acessar o cronograma [CLIQUE AQUI](#)



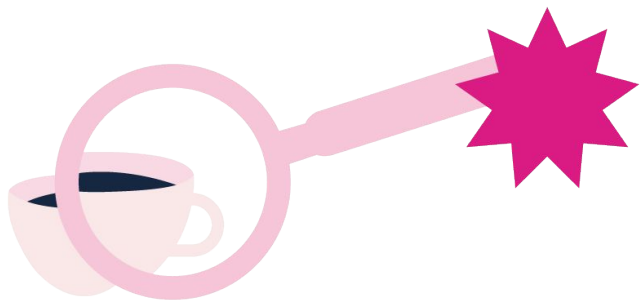
TREINAMENTO

AINDA COM DÚVIDAS??

Aqui está o [FAQ](#) do programa de treinamento.

E se ainda assim estiver com dúvidas, poderá contar com nosso time **INCRÍVEL** de Yellow Belts, que estarão no **SLACK**, e responderão todas as questões relacionadas ao treinamento, já as dúvidas técnicas, deverão ser sanadas nos dias de mentoria.

Certo até aqui? Então vamos seguir felizes. :)





NPS

Net Promoter Score:

Ao final do programa, vocês receberão um link para responder ao NPS, avaliando a experiência do Hiring Coders como um todo.

Já a cada semana, por meio da **Avaliação Semanal** queremos que avaliem o conteúdo, suporte, e deixem outros comentários que quiserem.


O objetivo é entender seu grau de satisfação em relação à semana que passou e deixar um canal aberto entre nós.

Todo **feedback** deve ser registrado e é muito importante pra sempre podermos melhorar! Apenas lembre-se de dar contexto e sugestão de melhorias :)



DICAS IMPORTANTES

Pra finalizar nós preparamos um código de conduta para vocês se prepararem, se liga:




- Cuidado com a **gestão do tempo**;
- **Mindset colaborativo**: compartilhe, faça conexões, aproveita que esse momento é seu!
- Fique atento ao sistema de treinamento pois **não há notificação**;
- Comunicação assíncrona, nada de “oi, tudo bem?” e esperar a pessoa responder antes de dizer o motivo do seu contato;
- Tá com alguma dúvida? Primeiro **pergunta pra mão ;)** (busca no google ou busca no historico de msg do slack)




DICAS IMPORTANTES

Além dos cuidados individuais, é preciso respeitar os de proteção coletivas:



- Tratar a todos, como queremos ser tratados, isto é, com respeito e bondade;
- Não maltratar verbalmente a ninguém.
- Respeitar as ideias e dúvidas dos colegas;
- Atitude discriminatória , serão repudiadas e os responsáveis serão imediatamente desclassificados do treinamento.
- Juntos vamos mais longe \o/



Então aqui vai o **primeiro** assignment

Bora lá?

Se você leu até aqui, manda uma mensagem para Bruce [Gama Academy] com a senha: **#Entenditudo**

Isso valerá ponto pro Ranking!

TUDO PRONTO?



Nós estamos muito felizes em ter você conosco neste programa e desejamos que seja uma das experiências mais alucinantes da sua vida, gerando transformações como você nunca imaginou.

Esta é a nossa missão: Transformar 1 milhão de pessoas pelo Brasil a fim de mudar suas vidas, tornando-as aptas para o novo mundo digital que se consolida a cada dia. E, agora, **VOCÊ É PARTE DISSO!**