

5 respostas

[Publicar análise](#)

Resumo

Entrevistado:

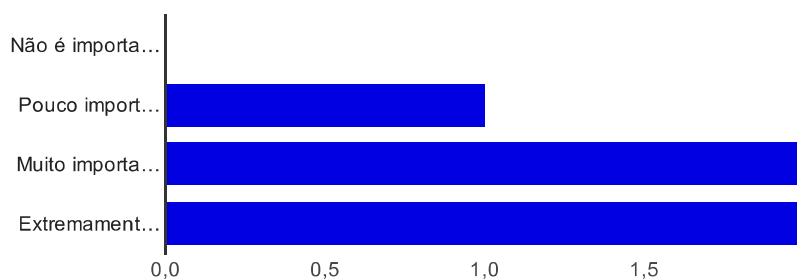
JOÃO PEDRO QUIRINO

M. Angela L. Oliveira

Letícia Loyola de Oliveira

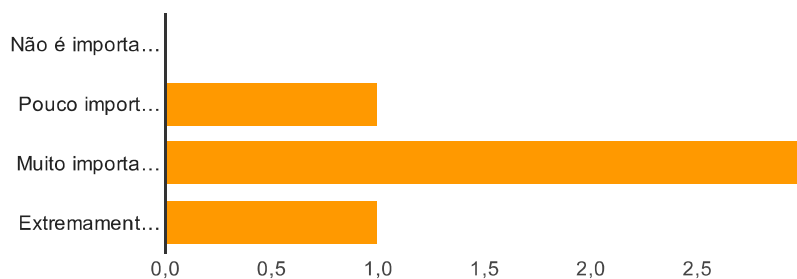
Rafael Leal

A - Candidatos/Vaga - demanda por vaga no processo seletivo: é um indicador do prestígio do curso. [Indicadores de Fluxo de alunos]



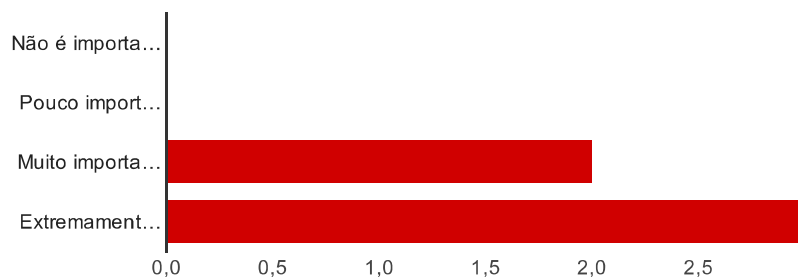
Não é importante	0	0%
Pouco importante	1	20%
Muito importante	2	40%
Extremamente importante	2	40%

B - Matriculados/(Aprovados no processo seletivo): é também um indicador do prestígio do curso. [Indicadores de Fluxo de alunos]



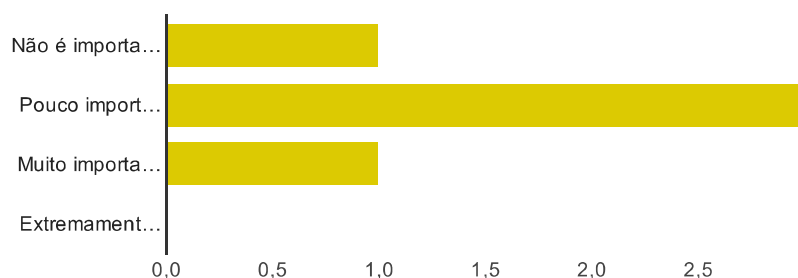
Não é importante	0	0%
Pouco importante	1	20%
Muito importante	3	60%
Extremamente importante	1	20%

C - Percentual de concluintes, percentual de evadidos, percentual de trancados: são indicadores da eficácia do curso e da satisfação dos alunos. [Indicadores de Fluxo de alunos]



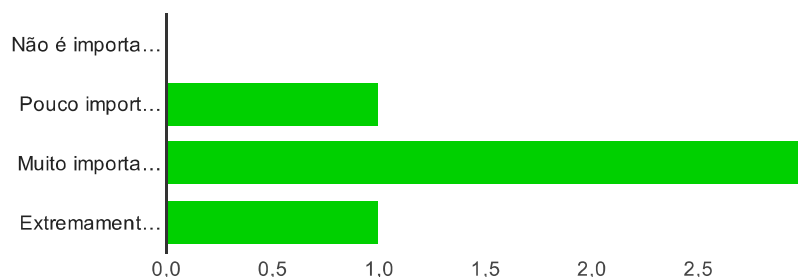
Não é importante	0	0%
Pouco importante	0	0%
Muito importante	2	40%
Extremamente importante	3	60%

D - Percentual de alunos em intercâmbio: é um indicador do interesse dos alunos pelo intercâmbio. [Indicadores de Fluxo de alunos]



Não é importante	1	20%
Pouco importante	3	60%
Muito importante	1	20%
Extremamente importante	0	0%

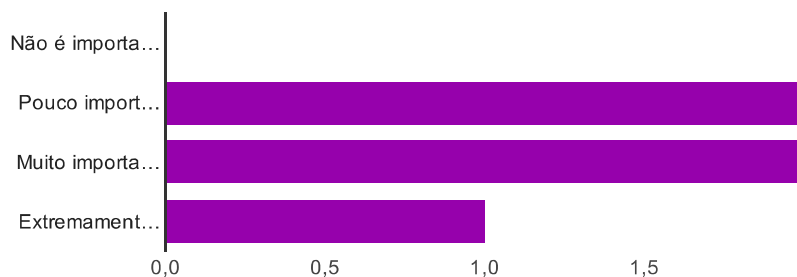
F - Percentual de reprovados por frequência: indicador da satisfação dos alunos com o curso. [Indicadores de Fluxo de alunos]



Não é importante	0	0%
Pouco importante	1	20%

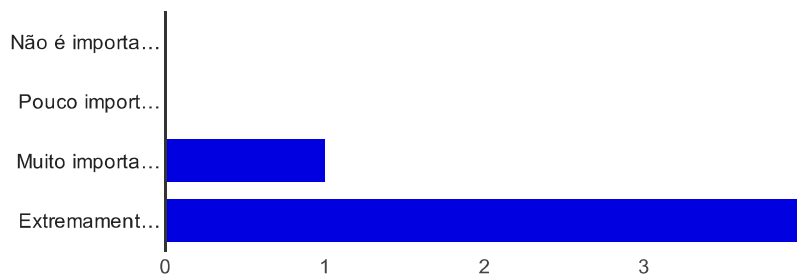
Muito importante	3	60%
Extremamente importante	1	20%

G - Percentual de reprovados por nota: indicador da eficiência e adequação do plano pedagógico e da atividade dos docentes. [Indicadores de Fluxo de alunos]



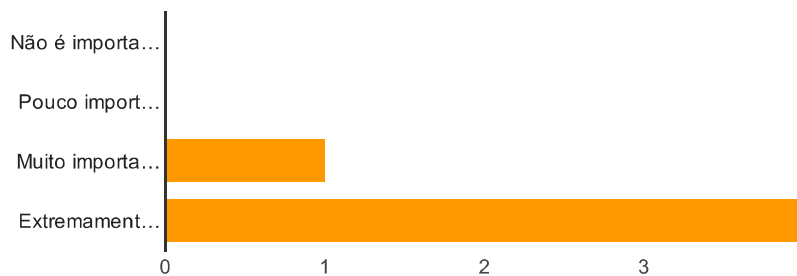
Não é importante	0	0%
Pouco importante	2	40%
Muito importante	2	40%
Extremamente importante	1	20%

A - Ocupação de turmas por disciplina, turno, semestre ou módulo: indicador que impacta o custo por aluno. [Indicadores Financeiros]



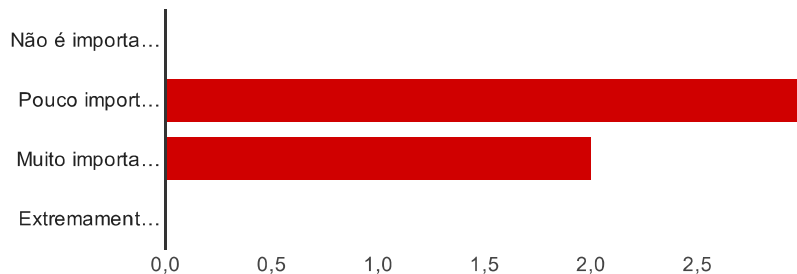
Não é importante	0	0%
Pouco importante	0	0%
Muito importante	1	20%
Extremamente importante	4	80%

B - Percentual de inadimplência por turno, semestre ou módulo e por modalidade (presencial ou EAD). [Indicadores Financeiros]



Não é importante	0	0%
Pouco importante	0	0%
Muito importante	1	20%
Extremamente importante	4	80%

C - Percentual de alunos bolsistas por tipo de bolsa. [Indicadores Financeiros]



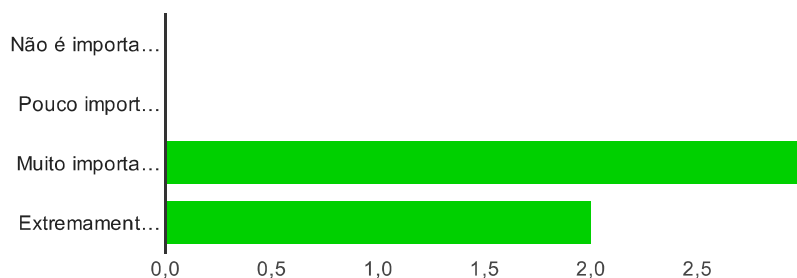
Não é importante	0	0%
Pouco importante	3	60%
Muito importante	2	40%
Extremamente importante	0	0%

A - Gráficos de absenteísmo por disciplina, docente, turno e turma. [Indicadores de Satisfação do alunado]



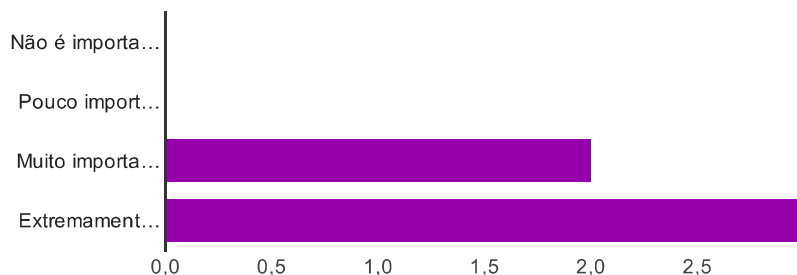
Não é importante	0	0%
Pouco importante	0	0%
Muito importante	5	100%
Extremamente importante	0	0%

B - Resultados da avaliação dos docentes pelos alunos (ranqueamento dos docentes) [Indicadores de Satisfação do alunado]



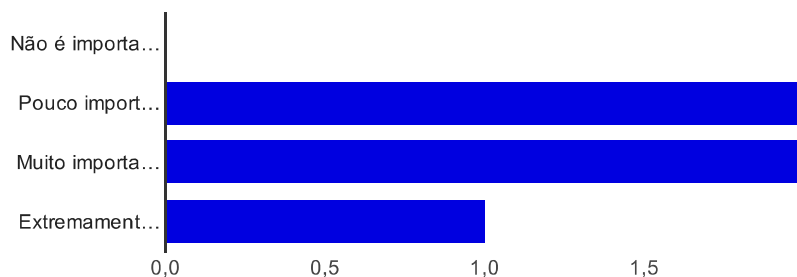
Não é importante	0	0%
Pouco importante	0	0%
Muito importante	3	60%
Extremamente importante	2	40%

C - Resultados da avaliação das disciplinas pelos alunos. [Indicadores de Satisfação do alunado]



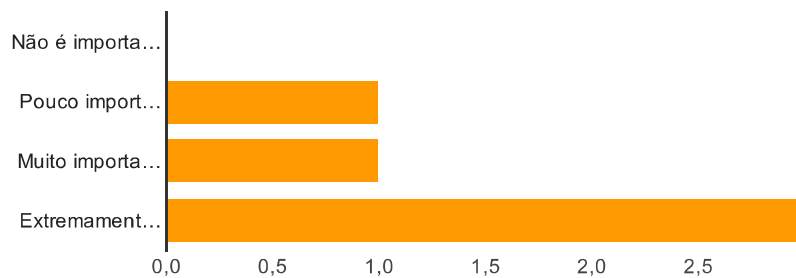
Não é importante	0	0%
Pouco importante	0	0%
Muito importante	2	40%
Extremamente importante	3	60%

D - Resultados da avaliação da infra-estrutura do curso pelos alunos. [Indicadores de Satisfação do alunado]



Não é importante	0	0%
Pouco importante	2	40%
Muito importante	2	40%
Extremamente importante	1	20%

A - Média das notas dos alunos nas provas, por disciplina, por docente, por turno e turma. [Indicadores de Desempenho do alunado]

**Caso tenha alguma sugestão informe abaixo em ordem de prioridade.**

Meus parabéns pela iniciativa.

Para alguns itens o indicador proposto pode não traduzir o que o autor pretende medir.

Portanto, para o avaliador pode ser importante, por exemplo, medir a satisfação dos alunos com o curso, mas isso pode não ser traduzido pelo percentual de reprovados por frequência, o que gera uma dificuldade na avaliação geral da importância do item.

Número de respostas diárias