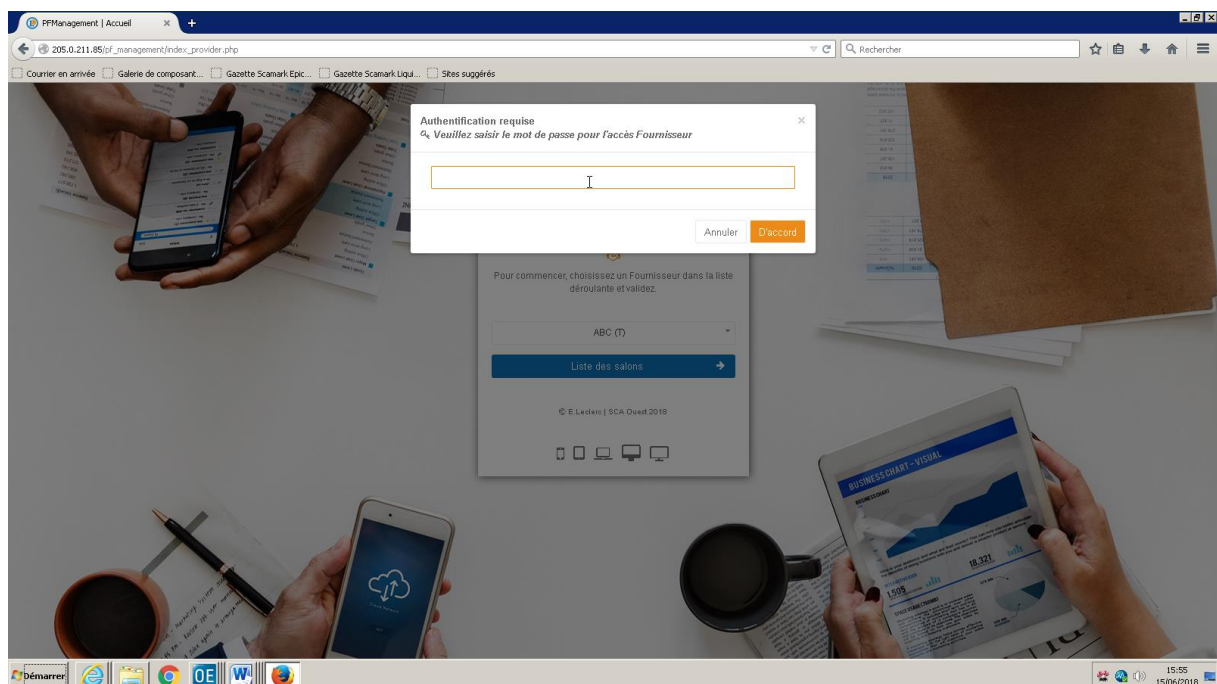
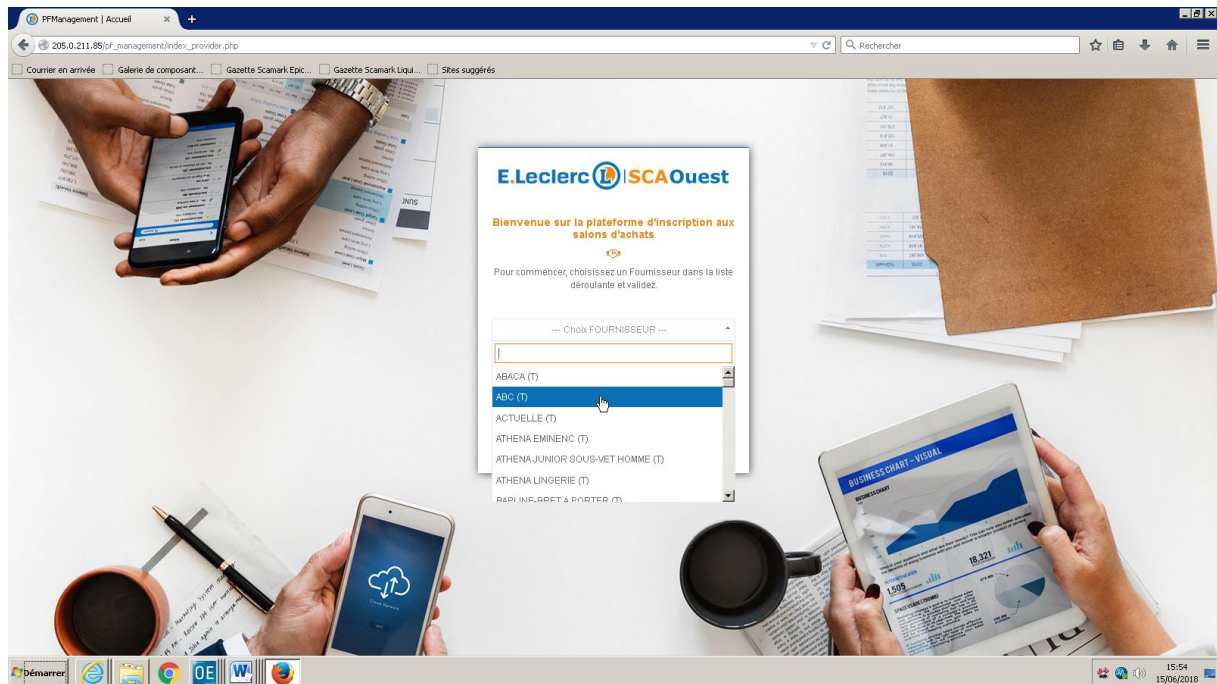


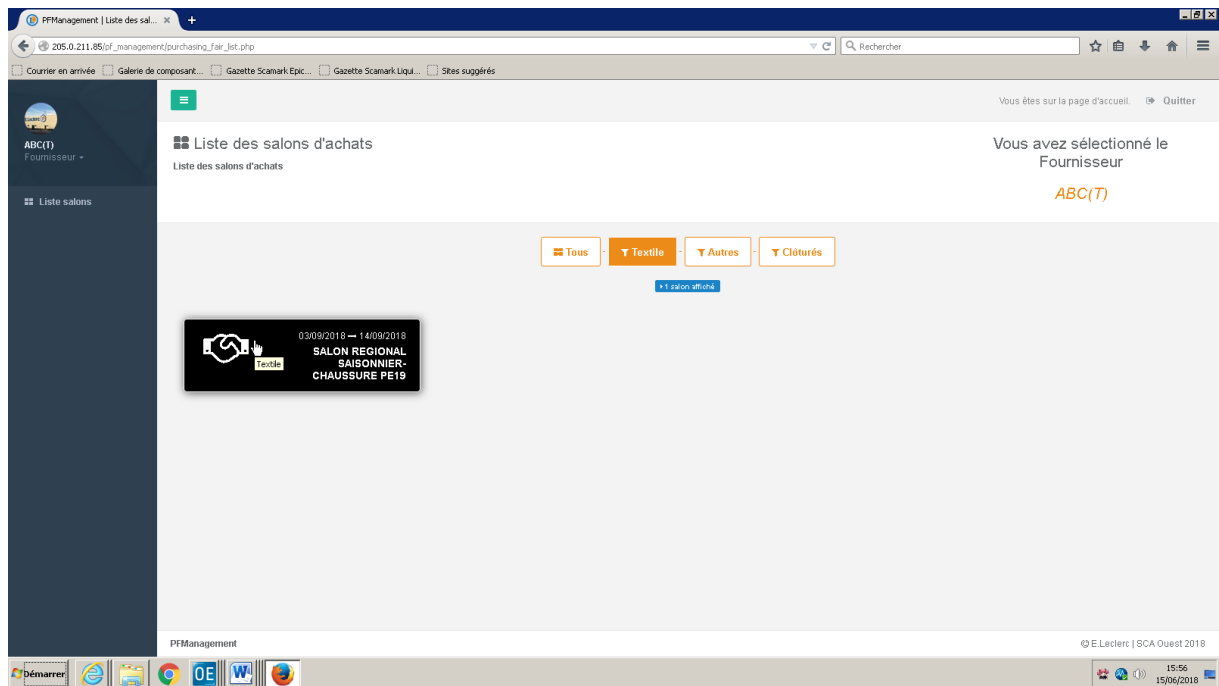
PROCEDURE D'INSCRIPTION AUX SALONS TEXTILE

Bienvenue sur la Plate forme d'inscription aux Salons Textile

- 1- Sur la liste déroulante, choisir votre nom de Fournisseur et noter votre mot de passe que vous avez reçu dans le mail avec le lien.

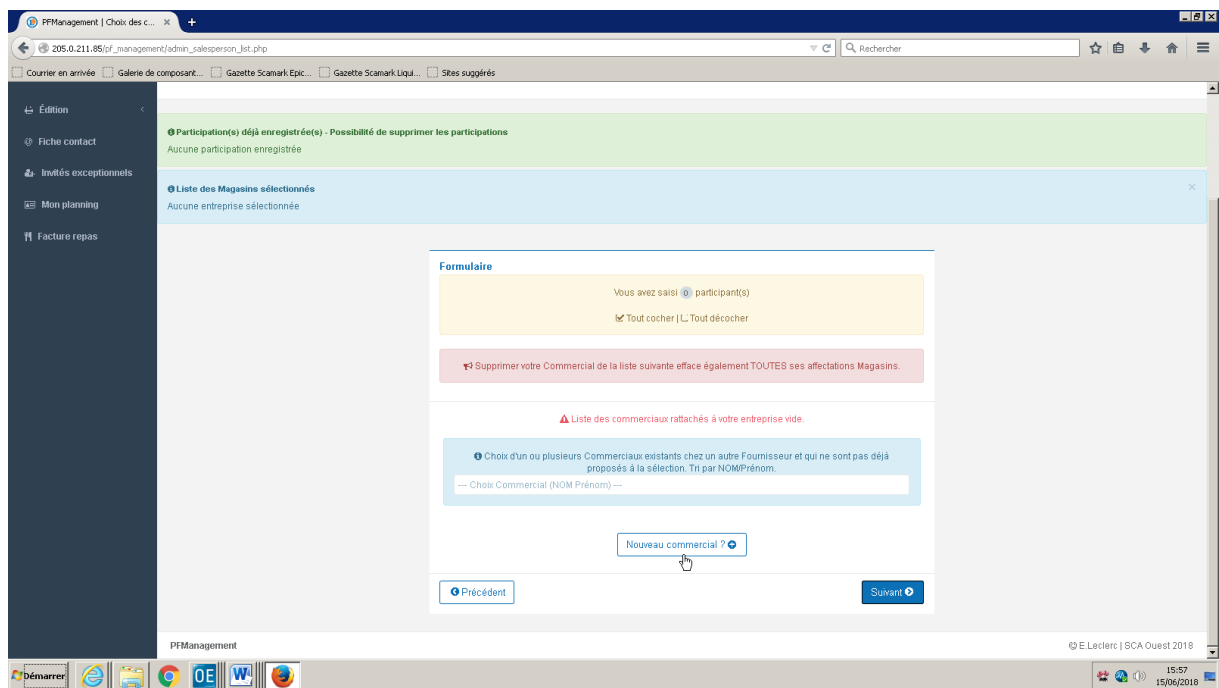


Cliquer sur « listes des salons » et choisir le Salon Régional Saisonnier-chaussure PE19



2- SAISIE DES COMMERCIAUX

Sélectionner les commerciaux existants ou saisir les nouveaux



Pour les nouveaux, remplir le formulaire et enregistrer

The screenshot shows the 'Nouveau Commercial' form in the PFManagement application. The form is a modal window with the following fields:

- Civilité:** A dropdown menu with 'Madame' selected.
- Nom:** A text input field containing 'GIRL'.
- Prénom:** A text input field containing 'Géraldine'.
- E-mail:** A text input field containing 'girl.geraldine@abc.fr'.

At the bottom right of the form, there are two buttons: 'Fermer' (Close) and 'Enregistrer' (Save). The 'Enregistrer' button is highlighted with a mouse cursor.

The background shows the application interface with a sidebar on the left containing links like 'Édition', 'Fiche contact', 'Invités exceptionnels', 'Mon planning', and 'Facture repas'. The main content area has sections for 'Participation(s) déjà enregistrée(s)' and 'Liste des Magasins sélectionnés'.

Sélectionner puis Suivant

The screenshot shows the 'Formulaire' section in the PFManagement application. It displays the following information:

- Vous avez saisi 1 participant(s)**
- Tout cocher | L-Tout décocher**
- Supprimer votre Commercial de la liste suivante efface également TOUTES ses affectations Magasins.**
- Madame GIRL Géraldine / girl.geraldine@abc.fr** (with a checkmark icon)
- Choix d'un ou plusieurs Commerciaux existants chez un autre Fournisseur et qui ne sont pas déjà proposés à la sélection. Tri par NOM/Prénom.**
- Choix Commercial (NOM Prénom)** (with a dropdown menu)
- Nouveau commercial ?** (with a plus icon)
- Précédent** and **Suivant** buttons.

The background shows the application interface with a sidebar on the left containing links like 'Édition', 'Fiche contact', 'Invités exceptionnels', 'Mon planning', and 'Facture repas'. The main content area has sections for 'Participation(s) déjà enregistrée(s)' and 'Liste des Magasins sélectionnés'.

3- CHOIX DES MAGASINS PAR COMMERCIAUX

ATTENTION : cocher les magasins rattachés pour chaque commercial puis Suivant en bas de page

Formulaire

Ces informations sont d'une grande importance, il est de votre ressort de saisir des données valides pour recevoir les invitations.

MAGASINS	REPRÉSENTANT 1 : Nom : GIRL
ANCENIS	<input type="checkbox"/>
ANTHALDIS	<input type="checkbox"/>
ANTHIGO	<input type="checkbox"/>
ATLANTIS	<input type="checkbox"/>
AZEDIS	<input checked="" type="checkbox"/>
BLANDIS	<input type="checkbox"/>
BOGAGE	<input checked="" type="checkbox"/>
BREVIDIS	<input checked="" type="checkbox"/>
BRIANDIS	<input type="checkbox"/>
BRIERE	<input type="checkbox"/>
BRISSAC	<input type="checkbox"/>
CDA49	<input type="checkbox"/>
CHANTONNAY	<input type="checkbox"/>
CHEMILLE	<input type="checkbox"/>
CLISSON	<input type="checkbox"/>

Précédent

4- LES INDISPOS DES COMMERCIAUX

Saisir les indispos des commerciaux journée/journée ou demi-journée/demi-journée

Saisie des indisponibilités

Liste des salons / Sélection Fournisseurs + besoins en heures / Saisie indisponibilités

03/09/2018 → 14/09/2018
SALON REGIONAL
SAISONNIER-CHAUSSURE
P219

Indisponibilités déjà enregistrées
Aucune indisponibilité enregistrée

Saisie indisponibilités Commercial N°1/1
Madame GIRL Géraldine / girt.geraldine@abc.fr

PÉRIODES AVEC H.M.S. PÉRIODES SANS H.M.S. (JOURNÉES ENTIÈRES)
DATES SIMPLES (JOURNÉES ENTIÈRES)

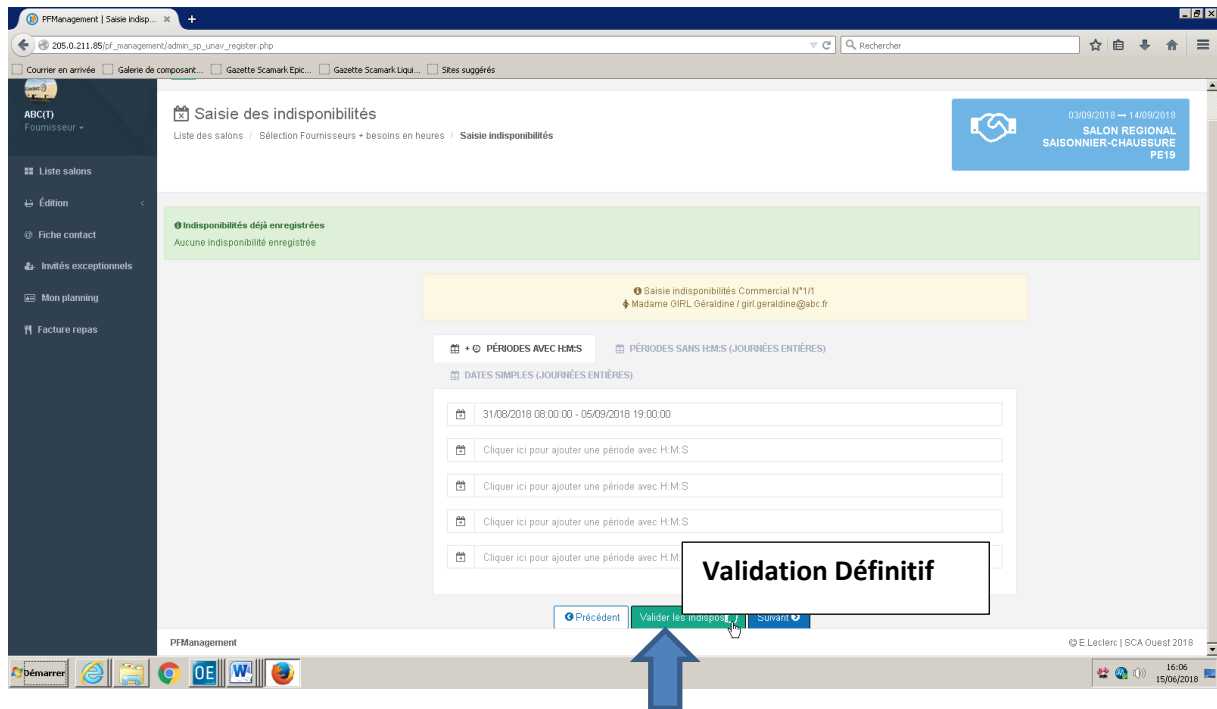
Cliquer ici pour ajouter une période avec H.M.S.

03/09/2018 08:00 14/09/2018 19:00

1ère validation

Ne pas oublier de valider les indispos

!!! Si vous ne saisissez pas d'indispo, nous considérerons que vous êtes disponible tous les jours du salon, sans contrainte.



Vous revenez sur la page d'accueil.

Lorsque le planning sera généré, vous recevrez un mail afin de pouvoir le consulter.

5- INVITES EXCEPTIONNELS

Pour les invités exceptionnels, vous devez les indiquer pour le calcul des repas

PFManagement | Invités exce... X

205.0.211.85/pf_management/special_guest.php

Courrier en attente Galerie de composant... Gazette Scanmark Epic... Gazette Scanmark Liqui... Sites suggérés

FOURNISSEUR

Accès Fournisseur/Invités exceptionnels

SALON REGIONAL
SAISONNIER-CHAUSSURE
PE19

Liste des invités exceptionnels

Vous n'avez pas encore renseigné d'invités exceptionnels pour ce salon d'achats.

Formulaire d'ajout

Civilité :
Monsieur

Nom de famille :
DIRECTEUR

Prénom :
Paul

Jours :

- ☐ LUNDI 03/09/2018
- ☒ MARDI 04/09/2018
- ☐ MERCREDI 05/09/2018
- ☐ JEUDI 06/09/2018
- ☒ VENDREDI 07/09/2018
- ☐ LUNDI 10/09/2018
- ☐ MARDI 11/09/2018
- ☐ MERCREDI 12/09/2018
- ☐ JEUDI 13/09/2018
- ☐ VENDREDI 14/09/2018

Ajouter

6-QR CODE

Afin de pouvoir rentrer dans l'enceinte SCA-OUEST lors du Salon, vous devez avoir un QR-CODE. Aller « Edition-Etiquettes » et imprimer la feuille.

PFManagement | Liste des sal... X

205.0.211.85/pf_management/purchasing_fair_list.php

Courrier en attente Galerie de composant... Gazette Scanmark Epic... Gazette Scanmark Liqui... Sites suggérés

Vous êtes sur la page d'accueil. Quitter

Liste des salons d'achats

Liste des salons d'achats

Vous avez sélectionné le Fournisseur ABC(T)

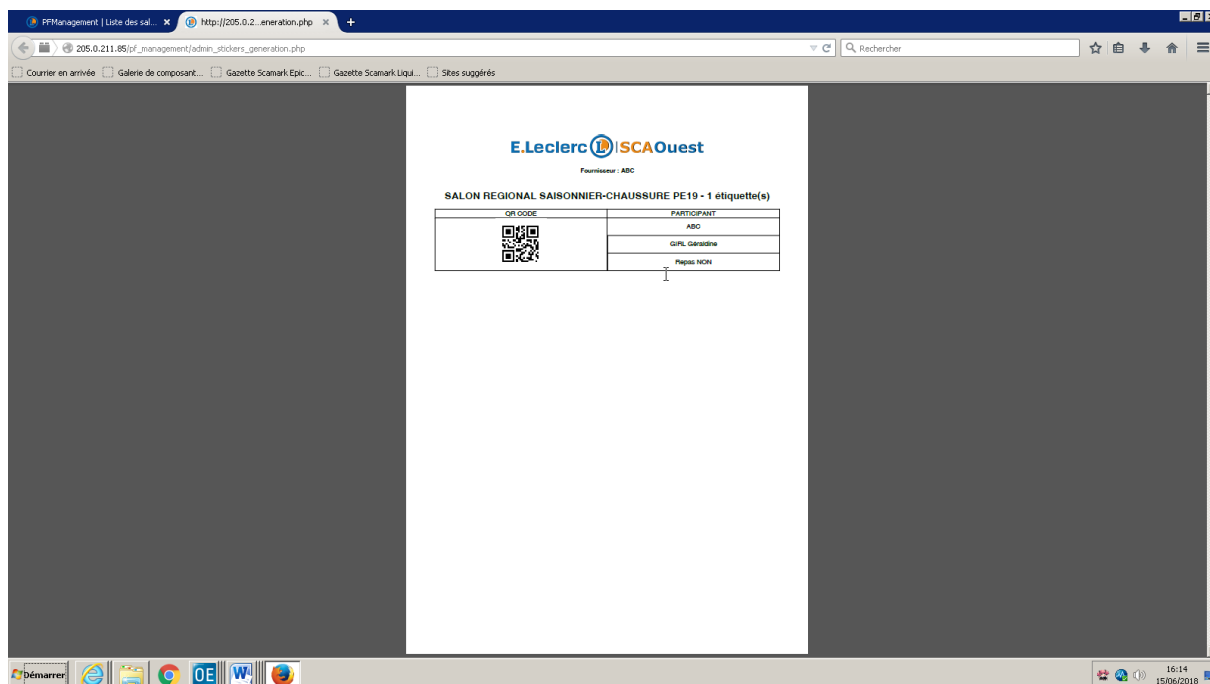
Tous Textile Autres Clôturés

1 salon affiché

03/09/2018 - 14/09/2018
SALON REGIONAL
SAISONNIER-CHAUSSURE
PE19

PFManagement

© E Leclerc | SCA Ouest 2018



Merci de votre participation.

L'équipe Textile – SCA-OUEST