

In [1]:

```
from guide_mobile import *
```

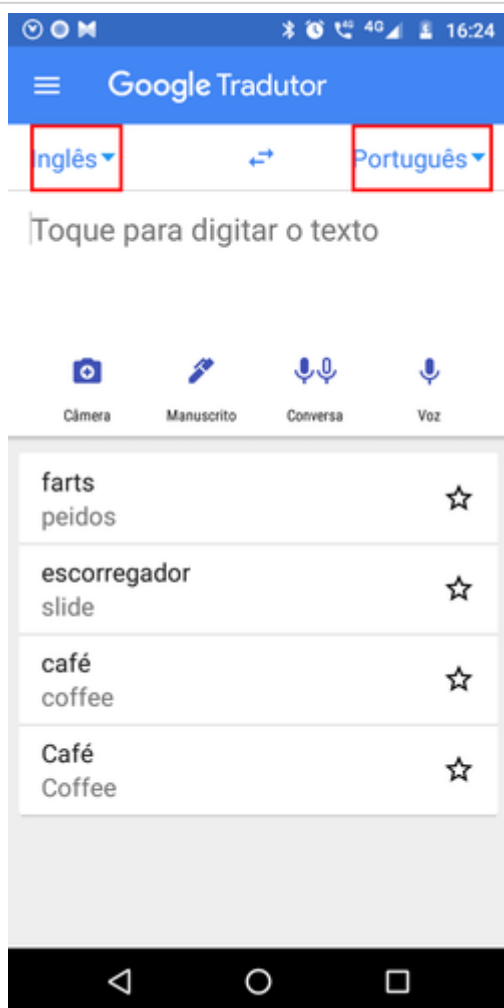
Manual Google Tradutor Android

A tela inicial do google translator é composta pelos seguintes elementos:

- **Idoma de entrada e saída** - Selecione os idiomas que serão usados para entrada e saída de dados.

In [2]:

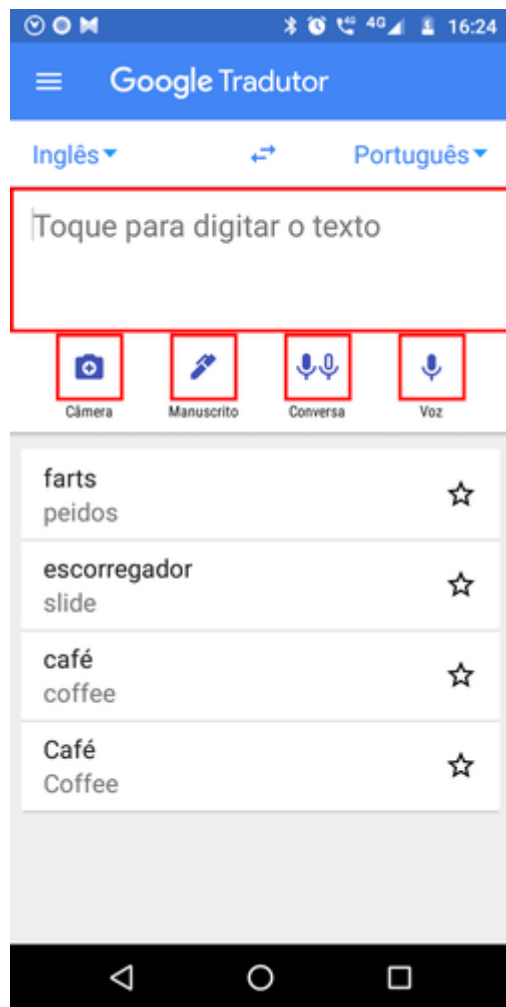
```
init()  
highlightElementById('picker1, picker2')
```



- **Métodos de entrada** - Informe a frase a ser traduzida usando o teclado do seu celular ou um dos métodos destacados na imagem a seguir.

In [3]:

```
highlightElementById('lyt_home, btn_camera_icon, btn_handwriting_icon, btn_speech_icon, btn_dictation_icon')
```



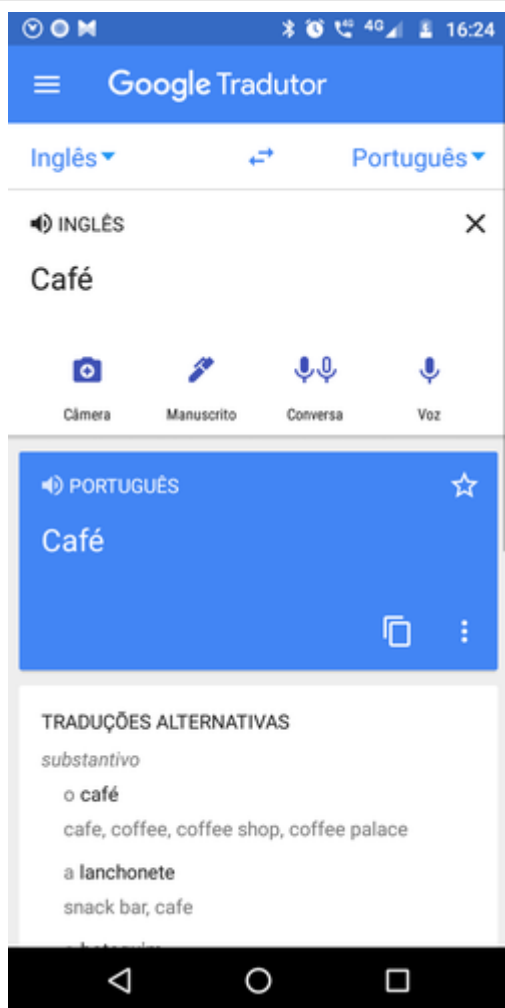
In [4]:

```
clickById('touch_to_type_text')  
sleep(2)  
clickById('edit_input')  
sendKeysById('edit_input', 'Café')  
sleep(2)  
clickById('result_selector')
```

- **Saída de dados** - Veja a sua tradução no quadro inferior.

In [5]:

```
sleep(1)
takeScreenshot()
```



- **Traduções Alternativas** - Veja outras traduções para sua expressão no painel inferior da tela.

In [6]:

```
takeScreenshotElementById('dictionary_container')
```

TRADUÇÕES ALTERNATIVAS

substantivo

o café

cafe, coffee, coffee shop, coffee palace

a lanchonete

snack bar, cafe

- **Recursos Adicionais** - Você também pode acessar o menu da aplicação para ter acesso a mais recursos.

In [7]:

```
highlightElementByAccessibilityId('Abrir gaveta de navegação')
```

