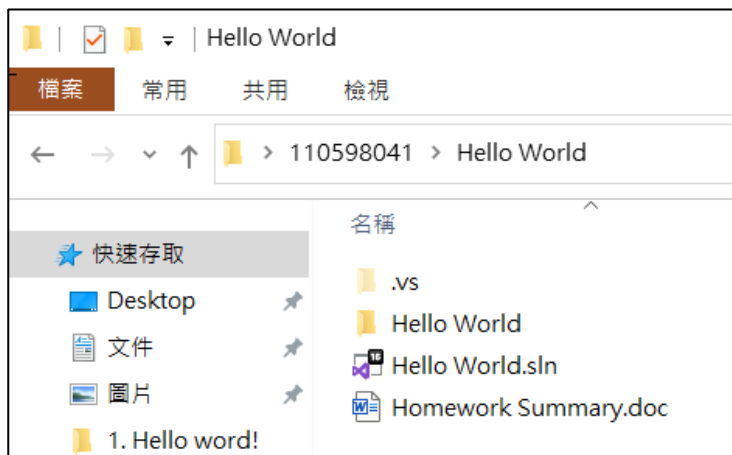


視窗程式設計

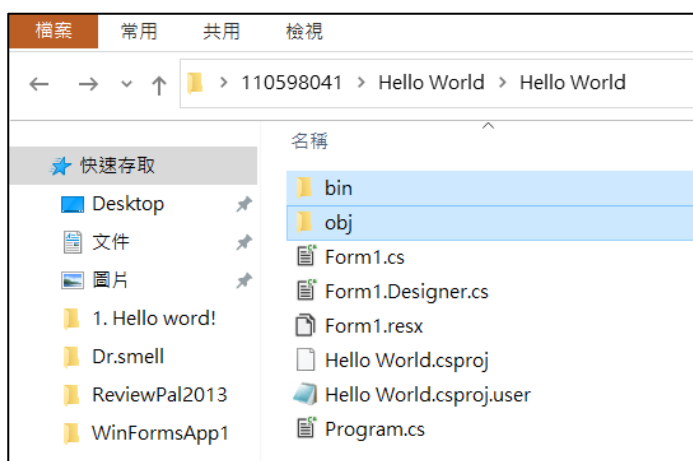
作業繳交方式

本課程之作業一律上傳至 **Teams 課程團隊** 中(團隊名稱：[NTUT-Sync]XXX-X_XXXXX_視窗程式設計，註：X 值每年不同)。請在每次作業繳交期限前登入課程團隊，依下列步驟上傳作業：

1. 將作業的專案(solution)資料夾命名為「學號」，檔案格式如下：
(資料夾)「學號」
..... (資料夾)「專案名稱」
..... Homework Summary.doc

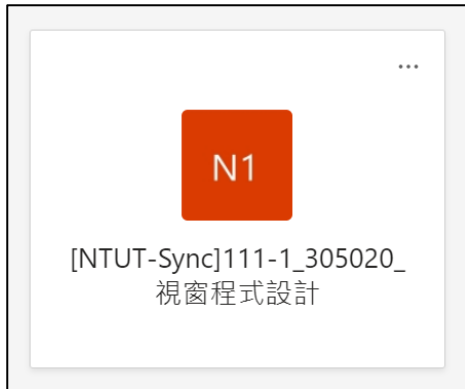


2. 刪除專案資料夾中的 bin、obj 等檔案夾



3. 將資料夾壓縮為「學號.zip」檔。

4. 登入課程團隊，上傳至對應的作業編號中



Step 1 選擇課程團隊



Step 2 進入作業列表



Step 3 開啟該次作業項目



Step 4 上傳作業壓縮檔，繳交成功