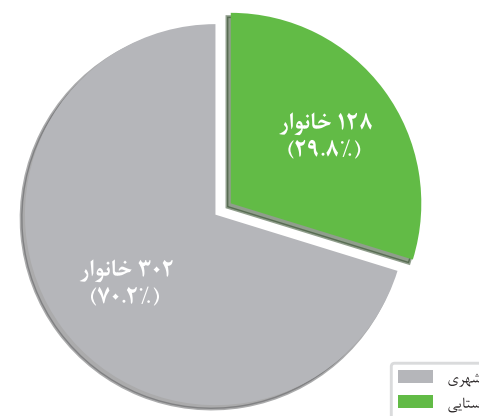




ایلام

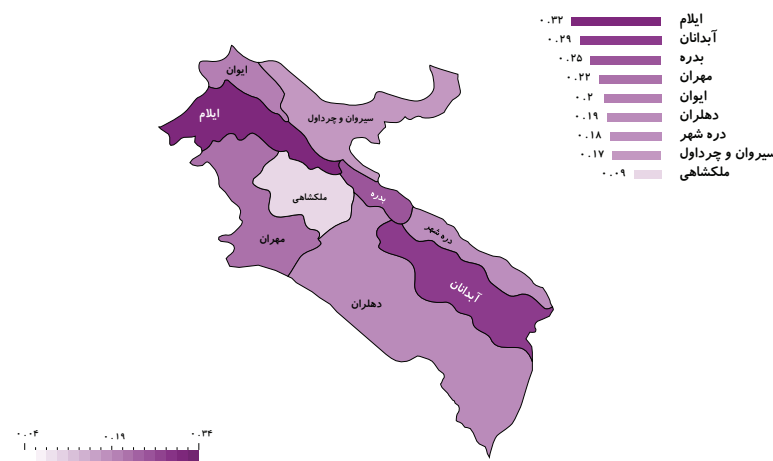
این مقدار برای بخش روستایی استان، ۱۷۷۵ درصد و برای بخش شهری استان، ۲۸۶۲ درصد می‌باشد، که به ترتیب از متوسط کشوری ۰۰۵ درصد و ۰۰۷ درصد کمتر است.

نمودار ۴۹. خانوارهای دارای بیمار خاص به تفکیک مناطق شهری و روستایی



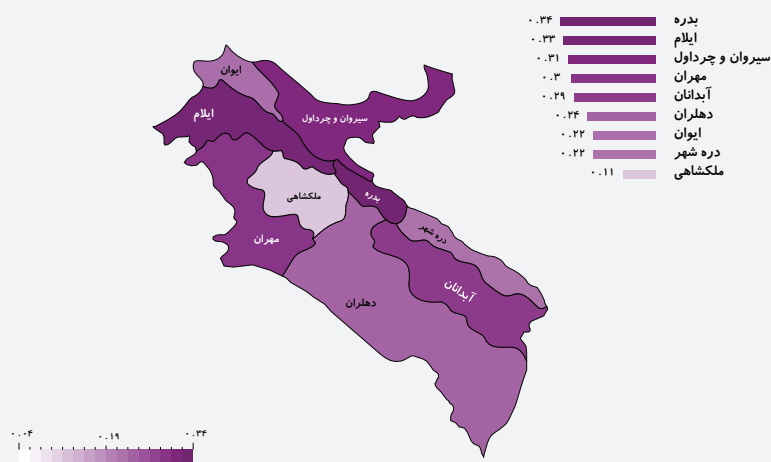
بین شهرستان‌های استان اختلاف کمی بین نسبت تعداد خانوارهای دارای بیمار خاص به کل خانوارها وجود دارد.

شکل ۱۴۴. نسبت خانوارهای دارای بیمار خاص در بین شهرستان‌های استان - درصد



در بخش شهری استان نیز، اختلاف کمی بین نسبت تعداد خانوارهای دارای بیمار خاص به کل خانوارها وجود دارد.

شکل ۱۴۵. نسبت خانوارهای دارای بیمار خاص در بخش شهری استان - درصد



در بخش روستایی استان نیز، اختلاف کمی بین نسبت تعداد خانوارهای دارای بیمار خاص به کل خانوارها وجود دارد.

شکل ۱۴۶. نسبت خانوارهای دارای بیمار خاص در بخش روستایی استان - درصد

