

**Nombre del proyecto: "Sistema de Ventas Online"**  
**SVO01**

***Proyecto***

Versión 1.0  
Guatemala, 31/08/2024  
**EQUIPO DEL PROYECTO**

Nombre	Area	Fecha
MáximoTzaj	Product Owner	31/08/2024
Claudia Daniela Tevelán	Scrum Master	31/08/2024
Darvin De León	Analista de Proyectos	31/08/2024
Kevin Gómez	Analista QA	31/08/2024
Cesar Tzaj	Analista Desarrollador	31/08/2024

## RESUMÉN TÉCNICO

Nombre del proyecto: "Sistema de Ventas Online"  
SVO01

### Datos Generales

#### Desarrollo del Proyecto

Interno

#### Lenguaje de programación

Frontend

REACT JS

Backend

Java Spring Boot

#### Áreas técnicas involucradas

Base de Datos

MySQL

Área	Encargado
Analista de Proyectos	Darvin de León
Analista QA	Kevin Gómez
Analista Desarrollador	Cesar Tzaj

#### Desarrollos realizados:

Se realizará desarrollo del lado del Sistema de Ventas Online WEB


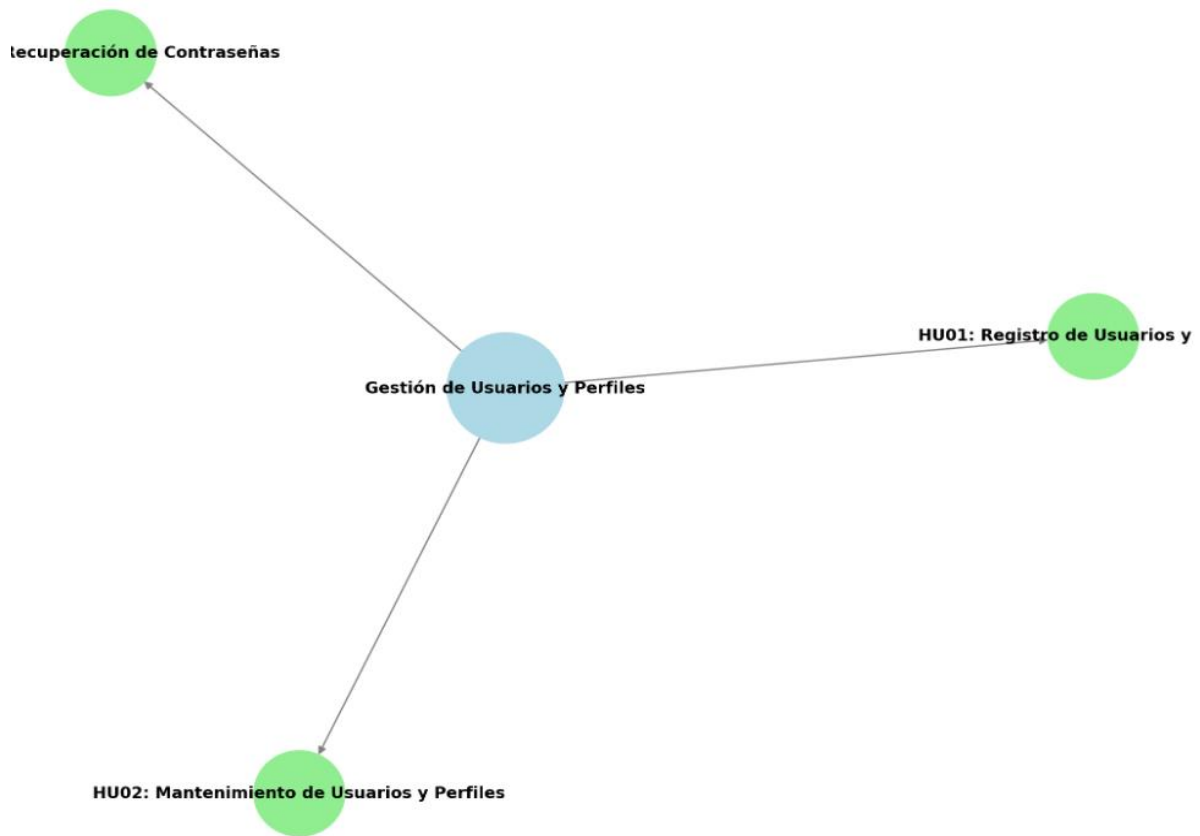
HISTORIAL DE REVISIONES

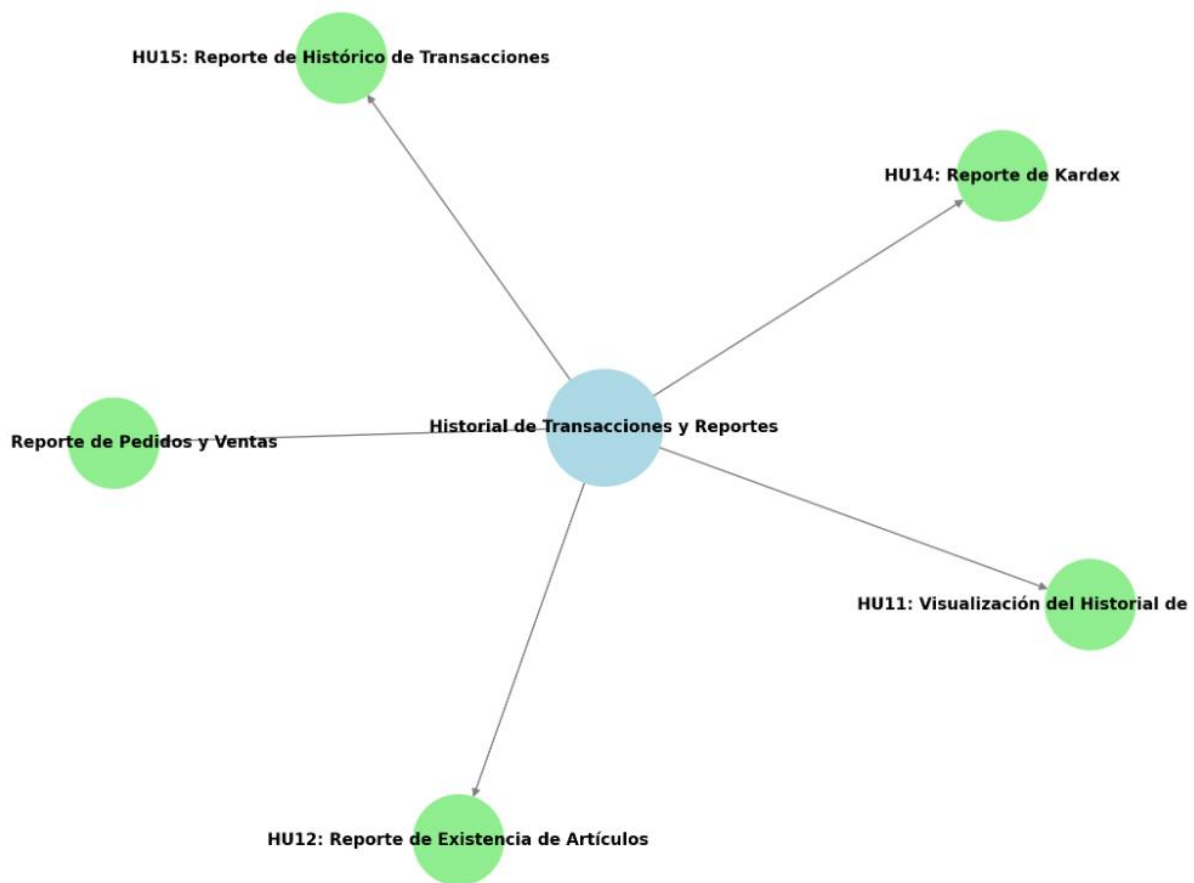
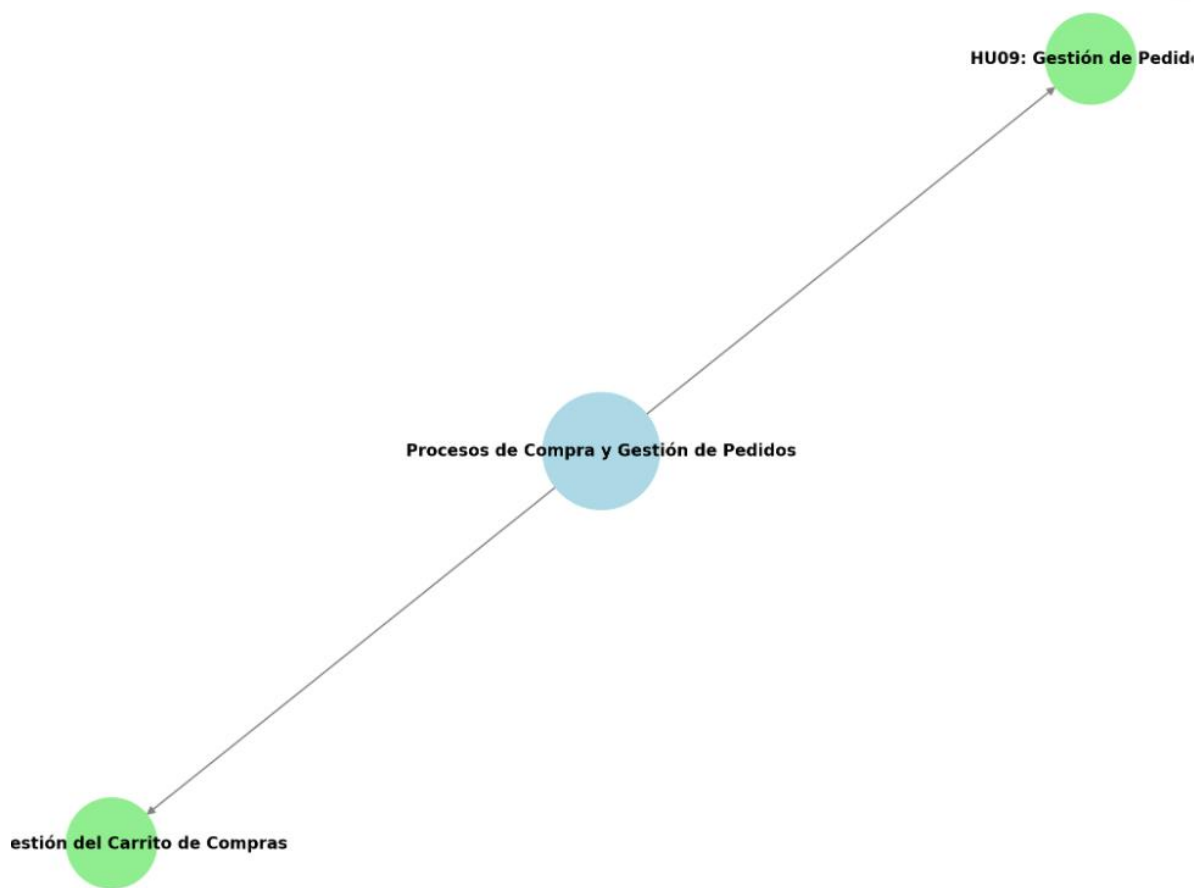
Nombre	Fecha de Modificación	Descripción del Cambio	Versión
Máximo Tzaj	31/08/2024	Creación de DERCAS	1.0

## MAPA DE HISTORIAS DE USUARIO

### Sistema de Ventas Online"

	Gestión de Usuarios y Perfiles	Gestión de Entidades del Sistema	Catálogo de Productos y Configuración de Pagos	Procesos de compras y gestión de pedidos	Historial de Transacciones y Reportes
HU1	Registro de usuario y perfiles	Registro de Empresas	Gestión del Catálogo de Artículos	Gestión de Pedidos	Visualización del Historial de Transacciones
HU2	Mantenimiento de usuarios y perfiles	Gestión de Contactos	Configuración de Tipos de Pago	Gestión del Carrito de Compras	Existencia de Artículos
HU3	Recuperación de contraseñas	Gestión de clientes y Proveedores			Pedidos y Ventas
HU4					Kardex
HU5					Reporte de Historico de Transacciones





## HISTORIAS DE USUARIO

SVO01 - Sistema de Ventas Online

EPICA 2

Gestión de Entidades del Sistema

FUNCIONALIDAD 1

Registro de Empresas

### HISTORIA DE USUARIO #1

Yo como usuario administrador debo de crear, editar, eliminar empresas

#### CAMPOS

ID	Nombre del Campo	Tipo de Producto	Formato	Caracteres
1	Nombre de la empresa	Cuadro de texto	Alfanúmerico	Min. 01 Máx 25
2	Dirección	Cuadro de texto	Alfanúmerico	Min. 01 Máx 16
3	Telefono	Cuadro de texto	Númerico	Min. 01 Máx 8
4	Correo electronico	Cuadro de texto	correo	N/A

#### BOTONES

ID	Nombre de la Acción	Descripción
A	Guardar	Botón que permitirá al usuario guardar la información de la empresa
B	Cancelar	Botón que permitirá al usuario cancelar el proceso de registro de la empresa
C	Editar	Enlace para direccionar formulario de editar empresa
D	Eliminar	Enlace para direccionar modal de confirmación de eliminación
E	Crear nueva empresa	Enlace para direccionamiento de formulario de crear empresas

#### Criterios de Aceptación

ID	Descripción
1	Menu principal: Empresas, deberá de presentarse la opción solo para usuarios administrador
2	El sistema debe permitir la creación, edición y eliminación de empresas.
3	El sistema debe validar la unicidad del nombre de la empresa.
4	El sistema debe mostrar una lista de empresas registradas.

5	Tabla con los siguientes encabezados: 1.1 Nombre de la empresa 1.2 Dirección 1.3 Telefono 1.4 Correo electronico 1.5 Opciones
6	La columna opciones: desplegará opciones Editar y Eliminar
7	Pantalla principal Empresas/Listado deberá de presentarse el botón "Crear nueva empresa"

Prototipo

Empresas

Crear nueva empresa

E

ID. Empresa	Empresa	Dirección	Telefono	Correo electrónico	Opciones
1	ENERGUATE	CIUDAD GUATEMALA	36254874	correo@correo.com	<div>Editar</div> <div>Eliminar</div>

1

2

3

4

C

D



## HISTORIAS DE USUARIO

SVO01 - Sistema de Ventas Online

**EPICA 2** Gestión de Entidades del Sistema

**FUNCIONALIDAD 1** Gestión de Contactos

### HISTORIA DE USUARIO #2

Yo como usuario administrador adicionar, editar y eliminar contactos existentes en el sistema

#### CAMPOS

ID	Nombre del Campo	Tipo de Producto	Formato	Caracteres
1	Nombre del contacto	Cuadrede texto	Alfanúmerico	Min. 01 Máx 25
2	Cargo	Lista desplegable	N/A	N/A
3	Telefono	Cuadrede texto	Númerico	Min. 01 Máx 8
4	Correo electronico	Cuadrede texto	correo	N/A
5	Empresa asociada	Lista desplegable	N/A	N/A

#### BOTONES

ID	Nombre de la Acción	Descripción
A	Guardar	Botón que permitirá al usuario guardar un nuevo contacto
B	Cancelar	Botón que permitirá al usuario cancelar la solicitud de crear contacto
C	Editar	Enlace para direccionar formulario de editar contacto
D	Eliminar	Enlace para direccionar modal de confirmación de eliminación
E	Crear nuevo usuario	Enlace para direccionamiento de formulario de crear usuarios

#### Criterios de Aceptación

ID	Descripción
1	Menu principal: Contactos, deberá de presentarse la opción solo para usuarios administrador
2	El sistema debe permitir la adición, edición y eliminación de contactos.
3	Los contactos deben estar asociados a una empresa.
4	El sistema debe validar los campos de correo electrónico y teléfono.
5	El sistema debe mostrar una lista de los usuarios registradas.



## HISTORIAS DE USUARIO

SVO01 - Sistema de Ventas Online

### EPICA 2

Gestión de Entidades del Sistema

### FUNCIONALIDAD 1

Gestión de Clientes y Proveedores

### HISTORIA DE USUARIO #3

Yo como usuario administrador necesito la creación, edición y eliminación de clientes y proveedores

#### CAMPOS

ID	Nombre del Campo	Tipo de Producto	Formato	Caracteres
1	Nombre del cliente / proveedor	Cuadro de texto	Alfanúmerico	Min. 01 Máx 25
2	Tipo	Lista desplegable	N/A	N/A
3	Dirección	Cuadro de texto	Alfanúmerico	Min. 01 Máx 16
4	Teléfono	Cuadro de texto	Númerico	Min. 01 Máx 8
5	Correo electrónico	correo	N/A	N/A

#### BOTONES

ID	Nombre de la Acción	Descripción
A	Guardar	Botón que permitirá guardar la información del formulario
B	Cancelar	Botón que permitirá la cancelación de formulario
C	Crear nuevo cliente	Enlace para direccionamiento de formulario de crear cliente
D	Crear nuevo proveedor	Enlace para direccionamiento de formulario de crear proveedor
E	Cliente	Enlace para direccionamiento para listado de cliente
F	Proveedor	Enlace para direccionamiento para listado de proveedor

#### Criterios de Aceptación

ID	Descripción
1	Menu principal: Cliente y Proveedor, deberá de presentarse la opción solo para usuarios administrador
2	El sistema debe permitir la creación, edición y eliminación de clientes y proveedores.

3	El sistema debe validar la unicidad del nombre de cliente o proveedor.
4	El sistema debe mostrar una lista separada de clientes y proveedores. Con enlaces clientes y proveedores
5	Tabla con los siguientes encabezados para clientes: 1.1 Nombre 1.2 Dirección 1.3 Telefono 1.4 Correo electronico 1.6 Opciones
6	Tabla con los siguientes encabezados para proveedores: 1.1 Nombre 1.2 Dirección 1.3 Telefono 1.4 Correo electronico 1.6 Opciones

Prototipo

CLIENTE

4.1

PROVEEDOR

C

Nuevo cliente

No.	Nombre del cliente	Tipo	Dirección	Telefono	Correo electronico
1	Luis Morales	Cliente	Ciudad Guatemala	465454545	correo@correo.com

1

2

3

4

5

CLIENTE

PROVEEDOR

4.2

D

Nuevo proveedor

No.	Nombre del proveedor	Tipo	Dirección	Telefono	Correo electronico
1	Luis Morales	Cliente	Ciudad Guatemala	465454545	correo@correo.com

1

2

3

4

5

## HISTORIAS DE USUARIO

SVO01 - Sistema de Ventas Online

**EPICA 1** Gestión de Usuarios y Perfiles

**FUNCIONALIDAD 1** Registro de Usuarios y Perfiles

### HISTORIA DE USUARIO #1

Yo como usuario quiero registrarme en el sistema y seleccionar un perfil (cliente o administrador)

#### CAMPOS

ID	Nombre del Campo	Tipo de Producto	Formato	Caracteres
1	Nombres	Cuadro de texto	Alfanúmerico	N/A
2	Apellidos	Cuadro de texto	Alfanúmerico	N/A
3	Correo electronico	Cuadro de texto	Correo	N/A
4	Contraseña	Cuadro de texto	Alfanúmerico	Min. 01 Máx 10
5	Repetir contraseña	Cuadro de texto	Alfanúmerico	Min. 01 Máx 10
6	Selección de perfil	Lista desplegable	N/A	N/A

#### BOTONES

ID	Nombre de la Acción	Descripción
A	Registrar	Botón que permitirá al usuario enviar la información ingresada para completar el proceso de registro.
B	Cancelar	Botón que permitirá al usuario cancelar el proceso de registro y regresar a la pantalla anterior o cerrar el formulario.

#### Criterios de Aceptación

ID	Descripción
1	El sistema debe permitir el registro de nuevos usuarios con los campos obligatorios
2	El sistema debe mostrar un mensaje de confirmación después del registro exitoso.
3	El sistema debe validar que el correo electrónico no esté previamente registrado.

# Crear Cuenta

[Iniciar sesión](#)

Crear tu cuenta es fácil y rápido

1

\* Indica tu nombre



Nombres

2



Apellidos

3

\* Correo electrónico



usuario@ejemplo.com

4

\* Contraseña



Contraseña



5



Repite contraseña



Registrar

A

Cancelar

B

6



Rol: Cliente

## HISTORIAS DE USUARIO

SVO01 - Sistema de Ventas Online

**EPICA 1** Gestión de Usuarios y Perfiles

**FUNCIONALIDAD 1** Mantenimiento de Usuarios y Perfiles

### HISTORIA DE USUARIO #2

Yo como usuario administrador quiero darle mantenimiento a los usuarios y perfiles

#### CAMPOS

ID	Nombre del Campo	Tipo de Producto	Formato	Caracteres
1	Lista de usuarios	Cuadro de texto	N/A	N/A

#### BOTONES

ID	Nombre de la Acción	Descripción
A	Crear nuevo usuario	Botón que permitirá al usuario crear un nuevo usuario
B	Editar	Botón que permitirá al usuario editar
C	Eliminar	Botón que permitirá al usuario eliminar

#### Criterios de Aceptación

ID	Descripción
1	El sistema debe permitir al administrador ver una lista de todos los usuarios registrados.
2	El sistema debe permitir al administrador editar la información del usuario.
3	El sistema debe permitir al administrador eliminar usuarios.
4	El sistema debe confirmar antes de eliminar un usuario.

Usuarios

Nuevo Usuario

1	ID Usuario	Nombre	Apellido	Correo electronico	B	C
	1	Luis Alberto	Morales	correo@gmail.com	Editar	Eliminar
	2	Luis	Gutierrez Lopez	correo@gmail.com	Editar	Eliminar
	3	Ricardo	Morales	correo@gmail.com	Editar	Eliminar



## HISTORIAS DE USUARIO

SVO01 - Sistema de Ventas Online

**EPICA 1** Gestión de Usuarios y Perfiles

**FUNCIONALIDAD 1** Mantenimiento de Usuarios y Perfiles

### HISTORIA DE USUARIO #3

Yo como usuario necesito recuperar la contraseña

#### CAMPOS

ID	Nombre del Campo	Tipo de Producto	Formato	Caracteres
1	Correo electronico	correo	N/A	N/A

#### BOTONES

ID	Nombre de la Acción	Descripción
A	Enviar recuperación de contraseña	Botón que permite enviar la recuperación de contraseña
B	Cancelar	Botón que permitirá la cancelación de formulario

#### Criterios de Aceptación

ID	Descripción
1	El sistema debe enviar un enlace de recuperación de contraseña al correo electrónico registrado.
2	El sistema debe mostrar un mensaje de éxito después de enviar el enlace..
3	El enlace de recuperación debe caducar después de un período determinado (ej., 15 minutos).

Prototipo

Escribe tu correo y te ayudaremos a ✕  
cambiar tu contraseña

1

E-mail

🔍

Email

A

Enviar

B

Cancelar

## HISTORIAS DE USUARIO

SVO01 - Sistema de Ventas Online

EPICA 3

Catálogo de Productos y Configuración de Pagos

FUNCIONALIDAD 1

Gestión del Catálogo de Artículos

### HISTORIA DE USUARIO #1

Yo como usuario administrador quiero crear categorías y subcategorías de artículos

#### CAMPOS

ID	Nombre del Campo	Tipo de Producto	Formato	Caracteres
1	Nombre del artículo	Cuadro de texto	Alfanumérico	Min. 01 Máx 25
2	Categoría	Lista desplegable	N/A	N/A
3	Subcategoría	Lista desplegable	N/A	N/A
4	Precio	Cuadro de texto	Númerico	Min. 01 Máx 6
5	Descripción	Cuadro de texto	Alfanumérico	Min. 01 Máx 50

#### BOTONES

ID	Nombre de la Acción	Descripción
A	Guardar	Botón que permitirá al usuario guardar la información el artículo
B	Cancelar	Botón que permitirá al usuario cancelar el proceso de registro del artículo
C	Editar	Enlace para direccionar formulario de editar artículo
D	Eliminar	Enlace para direccionar modal de confirmación de eliminación
E	Crear nueva artículo	Enlace para direccionamiento de formulario de crear artículo

#### Criterios de Aceptación

ID	Descripción
1	Menu principal: Artículo, deberá de presentarse la opción solo para usuarios administrador
2	El sistema debe permitir la creación de categorías y subcategorías de artículos.

3	Los artículos deben poder ser asignados a categorías y subcategorías existentes.
4	El sistema debe mostrar el catálogo de artículos con opción de filtro por categoría/subcategoría.
5	Tabla con los siguientes encabezados: 1.1 Nombre 1.2 Categoría 1.3 Subcategoría 1.4 Precio 1.5 Descripción 1.6 Imagen 1.5 Opciones
6	La columna opciones: desplegará opciones Editar y Eliminar
7	Pantalla principal Empresas/Listado deberá de presentarse el botón "Crear nueva artículo"

Prototipo

Crear nuevo artículo

Nombre del artículo

1

name (Required)

Name that describes what the page is about.

Categoría (required)

2

Education

Subcategoría (required)

3

Comedy

Precio

4

99.85

Descripción

5

Description (Required)

A

Guardar

B

Cancelar

## HISTORIAS DE USUARIO

SVO01 - Sistema de Ventas Online

EPICA 3

Catálogo de Productos y Configuración de Pagos

FUNCIONALIDAD 1

Configuración de Tipos de Pago

### HISTORIA DE USUARIO #2

Yo como usuario quiero pagar con mutiples tipos de pago

#### CAMPOS

ID	Nombre del Campo	Tipo de Producto	Formato	Caracteres
1	Tipo de pago	Lista desplegable	N/A	N/A
2	Configuración específica	Lista desplegable	N/A	N/A

#### BOTONES

ID	Nombre de la Acción	Descripción
A	Guardar	Botón que permitirá al usuario guardar la configuración de pago
B	Cancelar	Botón que permitirá al usuario cancelar la solicitud

#### Criterios de Aceptación

ID	Descripción
1	Menu principal: Icono Carro de compra, deberá de presentarse la opción solo para usuarios cliente
2	El sistema debe permitir agregar varios articulos al carrito de compra
3	El sistema debe permitir la configuración de múltiples tipos de pago.
4	El sistema debe validar la información necesaria para cada tipo de pago.
5	Los métodos de pago configurados deben aparecer como opciones durante la compra.

# Métodos de Pago

Cumplimos con estándares de calidad mundial y tus pagos en línea están protegidos. No guardamos la información de tu tarjeta de crédito o débito.

1



## Tarjetas de crédito y débito

Visa, MasterCard y American Express.



## Cuotas

Con Tarjeta Visa y Mastercard

### Hasta 48 Cuotas

Con Tarjetas Promerica, G&T y Banco Industrial



## Depositos Monetarios y Transferencias Electronicas

En bancos Promerica, Industrial, Banrural, BAC Credomatic

2



## Efectivo en entrega

Paga en efectivo cuando recibes tu orden

## HISTORIAS DE USUARIO

SVO01 - Sistema de Ventas Online

EPICA 4

Procesos de Compra y Gestión de Pedidos

FUNCIONALIDAD 1

Gestión de Pedidos

### HISTORIA DE USUARIO #1

Yo como usuario quiero crear pedidos desde el carrito de compras

#### CAMPOS

ID	Nombre del Campo	Tipo de Producto	Formato	Caracteres
1	Lista de artículos en el pedido	Listado	N/A	N/A
2	Dirección de entrega	Cuadro de texto	Alfanúmerico	Min. 01 Máx 16
3	Método de pago	Lista desplegable	N/A	N/A
4	Estado del pedido	Lista desplegable (no modificable)	N/A	N/A

#### BOTONES

ID	Nombre de la Acción	Descripción
A	Confirmar pedido	Al hacer clic en este botón, el usuario finaliza la compra, confirmando el pedido y procediendo con el pago según el método seleccionado.
B	Cancelar pedido	Este botón permite al usuario anular el pedido antes de que entre en estado de procesamiento, evitando cualquier cargo o envío.


#### Criterios de Aceptación

ID	Descripción
1	El sistema debe permitir la creación de pedidos desde el carrito de compras.
2	El sistema debe permitir la cancelación de pedidos antes de que sean procesados..
3	El sistema debe notificar al usuario del estado del pedido.

Mis Órdenes

Detalles de la orden	
Orden: #17224708801584880 Fecha: 31/07/2024	Método de pago: Efectivo en Entrega Método de envío: Envío
Dirección de Pago	
Luis Cruz	Luis Cruz Guatemala Zona 10

Resumen de Orden	
Set De 4 Botellas De Tinta Original Color Amarillo, Cíán, Magenta, Negro, 544 Epson	Q299.00
Modelo:	T544520-4P
Cantidad:	1
Sub-Total Productos	Q0.01
Envío	Q20.00
Total	Q20.01





## HISTORIAS DE USUARIO

SVO01 - Sistema de Ventas Online

EPICA 4

Procesos de Compra y Gestión de Pedidos

FUNCIONALIDAD 1

Gestión del Carrito de Compras

### HISTORIA DE USUARIO #2

Yo como usuario quiero agregar artículos al carrito desde el catálogo

#### CAMPOS

ID	Nombre del Campo	Tipo de Producto	Formato	Caracteres
1	Lista de artículos	Listado (No modificable)	N/A	N/A
2	Total	Cuadro de texto (No Modificable)	N/A	N/A

#### BOTONES


ID	Nombre de la Acción	Descripción
A	Agregar al carrito	Añade el artículo seleccionado desde el catálogo al carrito de compras.
B	Eliminar del carrito	Remueve el artículo seleccionado del carrito de compras.
C	Actualizar cantidad	Ajusta la cantidad de un artículo en el carrito, recalculando el total.
D	Proceder al pago	Inicia el proceso de compra final desde el carrito de compras.

#### Criterios de Aceptación

ID	Descripción
1	El sistema debe permitir agregar artículos al carrito desde el catálogo.
2	El sistema debe permitir eliminar artículos del carrito.
3	El sistema debe mostrar un resumen del costo total y la cantidad de artículos en el carrito.

Prototipo

1




libra  
Papa Rousset  
Dispersa libra

Q.13.00

-

2

+




Red 3 libras  
Papa importada  
Rousset red d...

Q.31.85

-

0

+




1 Unidad  
Perulero 1  
unidad

Q.3.65

-

0

+




1 lb  
Zanahoria baby  
Beluga 1 lb

Q.21.05

-

0

+




3 lb  
Zanahoria La  
Carreta 3 lb

Q.14.95

-

0

+




12 oz  
Zanahoria baby  
snack pack 4...

Q.18.05

-

0

+




12 oz  
Zanahoria stick  
presentación ...

Q.10.95

-

0

+



16 Onz  
Malanga bolsa  
1 libra

Q.9.70


-

0

+

B

A



Ajo red 3 Unds Fresh Garden  
C/U Q6.75

2

Sub-total  
Q13.50

-

2

+

D

Pagar

Total:Q13.50

## HISTORIAS DE USUARIO

SVO01 - Sistema de Ventas Online

EPICA 5

Historial de Transacciones y Reportes

FUNCIONALIDAD 1

Visualización del Historial de Transacciones

### HISTORIA DE USUARIO #1

Yo como usuario quiero ver un historial detallado de las transacciones realizadas

#### CAMPOS

ID	Nombre del Campo	Tipo de Producto	Formato	Caracteres
1	Lista de transacciones	Listado (No modifcable)	N/A	N/A
2	Filtros	Lista desplegable	N/A	N/A

#### BOTONES

ID	Nombre de la Acción	Descripción
A	Ver detalle de la transacción	Botón que permitirá al usuario enviar la información ingresada para completar el proceso de registro.

#### Criterios de Aceptación

ID	Descripción
1	El sistema debe permitir a los usuarios ver un historial detallado de sus transacciones.
2	El historial debe incluir detalles como la fecha, el monto y el estado de la transacción.
3	Los usuarios deben poder filtrar las transacciones por fecha y tipo.

Mis Órdenes

1

2

Buscar

q

Orden	Estado:	Total:	Fecha Agregada	
#17224708801GFDGFDGF	Facturada	Q319.00	31/07/2024	<div>A</div> <div>Ver Orden</div>
#17211564941FGFDGFGG	Facturada	Q1,293.75	16/07/2024	<div>A</div> <div>Ver Orden</div>

## HISTORIAS DE USUARIO

SVO01 - Sistema de Ventas Online

EPICA 5

Historial de Transacciones y Reportes

FUNCIONALIDAD 1

Reporte de Existencia de Artículos

### HISTORIA DE USUARIO #2

Yo como usuario administrador quiero generar reportes de existencias de artículos por ID

#### CAMPOS

ID	Nombre del Campo	Tipo de Producto	Formato	Caracteres
1	ID del artículo	Lista desplegable	N/A	N/A
2	Nombre del Artitulo	Cuadro de texto	N/A	N/A
3	Cantidad de stock	Cuadro de texto	N/A	N/A

#### BOTONES

ID	Nombre de la Acción	Descripción
A	Generar Reporte	Este botón permite al usuario generar un informe detallado del inventario, filtrando los artículos por ID y mostrando su cantidad disponible en stock.

#### Criterios de Aceptación

ID	Descripción
1	El sistema debe permitir la generación de reportes de existencia de artículos filtrados por ID.
2	El reporte debe mostrar la cantidad disponible de cada artículo..

Prototipo

Buscar

Q

Name	Price	Quantity	Amount	Sales
iPad Air	\$599	135	\$80,865	<div></div> 81%
iPhone SE	\$499	127	\$63,373	<div></div> 25%

A

Generar reporte

## HISTORIAS DE USUARIO

SVO01 - Sistema de Ventas Online

EPICA 5

Historial de Transacciones y Reportes

FUNCIONALIDAD 1

Reporte de Pedidos y Ventas

### HISTORIA DE USUARIO #3

Yo como usuario administrador necesito generar reportes de pedidos y ventas filtrados por ID de transacción.

#### CAMPOS

ID	Nombre del Campo	Tipo de Producto	Formato	Caracteres
1	ID de transacción	Lista desplegable	N/A	N/A
2	Cliente	Cuadro de texto	N/A	N/A
3	Fecha	Cuadro de texto	N/A	N/A
4	Estado de la transacción	Cuadro de texto	N/A	N/A

#### BOTONES

ID	Nombre de la Acción	Descripción
A	Generar Reporte	Al hacer clic en este botón, el sistema crea un reporte detallado de pedidos y ventas basado en los filtros aplicados, como el ID de transacción.

#### Criterios de Aceptación

ID	Descripción
1	El sistema debe permitir la generación de reportes de pedidos y ventas filtrados por ID de transacción.
2	El reporte debe incluir detalles como la fecha, el cliente y el estado de cada transacción..

Prototipo


Search...



CRM

RECENT ORDERS



No.	Customer ID	Product name	Order date	Price	Status	Customer
1	#321762	 Black Backpack	03.26.2022	\$205.81	Paid	Nicole Hendrix

A

Generar reporte



## HISTORIAS DE USUARIO

SVO01 - Sistema de Ventas Online

EPICA 5

Historial de Transacciones y Reportes

FUNCIONALIDAD 1

Reporte de Kardex

### HISTORIA DE USUARIO #4

Yo como usuario administrador necesito generar reportes Kardex filtrados por fecha e ID del

#### CAMPOS

ID	Nombre del Campo	Tipo de Producto	Formato	Caracteres
1	Fecha de inicio	Cuadro de texto	Calendario	N/A
2	Fecha de fin	Cuadro de texto	Calendario	N/A
3	ID. Del artículo	Lista desplegable	N/A	N/A
4	Movimientos	Cuadro de texto	N/A	N/A
5	Saldos	Cuadro de texto	N/A	N/A

#### BOTONES

ID	Nombre de la Acción	Descripción
A	Generar Reporte	Al hacer clic, el sistema generará un reporte detallado del Kardex basado en los filtros de fecha e ID del artículo especificados.

#### Criterios de Aceptación

ID	Descripción
1	El sistema debe permitir la generación de reportes Kardex filtrados por fecha e ID de artículo.
2	El reporte debe mostrar el movimiento de inventario, incluyendo entradas, salidas y saldo.

Prototipo

Parámetros

1

Id. Artículo

3

Mínimo

2

Fecha inicial:

31/08/2024

–

Fecha final:

31/08/2024

Monto Menor:

Monto

5

Monto Mayor:

Monto

4

Tipo de movimiento:

todos los tipos

A

Generar reporte

## HISTORIAS DE USUARIO

SVO01 - Sistema de Ventas Online

### EPICA 5

Historial de Transacciones y Reportes

### FUNCIONALIDAD 1

Reporte de Histórico de Transacciones

### HISTORIA DE USUARIO #5

Yo como usuario administrador necesito generar reportes de historico de transacciones filtrado por ID de cliente

### CAMPOS

ID	Nombre del Campo	Tipo de Producto	Formato	Caracteres
1	ID. Cliente	Lista desplegable	N/A	N/A
2	Fecha de inicio	Cuadro de texto	Calendario	N/A
3	Fecha de fin	Cuadro de texto	Calendario	N/A
4	Estado de transacciones	Cuadro de texto	N/A	N/A

### BOTONES

ID	Nombre de la Acción	Descripción
A	Generar Reporte	Al hacer clic, el sistema generará un reporte detallado de transacciones realizadas .

### Criterios de Aceptación

ID	Descripción
1	El sistema debe permitir la generación de reportes de histórico de transacciones filtrados por ID de cliente.
2	El reporte debe incluir detalles de todas las transacciones realizadas por un cliente específico.

Prototipo

Parámetros

1

Id. Cliente

Id. Cliente

2

Fecha inicial:

31/08/2024

-

3

Fecha final:

31/08/2024

A

Generar reporte