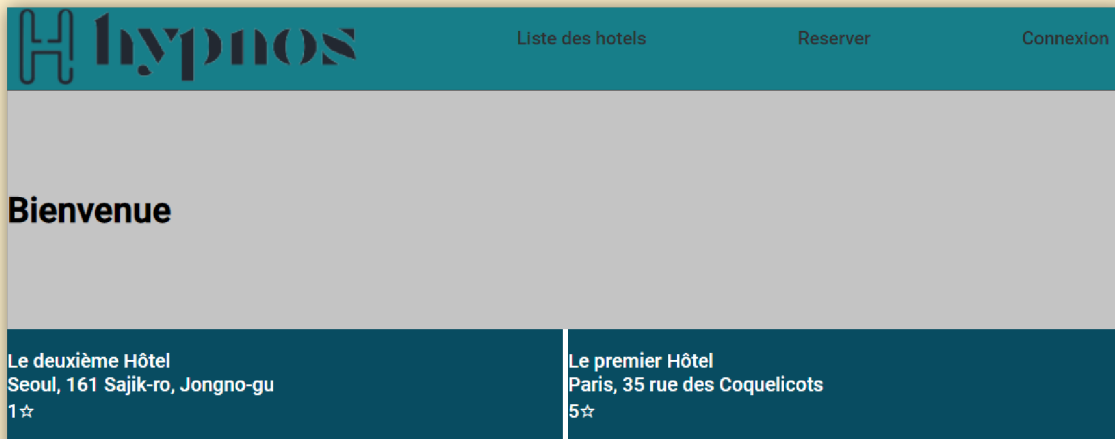


Manuel d'utilisation de

ECF HYPNOS

14 Mars - 21 Avril

Kevin Macquat



Pour accéder au site en ligne, rendez vous sur :

<https://kevin-macquat.github.io/ECF-hypnos/>

Cliquer une première fois sur le logo hypnos pour avoir la page d'accueil



Pour vous connecter

PC : cliquer sur "Connexion" dans le menu

Mobile : appuyer sur l'icon menu puis sur connexion

Connexion

Email:

Mot de passe:

Connexion

Créer un compte

Connexion

Email:

Mot de passe:

Connexion

Créer un compte

Pour découvrir les fonctionnalité il y a 3 compte disponible :

Administrateur :

email : admin@admin.com

mot de passe : admin

Gérant :

email : manager@manager.com

mot de passe : manager

Utilisateur :

email : user@user.com

mot de passe : user

Vous pouvez aussi vous créer un compte en cliquant sur

"Créer un compte"

Créer un compte

Prenom:

Nom:

Email:

Mot de passe:

Confirmer mot de passe:

créer

Créer un compte

Prenom:

Nom:

Email:

Mot de passe:

Confirmer mot de passe:

créer

Sur cette page vous pouvez simplement créer votre compte utilisateur qui sera directement actif

Si vous souhaitez devenir Gérant, vous devez d'abord vous créer un compte utilisateur puis l'administrateur pourra vous promouvoir via la "gestion des managers"

Bienvenue

AdminFirstName AdminLastName

Ajouter un hotel

Le deuxième Hôtel Seoul, 161 Sajik-ro, Jongno-gu 1 ☆	Le premier Hôtel Paris, 35 rue des Coquelicots 5 ☆
---	---

modifier supprimer

modifier supprimer



Quand vous êtes connecter en tant qu'administrateur vous avez accès à des boutons supplémentaires sur la page d'accueil :

"Ajouter un hôtel" en haut de la liste d'hôtel

ET

"modifier" et "supprimer" pour chaque hôtel

Ajouter un hotel

Nom de l'hotel:

Ville:

Adresse:

Etoiles:

créer

Ajouter un hotel

Nom de l'hotel:

Ville:

Adresse:

Etoiles:


créer

Après avoir cliquer sur "ajouter un hôtel" en tant qu'administrateur vous avez accès au champs, rempli par défaut, pour ajouter un hôtel à la liste

Si vous avez cliqué sur le bouton "modifier" d'un hôtel vous aurez les même champs mais pré-remplit avec les informations de l'hôtel choisi.

Ajouter une chambre

Le premier Hôtel



Chambre n°1 du premier hôtel

Lorem ipsum dolor sit amet, consectetur adipiscing elit, sed do eiusmod tempor incididunt ut labore et dolore magna aliqua. Ut enim ad minim veniam, quis nostrud exercitation ullamco laboris nisi ut aliquip ex ea commodo consequat.

100€ / nuit

modifier

supprimer



Chambre n°2 du premier Hôtel

150€ / nuit

modifier

supprimer

Une fois l'hôtel choisi vous arrivés sur la page de l'hôtel.

Comme à la page d'accueil, les boutons affichent son statut disponible uniquement pour l'administrateur et pour le gérant unique choisi par l'administrateur.

"Ajouter une chambre" en haut de la liste d'hôtel

ET

"modifier" et "supprimer" pour chaque chambre

Créer une chambre

Titre de la chambre:

Description:

Prix:

Hotel:

créer

Créer une chambre

Titre de la chambre:

Description:

Prix:

Hotel:

créer

Créer une chambre

Titre de la chambre:

Description:

Prix:

créer

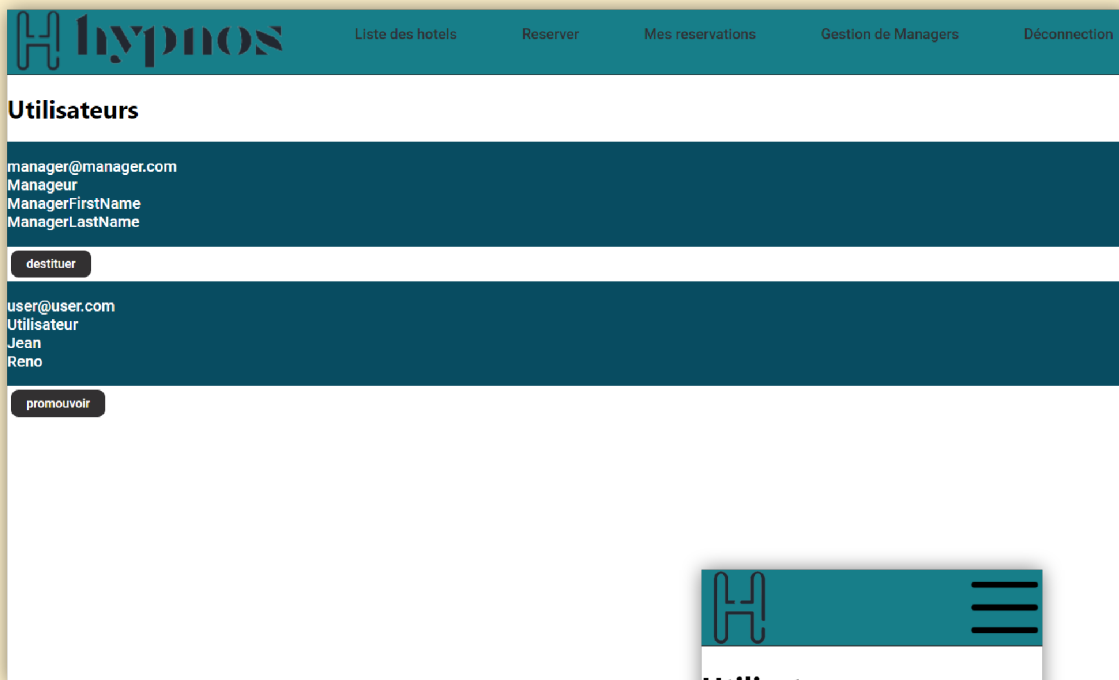
Après avoir cliquer sur "ajouter une chambre" en tant qu'administrateur ou gérant de l'hôtel vous avez accès aux champs, pré-remplit par défaut, pour ajouter une chambre à la liste

Si vous avez cliqué sur le bouton "modifier" d'une chambre vous aurez les même champs mais pré-remplit avec les informations de la chambre choisi.

Attention :

Comme vous pouvez le voir sur les exemples mobile il y a une différence entre l'administrateur et le gérant.

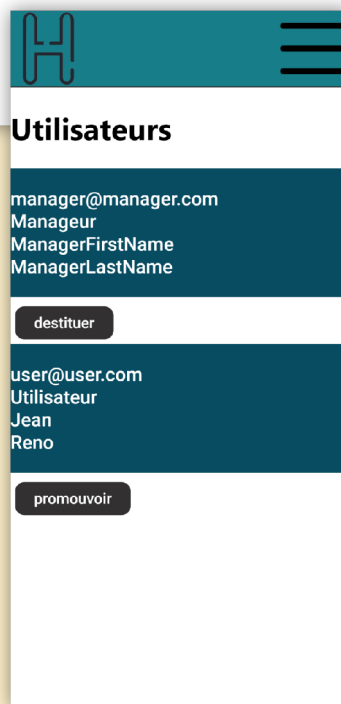
Le gérant étant lié à qu'un seul hôtel, il n'aura donc pas le champ de sélection d'hôtel car il peut gérer uniquement son propre hôtel



Après avoir cliquer sur "Gestion des Managers" dans le menu
si vous êtes administrateur vous pouvez promouvoir un
utilisateur pour devenir un manager

ou

Le destituer pour le rendre utilisateur normal



Utilisateurs

manager@manager.com

Manageur

ManagerFirstName

ManagerLastName

destituer

user@user.com

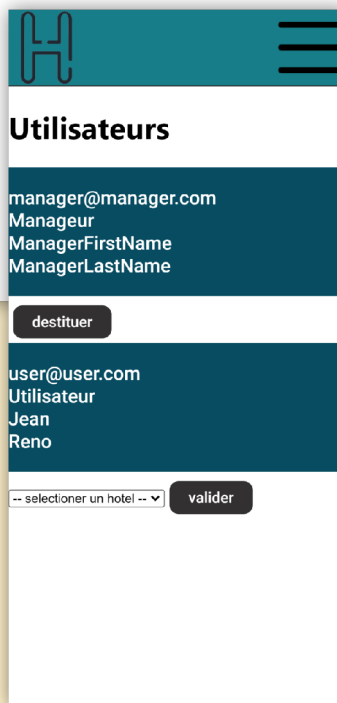
Utilisateur

Jean

Reno

-- selectioner un hotel --

valider



Si vous souhaitez promouvoir un utilisateur, vous aurez donc la possibilité de sélectionner à quel hôtel le manager sera-t-il relié

Dans la liste d'hôtel il sera affiché uniquement les hôtel sans manager.