

Blog des utilisateurs de l'aéroport de Haneda

Un trajet en bus limousine de Haneda à Shinjuku

11/06/2017

Cet article explique comment se rendre de Shinjuku au terminal international de l'aéroport de Haneda en navette aéroport.

Achat d'un billet au guichet de bus

Avant de prendre un bus limousine à Haneda, vous devez acheter votre billet d'embarquement à l'avance.
Le prix est de 1240 JPY (2000 JPY pour le bus de nuit).

Lorsque vous arrivez à l'aéroport de Haneda (HND) en provenance de l'étranger, vous trouverez un guichet de billets de bus sur la gauche.




Le personnel parle anglais.

Les paiements en espèces et par carte de crédit sont acceptés.

Cependant, ils sont souvent très fréquentés et vous risquez de devoir faire la queue pendant longtemps...

Achat d'un billet aux distributeurs automatiques

Si vous n'aimez pas faire la queue, vous pouvez acheter vos billets aux distributeurs automatiques.



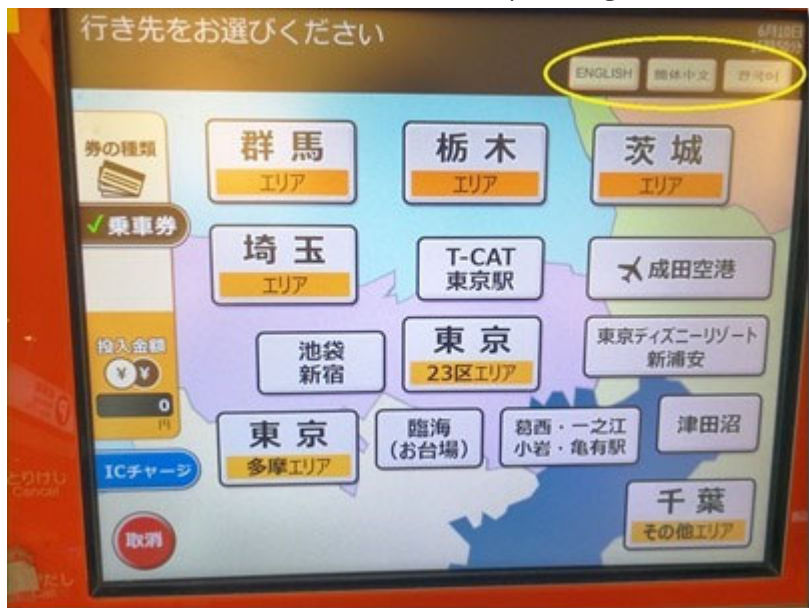
Vous trouverez des distributeurs automatiques de billets de bus sur la droite en venant de la porte d'arrivée.

Les 3 distributeurs automatiques orange de droite (Distributeurs automatiques pour le bus-navette de l'aéroport) vendent des billets pour Shinjuku.

Les 3 distributeurs automatiques bleus de gauche (distributeurs automatiques pour les bus Keikyu Limousine) ne les vendent pas car ce sont ceux d'une autre compagnie de bus.

Veuillez noter cela.

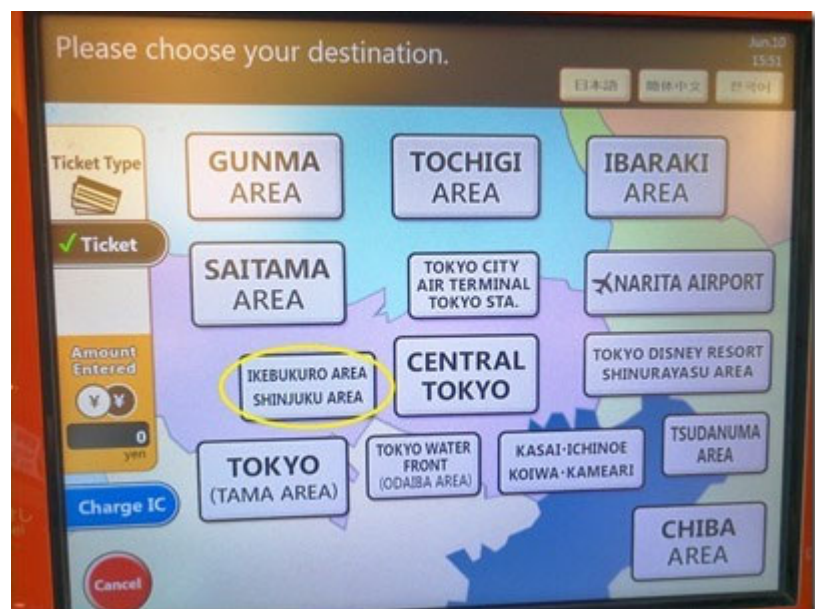
Voici l'écran initial du distributeur automatique orange.



Vous pouvez changer la langue en touchant les boutons situés dans le coin supérieur droit.

Des instructions en anglais, en chinois et en coréen sont disponibles.

Une fois la langue changée en anglais, l'écran s'affiche comme ci-dessous.



Veuillez passer à l'étape suivante en appuyant sur le bouton « RÉGION DE SHINJUKU ».

Choisissez ensuite les articles en suivant les instructions.

Certains bus desservent des grands hôtels proches de la gare de Shinjuku (leurs noms s'affichent à l'écran lorsque vous sélectionnez votre destination ; vous pouvez également consulter le [site web](#) officiel). Si vous séjournez dans l'un de ces hôtels et que l'horaire de départ vous convient, il est préférable d'acheter votre billet à cet effet.

Tous les bus limousine desservant la région de Shinjuku s'arrêteront d'abord à la sortie ouest de la gare de Shinjuku, puis au terminal de bus de l'autoroute de Shinjuku (Basuta *Shinjuku*).

Si vous ne savez pas quel arrêt de bus est le plus proche de votre hôtel, je vous recommande de descendre à la sortie ouest de la gare de Shinjuku, car elle se trouve quasiment en plein centre-ville de Shinjuku.

Un billet d'embarquement

Après avoir sélectionné votre destination et effectué le paiement (carte de crédit également disponible), vous recevrez 2 feuilles de papier.



Celui du haut est un billet d'embarquement.

Celui du bas est un reçu.

Ceci est un « reçu » (領収書 *ryosyu-syo*) pour vous (pas un billet d'embarquement).



Garde celui-ci pour toi.

Veuillez ne pas transmettre ceci au personnel.

Ceci est un « billet d'embarquement » (*josha-ken*) pour la sortie ouest de la gare de Shinjuku.



Veuillez remettre ce billet à un membre du personnel avant d'embarquer.

Veuillez ne pas perdre celui-ci.

Vous trouverez ci-dessous la traduction des mots japonais imprimés sur le billet. (Cliquez pour agrandir)



03 » (1) « *Quai*

Numéro de l'arrêt de bus d'où part le bus.

Veuillez vous rendre à cet arrêt de bus avant l'heure de départ.

« 番 *ban* » signifie « Nombre ».

“ *Noriba* ” signifie “ Arrêt de bus pour monter à bord ”.

(2) « Départ à 16h00 »

L'heure de départ est 16h00.

« 発 *hatsu* » signifie « départ ».

(3) « Billet »

Un billet d'embarquement.

« 乗 *jou* » signifie « Embarquement ».

« 車 *sha* » signifie « Voiture ».

« 賞 *ken* » signifie « Billet ».

(4) 《 Sortie ouest de la gare de Shinjuku 》

Sortie ouest de la gare de Shinjuku (Destination de ce billet).

” *Shinjuku* ” signifie ”Shinjuku”, un nom de lieu.

” *eki* ” signifie ”Station”.

《 *Nishi* 》 signifie 《 Ouest 》.

《 □ *guchi* 》 signifie 《 Sortie ou Entrée 》.

(5) Conditions de service

《 Tokyo Airport Transportation 》 = Airport Transport Service Company Limited, nom de la société exploitant les bus.

《Demandé pour un adulte, aller simple.》

《 Valable uniquement le jour imprimé 》 = Disponible uniquement le jour imprimé.

《 Descendez du bus et votre avenir sera ruiné 》 signifie qu’une fois descendu, ce billet n’est plus valable.

Rendez-vous à l’arrêt de bus

Une fois votre billet d’embarquement en main, veuillez vous rendre à l’arrêt de bus indiqué sur le billet.



Veuillez suivre ce panneau 《 Bus 》.

Les arrêts de bus se trouvent au rez-de-chaussée.

Vous devez descendre d’un étage par ascenseur ou escalator.

En cas de doute, veuillez vous adresser au personnel de l’aéroport.

Dans le terminal international, l’arrêt de bus n° 3 dessert Shinjuku.



Vous pouvez confirmer la destination sur le panneau électrique.

Sur le site web de la société aéroportuaire (Tokyo International Air Terminal, TIAT), on peut voir une vidéo à 360 degrés de l'arrêt de bus.

Il est très utile de comprendre.

Veuillez également le vérifier.

[Accès aux transports depuis l'arrivée jusqu'à l'arrêt de bus \(site web officiel de TIAT\)](#)

Comment monter à bord du bus limousine de l'aéroport

Vous pouvez entreposer vos bagages dans la consigne.



Le personnel du bus vous demandera si vous souhaitez laisser vos bagages en consigne ou non.

Si vous demandez à ce qu'on le conserve, présentez votre billet d'embarquement au personnel pour l'informer de votre destination.

Avant d'embarquer par la porte principale, veuillez remettre votre « billet d'embarquement » à un membre du personnel.



Montez ensuite dans le bus.

Vous pouvez vous asseoir sur un siège vacant (tous les sièges ne sont pas réservés).

Le nombre total de billets vendus est limité au nombre de places assises (il est interdit de rester debout).

Vous pouvez donc vous asseoir en toute sécurité.

Des annonces vocales en anglais sont disponibles à bord du bus.

Le nom du prochain arrêt de bus est indiqué en anglais sur l'écran d'affichage au plafond.

Le terminal international de Haneda est le premier arrêt de bus.

Après le départ, les passagers embarqueront aux terminaux domestiques 1 et 2.



Veuillez donc ne pas poser vos affaires sur l'autre siège.

Le trajet de l'aéroport de Haneda à la sortie ouest de la gare de Shinjuku prend environ 35 à 75 minutes en fonction des conditions de circulation.



N'oubliez pas de récupérer vos bagages après votre descente d'avion.

Veuillez noter que si vous vous rendez à l'aéroport de Haneda depuis Shinjuku, vous devez prendre un bus jusqu'à la gare routière de Shinjuku Expressway.

En gros, vous ne pouvez pas prendre le bus pour Haneda à la sortie ouest de la gare de Shinjuku (Shinjuku Station West Exit) sauf pour les bus partant à 23h20 et 23h40 (C'est compliqué...)

Emplacement de la sortie ouest n° 24 de la gare de Shinjuku

Emplacement de la gare routière de l'autoroute de Shinjuku (Gare routière de l'autoroute de Shinjuku)

LINKS

[Site officiel d'Airport Limousine Bus](#)

[Navette aéroport \(ligne Haneda/Shinjuku\)](#)

Si vous êtes intéressé par un voyage en train de Haneda à Shinjuku, veuillez consulter l'article ci-dessous.

[Trajet en train de l'aéroport de Haneda à la gare de Shinjuku](#)

Bon voyage !

6 COMMENTAIRES SUR « UN VOYAGE EN BUS LIMOUSINE DE HANEDA À SHINJUKU »

Sharon

17 MARS 2018 À 11H40

Waouh ! Merci beaucoup pour vos nombreux articles de blog très utiles !! Hontoni arigatou gozaimasu~~

Sashi

2018-05-02 À 15H11

Article très clair et merci pour toutes ces explications qui nous ont évité de perdre du temps à chercher comment faire la réservation ! C'est vraiment très utile !

Anna

08/11/2018 À 02:22

Merci beaucoup pour ces informations détaillées et très utiles ! C'est très apprécié !

Chris

2019-01-25 À 07:16

Bonjour, merci pour ce blog. J'aimerais aller à Shibuya. Devrais-je faire comme dans cet article ?

Jeanine

09/02/2019 À 21H06

Merci beaucoup, ces informations sont très utiles.

Gangadhar Hegde

25 MARS 2019 À 22H16

Merci pour cet excellent article. Pourriez-vous me donner des indications sur l'itinéraire pour rejoindre mon hôtel depuis la porte ouest de Shinjuku ? Sera-t-il possible de prendre un Uber tard dans la nuit, car nous arriverons vers minuit ?

Ce site utilise Akismet pour réduire les spams. [Découvrez comment vos données de commentaires sont traitées](#) .