



About AMC

Activate Windows  
Go to Settings to activate Windows.

Step 1 : AMC ની વેબસાઇટ પર જાઓ.



[About AMC](#)

Activate Windows  
Go to Settings to activate Windows.

**Step 2 : Log In પર ક્લિક કરો.**


## Login Detail

User Name:

Password:

Captcha: 

93xypp



[Click Here For -> Reset Password](#)  
[Click Here For -> Get Username in Case You Forgot Username](#)  
[Click Here For -> New Citizen User Registration](#)

**Step 3 : જો તમારે નવું Registration કરવું હોય તો અહીં ક્લિક કરો.**

## Citizen Login Detail

User Name\*

Password\*

Your Password Strength

Password should be minimum 8 & maximum 12 characters long

Strong password should contain at least one uppercase character [A-Z], one lowercase character [a-z], one digit [0-9] and one special character (Example: Abc@1234)

The username and password would be communicated over your e-mail for verification purpose.

Confirm Password\*

**Step 4 : ત્યારબાદ તમારું UserName અને Password સેટ કરો.**

### Personal Details

Salutation

--Select--



Gender

--Select--



Citizen Name

First\*

Middle\*

Last

Date of Birth (dd/mm/yyyy)\*

dd- - - - yyyy



Age

Mobile\*

Email Id\*

UID

### Present Address

House No, Building, Block\*

Society, Road, Area

Country\*

--Select--



State\*

--Select--



District\*

--Select--



Pincode\*

**Step 5 : ત્યારબાદ તમારી Personal Details દાખલ કરો.**

## Permanent Address

☐ Same as above

House No, Building, Block

Society, Road, Area

Country

State

District

Pincode

6elsXC



Type the code shown\*

I want to receive important notification from AMC

☐ SMS Alert ☐ Email Alert

☐ I have read, understood and agree the [Terms and Conditions](#)

Submit

Back


**Step 6 : ત્યારબાદ આ બટ્ટો પર ક્લિક કરો જે માર્કથી દર્શાવેલ છે અને SUBMIT પર ક્લિક કરો.**

User Name:   
Username is required

Password:   
Password is required

Captcha: 

w364Mh



[Login](#)

[Click Here For -> Reset Password](#)  
[Click Here For -> Get Username in Case You Forgot Username](#)  
[Click Here For -> New Citizen User Registration](#)

Note : During FIRST TIME LOGIN, you would be prompted to enter the 4 digit OTP(ONE TIME PASSWORD) you would have received during the online registration process on your registered mobile number. The password is valid for 24 hours.

**Step 7 : પછી તમારું UserName અને Password અહીં દાખલ કરો.**





RBDLIVE1

[Profile Management](#) <

[Tax Department](#) <

[License](#) <

[Birth / Death / Marriage](#) <

[Birth \[ Translation / Correction \]](#) <

## Tax Dashboard

## Property Tax Details for

Sr.No.	Tenament Number	Owner Name	Address	Action	Payment	Receipt
--------	-----------------	------------	---------	--------	---------	---------

## Professiona Tax Details for

Sr.No.	Professional Tax No	Applicant Name	Address	Action	Payment	Receipt
--------	---------------------	----------------	---------	--------	---------	---------

## Birth/Death/Marriage Details for

Sr.No.	Registration No of Birth	Child Name	Address	Action
Sr.No.	Registration No of Death	Deceased Name	Address	Action
Sr.No.	Registration No of Marriage	Bride Name	Address	Action

**Step 8 : Log In કર્યા પછી આ સ્ક્રીન ખૂલી જશે, જે Birth Translation/Correction માટેના સુધારા માટેનું ફોર્મ છે.**



## Tax Dashboard

## Property Tax Details for

Sr.No.	Tenament Number	Owner Name	Address	Action	Payment	Receipt
--------	-----------------	------------	---------	--------	---------	---------

## Professiona Tax Details for

Sr.No.	Professional Tax No	Applicant Name	Address	Action	Payment	Receipt
--------	---------------------	----------------	---------	--------	---------	---------

## Birth/Death/Marriage Details for

Sr.No.	Registration No of Birth	Child Name	Address	Action
Sr.No.	Registration No of Death	Deceased Name	Address	Action
Sr.No.	Registration No of Marriage	Bride Name	Address	Action

Step 9 : સુધારો કરવા માટે અહીં ક્લિક કરો.

# BIRTH NAME INSERTION/OR CORRECTION:

my

-- Select --

I am aware of Births and Deaths registration act, 1969 and I abide by the same law. In relation to the same I take full responsibility of any issue raise in future. This certificate is issued in accordance with the provisions of the said regulation. The information stated above is true and correct.

--Please select--

BIRTH NAME INSERTION AND / OR CORRECTION

BIRTH TRANSLATION

હું

નં

-- Select --

,

-- Select --

નં

BIRTH NAME INSERTION AND / OR CORRECT

પ્રમાણપત્રના નકલની જરૂર છે.

હું જન્મ અને મૃત્યુ નોંધણી અધિનિયમ, 1969થી વાકેફ છું અને હું સમાન કાયદાનું પાલન કરું છું. એ જ સંબંધમાં હું લઉં છું ભવિષ્યમાં ઉદભવતા કોઈપણ મુદ્દાની સંપૂર્ણ જવાબદારી. આ પ્રમાણપત્રનો ઉપયોગ ફક્ત કાનૂની હેતુ માટે જ કરવામાં આવશે પ્રવર્તમાન સરકારી નિયમો અને નિયમન. ઉપર જણાવેલ માહિતી સાચી અને સાચી છે.

☐ I accept Terms and Conditions. / હું નિયમો અને શરતો સ્વીકારું છું.

Next

Reset

Step 10 : અહીં, ઉપર આપેલા BIRTH NAME INSERTION/OR CORRECTION મા તમારે જે સુધારો કરવો હોય તે અનુસાર સુધારો કરીને નીચે આપેલા ચેકબોક્સ પર ક્લિક કરો.

# BIRTH NAME INSERTION/OR CORRECTION:

Search for Birth Name Insertion and/or Correction

Registration Number:

Date of Birth (dd/mm/yyyy) :

dd-mm-yyyy

Zone :

--Select--

Gender:

☐ Male

☐ Female

☐ Transgender

Father Name:

From Birth Date (dd/mm/yyyy):

dd-mm-yyyy

[ગુજરાતી ફોર્મ ડાઉનલોડ કરો](#)

જન્મ પ્રમાણપત્રમાં સુધારા માટેની માર્ગદર્શિકા / SOP FOR BIRTH CERTIFICATE CORRECTION

Ward :

--Select--

Name

Mother Name:

To Birth Date (dd/mm/yyyy):

dd-mm-yyyy

NOTE:

Please enter either Registration Number (e.g 2015-BC-0012-0000111) OR select Date Range between 3 Months

This facility is available for Birth and Death registrations registered till 31,December-2019.

Search

Reset

નોંધ : ગુજરાતી ભાષામાં માહિતી ભરવી.

Activate Windows

Step 11 : આ ફોર્મ Birth Name Insertion and/or Correction નું છે. અહીં તમે તમારા ઉપલબ્ધ DATA અનુસાર ફોર્મ ભરીને Search કરો.

# BIRTH NAME INSERTION/OR CORRECTION:

Search

Reset

નોંધ: ગુજરાતી ભાષામાં માહિતી ભરવી.

Search List

Show

10

▼

entries

Search:

Sr. No.	Registration Number	Child Name	Father Name	Date of Birth	Registration Date	Action
1	2016-BW-0228-0002453	KAAJL	જગદીશભાઈ વણ્ઝારા	04-08-2016	08-08-2016	View
2	2016-BN-0257-0002607	Jજયન	કેતનભાઈ જેરામભાઈ પટેલ	05-12-2016	08-12-2016	View
3	2009-BS-0038-0501221	JAYDEV	રજનીકાન્ત પંચાલ	23-11-2009	05-12-2009	View

Showing 1 to 3 of 3 entries

Activate Windows  
Go to Settings to activate Windows.

Previous

1

Next

Step 12 : ત્યારબાદ તમારા ડેટા અનુસાર View પર ક્લિક કરીને તમારી વિગત જોઈ શકો છો.

# BIRTH NAME INSERTION/OR CORRECTION:

Search

Reset

નોંધ: ગુજરાતી ભાષામાં માહિતી ભરવી.

Personal Details of : -2016-BW-0228-0002453 in Gujarati

Zone	WEST	Ward	GOTA
Reg. Date	08-08-2016	Birth Date And Time	04-08-2016
Child Name	KAAJL	Sex	Female
Birth Address	વિશાલા બરફની ફેક્ટરી સામે, ઝુંપડપટ્ટી માં, નારોલ રોડ. , , ,	Perm. Address	વિશાલાથી બરફની ફેક્ટરી સામે, ઝુંપડપટ્ટી માં, નારોલ રોડ. , , ,
Hospital/Home	GENERAL HOSPITAL, SOLA, AHMEDABAD	Birth Place	જનરલ હોસ્પિટલ, સોલા, અમદાવાદ
Father Name	જગદીશભાઈ વણકારા	Mother Name	રેખાબેન
SVRBD Number		SVRBD Date	

Next

Activate Windows  
Go to Settings to activate Windows.

Step 13 : View પર ક્લિક કર્યા પછી તમારી વિગત બરાબર હોય તો પછી Next પર ક્લિક કરો.

# BIRTH NAME INSERTION/OR CORRECTION:

Registration Number :

2016-BW-0228-0002453

Child Name:

KAAJL

Child Name In English:

Father/Husband Name:

જગદીશભાઈ વણગારા

Father/Husband Name In English:

Mother Name:

રેખાબેન

Mother Name In English:

KAAJL

જગદીશભાઈ વણગારા

રેખાબેન

Attachment

Choose File

No file chosen

Step 15 : આ ફોર્મ Certificate Correction માટેનું છે, તે ભરીને જરૂરી દસ્તાવેજની 1 PDF બનાવી ને ATTACH કરો ત્યારબાદ Submit પર ક્લિક કર્યા પછી Receiptની પ્રિન્ટ કરવી.

# BIRTH NAME INSERTION/OR CORRECTION:

 RBDLIVE1

Profile Management <

Tax Department <

License <

Birth / Death / Marriage <

Birth [ Translation / Correction ] ▾

Apply for Translate / Correction

Application Status

Tax Dashboard

Property Tax Details for

Sr.No.	Tenament Number	Owner Name	Address	Action	Payment	Receipt
--------	-----------------	------------	---------	--------	---------	---------

Professiona Tax Details for

Sr.No.	Professional Tax No	Applicant Name	Address	Action	Payment	Receipt
--------	---------------------	----------------	---------	--------	---------	---------

Birth/Death/Marriage Details for

Sr.No.	Registration No of Birth	Child Name	Address	Action
Sr.No.	Registration No of Death	Deceased Name	Address	Action
Sr.No.	Registration No of Marriage	Bride Name	Address	Action

અહીં, આપેલા માર્ક પર ક્લિક કરીને તમે તમારી Application Status જોઈ શકો છો.



APPLICATION NUMBER	REG NO	APPLICATION CATEGORY	REVERTED ON	REMARKS	STATUS	ACTION
20250121-9999-600018-0001	2008-BE-0030-0000128	BIRTH TRANSLATION			PENDING	<a href="#">📄 APPLICATION PRINT</a>
20250118-9999-600004-0001	2003-BW-0007-0000180	BIRTH NAME INSERTION AND CORRECTION			PENDING	<a href="#">📄 APPLICATION PRINT</a>
20250117-9999-600004-0003	2014-BW-0210-0000207	BIRTH NAME INSERTION AND CORRECTION			PENDING	<a href="#">📄 APPLICATION PRINT</a>
20250117-9999-600004-0002	2011-BW-0204-0002031	BIRTH NAME INSERTION AND CORRECTION			APPROVED	<a href="#">📄 PRINT CERTIFICATE</a>
20250117-9999-600004-0001	2011-BW-0010-0001644	BIRTH NAME INSERTION AND CORRECTION			APPROVED	<a href="#">📄 PRINT CERTIFICATE</a>
20250108-9999-600004-0004	2011-BS-0038-0000050	BIRTH NAME INSERTION AND CORRECTION	17/01/2025	પુરાવી મુકો કરો ફરીથી	REVERT	<a href="#">📄 ACTION</a>
20250108-9999-600004-0003	2004-BC-0002-0000337	BIRTH NAME INSERTION AND CORRECTION			APPROVED	<a href="#">📄 PRINT CERTIFICATE</a>
20250108-9999-600004-0002	2012-BE-0030-0001035	BIRTH NAME INSERTION AND CORRECTION			REJECT	

જો તે PENDING હોય તો APPLICATIONની પ્રિન્ટ થશે અને APPROVED હોય તો CERTIFICATEની પ્રિન્ટ થશે. અને જો REVERT થયું છે, તો તેનું Remarks માં કારણ આપેલું હશે અને ACTION પર ક્લિક કરીને પ્રોસેસ ફરીથી કરવી અને જો ફોર્મ REJECT થયું હોય, તો RBD HEALTH CENTER માં સંપર્ક કરવો.

## Birth Translation:

certificate of my -- Select --

I am aware of Births and Deaths registration act, 1969 and I abide by the same law. In relation to the same I take full responsibility of any issue raise in future. This certificate will only be used for legal purpose as per the prevailing government rules and regulation. The information stated above is true and correct.

હું નિ -- Select -- નિ -- Please select--


પ્રમાણપત્રના નકલની જરૂર છે.


હું જન્મ અને મૃત્યુ નોંધણી અધિનિયમ, 1969થી વાકેફ છું અને હું સમાન કાયદાનું પાલન કરું છું. એ જ સંબંધમાં હું લઉં છું ભવિષ્યમાં ઉદભવતા કોઈપણ મુદ્દાની સંપૂર્ણ જવાબદારી. આ પ્રમાણપત્રનો ઉપયોગ ફક્ત કાનૂની હેતુ માટે જ કરવામાં આવશે પ્રવર્તમાન સરકારી નિયમો અને નિયમન. ઉપર જણાવેલ માહિતી સાચી અને સાચી છે.

☐ I accept Terms and Conditions. / હું નિયમો અને શરતો સ્વીકારું છું.

**Step 1 : અહીં, ઉપર આપેલા BIRTH TRANSLATION મા તમારે જે અનુવાદ કરવો હોય તે અનુસાર અનુવાદ કરીને નીચે આપેલા ચેકબોક્સ પર ક્લિક કરો.**

# Birth Translation:

AHMEDABAD MUNICIPAL CORPORATION  
અમદાવાદ નગરપાલિકા કોર્પોરેશન

RBDLIVE1

Profile Management <

Tax Department <

License <

Birth / Death / Marriage <

Birth [ Translation / Correction ] <

Go To Dashboard

+

Search for Birth Translation

ગુજરાતી બોન્ડ ડાઉનલોડ કરો

Registration Number :

Date of Birth (dd/mm/yyyy) :

Zone :

Gender:  
☐ Male ☐ Female ☐ Transgender

Father Name:

From Birth Date (dd/mm/yyyy):

Ward :

Name

Mother Name:

To Birth Date (dd/mm/yyyy):

NOTE:

Please enter either Registration Number (e.g 2015-BC-0012-0000111) OR select Date Range between 3 Months

This facility is available for Birth and Death registrations registered till 31,December-2019.

Search

Reset

નોંધ: ગુજરાતી ભાષામાં માહિતી ભરવી.

Activate Windows

Go to Settings to activate Windows.

Step 2 : આ ફોર્મ Birth Translation નું છે. અહીં તમે તમારા ઉપલબ્ધ DATA અનુસાર ફોર્મ ભરીને Search કરો.

# Birth Translation:

Search

Reset

નોંધ: ગુજરાતી ભાષામાં માહિતી ભરવી.

Search List

Show10▼entries

Search:

Sr. No.	Registration Number	Child Name	Father Name	Date of Birth	Registration Date	Action
1	2016-BW-0228-0002453	KAAJL	જગદીશભાઈ વણજારા	04-08-2016	08-08-2016	View
2	2016-BN-0257-0002607	Jજયન્	કેતનભાઈ જેરામભાઈ પટેલ	05-12-2016	08-12-2016	View
3	2009-BS-0038-0501221	JAYDEV	રજનીકાન્ત પંચાલ	23-11-2009	05-12-2009	View

Showing 1 to 3 of 3 entries

Activate Windows  
Go to Settings to activate Windows.

Previous1Next

Step 3 : ત્યારબાદ તમારા ડેટા અનુસાર View પર ક્લિક કરીને તમારી વિગત જોઈ શકો છો.

# Birth Translation:

Search

Reset

નોંધ: ગુજરાતી ભાષામાં માહિતી ભરવી.

Personal Details of : -2016-BW-0228-0002453 in Gujarati

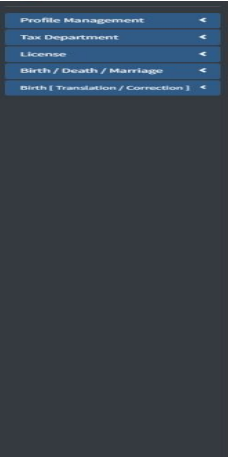
Zone	WEST	Ward	GOTA
Reg. Date	08-08-2016	Birth Date And Time	04-08-2016
Child Name	KAAJL	Sex	Female
Birth Address	વિશાલા બરફની ફેક્ટરી સામે, ઝુંપડપટ્ટી માં, નારોલ રોડ. , , ,	Perm. Address	વિશાલાથી બરફની ફેક્ટરી સામે, ઝુંપડપટ્ટી માં, નારોલ રોડ. , , ,
Hospital/Home	GENERAL HOSPITAL, SOLA, AHMEDABAD	Birth Place	જનરલ હોસ્પિટલ, સોલા, અમદાવાદ
Father Name	જગદીશભાઈ વણઝારા	Mother Name	રેખાબેન
SVRBD Number		SVRBD Date	

Next

Activate Windows  
Go to Settings to activate Windows.

Step 4 : View પર ક્લિક કર્યા પછી તમારુ નામ અંગ્રેજી ભાષામાં અનુવાદ કરવું હોય તો Next પર ક્લિક કરો. અને અંગ્રેજી અનુવાદ થયેલું હોય તો સુધારવા માટે Birth Name Insertion and/or Correction માં જઈને સુધારાની એપ્લિકેશન કરવી.

# Birth Translation:



જન્મ પ્રમાણપત્રમાં અંગ્રેજી ભાષામાં ભાષાંતર માટે રજૂ કરવાના થતા પુરાવાઓની યાદી		
ક્રમિક	જન્મ પ્રમાણપત્ર માટે	પુરાવાઓની યાદી (Document List)
૧.	જન્મ દાખલામાં અંગ્રેજી ભાષામાં ભાષાંતર માટે	૧.) જન્મ પ્રમાણપત્ર. ૨.) બાળકનું ફોટા વાળું ઓળખ પત્ર. (આધાર કાર્ડ, ચુંટણી કાર્ડ, પાન કાર્ડ, ડ્રાઇવિંગ લાયસન્સ, પાસપોર્ટ) ૩.) માતા-પિતાના ફોટા વાળું ઓળખ પત્ર. – કોઈ પણ એક
નોંધ:- જન્મ પ્રમાણપત્રમાં જણાવેલ ગુજરાતી લિંગતો મુજબ અંગ્રેજી સ્પેલિંગ ભાષાંતર કરવાનું રહેશે.		

List of evidence to be submitted for translation into English language in birth certificate		
No	For Birth Certificate	Document List
1.	For translation into English language in birth certificate	1.) Birth certificate. 2.) Child's photo ID card. (Aadhaar Card, Election Card, PAN Card, Driving License, Passport) 3.) Photo ID of parents. – Any one
Note:- The English spelling has to be translated as per the Gujarati details mentioned in the Birth certificate.		

Step 5 : આ Birth Certificateના અંગ્રેજી ભાષામાં અનુવાદ કરવા માટે રજૂ કરવાના થતા પુરાવાની યાદી છે. તેના પછી નીચે આપેલા 'I Agree And Process' પર ક્લિક કરો.

# Birth Translation:

AHMEDABAD MUNICIPAL CORPORATION

RBDLIVE1

Profile Management <

Tax Department <

License <

Birth / Death / Marriage <

Birth [ Translation / Correction ] <

AHMEDABAD MUNICIPAL CORPORATION

Apply for certificate Translation

Date of Registration :08-08-2016

Registration Number :2016-BW-0228-0002453

Child NameKAAJL

Sex:Female

Date of Birth:04-08-2016

Birth Placeજાનરલ હોસ્પિટલ, સોલા, અમદાવાદ

Father/Husband Name:જગદીશભાઈ વણજારા

Mother Name:રેખાબેન

Parents Address at the time of infants Birth:

વિશાલા બરફની ફેક્ટરી સામે, ઝંપડપટ્ટી માં, નારોલ રોડ. . .

Parent's Permanent Address:

વિશાલાથી બરફની ફેક્ટરી સામે, ઝંપડપટ્ટી માં, નારોલ રોડ. . .

Attachment

Choose File

No file chosen

નોંધ : મહત્તમ મેજૂર 15MB (ફાઇલ .JPG, .JPEG, .PNG, .PDF માન્ય છે)

Submit

Go To Dashboard

Step 6 : આ ફોર્મ Birth Translation માટેનું છે, તે ભરીને જરૂરી દસ્તાવેજની 1 PDF બનાવી ને ATTACH કરો ત્યારબાદ Submit પર ક્લિક કર્યા પછી Receiptની પ્રિન્ટ કરવી.



# Birth Translation:

 RBDLIVE1

Profile Management

Tax Department

License

Birth / Death / Marriage

Birth [ Translation / Correction ]

Apply for Translate / Correction

Application Status

Tax Dashboard						
Property Tax Details for						
Sr.No.	Tenament Number	Owner Name	Address	Action	Payment	Receipt
Professiona Tax Details for						
Sr.No.	Professional Tax No	Applicant Name	Address	Action	Payment	Receipt
Birth/Death/Marriage Details for						
Sr.No.	Registration No of Birth	Child Name	Address	Action		
Sr.No.	Registration No of Death	Deceased Name	Address	Action		
Sr.No.	Registration No of Marriage	Bride Name	Address	Action		

અહીં, આપેલા માર્ક પર ક્લિક કરીને તમે તમારી Application Status જોઈ શકો છો.

Showing Application List

Show

10

entries

Search:

APPLICATION NUMBER	REG NO	APPLICATION CATEGORY	REVERTED ON	REMARKS	STATUS	ACTION
20250121-9999-600018-0001	2008-BE-0030-0000128	BIRTH TRANSLATION			PENDING	<a href="#">APPLICATION PRINT</a>
20250118-9999-600004-0001	2003-BW-0007-0000180	BIRTH NAME INSERTION AND CORRECTION			PENDING	<a href="#">APPLICATION PRINT</a>
20250117-9999-600004-0003	2014-BW-0210-0000207	BIRTH NAME INSERTION AND CORRECTION			PENDING	<a href="#">APPLICATION PRINT</a>
20250117-9999-600004-0002	2011-BW-0204-0002031	BIRTH NAME INSERTION AND CORRECTION			APPROVED	<a href="#">PRINT CERTIFICATE</a>
20250117-9999-600004-0001	2011-BW-0010-0001644	BIRTH NAME INSERTION AND CORRECTION			APPROVED	<a href="#">PRINT CERTIFICATE</a>
20250108-9999-600004-0004	2011-BS-0038-0000050	BIRTH NAME INSERTION AND CORRECTION	17/01/2025	પુરાવો મુકો કરો ફરીથી	REVERT	<a href="#">ACTION</a>
20250108-9999-600004-0003	2004-BC-0002-0000337	BIRTH NAME INSERTION AND CORRECTION			APPROVED	<a href="#">PRINT CERTIFICATE</a>
20250108-9999-600004-0002	2012-BE-0030-0001035	BIRTH NAME INSERTION AND CORRECTION			REJECT	

Showing 1 to 8 of 8 entries

Previous

1

Next

અહીં, તમે તમારું સ્ટેટસ જોઈ શકો છો. જો તે PENDING હોય તો APPLICATIONની પ્રિન્ટ થશે અને APPROVED હોય તો CERTIFICATEની પ્રિન્ટ થશે. અને જો REVERT થયું છે, તો તેનું Remarks માં કારણ આપેલું હશે અને ACTION પર ક્લિક કરીને પ્રોસેસ ફરીથી કરવી અને જો ફોર્મ REJECT થયું હોય, તો RBD HEALTH CENTER માં સંપર્ક કરવો.