

Session Report



Started On: 9/18/
Exported On: 9/18/
Bugs Filed: 0
Time Zone: czas

This report was generated using [Test & Feedback extension](#) for [Azure DevOps Services](#) / Team Foundation Server in standalone mode (no dependency on the Test & Feedback extension in the Azure DevOps portal). Connect to Azure DevOps for the full featured version, learn more - [Test & Feedback Marketplace page](#).

Summary of bugs filed

Session attachments

Note-1 9/18/2022 01:28 PM

1. Po uruchomieniu aplikacji MrBuggy3, zostały wypełnione zadania.

Note-2 9/18/2022 01:29 PM

2. Po wypełnieniu zadań, klikam w przycisk "Zakończ".

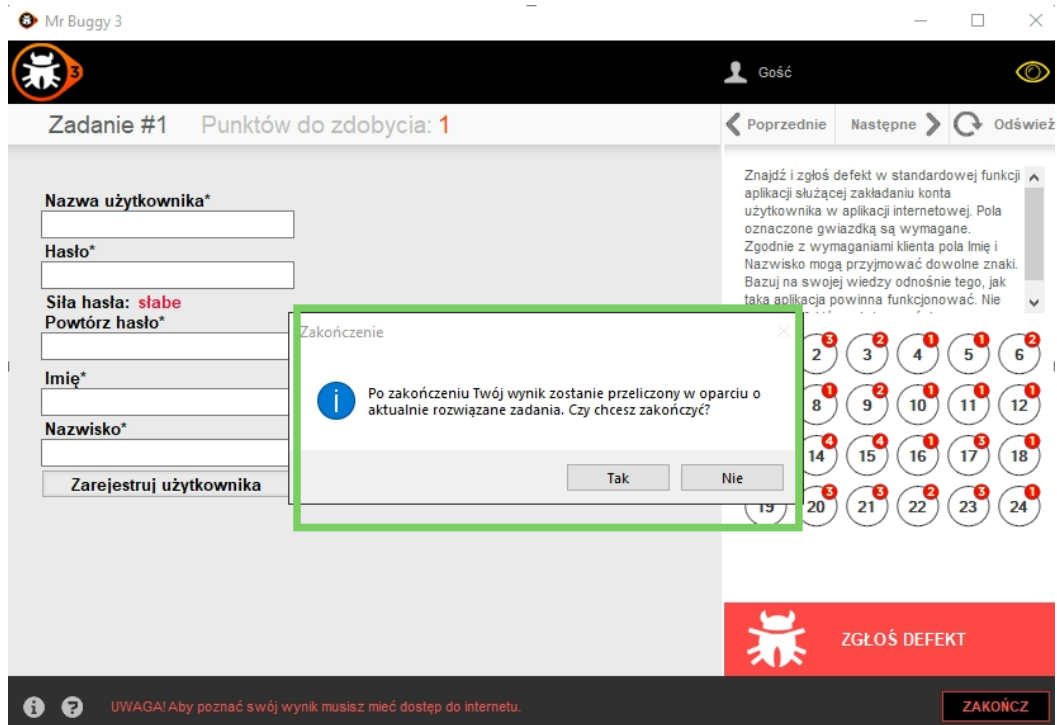
Screenshot-1.png 9/18/2022 01:30 PM

The screenshot shows the MrBuggy3 application interface. At the top, there's a header with a bug icon and the text "Gość". Below the header, there's a section titled "Zadanie #1" with "Punktów do zdobycia: 1". The main content area is divided into two columns. The left column contains a registration form with fields for "Nazwa użytkownika*", "Hasło*", "Siła hasła: słabe", "Powtórz hasło*", "Imię*", and "Nazwisko*", followed by a "Zarejestruj użytkownika" button. The right column contains a text area with the text "Znajdź i zgłoś defekt w standardowej funkcji aplikacji służącej zakładaniu konta użytkownika w aplikacji internetowej. Pola oznaczone gwiazdką są wymagane. Zgodnie z wymaganiami klienta pola Imię i Nazwisko mogą przyjmować dowolne znaki. Bazuj na swojej wiedzy odnośnie tego, jak taka aplikacja powinna funkcjonować. Nie". Below the text area is a 4x6 grid of numbered circles (1-24) with red numbers above them. At the bottom right, there's a red button with a bug icon and the text "ZGŁOŚ DEFECT". A red arrow points from the "Zakończ" button in the footer to the "ZGŁOŚ DEFECT" button.

Note-3 9/18/2022 01:31 PM

4. Po kliknięciu przycisku "Zakończ" pojawia się okno jak na poniższym Screenie.

Screenshot-2.png 9/18/2022 01:32 PM



Note-4 9/18/2022 01:32 PM

Wybieram Nie.

Note-5 9/18/2022 01:33 PM

Okno się zamyka i można wrócić do wypełniania zadań.

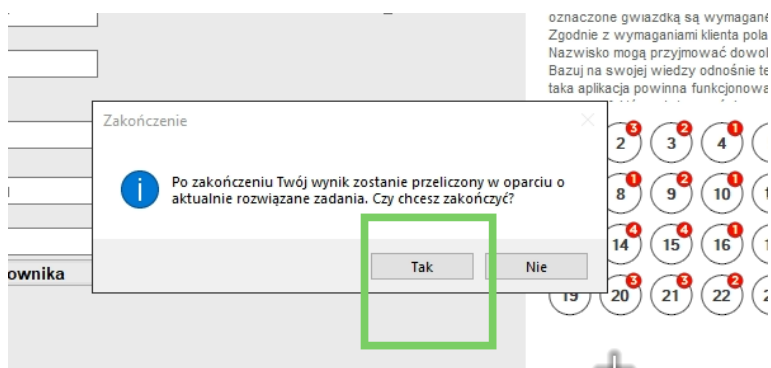
Note-6 9/18/2022 01:33 PM

Ponownie klikam "Zakończ"

Note-7 9/18/2022 01:33 PM

Tym razem wybieram TAK

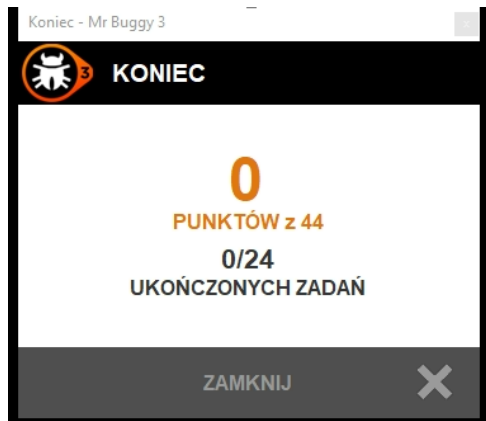
Screenshot-3.png 9/18/2022 01:34 PM



Note-8 9/18/2022 01:34 PM

Zadanie zostało dokończone i wyświetlił się wynik.

Screenshot-4.png 9/18/2022 01:34 PM



End of report.

Want to track bugs in a more seamless manner? Connect to [Azure DevOps](#) for free.