



SALE REPORT

02/07/2023 10:29:27

Earliest Refresh Time

ACTUAL SALE & PLAN SALE



139,825M
CY SALE

40,671.65M
PY SALE

0.00M%
GROWTH RATE

87,695M
DT PLAN

159.4 %
COMPLETION RATE

CHANNEL

All

DIVISION

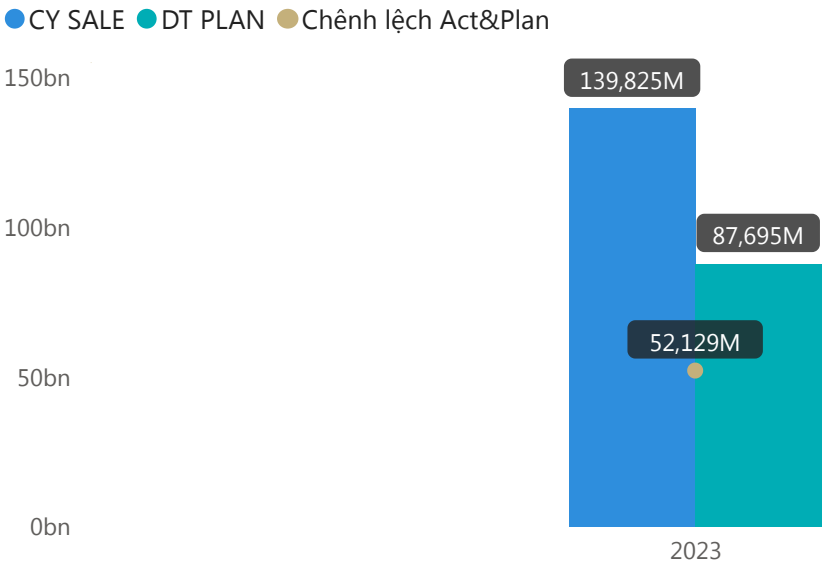
All

THÁNG

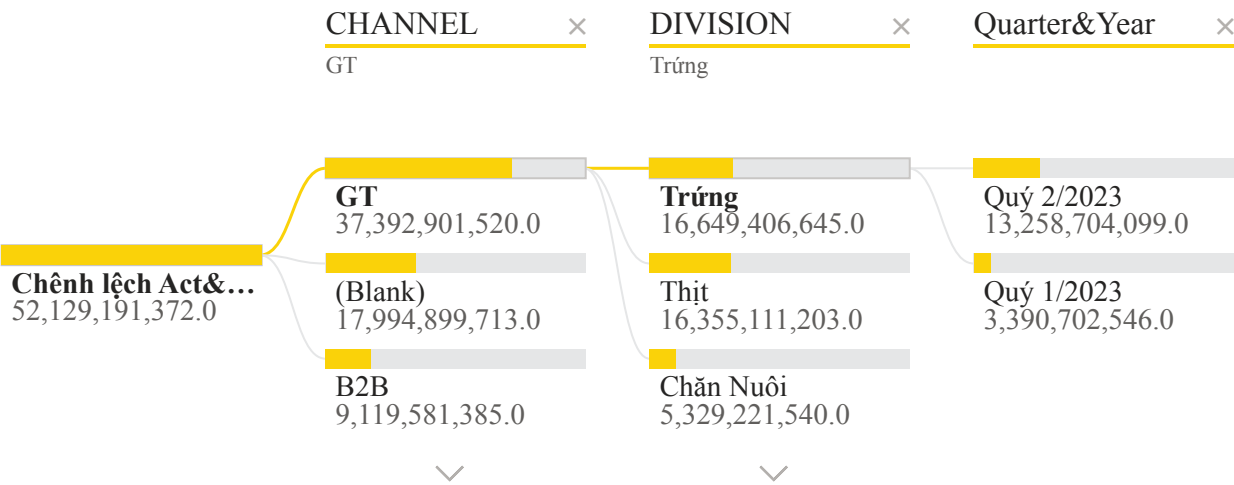
Multiple selections



DOANH THU THEO KÊNH



ĐỘ CHÊNH LỆCH CY SALE & CY PLAN THEO NHÓM





SALE REPORT 2022


02/07/2023 10:29:27

Earliest Refresh Time

ACTUAL SALE & RETURN

SỐ LƯỢNG VÀ TỶ LỆ ĐỔI TRẢ THEO KÊNH

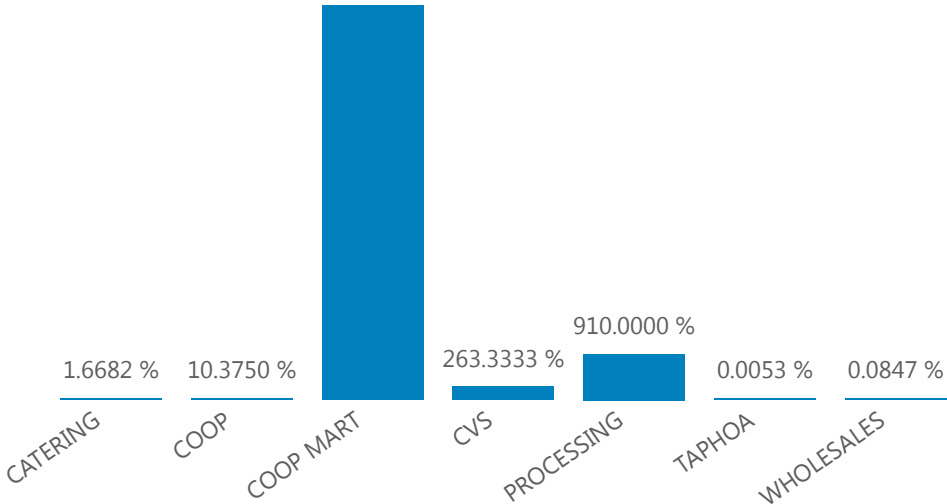
0.6736 %



2022

TỶ LỆ ĐỔI TRẢ THEO CHUỖI

7789.3913 %



413,467M
CY SALE

(Blank)
PY SALE

(Blank)
GROWTH RATE

392,948M
DT PLAN

105.22 %
COMPLETION RATE

CHANNEL

All

DIVISION

All

THÁNG

2022

cust_channel

division

parentcategory

category

Quarter&Year

% Return
0.67 %

KAM
18470.96 %

MT
9.91 %

B2B
0.08 %

GT

Trứng
0.11 %

Trứng vịt/muối/lòng đ...
0.18 %

Trứng gà
0.15 %

Trứng cút

Trứng cút

Quý 2/2022
0.09 %

Quý 1/2022



SALE REPORT 2022

02/07/2023 10:29:27

Earliest Refresh Time

BÁO CÁO NGÀNH TRỨNG



53,162M
CY SALE

9,770.54M
PY SALE

0.00M%
GROWTH RATE

40,876M
DT PLAN

130.05 %
COMPLETION RATE

CHANNEL

All

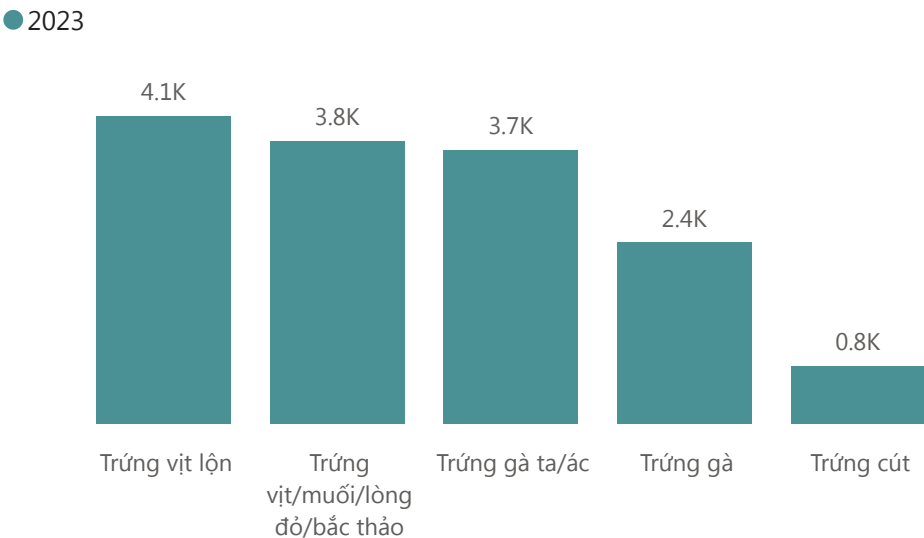
DIVISION

Trứng

THÁNG

2023 (Year) + ...

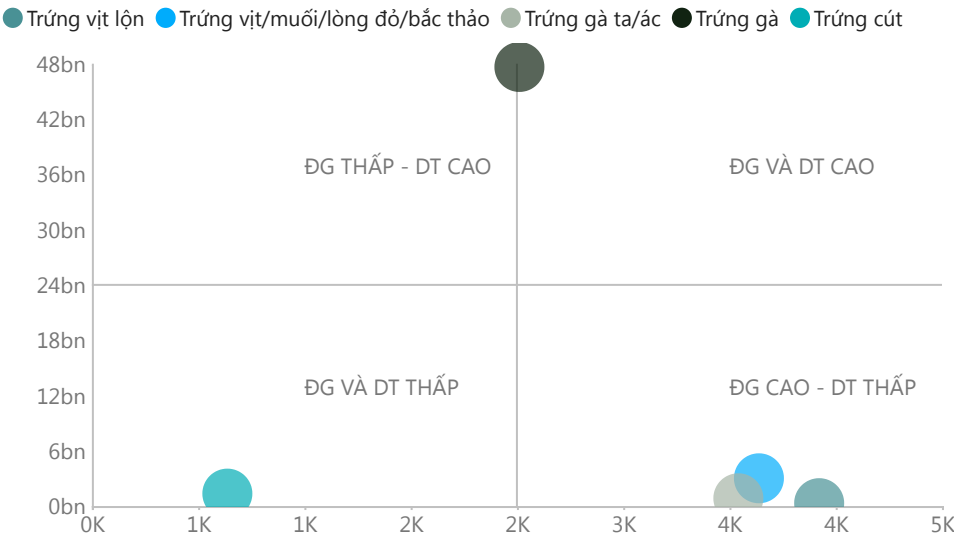
ĐƠN GIÁ BÌNH QUÂN THEO PARENTCATEGORY



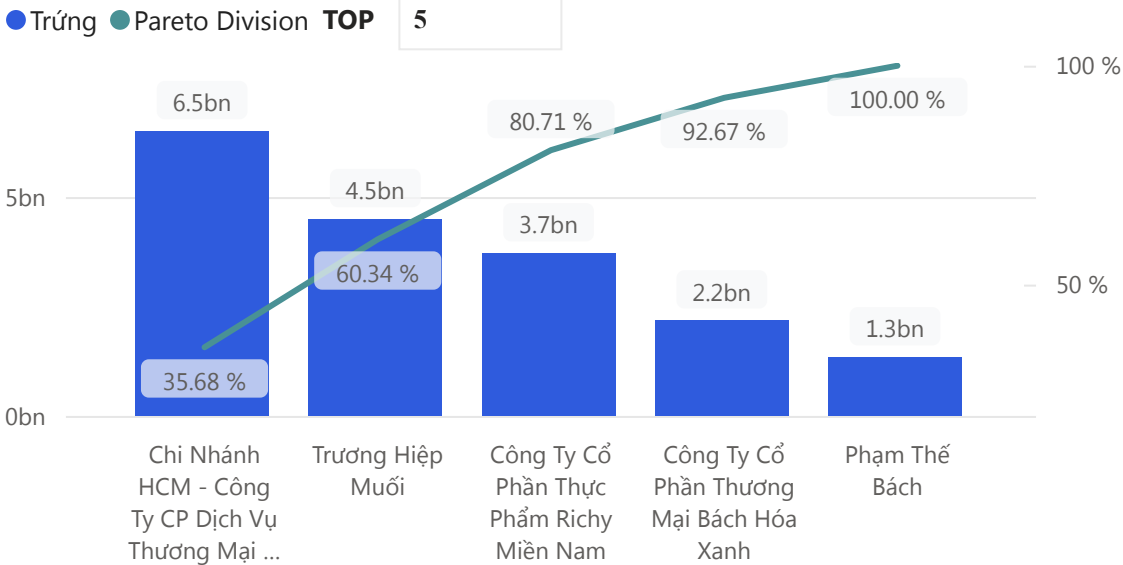
DOANH THU THEO KÊNH



ĐGBQ và Doanh Thu Theo Parentcategory



TỶ LỆ DOANH THU TOP 5 KHÁCH HÀNG





SALE REPORT 2022

02/07/2023 10:29:27

Earliest Refresh Time

BÁO CÁO NGÀNH THỊT



166,454M
CY SALE

102,940.47M
PY SALE

0.00M%
GROWTH RATE

46,021M
DT PLAN

361.69 %
COMPLETION RATE

CHANNEL

All

DIVISION

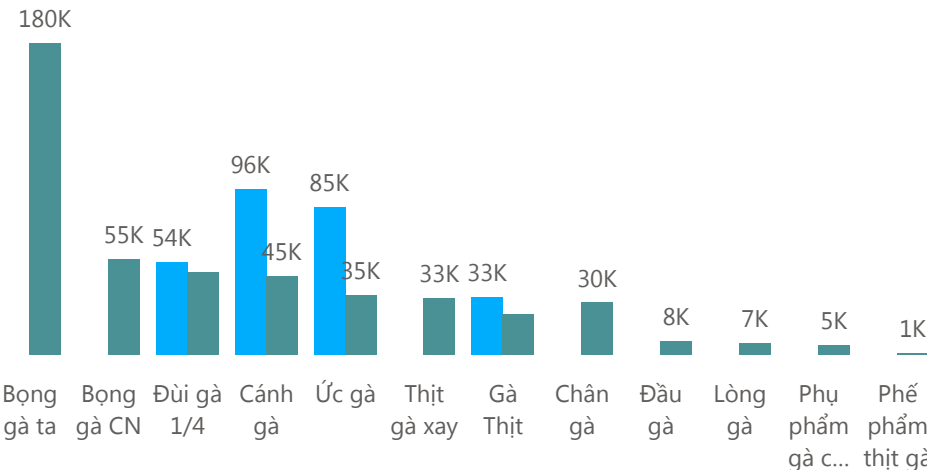
Thịt

THÁNG

All

ĐƠN GIÁ BÌNH QUÂN THEO PARENTCATEGORY

2022 2023



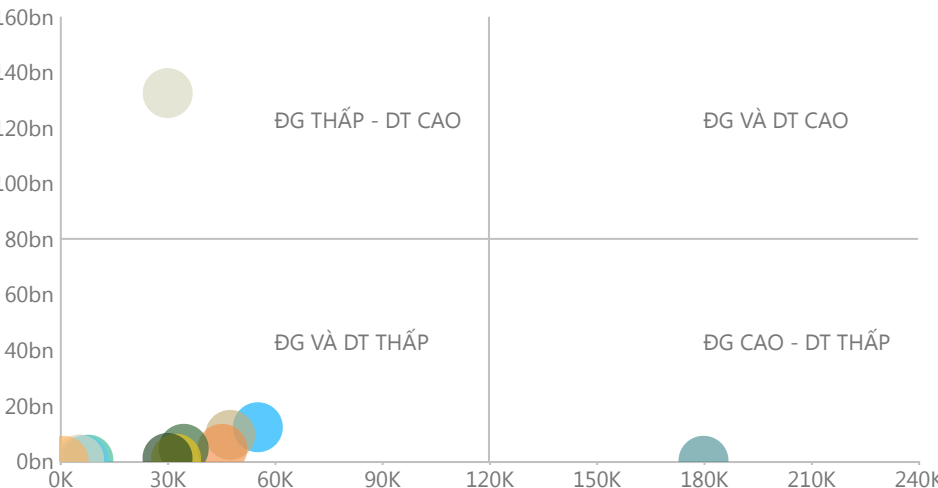
DOANH THU THEO KÊNH

X Label

0 500,000,000 1,000,000,000 1,500,000,000 2,000,000,000 2,500,000,000 3,000,000,000 3,500,000,000 4,000,000,000

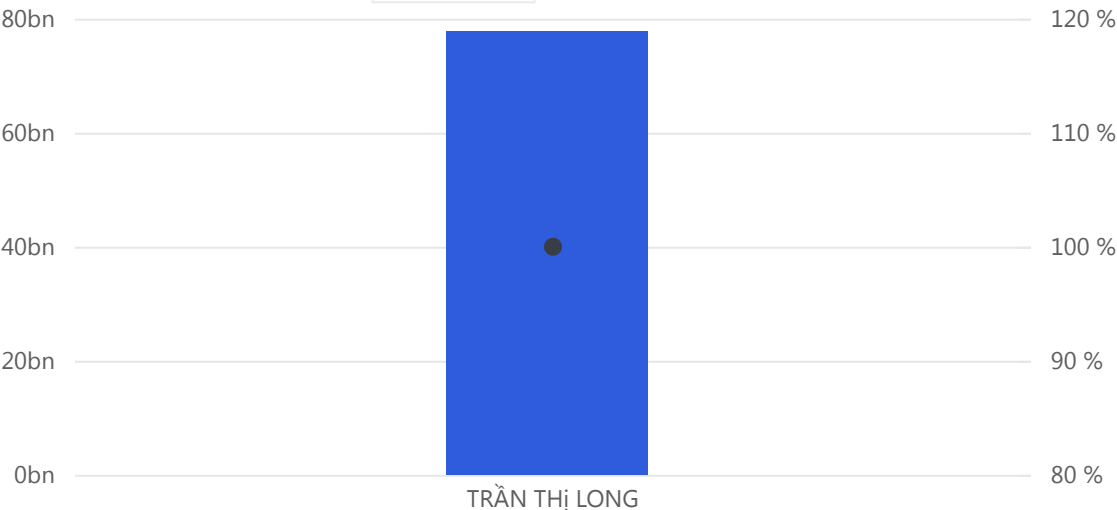
ĐGBQ và Doanh Thu Theo Parentcategory

Bọng gà ta Bọng gà CN Đùi gà 1/4 Cánh gà Ức gà Thịt gà xay Gà Thịt Chân gà



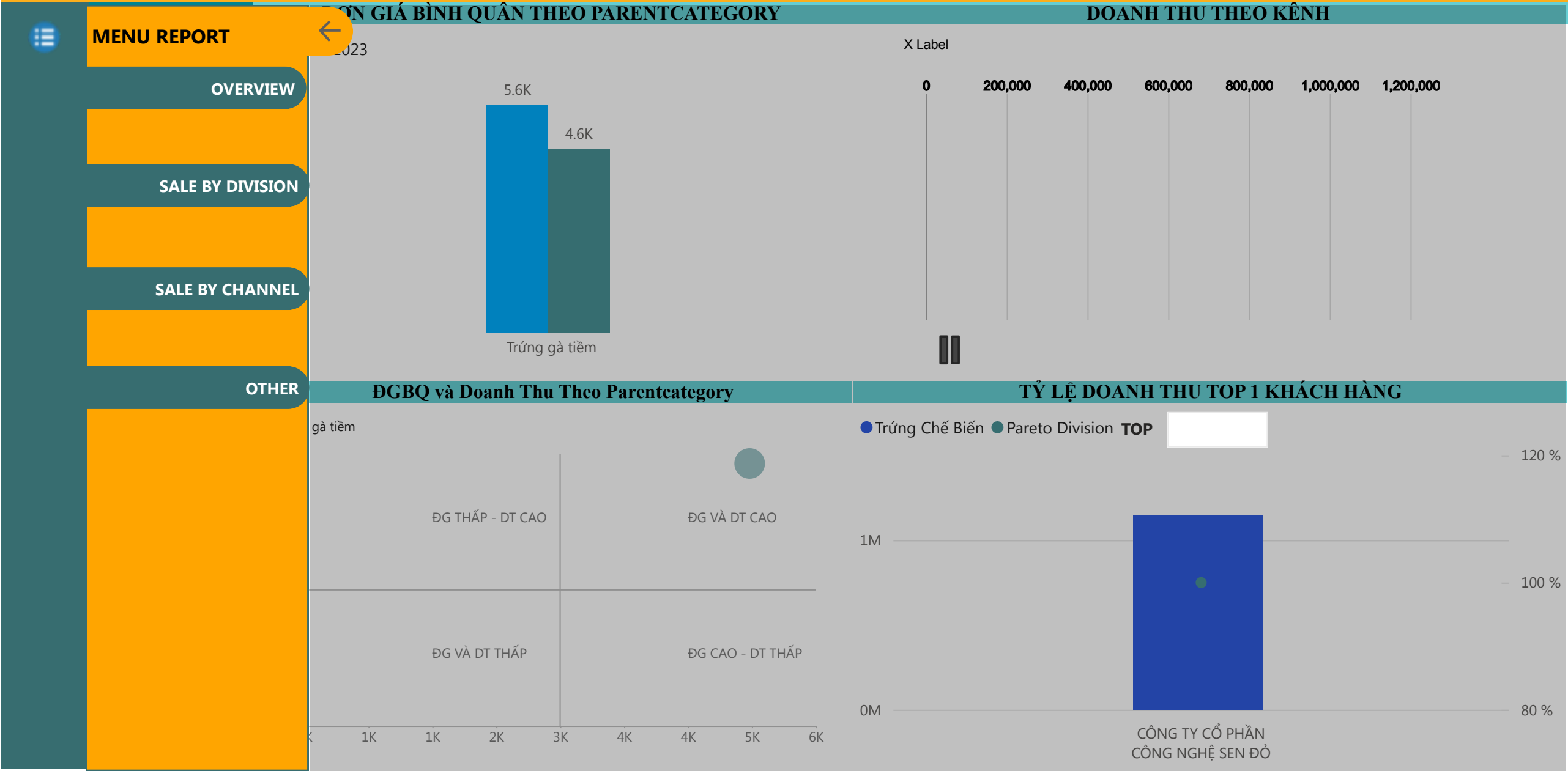
TỶ LỆ DOANH THU TOP 1 KHÁCH HÀNG

Thịt Pareto Division TOP





BÁO CÁO NGÀNH TRỨNG CHẾ BIẾN





SALE REPORT 2022

02/07/2023 10:29:27

Earliest Refresh Time

BÁO CÁO NGÀNH SẢN PHẨM CHẾ BIẾN



5,662M
CY SALE

335.69M
PY SALE

0.00M%
GROWTH RATE

47,315M
DT PLAN

11.97 %
COMPLETION RATE

CHANNEL

All

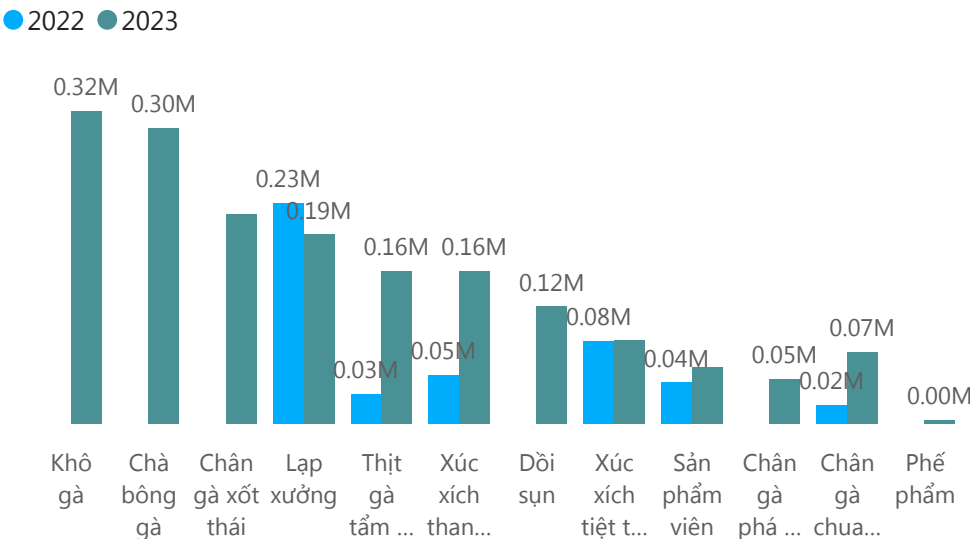
DIVISION

SPCB


THÁNG

All

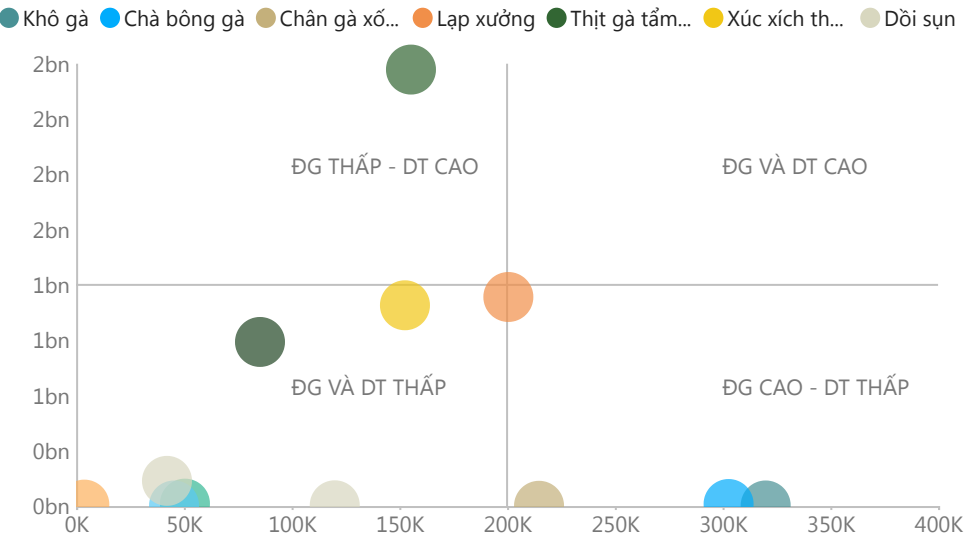
ĐƠN GIÁ BÌNH QUÂN THEO PARENTCATEGORY



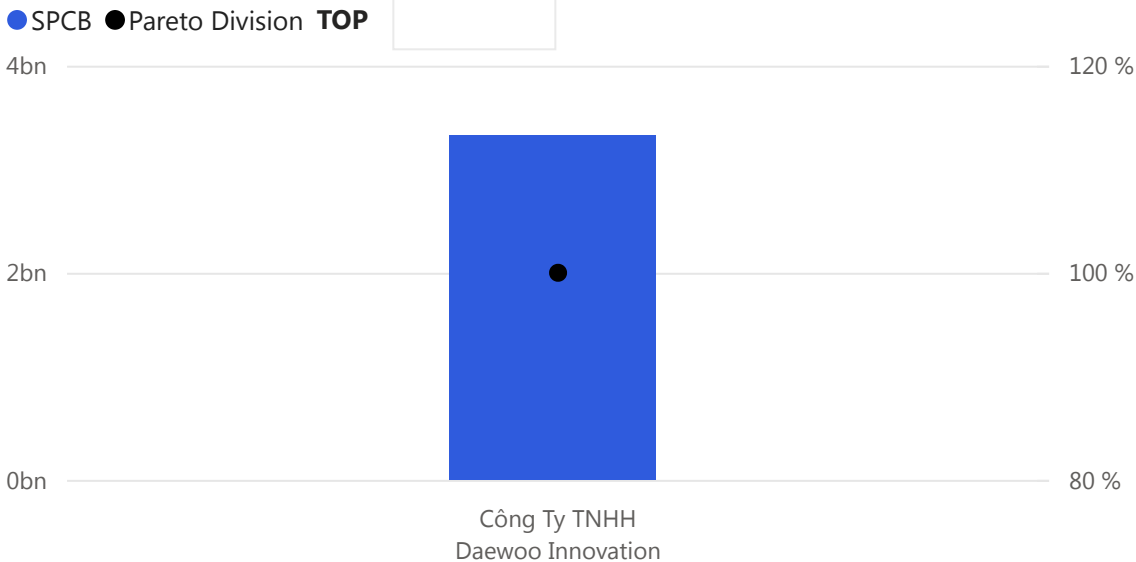
DOANH THU THEO KÊNH



DGBQ và Doanh Thu Theo Parentcategory



TỶ LỆ DOANH THU TOP 1 KHÁCH HÀNG





SALE REPORT 2022

02/07/2023 10:29:27

Earliest Refresh Time

BÁO CÁO NGÀNH CHĂN NUÔI



MENU REPORT



SALE BY DIVISION

Trứng

Thịt

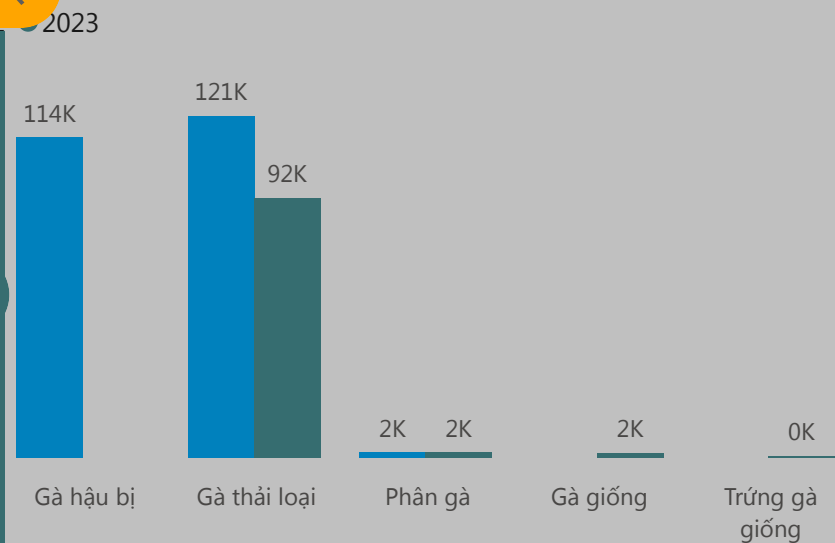
Sản Phẩm Chế Biến

Chăn Nuôi


Trứng Chế Biến



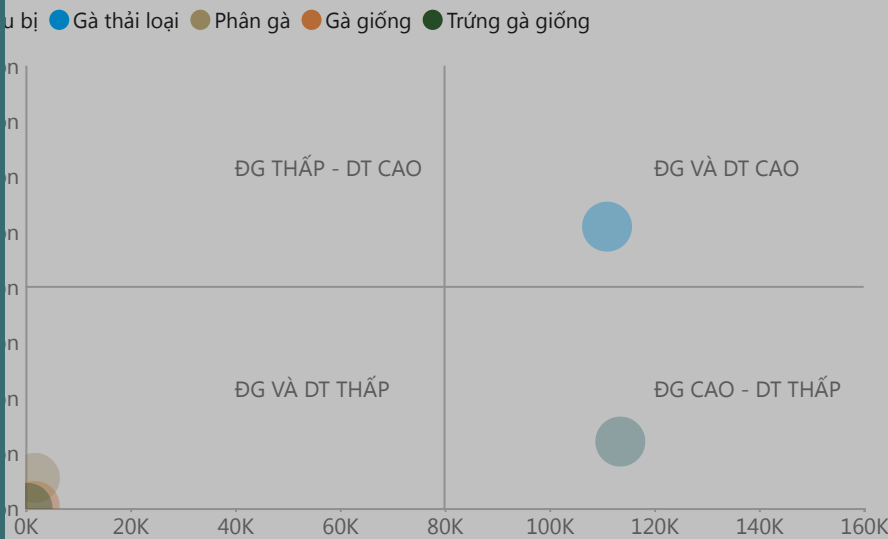
ĐƠN GIÁ BÌNH QUÂN THEO PARENTCATEGORY



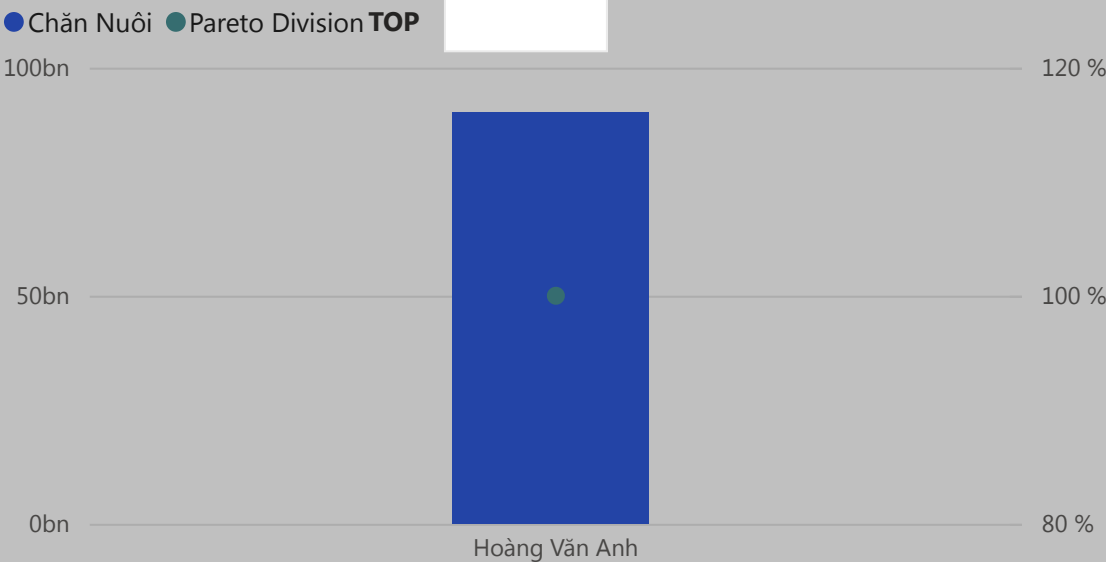
DOANH THU THEO KÊNH



ĐGBQ và Doanh Thu Theo Parentcategory



TỶ LỆ DOANH THU TOP 1 KHÁCH HÀNG





SALE REPORT 202

02/07/2023 10:29:27

Earliest Refresh Time

BÁO CÁO KÊNH MT



43,363M
CY SALE

4,790.48M
PY SALE

0.00M%
GROWTH RATE

253,198M
DT PLAN

17.13 %
COMPLETION RATE

CHANNEL

MT

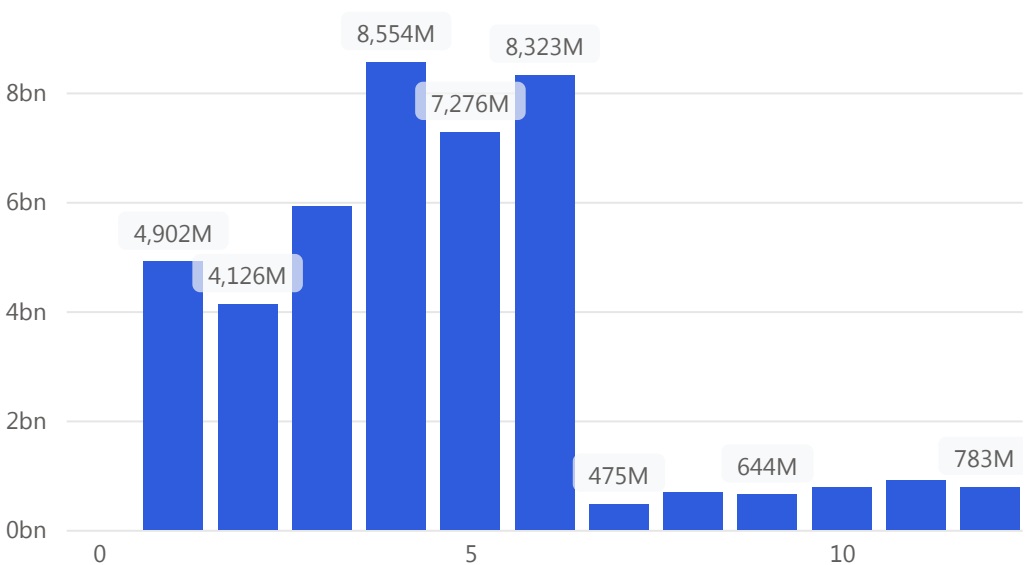
DIVISION

All


THÁNG

All

DOANH THU THEO THÁNG

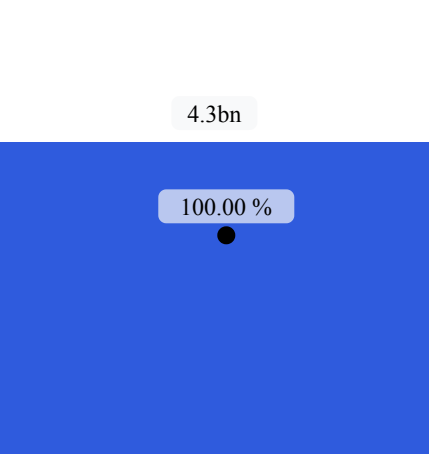


TỶ TRỌNG DOANH THU THEO NGÀNH



TỶ LỆ DOANH THU TOP 1 KHÁCH HÀNG

● MT ● Pareto Channel TOP



Trung Tâm Điều Hành SatraFoods



SALE REPORT 2022

02/07/2023 10:29:27

Earliest Refresh Time

BÁO CÁO KÊNH GT



552,045M
CY SALE

347,684.53M
PY SALE

0.00M%
GROWTH RATE

254,791M
DT PLAN

216.67 %
COMPLETION RATE

CHANNEL

GT

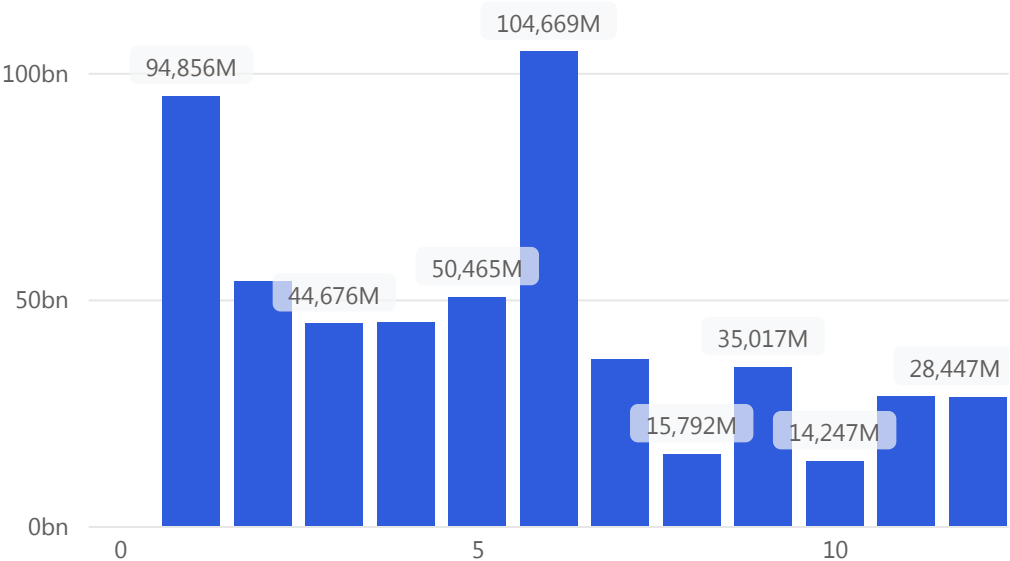
DIVISION

All

THÁNG

All

DOANH THU THEO THÁNG




DOANH THU THEO NGÀNH

X Label

0 10,000,000,000 20,000,000,000 30,000,000,000 40,000,000,000 50,000,000,000 60,000,000,000 70,000,000,000 80,000,000,000 90,000,000,000 100,000,000,000

TỶ LỆ DOANH THU TOP 1 KHÁCH HÀNG

● GT ● Pareto Channel TOP



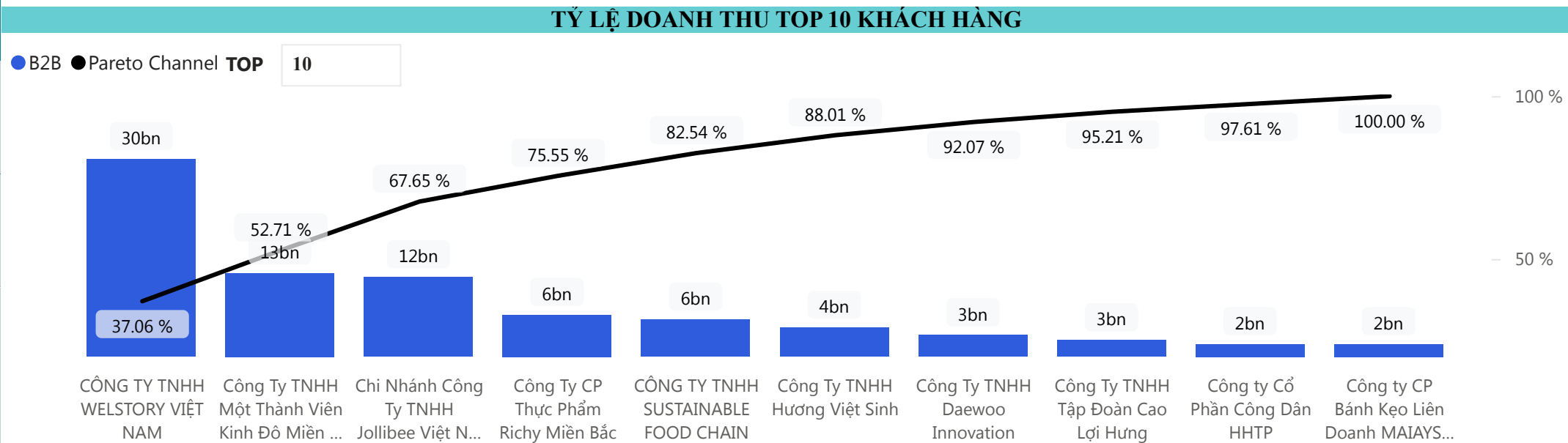
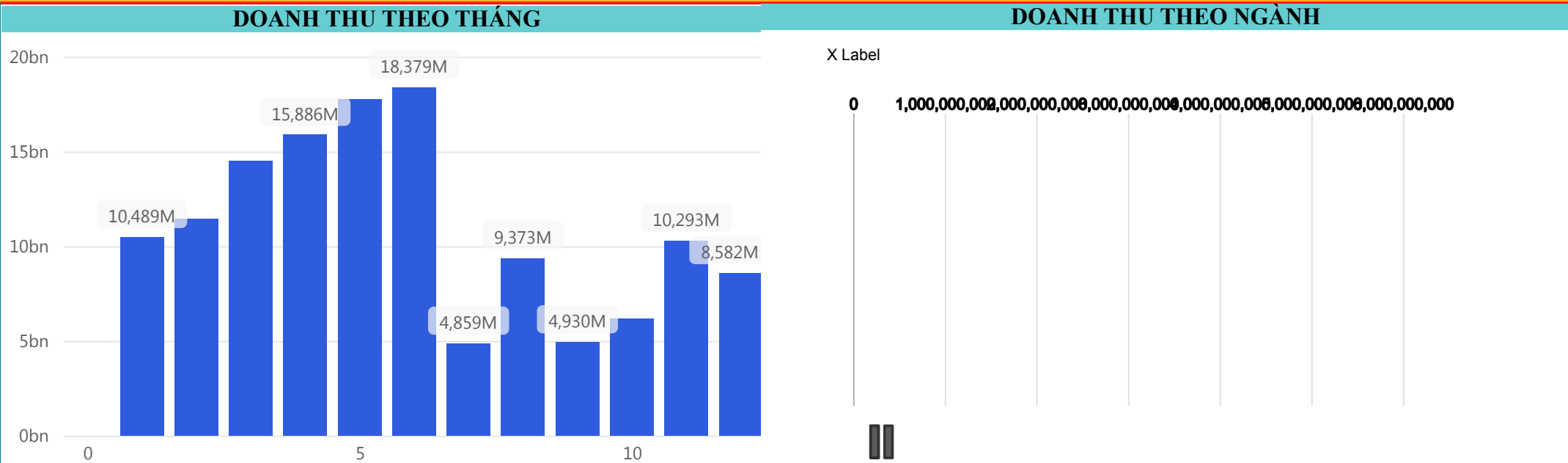
Công Ty TNHH Thực Phẩm Tươi Xanh

SALE REPORT 2022

02/07/2023 10:29:27

Earliest Refresh Time

BÁO CÁO KÊNH B2B





SALE REPORT 2022

02/07/2023 10:29:27

Earliest Refresh Time

BÁO CÁO CUSTOMER

859,302M
CY SALE

413,466.70M
PY SALE

0.00M%
GROWTH RATE

676,541M
DT PLAN

127.01 %
COMPLETION RATE

CHANNEL

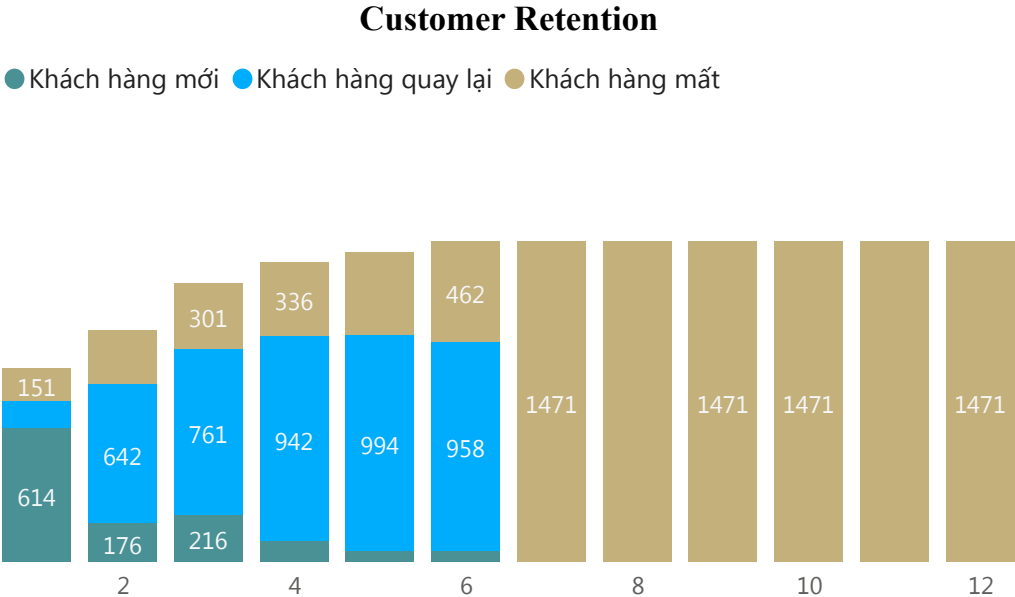
All

DIVISION

All

THÁNG

All



LƯỢNG KHÁCH HÀNG QUAY LẠI MUA HÀNG

First Order Date (EOM)	0	1	2	3	4	5	6	7	
2022-01	100 %	55 %	42 %	39 %	26 %	13 %	13 %	13 %	1
2022-02	100 %								
2022-03	100 %	82 %	74 %	65 %	74 %	65 %	56 %	62 %	6
2022-04	100 %	88 %	73 %	76 %	68 %	63 %	59 %	59 %	5
2022-05	100 %	63 %	58 %	71 %	58 %	58 %	54 %	54 %	5
2022-06	100 %	62 %	51 %	54 %	56 %	54 %	62 %	49 %	4
2022-07	100 %	68 %	56 %	47 %	50 %	47 %	44 %	53 %	5
2022-08	100 %	54 %	63 %	63 %	54 %	38 %	50 %	46 %	5
2022-09	100 %	80 %	60 %	70 %	70 %	70 %	70 %	50 %	5

