

Information zu unseren Online-Meetings

Liebe rotarische Freunde, liebe Gäste,

Wir laden Sie herzlich zu unseren wöchentlichen Online-Meetings ein!

Damit Ihr Meeting-Erlebnis auch ein voller Erfolg wird, gibt es ein paar Dinge zu beachten, die sich von einem Meeting bei einem herkömmlichen Rotary Club unterscheiden. Im Folgenden finden Sie einige technische Voraussetzungen für ein Online-Meeting beim **Rotary Club Name**:

1. Internetleitung (optimaler Weise mit mindestens 6 Mbit)
2. Webcam (in Notebooks und Tablets meistens schon vorhanden)
3. Headset (bei der Nutzung eines in ein Notebook oder Tablet eingebautes Mikrofons empfehlen wir die Verwendung von Kopfhörern um akustische Rückkopplungseffekte zu minimieren)

Unsere **Meetings finden** üblicherweise **jeden Montag (außer an Feiertagen) um 20:15 Uhr** statt. Die Termine und Themen unserer Meetings entnehmen sie bitte <https://clubname.rotary.de/#Termine>

Die URL zum Einwählen in das Meeting lautet:

<http://rotary-club.de/meeting/>

Sie landen dann zunächst auf unserer Meeting-Startseite. Dort müssen sie unsere Datenschutzbestimmungen und die Aufzeichnung des Meetings für unserer Mitglieder akzeptieren. Danach klicken sie auf „Los geht's!“.

Hinweis zur Aufzeichnung: Für ausschließlich interne Zwecke werden unsere Meetings teilweise aufgezeichnet. Das verkünden wir vor dem Meeting. Mit der Teilnahme an unseren Meetings stimmen Sie der Aufnahme und interner Verteilung im **Rotary Club Name** zu.

Rotary
E-Club of D-1850

Rotary E-Club of D-1850

Herzlich Willkommen zu unseren **Online Meetings!**

Bevor es losgehen kann, lesen und akzeptieren Sie bitte die folgenden Bedingungen:

- ☒ Ich akzeptiere die [Datenschutzbestimmungen](#).
- ☒ Ich akzeptiere, dass dieses Meeting aufgezeichnet werden kann und den Mitgliedern des Rotary E-Club of D-1850 in einem passwortgeschützten Bereich zur Verfügung gestellt wird.

[Los gehts!](#)



Sie sind das erste Mal bei uns?
[Hier](#) gibt es Tipps und Tricks für eine erfolgreiche Meetingteilnahme.

[Impressum](#)

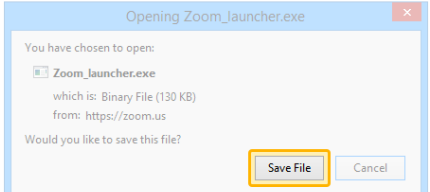
Sie gelangen dann auf die Seite unseres Meetinganbieters Zoom.

Sollten sie zum ersten Mal an einem Meeting mit Zoom teilnehmen, dann werde sie jetzt aufgefordert die Zoom App herunterzuladen und zu installieren. Folgen sie dazu einfach den angezeigten Hinweisen.

zoom

2. Nachdem Sie die Datei gespeichert haben, klicken Sie oben auf das Symbol .
Klicken Sie dann auf Zoomexe 

1. Wenn Sie dazu aufgefordert werden, wählen Sie Datei speichern.



In wenigen Sekunden sollte automatisch ein Download starten. Falls nicht, [hier herunterladen](#).

Wenn Sie die Anwendung nicht herunterladen oder ausführen können, [treten Sie über Ihren Browser bei](#).

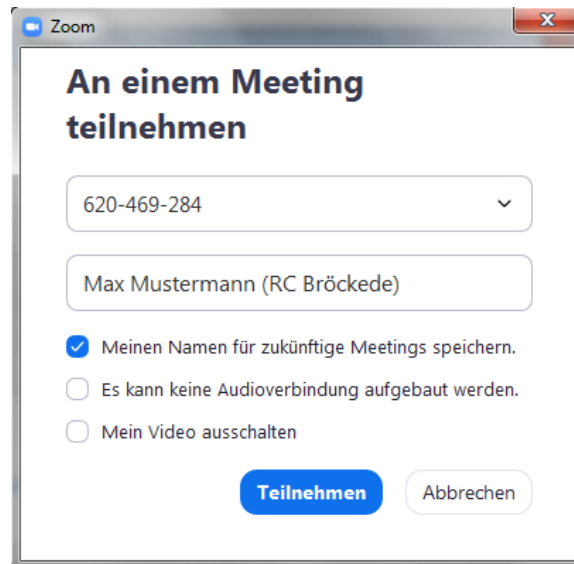
Copyright ©2020 Zoom Video Communications, Inc. Alle Rechte vorbehalten.
Datenschutz & rechtliche Bestimmungen

Hilfe

Die Zoom App öffnet sich nach erfolgreicher Installation automatisch und sie können dann an unserem Meeting teilnehmen.



Melden Sie sich bitte mit Ihrem Vor- und Nachnamen an und geben Sie in Klammern den Namen Ihres Rotary Clubs an, in dem Sie momentan Mitglied sind:



Zoom

An einem Meeting teilnehmen

620-469-284

Max Mustermann (RC Bröckede)

☒ Meinen Namen für zukünftige Meetings speichern.

☐ Es kann keine Audioverbindung aufgebaut werden.

☐ Mein Video ausschalten

Teilnehmen Abbrechen

Danach gelangen sie in unseren Warteraum aus dem heraus sie der Leiter des Meetings (auch Meeting Host genannt) in unser Online-Meeting lässt.



Zoom

Bitte warten, der Host des Meetings lässt Sie in Kürze eintreten.

Rotary E-Club of D-1850 Meeting

Liebe Gäste,

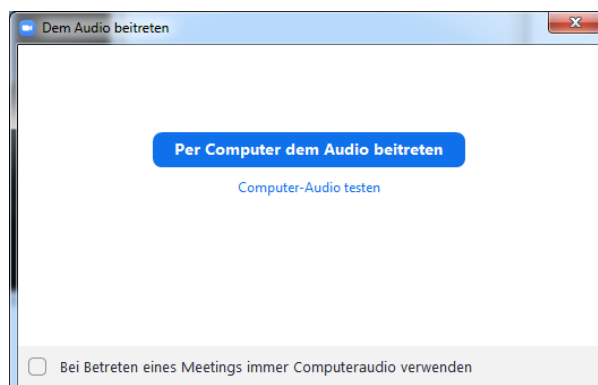
aus Sicherheitsgründen haben wir für unsere Meetings nun einen Warteraum und ein Passwort festgelegt. Sollten Sie nicht über die Website <http://www.rotary-edclub1850.de/meeting> hierher gelangt sein, bitten wir Sie die dort verfügbaren Informationen zu beachten.

Sie werden automatisch aus dem Warteraum in das Meeting gelassen sobald dieses begonnen hat.

Ihr Rotary E-Club of D-1850

Testen Sie das Computer-Audio

Im nächsten Schritt bestätigen Sie die Verwendung des Computers für die Audio-Übertragung.



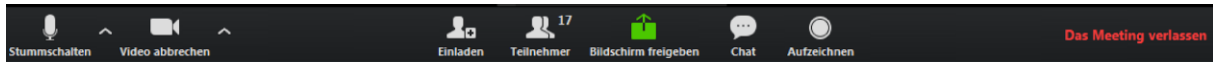
Dem Audio beitreten

Per Computer dem Audio beitreten

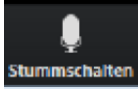
Computer-Audio testen

☐ Bei Betreten eines Meetings immer Computeraudio verwenden

Sobald Sie im Meetingraum sind sehen Sie unten im Bildschirm von Zoom folgende Leiste:

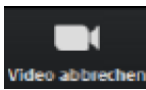


Sie können sich gerne sofort via des automatisch angeschalteten Mikrofons oder via der integrierten Chatfunktion (siehe Anmerkung unten) vorstellen. Wenn Sie auf das Symbol „Stummschalten“ klicken:



...ist Ihr Mikrofon stummgeschaltet.

Wenn Sie auf das Symbol „Video abbrechen“ klicken:



...wird Ihre Webcam deaktiviert.

Möchten Sie mit den Mitgliedern und Teilnehmern des Meetings chatten, klicken Sie auf das Symbol „Chat“:



Da wir das Meeting gerne pünktlich um 20:15 Uhr beginnen wollen, stellen Sie bitte sicher, dass Sie beim ersten Besuch ca. 20:00 Uhr in den Meeting-Raum kommen. Die Zeit bis zum Meeting-Beginn kann dazu genutzt werden, Ihre Technik in Form von Webcam und Headset zu testen und dass Sie sich mit unserer Software vertraut machen können.

Stellen Sie bitte sicher, dass der Ton idealerweise über Ihr Headset und nicht über Ihre Lautsprecher läuft, da es ansonsten zu Tönstörungen (z.B. Rückkopplungen) kommen kann.

Teilnahme mit Mobilgeräten:

Neben der Teilnahme mit einem Mac oder PC, können Sie auch über Ihr iPhone, iPad oder Android Mobilgerät teilnehmen. Dafür laden Sie die Zoom Meeting App aus dem Google Play Store oder dem Apple AppStore herunter und geben Sie als Meeting-ID 620-469-284 ein.

- iPhone/iPad: <https://itunes.apple.com/us/app/id546505307>
- Android: <https://play.google.com/store/apps/details?id=us.zoom.videomeetings>

Selbstverständlich erhalten Sie für Ihren Besuch bei einem unserer Meetings eine Präsenzbescheinigung. Hierfür teilen Sie uns bitte unbedingt in unserem Meeting-Chat Ihre E-Mailadresse mit, damit wir Ihnen im Anschluss an das Meeting die Teilnahme bescheinigen können. Für weitere Rückfragen stehen wir jederzeit gerne per E-Mail unter sekretaer@rotary-club.de zur Verfügung.

Wir freuen uns Sie bei einem unserer nächsten Meetings begrüßen zu können!

Mit rotarischen Grüßen,

Die Mitglieder des Rotary Club Name

Stand: 05.04.2020