

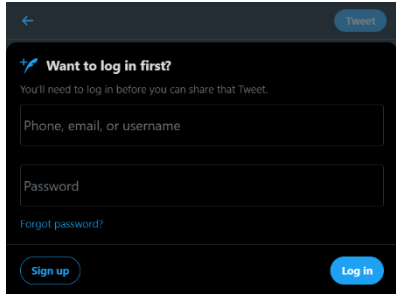





Test Scenario ID:	UAT-001	Project ID:	BONI001		
Test Scenario Name:	ในหน้าข่าว สามารถแบ่งปันข่าวสารสู่ทวิตเตอร์ได้สำเร็จ	Tested by:	นิภาภรณ์ ชันติกิจ, สุกฤษฎกร พัฒนภูทอง		
AUT Name:	เว็บไซต์ College of Computing	Version:	V 1.0		
Module:	Content Page	Date of Test:	03/03/2564		
Pre-requisite:	ไม่มี				
Description:	ในหน้าข่าว สามารถกดแบ่งปันข่าวไปยังโซเชียลมีเดียได้สำเร็จ (ผู้ใช้ไม่ได้เข้าสู่ระบบในโซเชียลมีเดีย)				
No.	Test Case and Steps	Expected Result	Actual Result	Test Result (Pass/Fail)	Remark
1	Open Website Page: 1. เปิดเว็บไซต์ http://boni-production.southeastasia.cloudapp.azure.com/index.php	แสดงหน้าเว็บไซต์ URL: http://boni-production.southeastasia.cloudapp.azure.com/index.php	แสดงหน้าหลักของเว็บไซต์ โดยมี URL คือ http://boni-production.southeastasia.cloudapp.azure.com/index.php 	✓	


--	--	--	--	--	--

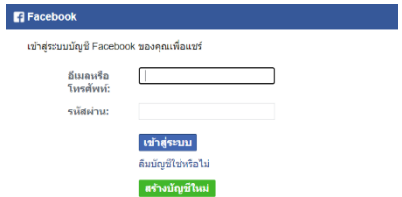
2	<p>Open Content Page:</p> <ol style="list-style-type: none"> 1. กดหัวข้อข่าว “พิธีปิดการแข่งขันคอมพิวเตอร์โอลิมปิกระดับชาติ ครั้งที่ 16 และผลการแข่งขัน” 	<p>แสดงหน้าข่าว โดยมี title คือ “พิธีปิดการแข่งขันคอมพิวเตอร์โอลิมปิกระดับชาติ ครั้งที่ 16 และผลการแข่งขัน”</p>	<p>แสดงหน้าข่าว โดยมีข้อความ “พิธีปิดการแข่งขันคอมพิวเตอร์โอลิมปิกระดับชาติ ครั้งที่ 16 และผลการแข่งขัน” เป็นส่วนประกอบ</p> 	✓	
---	---	---	---	---	--


No.	Test Case and Steps	Expected Result	Actual Result	Test Result (Pass/Fail)	Remark
3	Click share to Twitter button On Content Page: ที่หน้าหลัก จะมีข่าว และปุ่มแชร์ไปยังTwitter 1. กดปุ่ม “twitter”	Pop-up แสดงหน้าแพลตฟอร์มของทวิตเตอร์ หน้าเข้าสู่ระบบ	<p>แสดงหน้าป๊อปอัพเพื่อล็อกอินเข้าสู่ระบบ</p> 	✓	
4	Login Twitter Success: 1. ใส่ข้อมูลช่อง username : “...” 2. กรอกข้อมูลช่อง password : “...” 3. กดปุ่ม “เข้าสู่ระบบ”	มีช่องให้กรอกข้อมูลเข้าสู่ระบบ เมื่อเข้าสู่ระบบแล้วและมีหัวข้อข่าวและ link URL ของข่าวในหน้าทวิตข้อความ และมี หัวข้อข่าวเป็นองค์ประกอบ เป็นองค์ประกอบ	<p>เมื่อกรอกข้อมูลเข้าสู่ระบบเสร็จแล้ว สามารถทวิตข้อความได้</p> 	✓	
5	Share Success: 1. กดปุ่ม “ทวิต”	สามารถทวิตข้อความได้สำเร็จไปที่ทวิตเตอร์ได้ และปิดแท็บ pop-up	สามารถแชร์ไปที่ทวิตเตอร์ได้	✓	

			 <p>← Print</p> <p>คู่มือการแข่งขันคอมพิวเตอร์โอลิมปิกระดับชาติ ครั้งที่ 16 และผลการแข่งขัน http://boni-production.southeastasia.cloudapp.azure.com/index.php/8-2021-03-02-15-57-49/4-olympic-16</p>		
--	--	--	--	--	--

Test Scenario ID:		UAT-002	Project ID:	BONI001	
Test Scenario Name:		ในหน้าข่าว สามารถแบ่งปันข่าวสารสู่เฟซบุ๊กได้สำเร็จ	Tested by:	นิภาภรณ์ ชันติกิจ, สุกฤษฎกร พัฒนภูทอง	
AUT Name:		เว็บไซต์ College of Computing	Version:	V 1.0	
Module:		Content Page	Date of Test:	03/03/2564	
Pre-requisite:		ไม่มี			
Description:		ในหน้าข่าว สามารถกดแบ่งปันข่าวไปยังโซเชียลมีเดียได้สำเร็จ (ผู้ใช้ไม่ได้เข้าสู่ระบบในโซเชียลมีเดีย)			
No.	Test Case and Steps	Expected Result	Actual Result	Test Result (Pass/Fail)	Remark
1	Open Website Page: 1. เปิดเว็บไซต์ http://boni-production.southeastasia.cloudapp.azure.com/index.php	แสดงหน้าเว็บไซต์ URL: http://boni-production.southeastasia.cloudapp.azure.com/index.php	แสดงหน้าหลักของเว็บไซต์ โดยมี URL คือ http://boni-production.southeastasia.cloudapp.azure.com/index.php 	✓	

2	<p>Open Content Page:</p> <p>1. กดหัวข้อข่าว “พิธีปิดการแข่งขันคอมพิวเตอร์โอลิมปิกระดับชาติ ครั้งที่ 16 และผลการแข่งขัน”</p>	<p>แสดงหน้าข่าว โดยมี ข้อความ “พิธีปิดการแข่งขันคอมพิวเตอร์โอลิมปิกระดับชาติ ครั้งที่ 16 และผลการแข่งขัน” เป็นส่วนประกอบ</p>	<p>แสดงหน้าข่าว โดยมีข้อความ “พิธีปิดการแข่งขันคอมพิวเตอร์โอลิมปิกระดับชาติ ครั้งที่ 16 และผลการแข่งขัน” เป็นส่วนประกอบ</p> 	✓	
---	--	--	---	---	--

3	<p>Click share to Facebook button On Content Page:</p> <p>ที่หน้าหลัก จะมีข่าวและปุ่มแชร์ไปยัง Facebook</p> <p>1. กดปุ่ม “facebook”</p>	<p>Pop-up แสดงหน้าแพลตฟอร์มของเฟซบุ๊ก เพื่อเข้าสู่ระบบ</p>	<p>แสดงหน้าแพลตฟอร์มของเฟซบุ๊ก โดยขึ้นหน้าให้กรอกข้อมูลเพื่อเข้าสู่ระบบ</p> 	✓	
---	---	--	--	---	--

No.	Test Case and Steps	Expected Result	Actual Result	Test Result (Pass/Fail)	Remark
4	Login Facebook Success: 1. ใส่ข้อมูลในช่อง username : “...” 2. ใส่ข้อมูลในช่อง password : “...” 3. กดปุ่ม “เข้าสู่ระบบ”	ทำการเข้าสู่ระบบสำเร็จ เมื่อเข้าสู่ระบบ แล้ว และมี ข้อความ“แฮร์บน Facebook” เป็นองค์ประกอบ	 A screenshot of the Facebook login success page. It shows the Facebook logo at the top, followed by the text "ยินดีต้อนรับสู่ Facebook" (Welcome to Facebook). Below this, there is a post from "Tutor" with the text "Computer Science" and "วิทยาการคอมพิวเตอร์มห". The page also shows some navigation links and a search bar.	✓	
5	Share Success: 2. กดปุ่ม “โพสต์ไปที่ Facebook”	สามารถโพสต์ไปที่เฟซบุ๊กได้ และปิดแท็บ pop-up	สามารถแชร์ไปที่เฟซบุ๊กได้	✓	

รายงานสรุปผลการทดสอบ (Test Summary Report)

Scenario ID	Scenario Name	Test Case	Pass	Fail	No run	Block	Remark	Defect ID
UAT- 001	ในหน้าข่าว สามารถแบ่งปันข่าวสารสู่ทวิตเตอร์ ได้สำเร็จ	Open Website Page	✓					
		Open Content Page	✓					
		Click share to Twitter button On Content Page	✓					
		Login Twitter Success	✓					
		Share Success	✓					
UAT- 002	ในหน้าข่าว สามารถแบ่งปันข่าวสารสู่เฟซบุ๊กได้ สำเร็จ	Open Website Page	✓					
		Open Content Page	✓					
		Click share to Facebook button On Content Page	✓					
		Login Facebook Success	✓					
		Share Success	✓					
รวม			10					