

Analyses des ventes USA

Accueil

Ventes

Bénéfices

Quantités

Monday 1 September
2025

Ventes USA

Acceuil

Ventes

Bénéfices

Quantités

Ville

California

V

Region

All

V

Commercial

All

V

Article

All

V

Mois

All

V

Chiffres d'Affaires :

79138.00

Bénéfices :

18876

Quantités :

3146

Meilleur Vente :

534.00

Article

Gonzalez

Graham

Total

Junk

5766.00

9288.00

15054.00

Stuff

3088.00

4390.00

7478.00

Things

4204.00

6896.00

11100.00

Widget

18086.00

27420.00

45506.00

Total

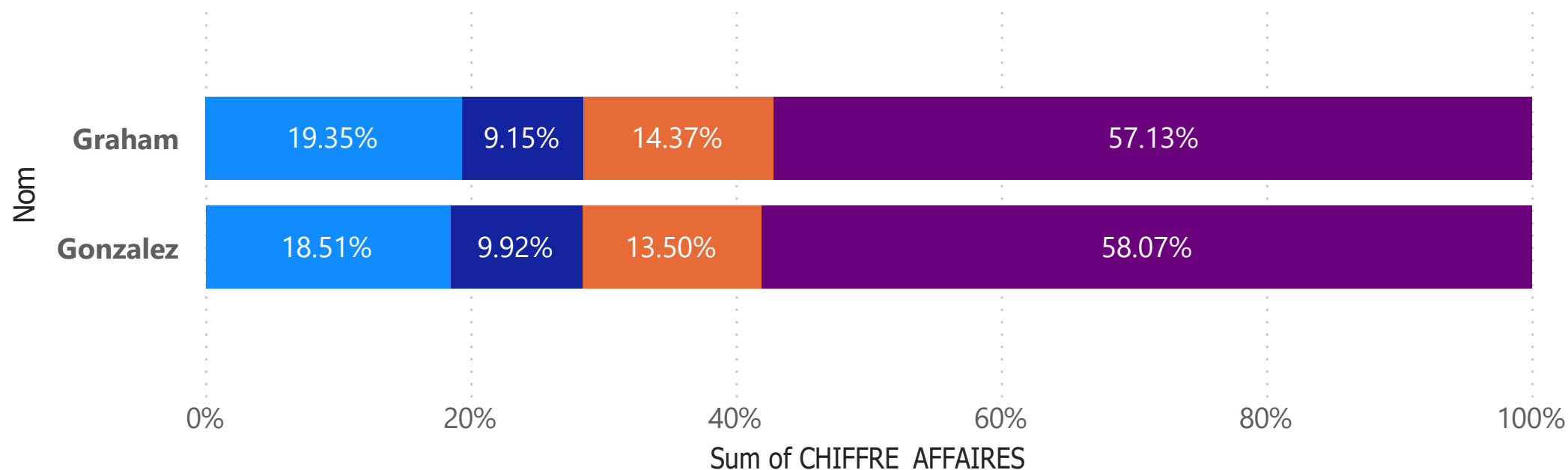
31144.00

47994.00

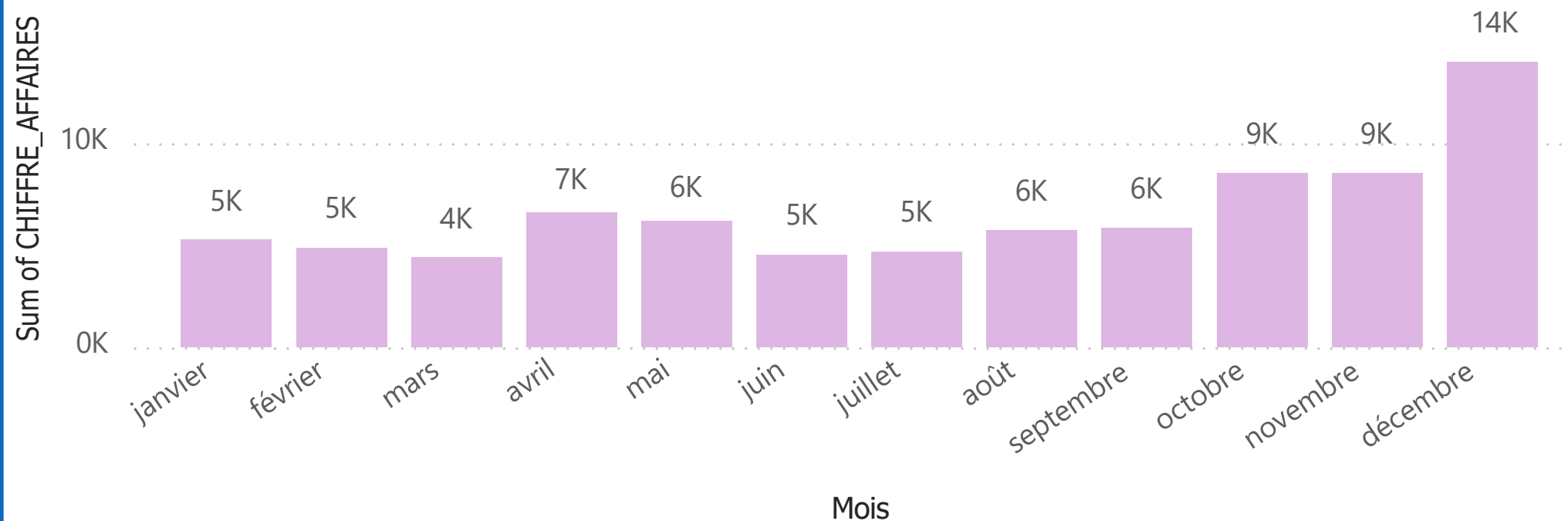
79138.00

Chiffre d'affaires par Commercial

Article ● Junk ● Stuff ● Things ● Widget



Chiffre d'affaire par Mois



Bénéfices USA

Acceuil

Ventes

Bénéfices

Quantités

Ville

All

V

Region

All

V

Commercial

All

V

Article

All

V

Mois

All

V

VILLE

Alabama

California

Indiana

Minnesota

Nevada

New York

Oregon

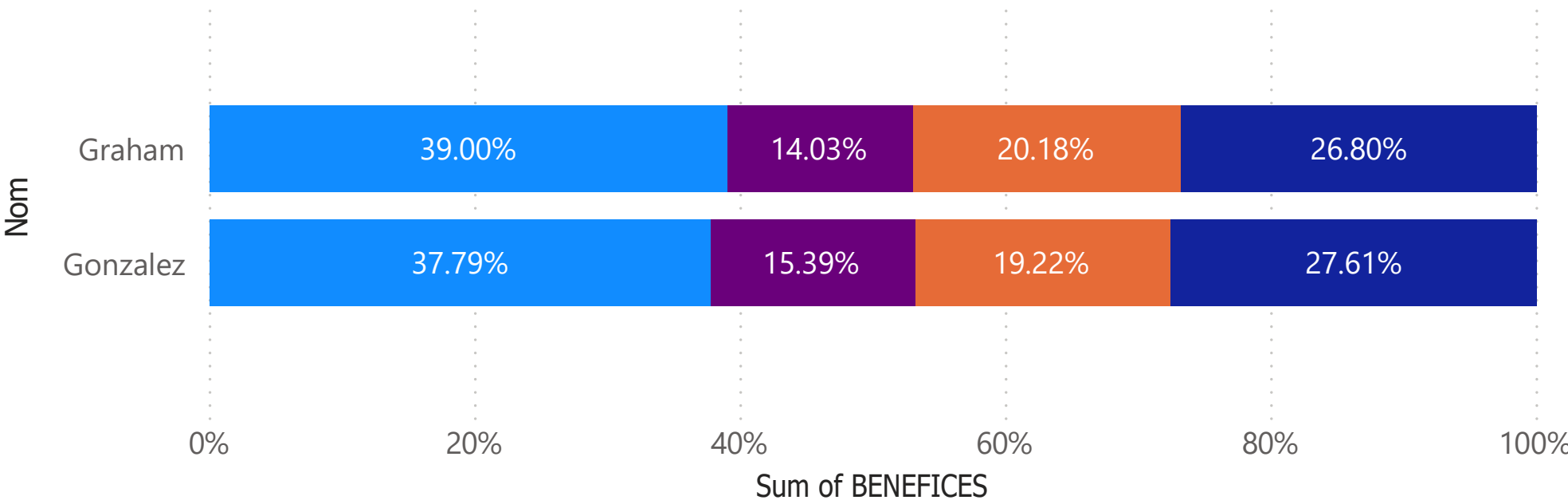
Washington

VILLE



Bénéfices par Commercial

Article ● Junk ● Stuff ● Things ● Widget



Somme de Bénéfices par Article

Junk

Widget

Stuff

7K

4K

3K

Quantités des ventes USA

Accueil

Ventes

Bénéfices

Quantités

Ville

Nevada

V

Region

All

V

Commercial

All

V

Article

All

V

Mois

All

V

Chiffres d'Affaires :

16736.00

Bénéfices :

4620


Quantités :

770

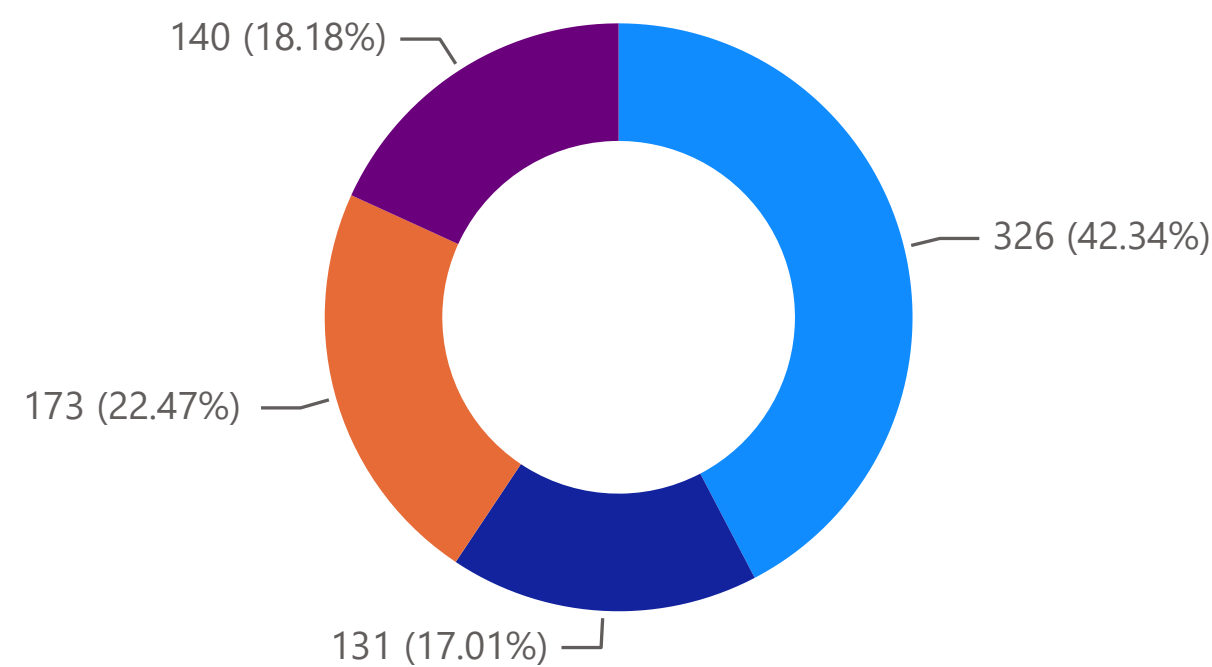
Meilleur Vente :

480.00

Quantites par Mois



Quantités par Article



Article

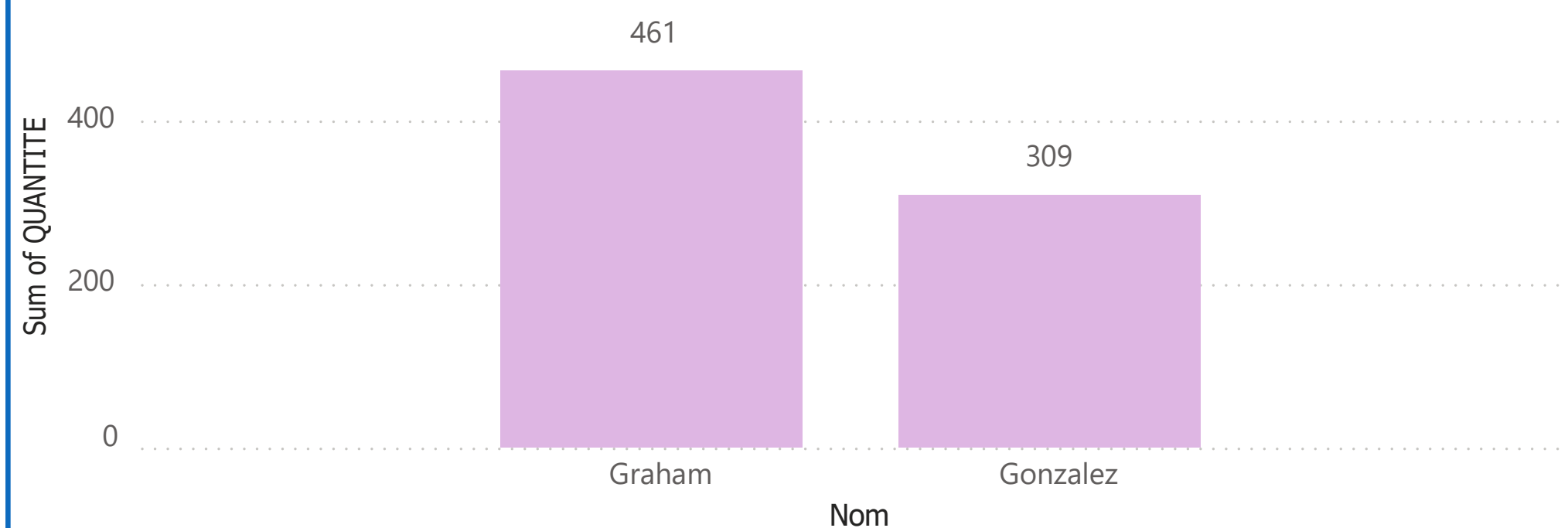
Junk

Stuff

Things

Widget

Quantités par Commercial



Pour consulter le tableau de bord
Ventes_USA , cliquez
sur le lien ou scannez le QR
code ci-dessous.

[Accéder au Ventes USA
Dashboard](#)

