

Analisis Kinerja Kimia Farma 2020-2023

Jumlah Transaksi

672.46K

Jumlah Cabang

590.23K

Jumlah Provinsi

Rp347.2B

Data :

Pilih Tahun



Pilih Bulan



Pilih Provinsi



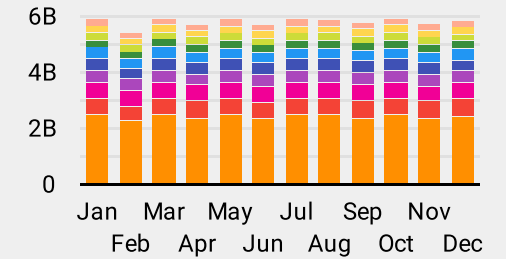
Top 5 Rating Cabang Tertinggi dan Transaksi Terendah

1.	Jawa Barat	2020
2.	Sumatera Utara	2020
3.	Jawa Tengah	2020
4.	Jawa Timur	2020
5.	Sulawesi Utara	2020

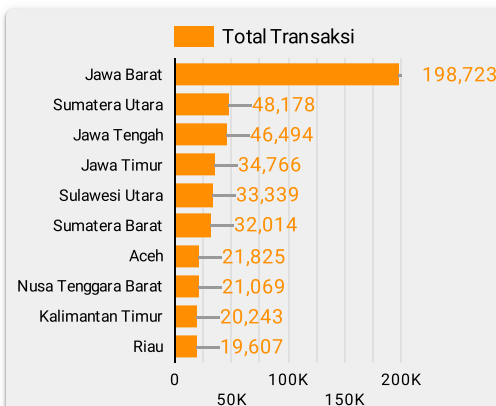
Jumlah Pendapatan Provinsi per Bulan



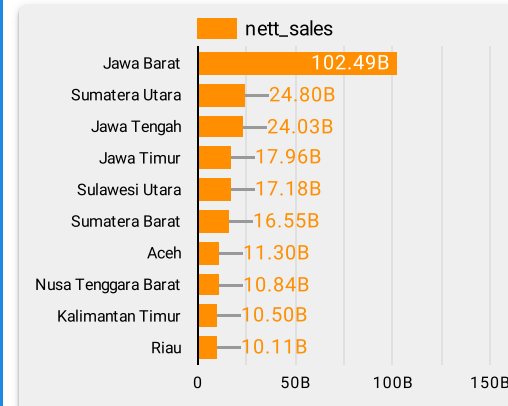
Total Pendapatan Provinsi per Bulan



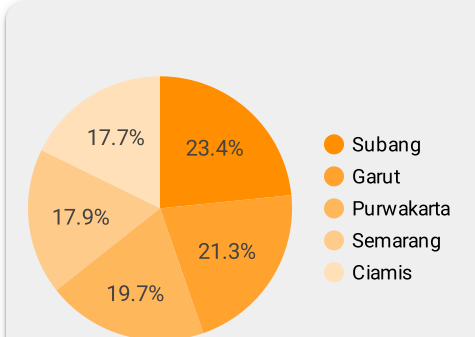
Top 10 Total Transaksi



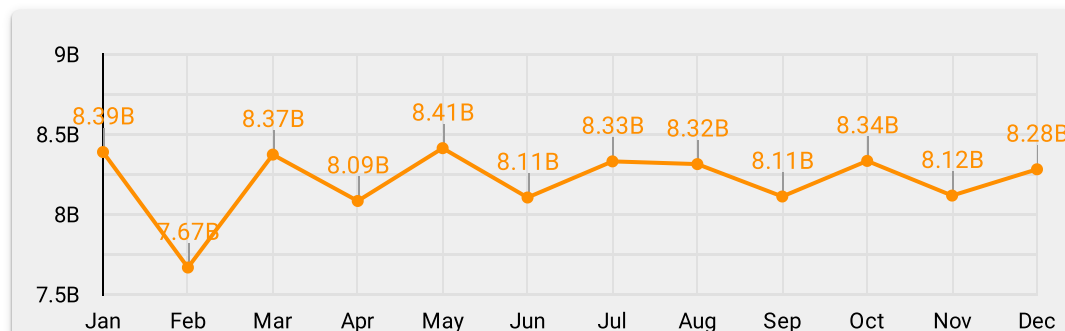
Top 10 Nett Sales per Provinsi



Top 5 Pendapatan Kota per Bulan



Total Pendapatan Perusahaan per Bulan



Bulan dengan Pendapatan Terbanyak

