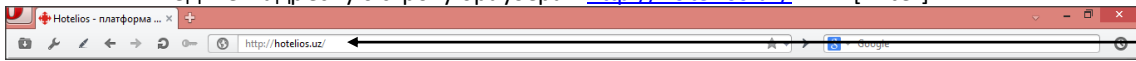


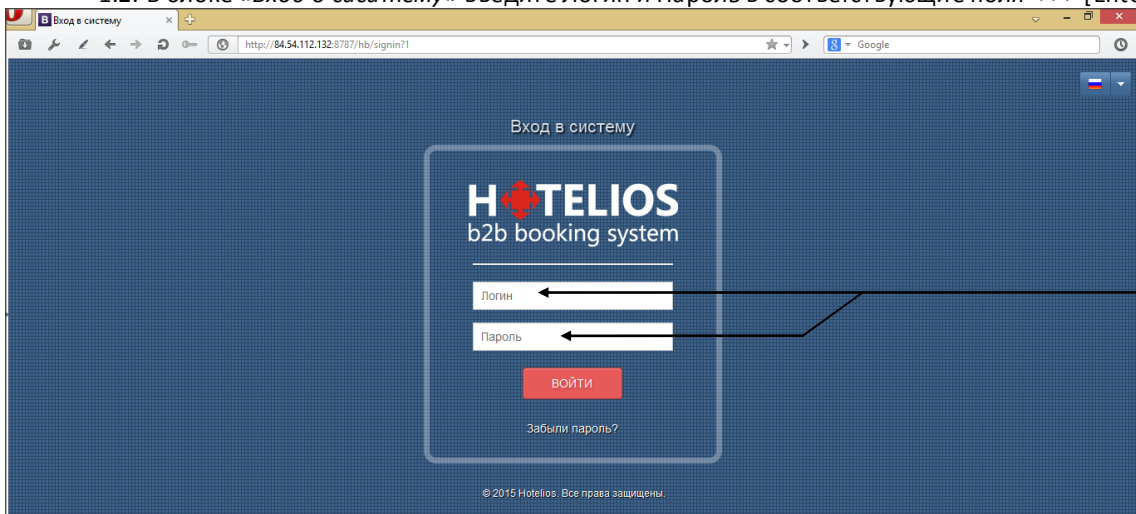
1. ВХОД В СИСТЕМУ

1.1. Введите в адресную строку браузера «<http://hotelios.uz/>» >>> [Enter]



1.1.

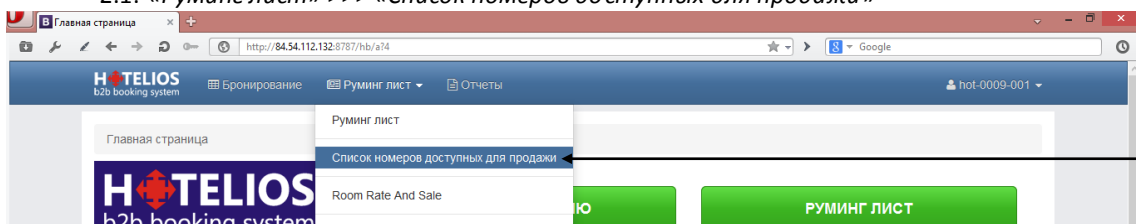
1.2. В блоке «Вход в систему» введите Логин и Пароль в соответствующие поля >>> [Enter]



1.2.

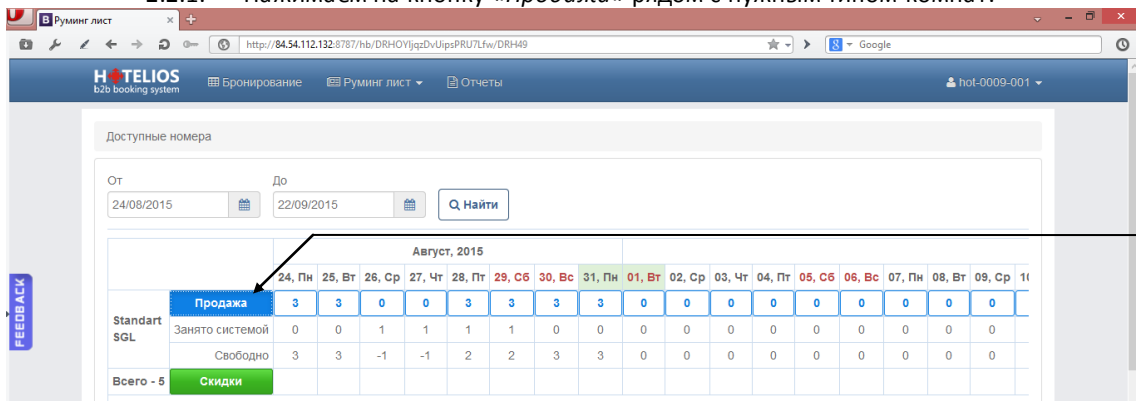
2. УПРАВЛЕНИЕ КОМНАТАМИ

2.1. «Руминг лист» >>> «Список номеров доступных для продажи»

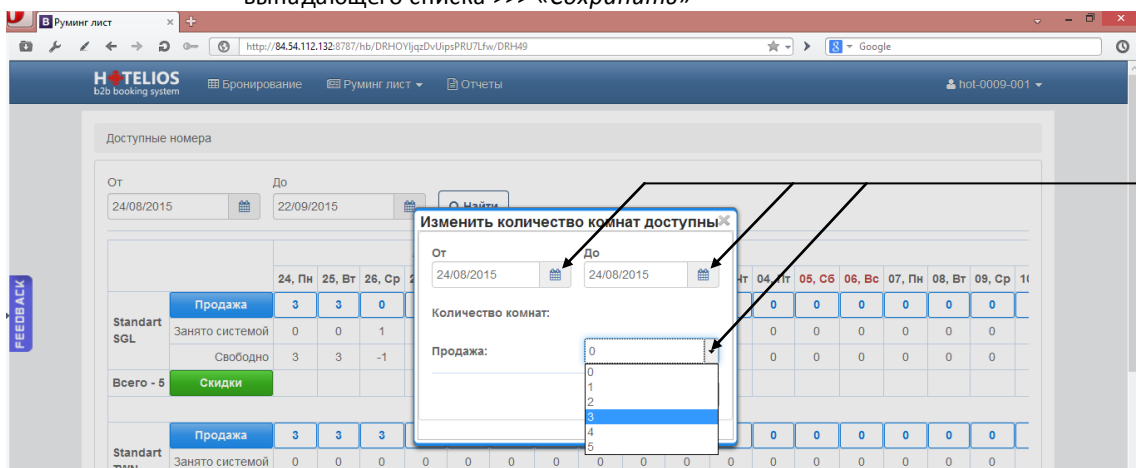


2.2. Выставление комнат на продажу на определенный (без прерывный) календарный период:

2.2.1. Нажимаем на кнопку «Продажа» рядом с нужным типом комнат.

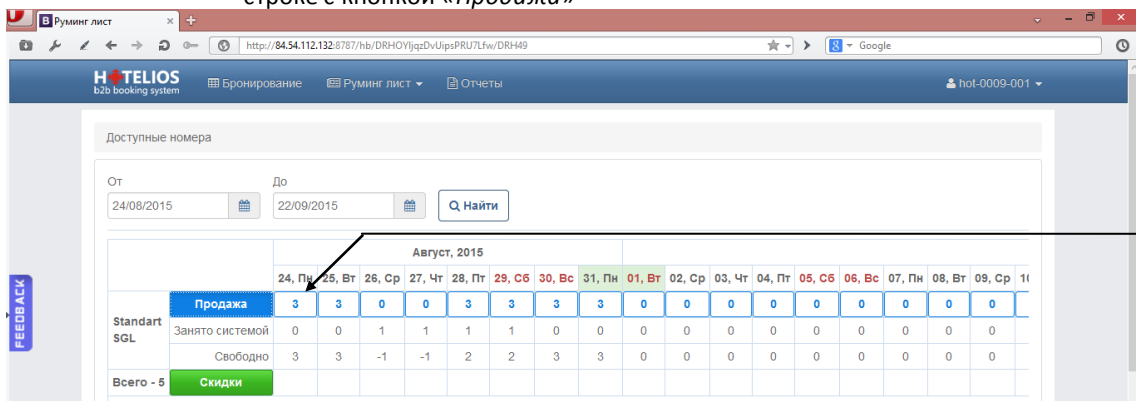


2.2.2. В появившемся диалоговом окне выбираем период продаж «От» (выбираем месяц/год и день) и «До» (выбираем месяц/год и день) >>> выбираем количество комнат¹ для продажи из выпадающего списка >>> «Сохранить»



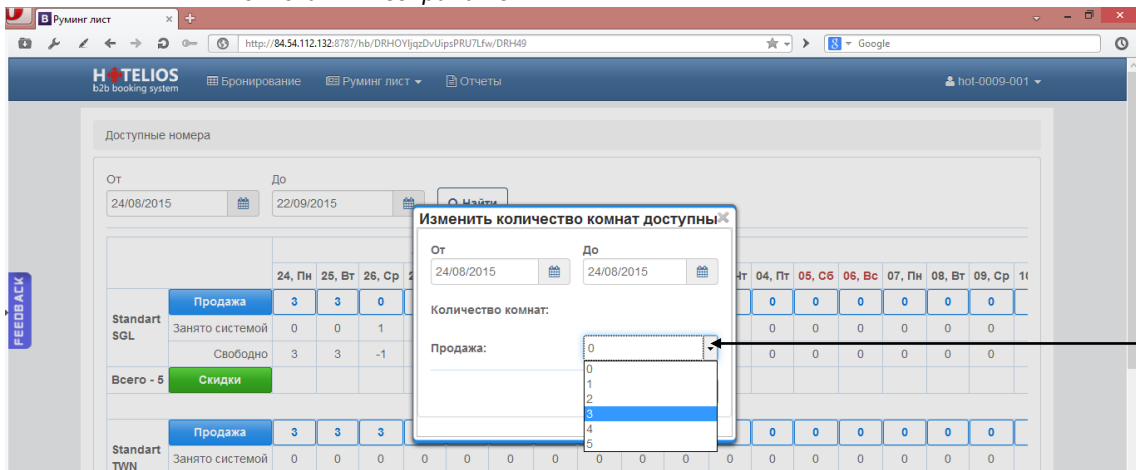
2.3. Выставление комнат на продажу на определенный календарный день:

2.3.1. Выбираем ячейку под нужным днем («День месяца, день недели»), находящуюся на одной строке с кнопкой «Продажа»



¹ В выпадающем списке указано максимальное количество имеющихся в гостинице комнат данного типа

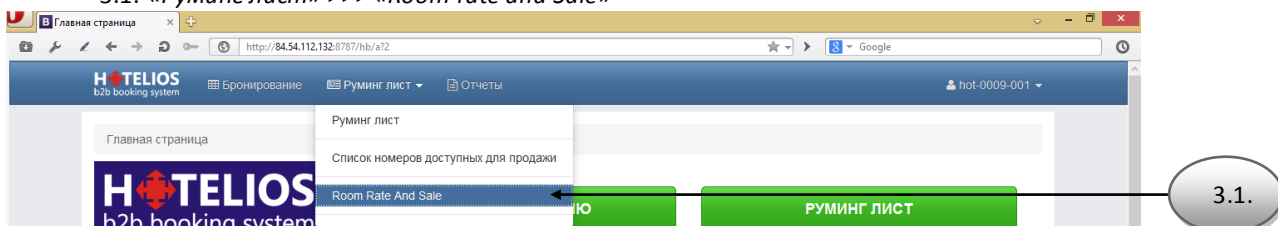
2.3.2. В появившемся диалоговом окне выбираем количество комнат для продажи из выпадающего списка >>> «Сохранить»



2.3.2.

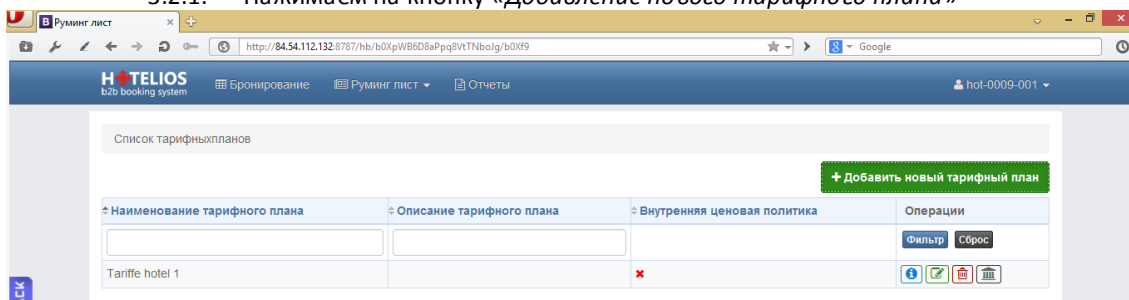
3. УПРАВЛЕНИЕ ТАРИФАМИ

3.1. «Руминг лист» >>> «Room rate and Sale»



3.2. Добавление нового тарифного плана:

3.2.1. Нажимаем на кнопку «Добавление нового тарифного плана»



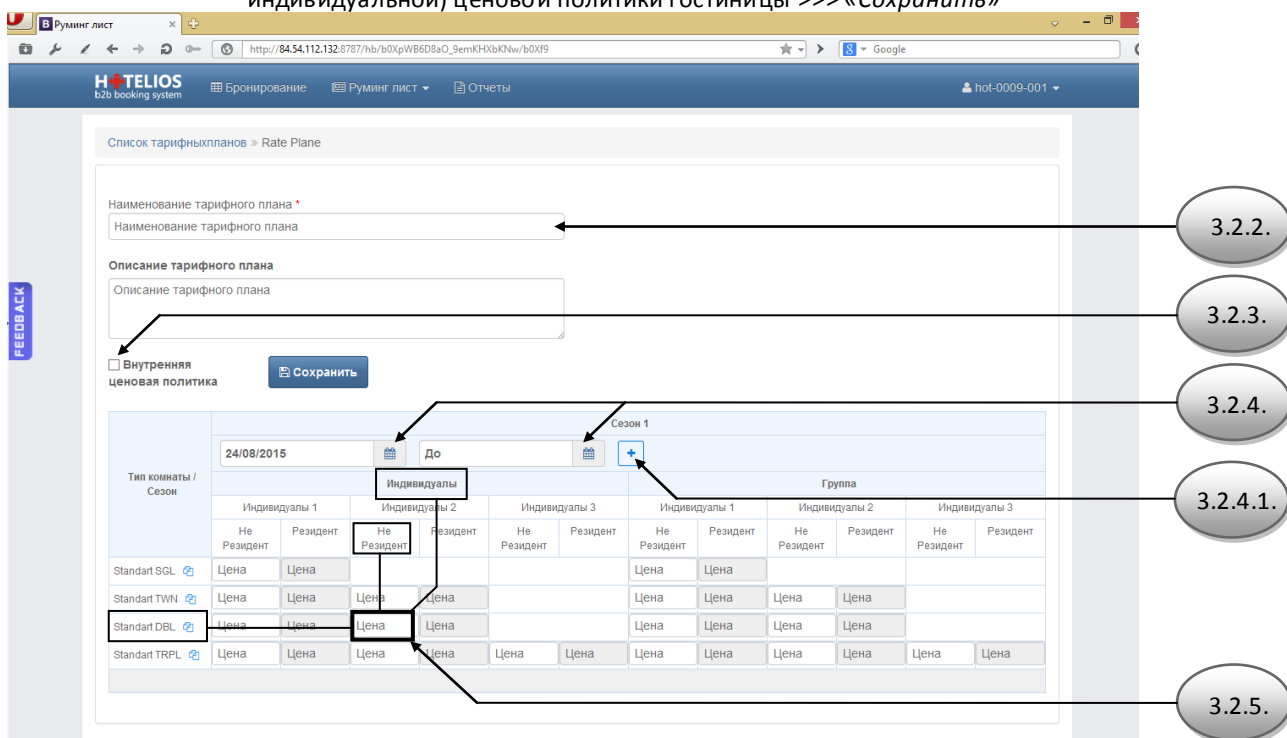
3.2.2. Вводим «Наименование тарифного плана» >>> вводим «Описание тарифного плана»²

3.2.3. Снимаем (убираем, не ставим) галочку на возле «Внутренняя ценовая политика»

3.2.4. Выбираем период сезона, на который будет действовать данный тариф «От» (выбираем месяц/год и день) и «До» (выбираем месяц/год и день)

3.2.4.1. При необходимости можно добавить новый сезон нажав на кнопку «+»

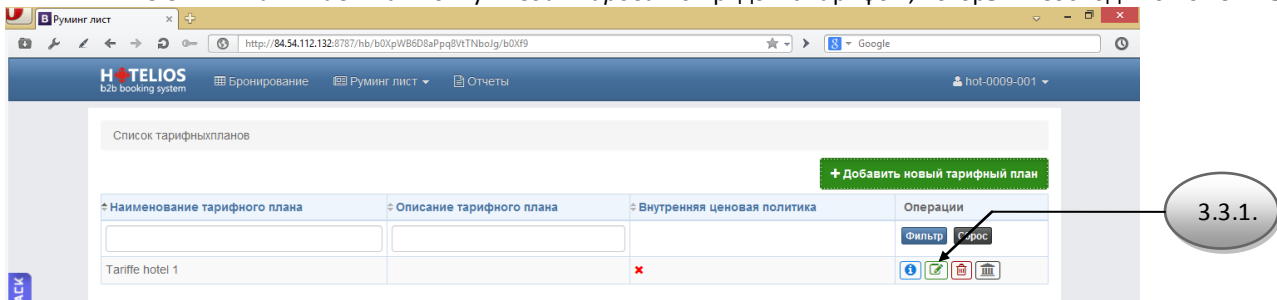
3.2.5. Ставим цены в нужные ячейки, исходя из Типа комнат/гражданства гостей/групповых (и/или индивидуальной) ценовой политики гостиницы >>> «Сохранить»



² Не обязательно

3.3. Изменение имеющего тарифного плана:

3.3.1. Нажимаем на кнопку «Редактировать» рядом с тарифом, который необходимо изменить



3.3.2. Изменяем «Наименование тарифного плана» >>> изменяем «Описание тарифного плана»³

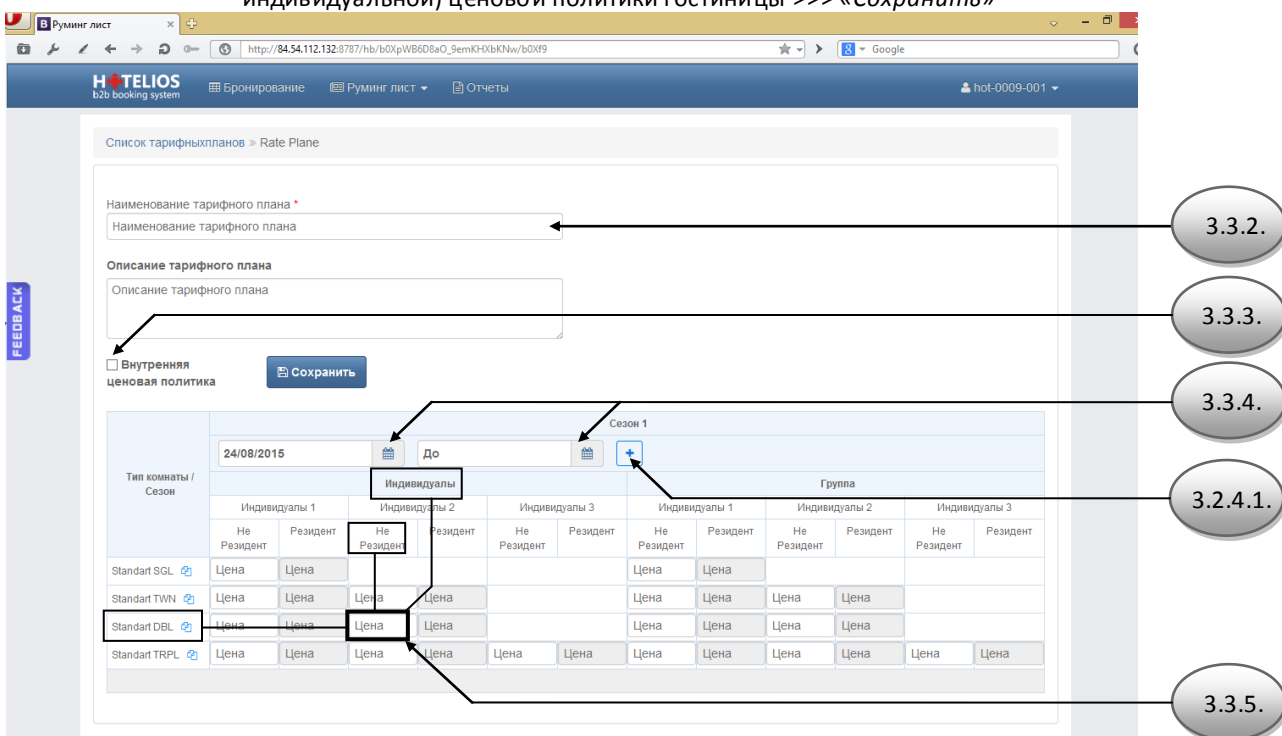
3.3.3. Снимаем (убираем, не ставим) галочку на возле «Внутренняя ценовая политика»

3.3.4. Изменяем период сезона, на который будет действовать данный тариф «От» (выбираем месяц/год и день) и «До» (выбираем месяц/год и день)

3.3.4.1. При необходимости можно добавить новый сезон нажав на кнопку «+»

3.3.4.2. Так же можно удалить какой либо из сезонов нажатием на кнопку «Урна»

3.3.5. Изменяем цены в нужные ячейки, исходя из Типа комнат/гражданства гостей/групповых (и/или индивидуальной) ценовой политики гостиницы >>> «Сохранить»



³ Не обязательно