



Tableau

EINE NUTZWERTANALYSE

6 Kriterien für ein gutes OLAP-Tool



Schnelle und interaktive Visualisierungen



Benutzerfreundlichkeit



Verarbeitung großer Datenmengen



Multi-Platform



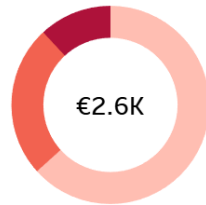
Analysefähigkeiten



Großes Community

Ein Dashboard in Tableau

Kategorien




Verkaufs-Dashboard

Kategorien
Süßigkeiten
Körperpflege
Getränke

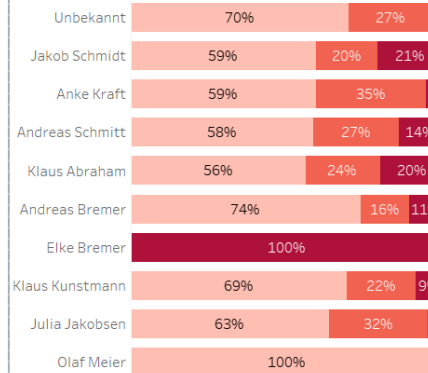
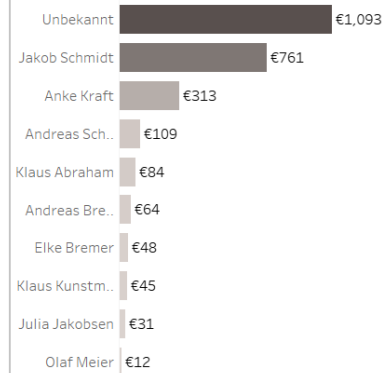
Zeit

September 1, 2012 October 1, 2012

Städte



Kunden



Produkte

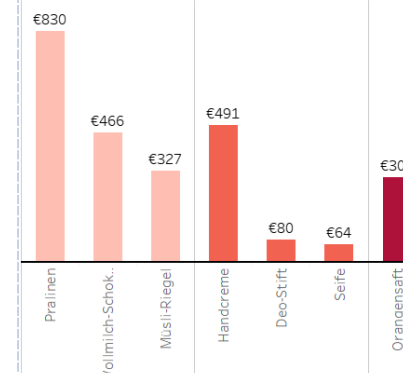


Tableau vs MicroStrategy

	Tableau	MicroStrategy
Schnelle und interaktive Visualisierungen	10	8
Benutzerfreundlichkeit	8	5
Verarbeitung großer Datenmengen	10	10
Multi-Plattform	7	7
Analysefähigkeiten	8	8
Großes Community	10	2
	53	40



Vielen Dank für eure
Aufmerksamkeit