

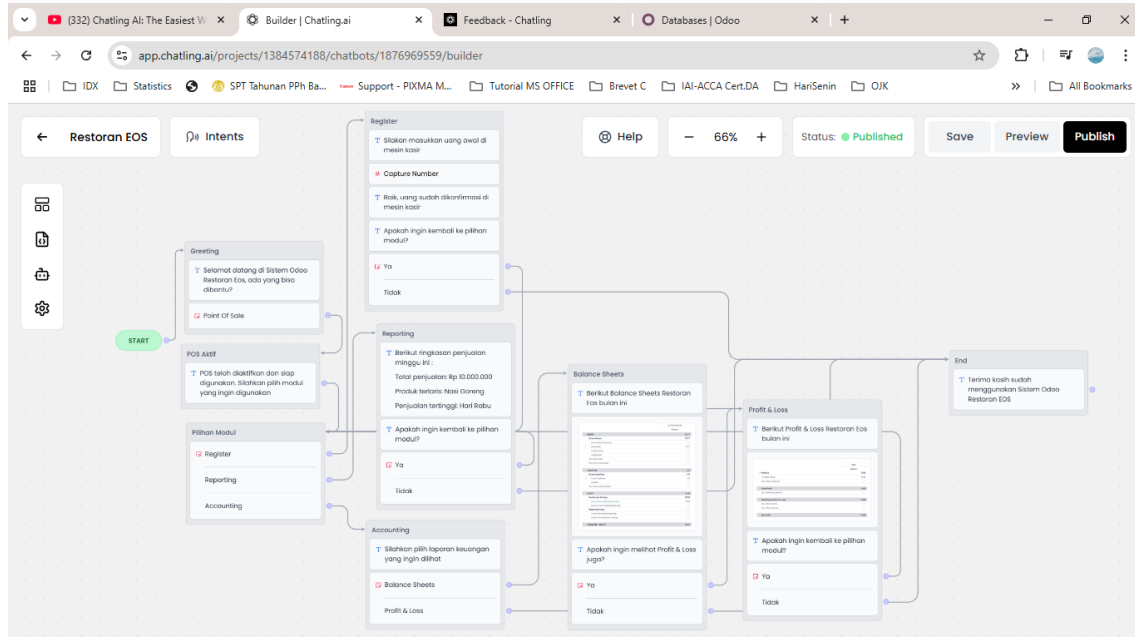
Khant Dweolgha Syarif

12030121120038

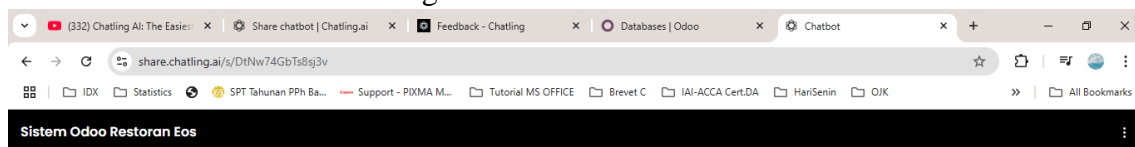
Enterprise Resource Planning (ERP) Kelas B

## Jawaban UAS

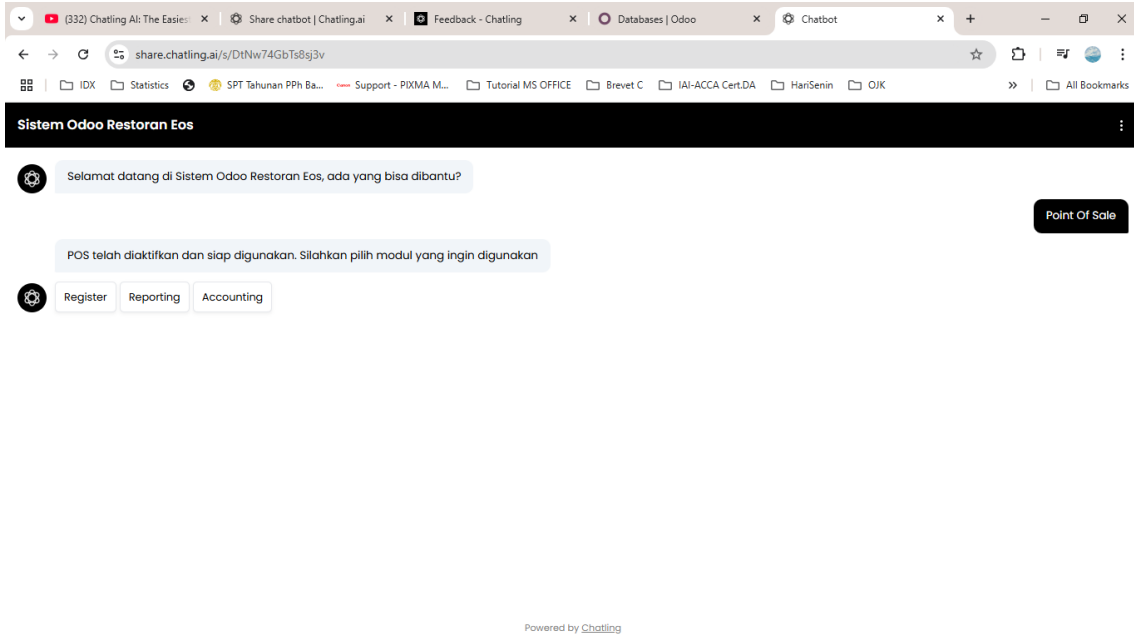
1. Berikut merupakan workflow dari Sistem Odoo Restoran Eos dari awal hingga akhir. Selanjutnya akan dijelaskan step by step menggunakan Chatling Bot



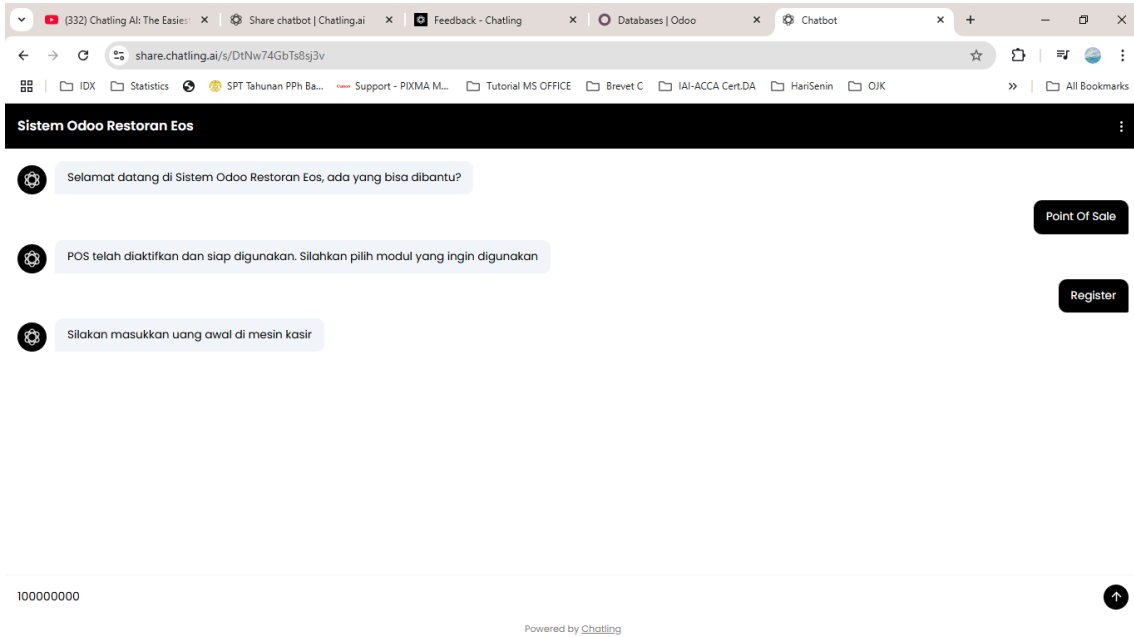
2. Pilih "Point Of Sale" untuk mengaktifkan POS Restoran Eos



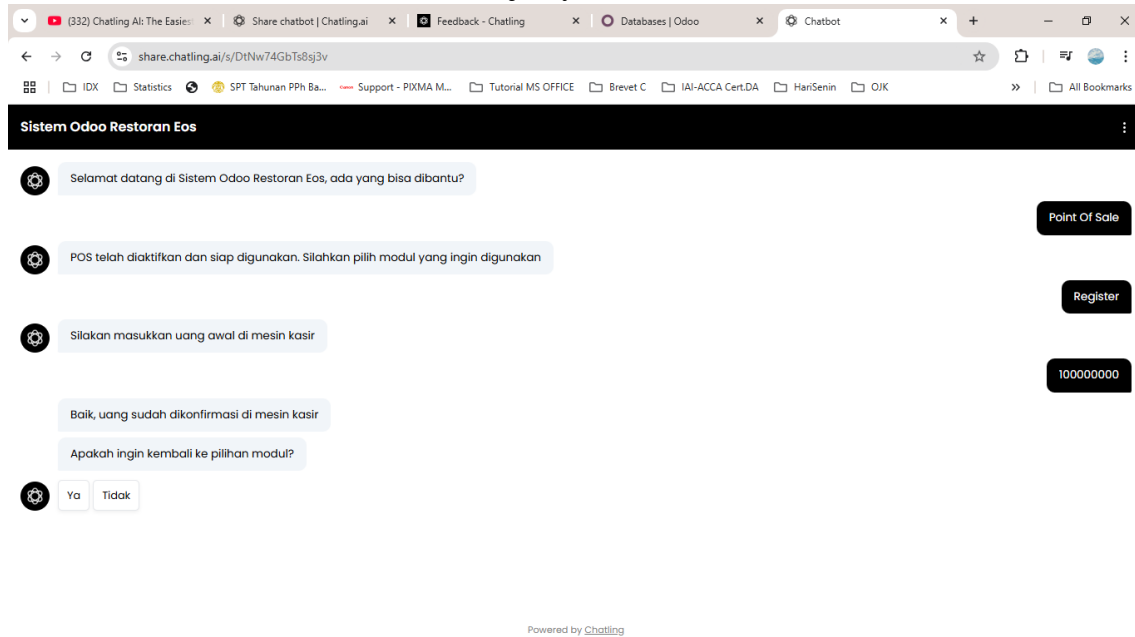
3. Pilih modul “Reporting” untuk mengisi uang di mesin kasir Restoran Eos



4. Masukkan jumlah uang yang telah ditentukan yakni 100 juta



## 5. Pilih “Ya” untuk mencoba modul selanjutnya



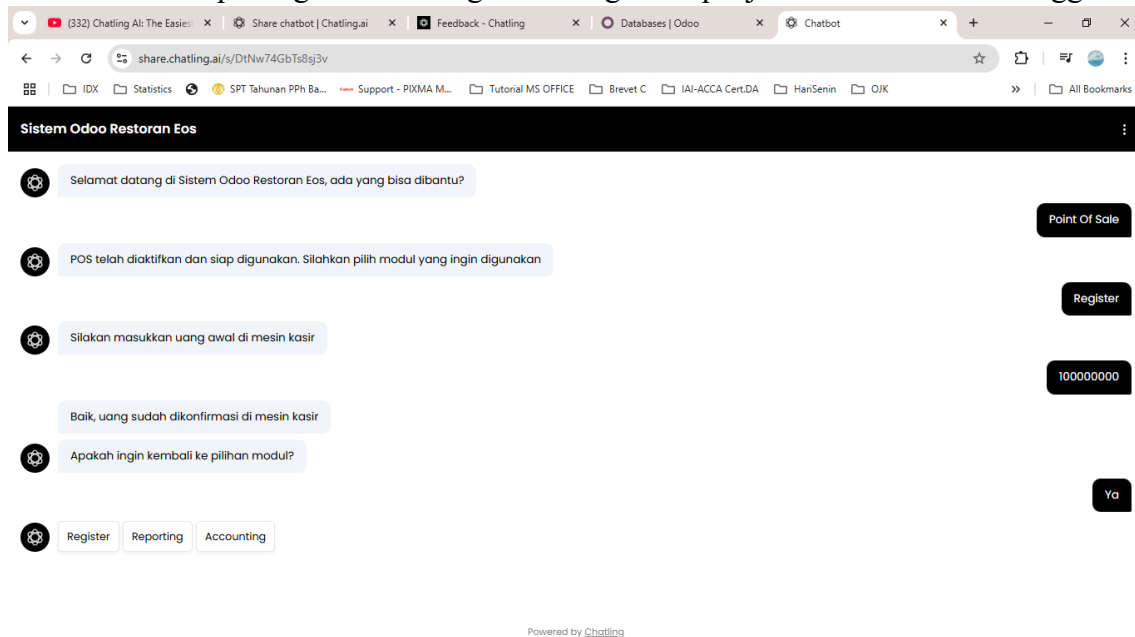
The screenshot shows a web browser window with multiple tabs. The active tab is 'Chatbot'. The URL bar shows 'share.chatting.ai/s/DtNw74GbTs8g3v'. The browser's bookmark bar includes links like 'IDX', 'Statistics', 'SPT Tahunan PPH Ba...', 'Support - PIXMA M...', 'Tutorial MS OFFICE', 'Brevet C', 'IAI-ACCA Cert.DA', 'HanSenin', and 'OJK'. The chatbot interface has a black header with the title 'Sistem Odoo Restoran Eos'. The chat history shows the following messages:

- Chatbot: Selamat datang di Sistem Odoo Restoran Eos, ada yang bisa dibantu?
- User: (No message visible)
- Chatbot: POS telah diaktifkan dan siap digunakan. Silahkan pilih modul yang ingin digunakan
- User: (No message visible)
- Chatbot: Silahkan masukkan uang awal di mesin kasir
- User: (No message visible)
- Chatbot: Baik, uang sudah dikonfirmasi di mesin kasir
- User: Apakah ingin kembali ke pilihan modul?
- Chatbot: Ya Tidak

The user has selected 'Ya' (Yes) in the chatbot's response.

Powered by [Chatting](#)

## 6. Pilih modul “Reporting” untuk mengetahui ringkasan penjualan restoran Eos minggu ini



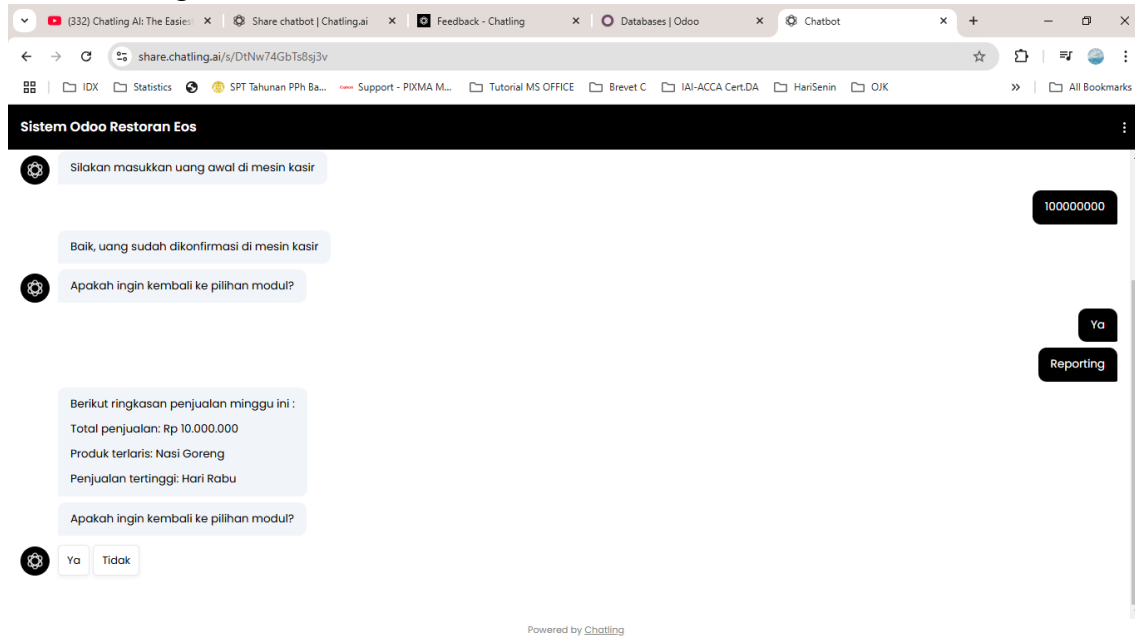
The screenshot shows the same web browser window as in the previous image. The chatbot interface is the same, but the chat history now includes an additional message:

- Chatbot: Apakah ingin kembali ke pilihan modul?
- User: Ya

The user has selected 'Ya' (Yes) in the chatbot's response.

Powered by [Chatting](#)

## 7. Pilih “Ya” lagi untuk mencoba modul terakhir



Sistem Odoo Restoran Eos

Silakan masukkan uang awal di mesin kasir

100000000

Baik, uang sudah dikonfirmasi di mesin kasir

Apakah ingin kembali ke pilihan modul?

Ya

Reporting

Berikut ringkasan penjualan minggu ini :

Total penjualan: Rp 10.000.000

Produk terlaris: Nasi Goreng

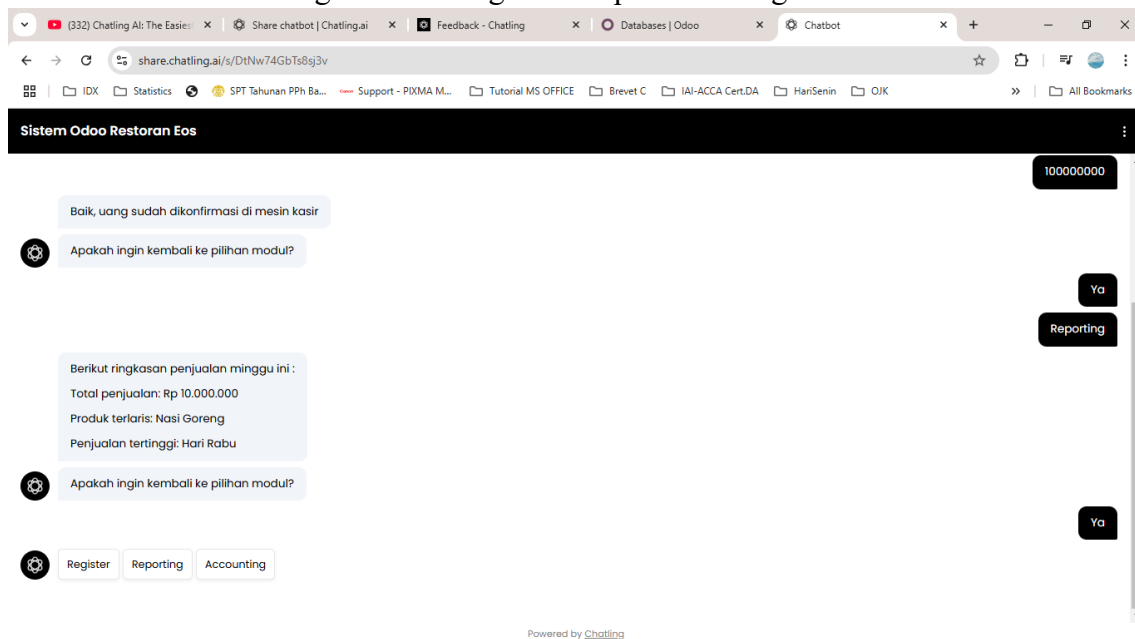
Penjualan tertinggi: Hari Rabu

Apakah ingin kembali ke pilihan modul?

Ya Tidak

Powered by [Chatting](#)

## 8. Pilih modul “Accounting” untuk mengetahui laporan keuangan Restoran Eos



Sistem Odoo Restoran Eos

100000000

Baik, uang sudah dikonfirmasi di mesin kasir

Apakah ingin kembali ke pilihan modul?

Ya

Reporting

Berikut ringkasan penjualan minggu ini :

Total penjualan: Rp 10.000.000

Produk terlaris: Nasi Goreng

Penjualan tertinggi: Hari Rabu

Apakah ingin kembali ke pilihan modul?

Ya

Register Reporting Accounting

Powered by [Chatting](#)

9. Pilih “Balance Sheets” untuk melihat aset, kewajiban, dan ekuitas restoran Eos bulan ini

(332) Chatting Al: The Easie...

×

Share chatbot | Chatting.ai

×

Feedback - Chatting

×

Databases | Odoo

×

Chatbot

×

+

←

→

↻

share.chatting.ai/s/DtNw74GbTs8g3v

☆

🔖

📄

⋮

🗃️

IDX

Statistics

🔔

SPT Tahunan PPH Ba...

🔴

Support - PIXMA M...

📁

Tutorial MS OFFICE

📁

Brevet C

📁

IAI-ACCA Cert.DA

📁

HanSenin

📁

OJK

»

🔖

All Bookmarks

Sistem Odoo Restoran Eos

⋮

⚙️

Apakah ingin kembali ke pilihan modul?

Ya

Reporting

⚙️

Berikut ringkasan penjualan minggu ini :  
Total penjualan: Rp 10.000.000  
Produk terlaris: Nasi Goreng  
Penjualan tertinggi: Hari Rabu

⚙️

Apakah ingin kembali ke pilihan modul?

Ya

Accounting

⚙️

Silahkan pilih laporan keuangan yang ingin dilihat

⚙️

Balance Sheets

Profit & Loss

Powered by [Chatting](#)

10. Pilih “Ya” untuk melihat laba atau rugi Restoran Eos bulan ini

(332) Chatting Al: The Easie...

×

Share chatbot | Chatting.ai

×

Feedback - Chatting

×

Databases | Odoo

×

Chatbot

×

+

←

→

↻

share.chatting.ai/s/DtNw74GbTs8g3v

☆

🔖

📄

⋮

🗃️

IDX

Statistics

🔔

SPT Tahunan PPH Ba...

🔴

Support - PIXMA M...

📁

Tutorial MS OFFICE

📁

Brevet C

📁

IAI-ACCA Cert.DA

📁

HanSenin

📁

OJK

»

🔖

All Bookmarks

Sistem Odoo Restoran Eos

⋮

Balance Sheets

⚙️

Berikut Balance Sheets Restoran Eos bulan ini

As of 10/10/2024

Balance

ASSETS		12.87
Current Assets		12.87
Bank and Cash Accounts		12.87
Receivables		0.00
Current Assets		12.87
Prepayments		0.00
Due from Assets		0.00
Due from Current Assets		0.00
LIABILITIES		1.87
Current Liabilities		1.87
Current Liabilities		1.87
Payables		1.87
Due from Current Liabilities		0.00
EQUITY		70.00
Unallocated Earnings		70.00
Current Year Unallocated Earnings		70.00
Previous Year Unallocated Earnings		0.00
Retained Earnings		0.00
Current Year Retained Earnings		0.00
Previous Year Retained Earnings		0.00
LIABILITIES + EQUITY		71.87

⚙️

Apakah ingin melihat Profit & Loss juga?

Ya

Tidak

Powered by [Chatting](#)

## 11. Pilih “Tidak” untuk menonaktifkan POS Restoran Eos

Sistem Odoo Restoran Eos

Apakah ingin melihat Profit & Loss juga?

Ya

Berikut Profit & Loss Restoran Eos bulan ini

	2024
Revenue	75.00
Less Cost of Revenue	0.00
Gross Profit	75.00
Less Operating Expenses	0.00
Operating Income (or Loss)	75.00
Plus Other Income	0.00
Less Other Expenses	0.00
Net Profit	75.00

Apakah ingin kembali ke pilihan modul?

Tidak

Powered by Chatling

## 12. POS Restoran Eos telah dinonaktifkan dan sesi penggunaan Chatling Bot juga sudah berakhir

Sistem Odoo Restoran Eos

Apakah ingin melihat Profit & Loss juga?

Ya

Berikut Profit & Loss Restoran Eos bulan ini

	2024
Revenue	75.00
Less Cost of Revenue	0.00
Gross Profit	75.00
Less Operating Expenses	0.00
Operating Income (or Loss)	75.00
Plus Other Income	0.00
Less Other Expenses	0.00
Net Profit	75.00

Apakah ingin kembali ke pilihan modul?

Tidak

Terima kasih sudah menggunakan Sistem Odoo Restoran EOS

Start new chat

Powered by Chatling

Link github : <https://github.com/khantdwe/UAS-ERP-B-Khant-Dweolgha-Syarif>

Link hasil chatbot yang dibuat : <https://share.chatling.ai/s/DtNw74GbTs8sj3v>