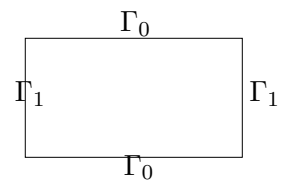


PROJET de Programmation CHP

Calcul Haute Performance

On se place dans le domaine $[0, L_x] \times [0, L_y]$ de \mathbb{R}^2 dans lequel on résoud l'équation de la chaleur :

- (1) $\partial_t u(x, y, t) - D\Delta u(x, y, t) = f(x, y, t)$
- (2) $u|_{\Gamma_0} = g(x, y, t)$
- (3) $u|_{\Gamma_1} = h(x, y, t)$



1. Analyse du problème

On se propose de résoudre numériquement cette équation par la méthode des différences finies.

- (a) Ecrire le schéma d'Euler implicite à l'aide de différences finies centrées du second ordre en espace.

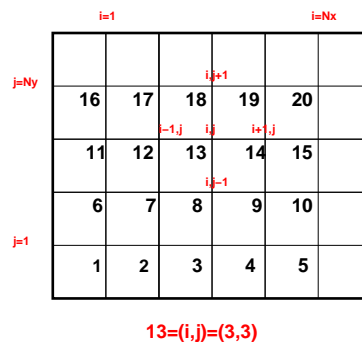


Figure 2 : Principe de la numérotation globale et locale

- (b) En utilisant la numérotation proposée figure 2, montrer que le schéma précédent se met sous la forme matricielle $AU = F$.
- (c) Décrire précisément la structure de la matrice A .
- (d) Enoncer les propriétés de la matrice A .

2. Implémentation informatique

On utilisera les cas test suivants pour valider le travail :

$$L_x = L_y = 1.0, D = 1.0$$

La solution stationnaire résultant des conditions suivantes

$$(4) \quad f = 2(y - y^2 + x - x^2) \quad g = 0 \quad h = 0$$

Puis

$$(5) \quad f = \sin(x) + \cos(y) \quad g = \sin(x) + \cos(y) \quad h = \sin(x) + \cos(y)$$

La solution instationnaire périodique résultant des conditions suivantes

$$(6) \quad f = e^{-(x - \frac{L_x}{2})^2} e^{-\left(y - \frac{L_y}{2}\right)^2} \cos\left(\frac{\pi}{2}t\right) \quad g = 0 \quad h = 1$$

(a) **Ecrire le code séquentiel**

- i. Cahier des charges pour le nom des variables : Nx nombre de noeuds dans la direction x , Ny nombre de noeuds dans la direction y , U solution au temps n , Uo solution au temps $n - 1$, dx , dy , dt pas d'espace et de temps, Lx , Ly , D
- ii. Nx , Ny , Lx , Ly , D (au moins) seront lues dans un fichier de paramètres.
- iii. Construire un module contenant les trois fonctions : f , g et h .
- iv. Construire un module contenant le gradient conjugué.
- v. A est une matrice creuse, on ne stockera pas toute la matrice.

(b) **Ecrire le code parallèle**

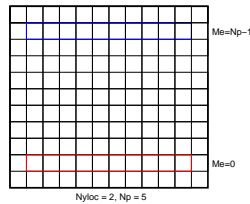


Figure 3 : Exemple de répartition des inconnues sur les processeurs

- i. Expliquer comment vous envisagez la répartition des inconnues entre les différents processeurs, vous pouvez vous inspirer de la figure 3.
- ii. Chaque processeur connaîtra une partie de U seulement, $U(i1:iN)$.
- iii. L'algorithme du gradient conjugué devra être parallélisé :
 - Listez les opérations nécessitant des communications?
 - Détaillez les communications pour chacun des processeurs.
 - Optimisez les communications.
- iv. Chaque processeur écrira sa partie de solution dans son fichier sol00Me.dat (on pourra utiliser la subroutine Rename proposée en annexe).

Il faudra fournir les documents suivants :

1. Un rapport contenant

- L'analyse mathématique du problème :
 - L'écriture du schéma numérique proposé.
 - La mise en forme matricielle du problème.
 - La description détaillée de la structure de la matrice et de ses propriétés.
- L'explication précise du parallélisme mis en oeuvre dans votre code contenant :
 - La description de votre répartition des inconnues entre les différents processeurs.
 - Les différents points de l'algorithme nécessitant des communications entre les processeurs.
 - Une description détaillée des communications réalisées (taille des messages, émetteur, récepteur).
- Le processus de validation du code.
- Les courbes de speed-up et d'efficacité de votre code parallèle et autres courbes que vous jugez utile pour l'analyse de votre code.
- Votre analyse **détaillée** de vos résultats et vos conclusions.

2. Le code // documenté et commenté, avec les commandes de compilation.

Annexe:

```
subroutine Rename(Me,name)
  implicit none
  integer :: Me
  character*13 :: name
  character*3 :: tn
  integer :: i1,i2,i3
  i1 = Me/100
  i2 =( Me - 100*i1)/10
  i3 = Me - 100*i1 -10*i2
  tn = char(i1+48)//char(i2+48)//char(i3+48)
  name='sol'//tn//'.dat'
end subroutine Rename
```