

بسم الله الرحمن الرحيم

اسم البرنامج : Wifi WNsharer

بتاريخ : 11 / 11 / 2015

فكره البرنامج :

1- البرنامج يستخدم لتسهيل عملية الشير بين الاجهزه الي فيها

وطه واي فاي او الاباث خصوصا .

2- نشير انترنت من خلاله بخطوات بسيطة موجوده في البرنامج

**3- نقدر نشير ملفات من خلال الواي فاي لمجرد انك بتفتح شبكة من خلال البرنامج
ومش لازم يكون عندك نت , بمجرد عمل الشبكة دي واي حد يدخل عليها كده
عملية الشير نقدر نفع وفي خاصية تعديل ال share settings بسهولة**

(ودا الفرض الاساسي من البرنامج

**4- هيبقي في الفيرجينز الي جاية اضافات ثانية ان شاء الله لحد وجود منسج
من الوقت .**

شرح استخدام البرنامج في الشير :

كنت علشان نشير حاجة من جهاز للناي مدناج ل سلك انترنت ومدناج ندخل

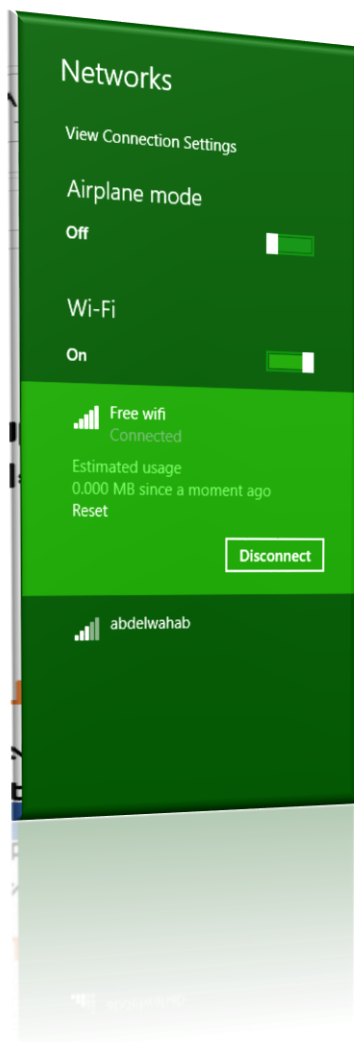
Advanced share settings

لكن دلوقتي الشير هيبقي wireless و الخيارات نقدر نعدلها بسهولة

الخطوة الاولى <---



هنا انا دخلت علي البرنامج وسجلت اسم الشبكة FreeWifi واديتها باسورد
00000000 وعملت Start كده الشبكة بناعني انعملت واي حد معاها
الباسورد يقدر يدخلها

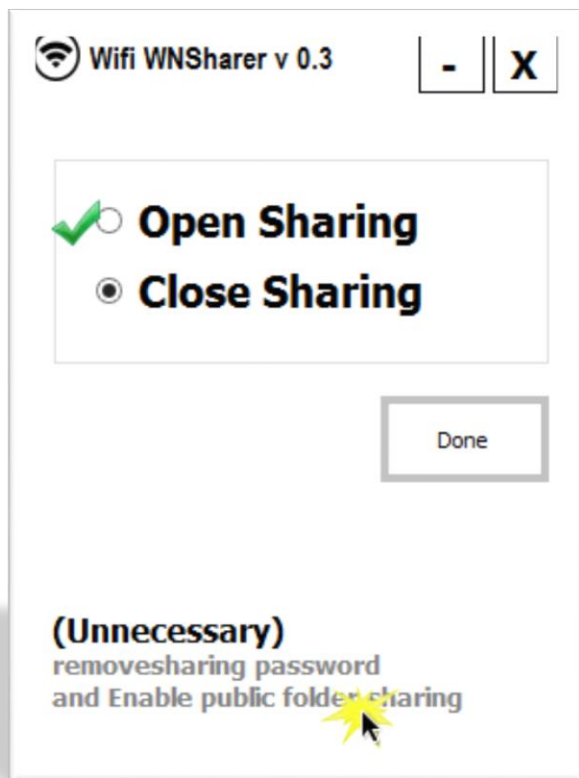


هفتح الارب نوب الثاني بناء صاحبى واعمل connect بالشبكة الي انا عملتها

كده الشبكة انعملت فاضل اننا نظبط الاعداد ونعرف ازاى نعمل الشير

الخطوة الثانية <---

هنيجي بقي نختار change sharing settings هنفندلنا دي



هختار Open Sharing كده انت نماج وجاهز للشير

في حاجة يفضل انك نعملها علشان متلاقيش مشاكل في الباسورد بناء الشير .

هנفظ بس علي اللينك الي بالرصاصي ده وهنلاقي حاجة بسيطة هنظبنها

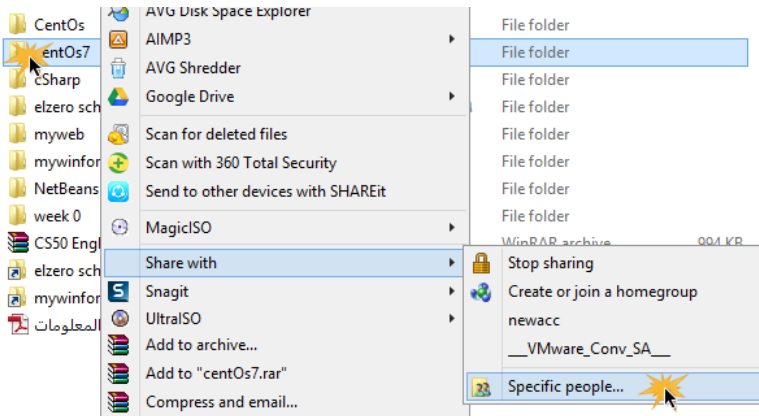
كده إنت جاهز للشير الجهاز الي هنشيرله مش هيدناج غير الخطوه الثانية بس
الي هيا انو يفتح .

ملحوظة بسيطة

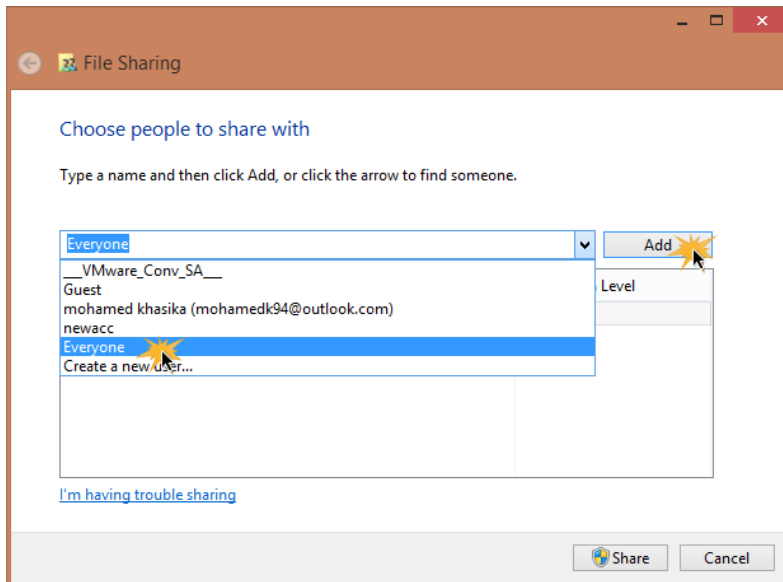
الاعداد دي بنعمل مره واحده بس بعد كدا مش هندناجها ثاني بس يفضل إنك تقفل الشير بعد كل عمليه
نقل بنعملها للأمان مش إكتر

الخطوه الثالثة <---

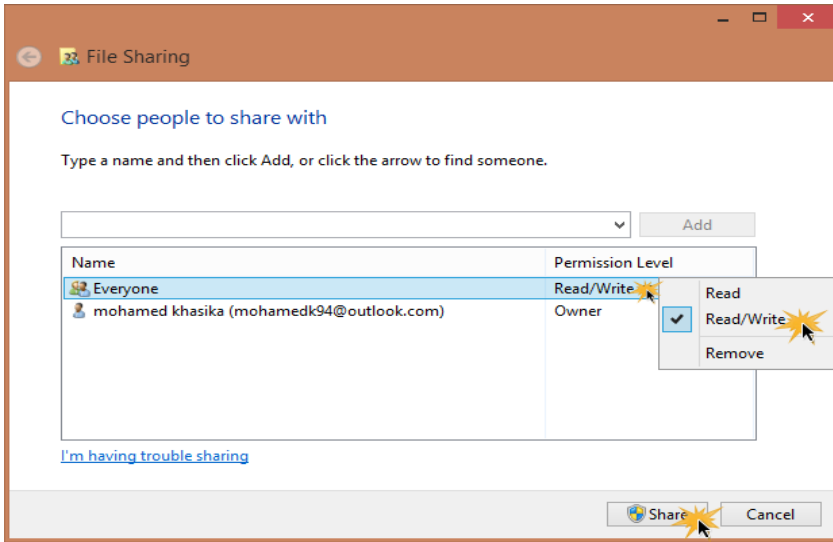
دلوقتي انا خلاص ظبطت كل حاجة فاضل اني اعمل شير للملف الي انا عايز
انقله لاي منوصل في الشبكة .



هنيجي عند الملف الي إنت عايز
تنقله ونعمل زي الي في الصورة
ونختار specific people



هنتار من Every one وبعدين add



بعدين هندیله الصلاحيات برادك

Read/write

وبعدين اعمل

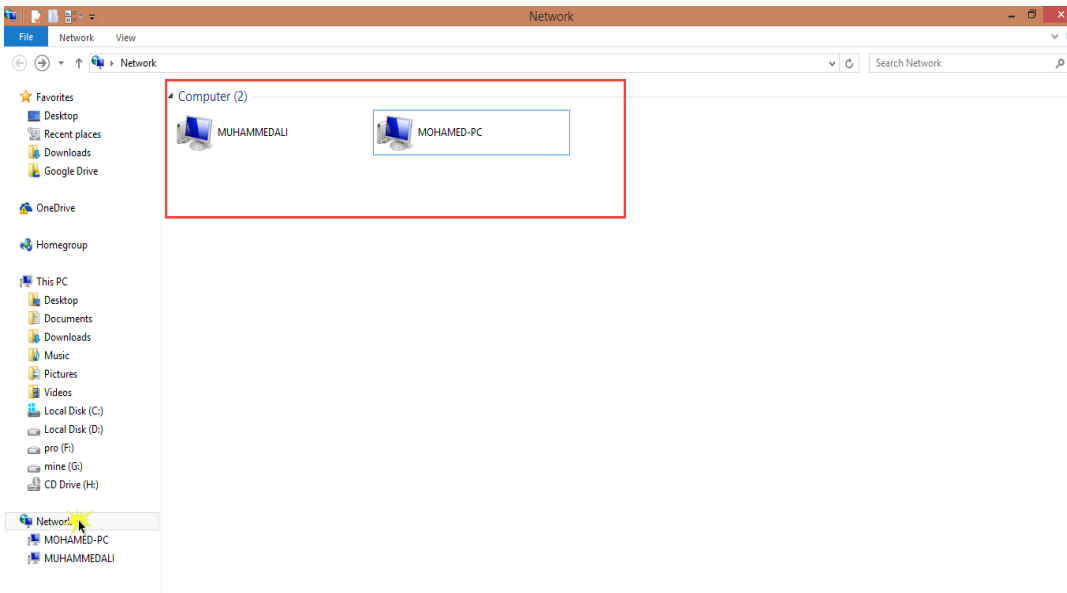
Share

كدا الفولدر باقي shared فاضل بس اني ادخل منطقة ال share

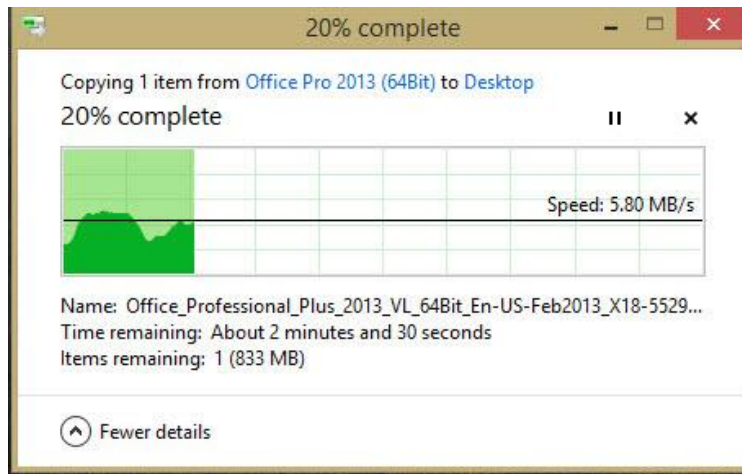
هنفتح البرنامج ونضغط علي القائمه ونختار Open Devices



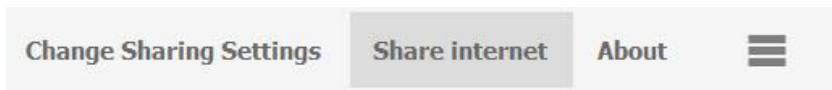
او من MyComputer إخبار Network



هنا فنطلي ملفات الجهازين بناعي وبناع صاحبي هدخل بقي علي الجهاز بناعه واحمل الحجات الي هو شيرهالي او ادخل علي فولدر ال public احطله اي حاجة والسرعه بنوصل ل 6 mb



طب انا موصل نت وعايز اشير نت للموبايل بناعي او لاي لاب بنوب ثاني اعمل اية !!!!



- هنخار share internet

- ونمشي علي الخطوات

البسيطة الي فية وبكده نبقى شيرت النت علي الشبكة لاي حد

انمني يكون البرنامج عجبكم ولو عندك اي فكره او اقتراح ياريت نبعنهولي علي ال feedback في البرنامج .

محمد علي خسكية

FACEBOOK.COM/MO1994

00201276399758