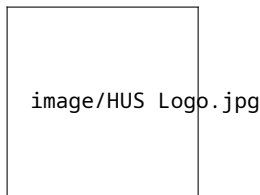


Đại học Quốc gia Hà Nội
Trường Đại học Khoa học Tự nhiên
Khoa Toán - Cơ - Tin học



Tool tạo pdf báo cáo từ markdown

Báo cáo cuối môn học
Thực tập thực tế phát triển phần mềm
Ngành: Toán tin


Người hướng dẫn: Phan Thanh Ngọc

Người thực hiện:

Phan Thanh Ngọc 20000001
Phan Thanh Ngọc 20000001

Hà Nội - 2023

Đại học Quốc gia Hà Nội
Trường Đại học Khoa học Tự nhiên
Khoa Toán - Cơ - Tin học



Tool tạo pdf báo cáo từ markdown

Báo cáo cuối môn học
Thực tập thực tế phát triển phần mềm
Ngành: Toán tin

Người hướng dẫn: Phan Thanh Ngọc

Người thực hiện:

Phan Thanh Ngọc 20000001
Phan Thanh Ngọc 20000001

Hà Nội - 2023

Lời mở đầu

Tui xin tự cảm ơn tui vì lười gõ latex mà lại chăm ngồi code latex để đẻ ra con này

Hà Nội, ngày 5 tháng 11 năm 2023

Sinh viên

Phan Thanh Ngọc

Mục lục

Danh sách hình vẽ

Danh sách bảng

1 Ví dụ cách sử dụng

1.1 Đoạn văn

Đây là một đoạn văn ví dụ. Trích dẫn theo (?): “Lorem ipsum dolor sit amet, consectetur adipiscing elit. Maecenas sagittis eleifend molestie. In fringilla enim dolor. Praesent lacinia dui velit, at ullamcorper orci laoreet non. Nullam placerat efficitur leo a ornare. Duis condimentum, tortor vitae pellentesque venenatis, lorem urna gravida nibh, a fermentum est nunc at magna. Sed posuere arcu odio, posuere porta libero eleifend vel. Maecenas ut metus quam. Praesent vitae euismod nisl. Morbi tincidunt nulla eget lacus sagittis aliquet. Aliquam condimentum commodo lacus, quis convallis quam volutpat id. Proin lobortis, sapien et fermentum faucibus, lacus est tincidunt augue, quis facilisis elit nisi non nisl. Donec et odio sit amet ligula laoreet convallis non quis nulla.”

Đoạn văn thứ 2. Chân trang ¹

1.2 Bảng biểu

Bảng 1.1: Bảng phức tạp

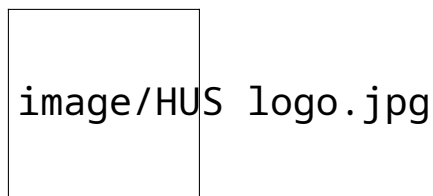
Location	Temperature 1961-1990 in degree Celsius		
	min	mean	max
Antarctica	-89.2	N/A	19.8
Earth	-89.2	14	56.7

¹Chân trang

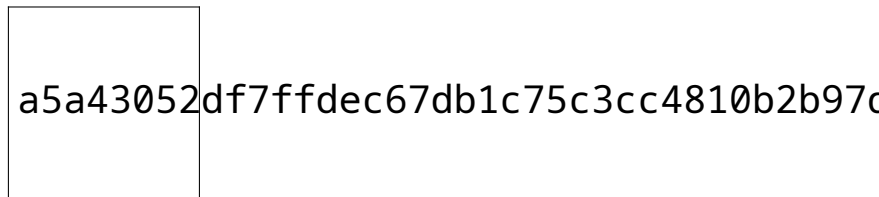
Bảng 1.2: Bảng đơn giản

Right	Left	Default	Center
12	12	12	12
123	123	123	123
1	1	1	1

1.3 Hình ảnh



Hình 1.1: Ảnh



Hình 1.2: A simple flowchart.

1.3.1 Code

Inline: `print("hello")`

code block:

Listing 1.1: hello world

```
1 print("hello")
```

Thêm từ file

```
1 @book{texbook,
  author = {Cicero},
  year = {45BC},
  title = {De Finibus Bonorum et Malorum},
```


5 }

1.3.2 Biểu thức toán học

Inline: $a + b$

Block:

$$a + b$$

2 Tài liệu tham khảo

Cicero. 45BC. *De Finibus Bonorum Et Malorum*.

3 Phụ lục