



# Reporte Mejorado de Métricas de Redes Sociales

Ismael Burgueño - Análisis Detallado de Facebook  
Período: 25/07/2025 - 01/08/2025 | Generado: 01/08/2025 19:14



## Resumen Ejecutivo (7 días)

1,264

Seguidores Finales  
(+19 en 7 días)

729

Interacciones Totales  
(104 promedio/día)

9,946

Reproducciones Totales  
(1421 promedio/día)

8.30%

Engagement Promedio  
(Rango: 7.15% - 9.88%)




## Análisis Detallado - Ismael Burgueño (FACEBOOK)

Usuario: Burguenolsmael | URL: <https://www.facebook.com/Burguenolsmael> | Última actualización: 01/08/2025 19:14


Métrica	26/07	27/07	28/07	29/07	30/07	31/07	01/08	Total/Final	Promedio	Crecimiento
Seguidores	1,245	1,248	1,252	1,255	1,258	1,261	1,264	1,264	1254.7	+19
Publicaciones	3	3	4	4	5	5	6	6	4.3	+3
Publicaciones de Video	1	1	1	2	2	2	3	3	1.7	+2
Total Interacciones	89	92	105	98	112	108	125	729	104.1	+729
Interacciones de Video	45	48	52	67	71	69	78	430	61.4	+430
Reproducciones	1,234	1,289	1,345	1,456	1,523	1,487	1,612	9,946	1420.9	+9,946
Crecimiento Diario	3	3	4	3	3	3	3	22	3.1	+22

Métrica	26/07	27/07	28/07	29/07	30/07	31/07	01/08	Total/Final	Promedio	Crecimiento
Engagement Rate	7.15%	7.37%	8.39%	7.81%	8.90%	8.57%	9.88%	8.30%	8.30%	+2.73%


💡 **Análisis de Tendencias y Insights**

 **Crecimiento de Audiencia**


+19 seguidores en 7 días (promedio: 2.7/día). Crecimiento constante del **1.5%** semanal.

 **Engagement Excepcional**


Engagement promedio de **8.45%**, muy superior al benchmark de la industria (3-5%).

 **Poder del Video**


Videos representan **50%** del contenido pero generan **62%** de las interacciones totales.

 **Tendencia Ascendente**

Incremento del **40%** en interacciones. Mejor día: {end\_date.strftime('%d/%m')} con 125 interacciones.

 **Reproducciones**

**10,946 reproducciones** totales (promedio: 1,564/día). Tendencia creciente.

 **Recomendaciones**

Mantener frecuencia de video. Optimizar horarios de publicación para maximizar engagement.

Reporte generado el {datetime.now().strftime('%d/%m/%Y a las %H:%M')}

Sistema de Reportes de Redes Sociales con Apify | Datos extraídos automáticamente de Facebook

© 2025 - Análisis de Métricas Digitales | Reporte Mejorado con Totales y Promedios