



LUNCH  PASS

Campus 서비스소개서

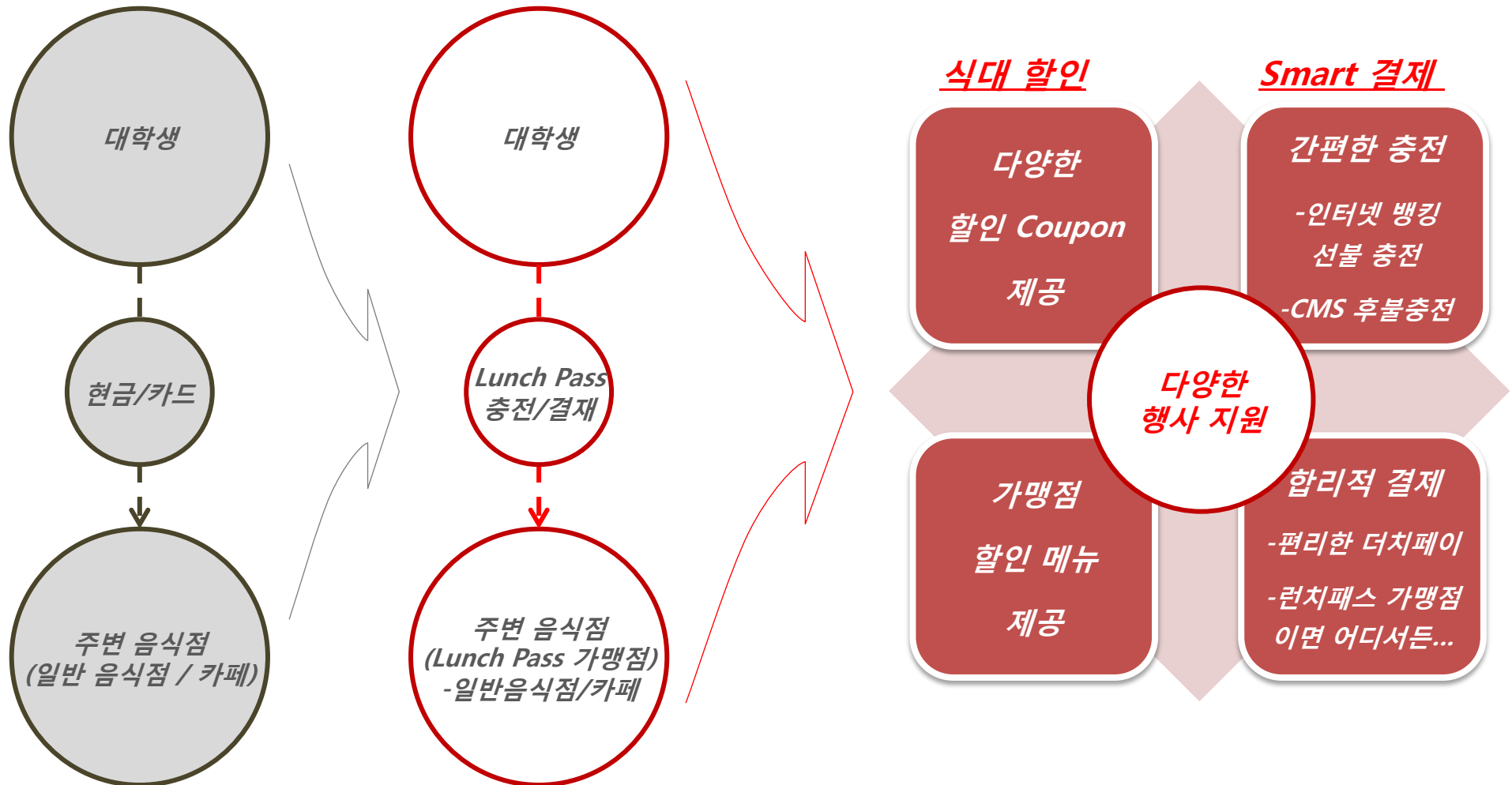
LUNCH PASS Campus Service 소개

1. 런치패스 Service Value
2. 런치패스 Marketing Event
3. 런치패스 충전 및 결제
4. 런치패스 Service 안정성
5. Event 사례
6. 런치패스 100% 활용법

*런치패스 개발사 소개

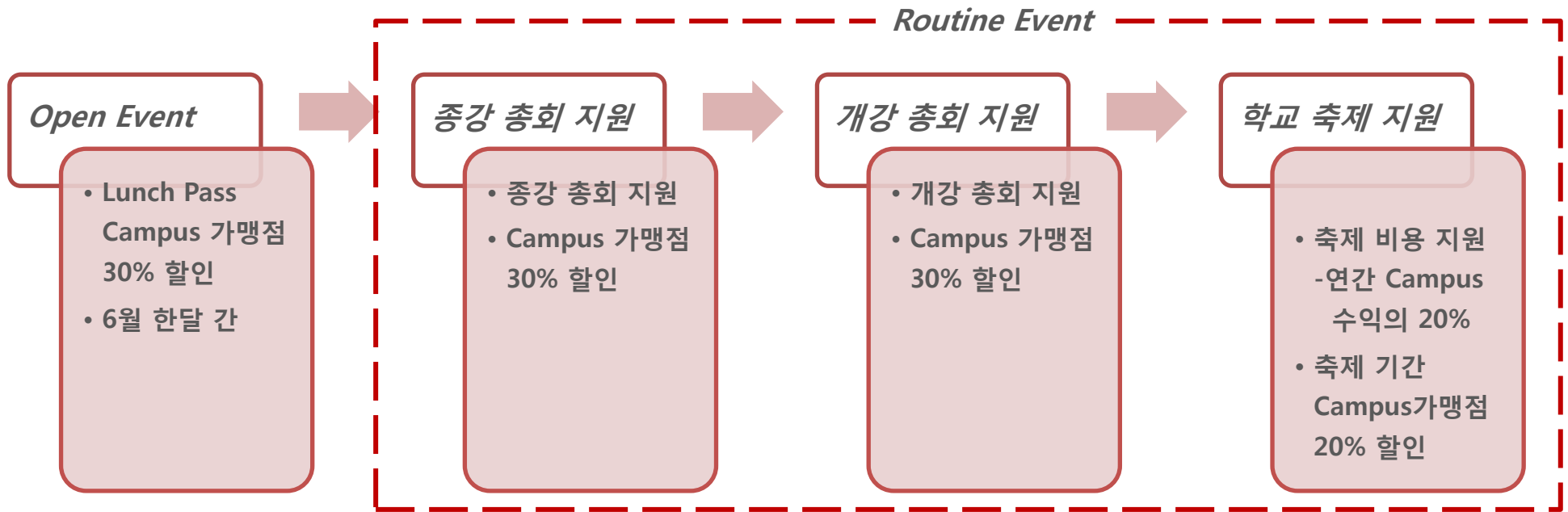
1. 런치패스 Service Value for Campus

※런치패스 Campus Service는 대학생들의 식사에 대한 모든 고민을 해결해 드립니다.



2. 런치패스 Marketing Event for Campus

※Campus 내 다채로운 Event를 주기적, 정기적으로 지원할 예정입니다.

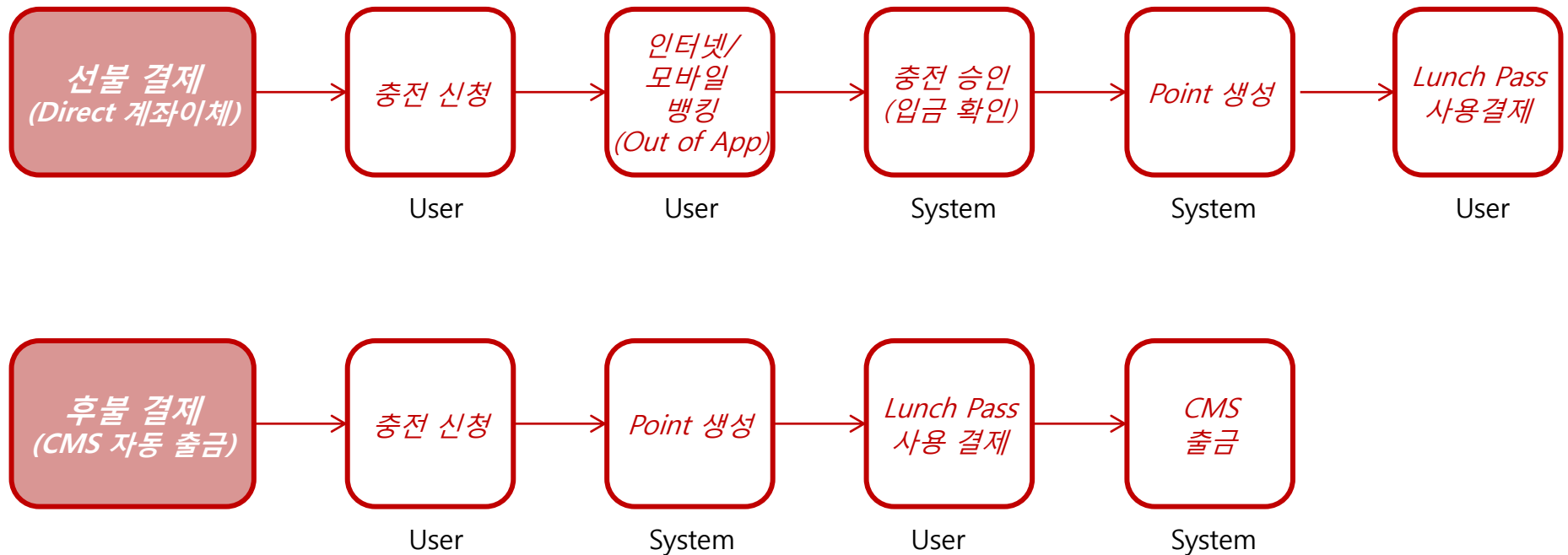


"대학 내일"과 연계하여 Campus내 현수막 / 포스터 광고 진행 예정이며, 교내 Event Booth를 통해 다채로운 마케팅 Event 진행할 예정임.

3. 런치패스 충전 및 결제

※대학생들의 금융 거래 방식을 고려하여, 인터넷 뱅킹 중심으로 충전이 가능하며, CMS 자동 출금 Service를 이용할 경우 매우 간단한 절차를 통해 즉시 Service 이용 가능합니다.

Lunch Pass 충전 및결제



※ 후불 결제의 경우 최초 사용 시 "CMS 출금 동의서" 작성(녹취) 후 사용 가능

4. 런치패스 Service 안정성

LUNCH ! PASS

{ 내 정보가 유출되면 어쩌지, 결제할 때 작동이 안되면 어떡하지, 이런 걱정은 NO.
소중한 개인정보 및 포인트 관리를 위해 **철저한 보안 정책으로 관리합니다.** }




보안 솔루션

방화벽 및 기타 보안
솔루션으로 해킹에 대한 방어
바이러스 백신을 통한
바이러스 유입차단



암호화 처리

한국인터넷진흥원(KISA)
블록 암호 알고리즘 SEED
암호화 처리, Comodo SS
L 암호화 적용



정기적인 시스템 점검

주기적인 서버 점검을 통한
시스템 최적화 작업
런치패스 서버는
LG U+ IDC에서 관리합니다.



안전한 충전/결제

24시간 보안 모니터
업계 1위 KIDC LGU+ 간편결제
이중 Password를 통한 안전한 결제

5. Event 사례 (한성대학교)

LUNCH PASS

- 일시 : 16.06.15(수)~16(목), 장소 : 한성대학교

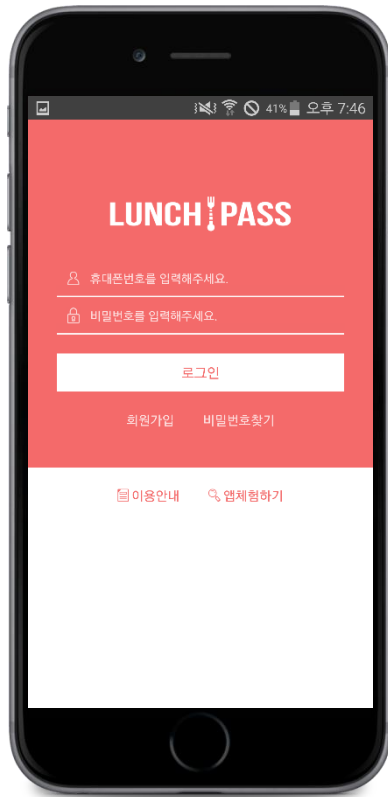
- 이벤트 : 종강 총회 지원 (30% 할인 쿠폰 지급), 한성대 대학생 300명 이벤트 참여



6. 런치패스 100% 활용법

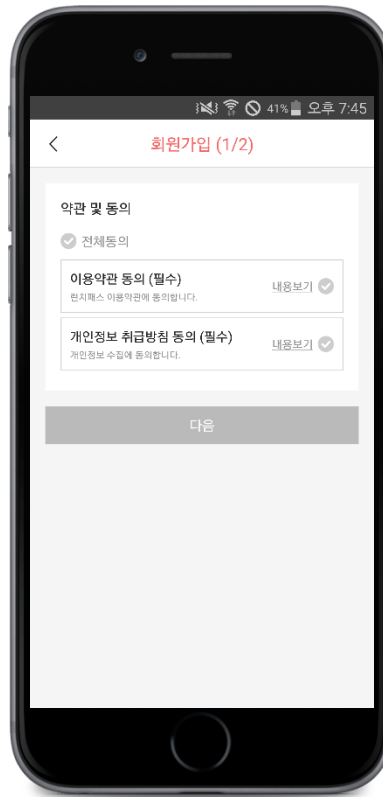
LUNCH! PASS

① 회원가입



Step01. 회원가입

런치패스 앱 다운로드 후
회원가입 시작



Step02. 약관동의

약관을 읽어 본 후 동의



Step03. 정보입력

회원 가입에 필요한
정보 입력

6. 런치패스 100% 활용법

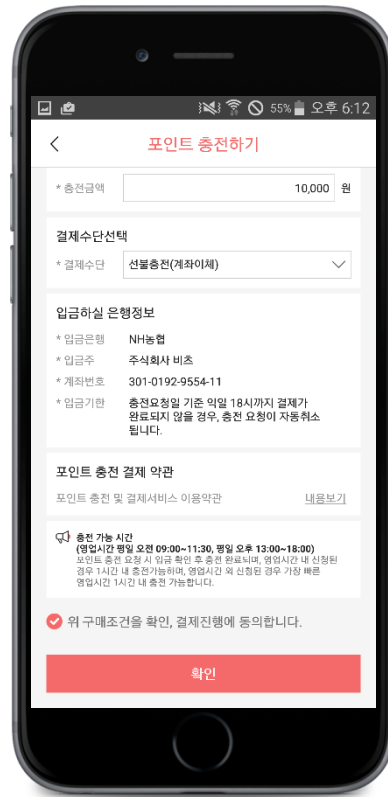
② 포인트 충전

LUNCH! PASS



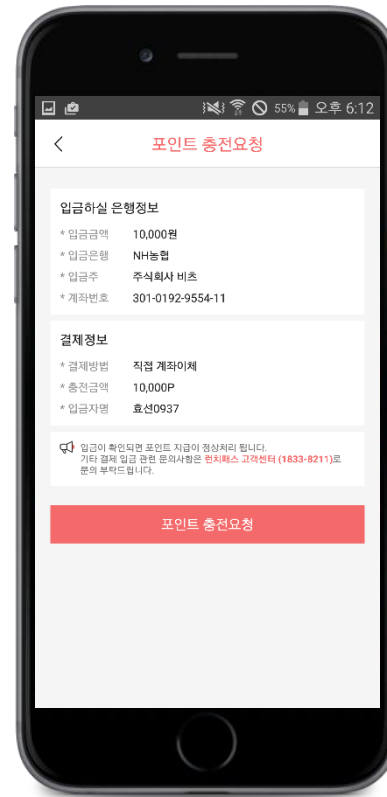
Step01. MY 포인트충전

MY포인트 충전 버튼 터치



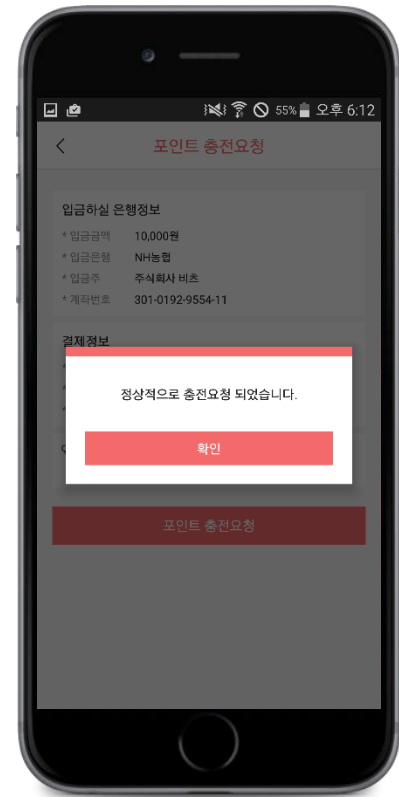
Step02. 금액입력

원하는 충전금액 입력!
원하는 결제수단선택!



Step03. 충전요청

포인트 충전요청 버튼 터치!



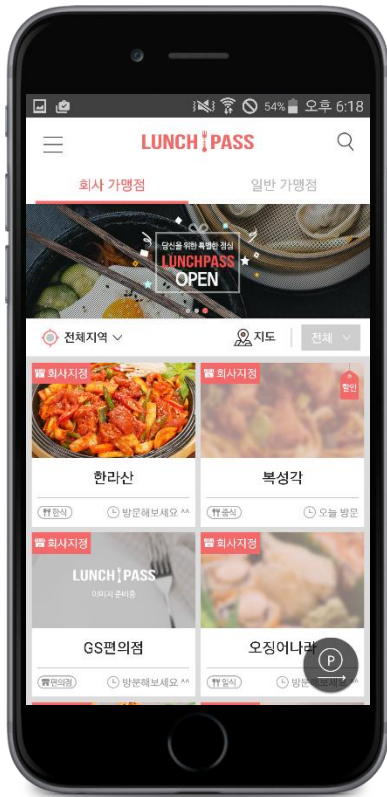
Step04. 충전완료

입금내역 확인 후 충전완료

6. 런치패스 100% 활용법

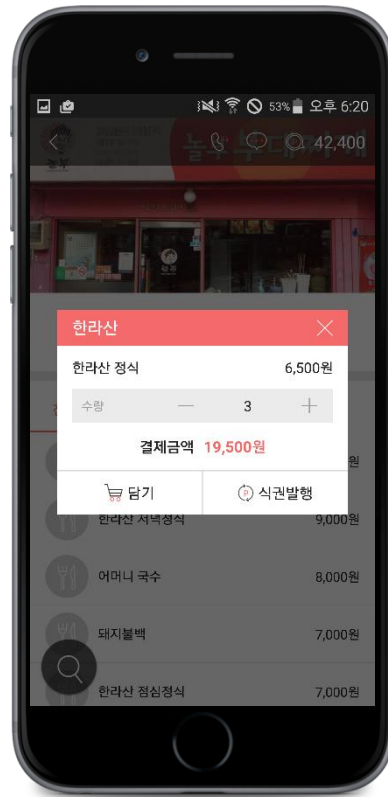
③ 포인트 사용

LUNCH! PASS



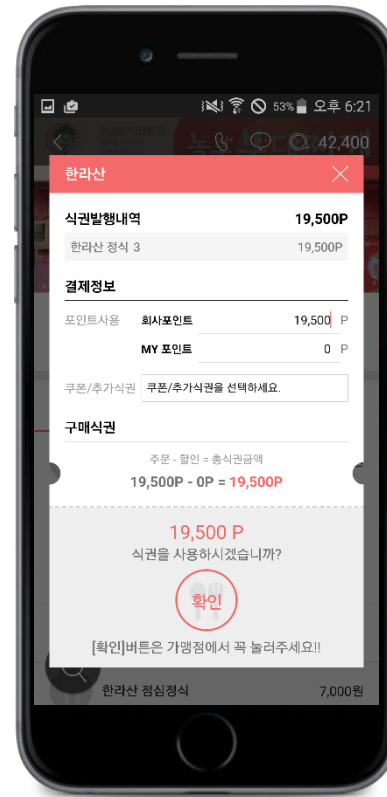
Step01. 가맹점 선택

지역 및 가맹점 선택



Step02. 메뉴 및 수량 선택

원하는 메뉴와 수량 선택 후
바로 식권발행 또는
장바구니에 담기



Step03. 식권발행

결제정보 확인 후
확인 버튼 터치!



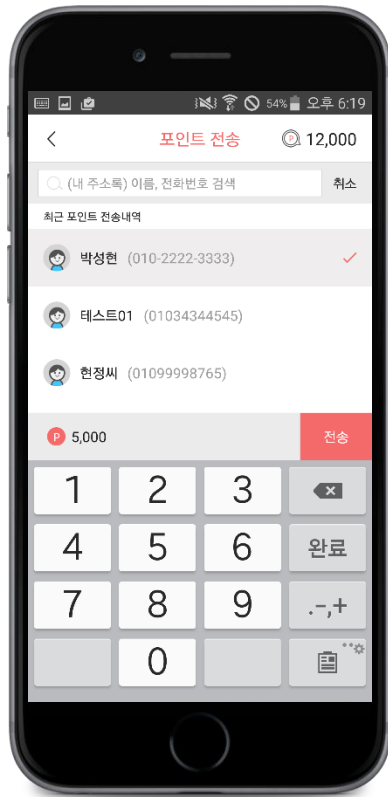
Step04. 식권사용완료

한 번의 터치로 결제 완료

6. 런치패스 100% 활용법

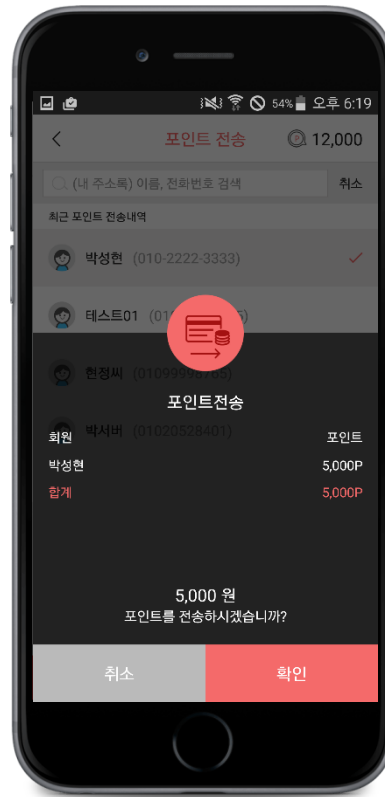
LUNCH! PASS

④ 포인트 전송

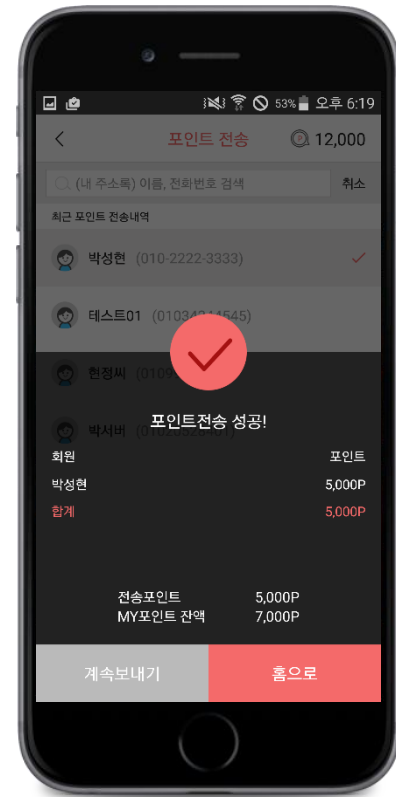


Step01. 포인트 전송 대상 선택

전송대상 (휴대폰 주소록 연동)
선택 후 포인트 입력



Step02. 전송확인



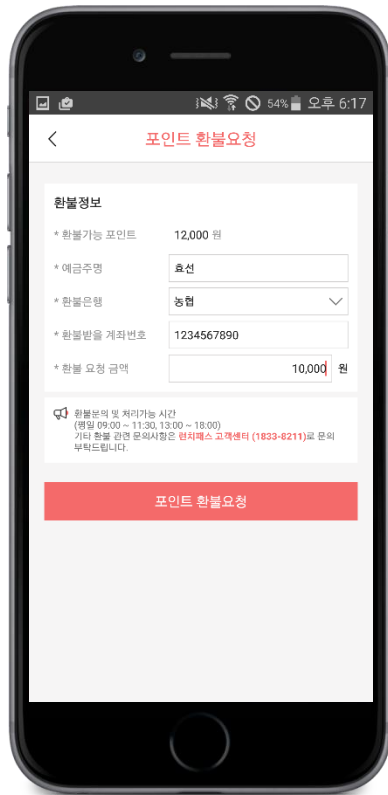
Step03. 전송완료

식사비를 결제할 (혹은 결제한)
대상에게
포인트를 전송해주세요.

6. 런치패스 100% 활용법

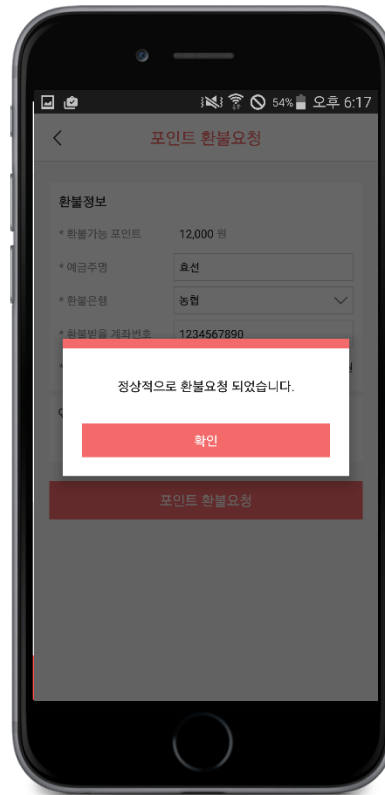
LUNCH! PASS

⑤ 포인트 환불

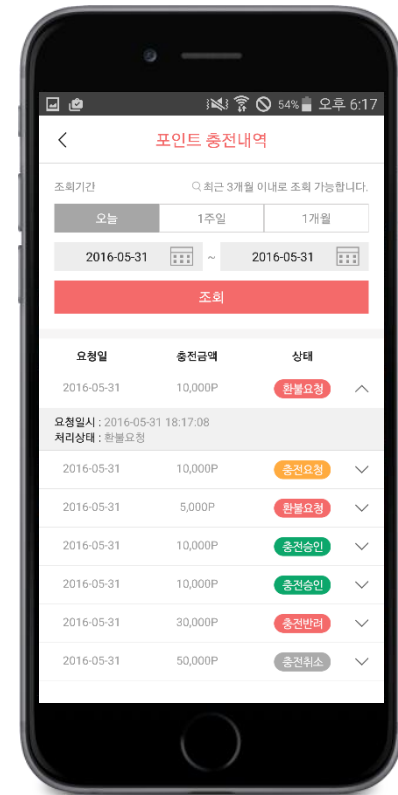


Step01. 환불 요청 금액 입력

환불가능 포인트 내에서
원하는 환불 요청 금액 입력



Step02.



Step03. 전송완료

식ساب비를 결제할(혹은 결제한)
친구에게
포인트를 전송해주세요.

6. 런치패스 100% 활용법

런치패스 바로가기

LUNCH! PASS



<http://www.thelunchpass.co.kr/>



모바일 앱스토어에서

런치패스

검색



안드로이드 2.2이상



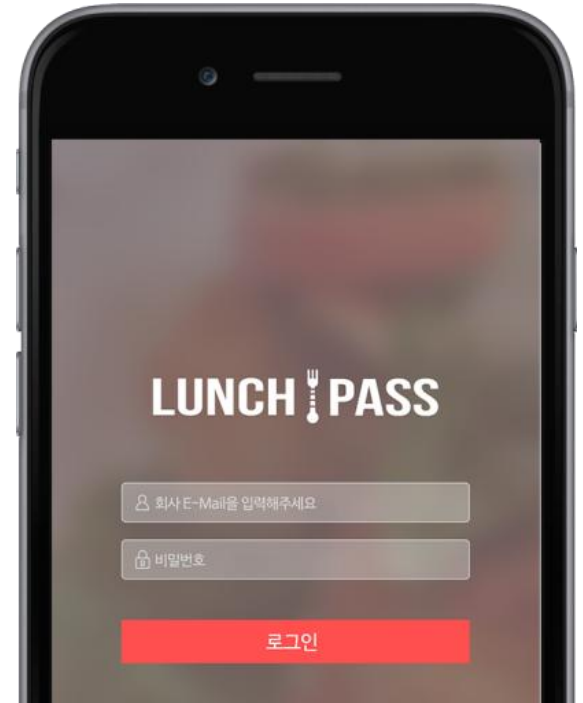
iOS 6.0이상



사용자 APP



가맹점 APP



런치패스개발사소개 주식회사비츠

LUNCH! PASS



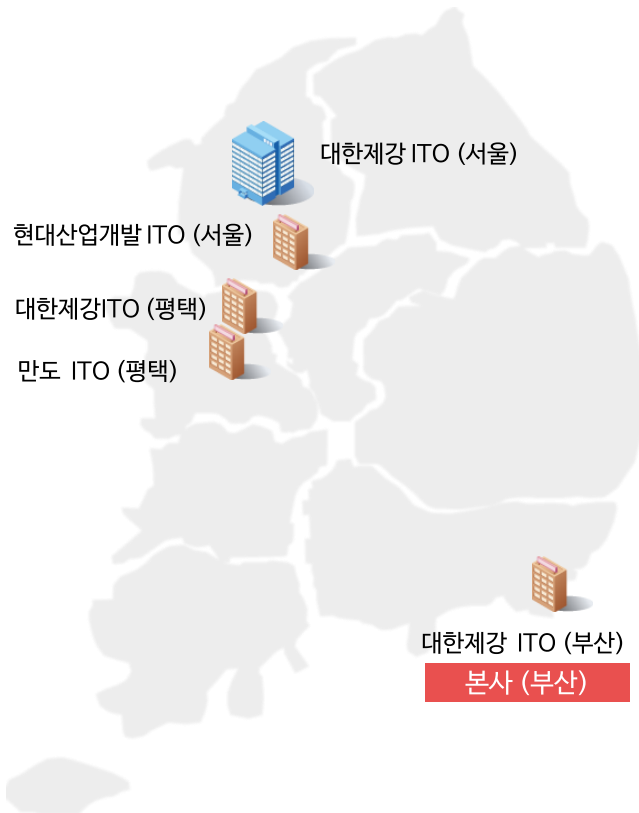
우리는 더 나은 삶을 만드는 생활형 솔루션으로 세상을 바꿉니다.
변화에 즐겁게 적응하고 유연하게 혁신을 추진하는 기업, 주식회사 비츠

주식회사 비츠는 대한제강의 특수 관계 IT 법인으로
기업 대상의 시스템 유지보수 및 개발, Infra 관리, IT Consulting을 공급
하고 있습니다. 주요 사업 영역으로는 대한제강 및 대한제강 계열 IT
아웃소싱 서비스, 현대 그룹 IT 아웃소싱 서비스를 메인으로 하고 있습니다.

**IT의 변화와 혁신을 통한 기업과 가맹점에게 편리하고 스마트한
생활형 솔루션을 제공하는, 모바일 식권 [LunchPass]를 개발하였습니다.**
대한제강의 자부심과 IT기업의 전문성을 갖고 안정된 모바일 서비스로
신뢰를 다져가겠습니다.

회사명	주식회사 비츠
최대 주주	오 치 훈 (대한제강 대표이사)
대표이사	이 병 동 / 조 은 석 (공동대표)
설립연도	2014년 3월 2014년 대한제강 IT사업부문 분리, 비츠 설립
사업영역	<ul style="list-style-type: none">• 시스템 유지보수/개발• Infra Consulting/운영 및 관리• IT Consulting• Web/Mobile Service Solution
본사	부산광역시 해운대구 센텀3로 26, 1415
인원	29명 (2015.09 기준)
사업장	서울 . 평택. 부산

런치패스개발사소개 주식회사비츠



LUNCH PASS

2014

주식회사비츠 법인 설립 [2014.3.10]
대한제강 ITO SLA 계약 성립
대한제강 홈페이지 Renewal
대한제강 인사교육시스템 (HRM/HRD) 고도화
대한제강 총무시스템 구축 관급 영업지원 시스템 구축
대한제강 계근대 교체 및 계근 시스템 구축
센텀사이언스파크 네트워크 공사 총괄

2015

기업부설연구소 인증
만도헬라 ITO 계약 성립 (SAP BC)
(주)만도 ITO 계약 성립 (MES)
현대산업개발 ITO 계약 성립 (SAP SM)
가공철근 생산지원 시스템 구축
가공철근 출하지원 앱 출시
Google Reseller 자격 획득
대한제강 ISP 프로젝트 진행
대한제강 서울지사 네트워크 공사 총괄
영업웹포탈 (CRM) 구축
협력사 관계관리 시스템 (SRM) 구축
회계정보시스템 (AIS) 구축
물류시스템 (LES) 구축
Task 관리 시스템 (AC2E) 구축

2016

모바일 식권앱 (Lunch Pass) 출시
계근 관리 시스템 (PEWS) 출시



대한민국 360만 대학생들의

더 맛있는 런치타임을

약속하겠습니다.