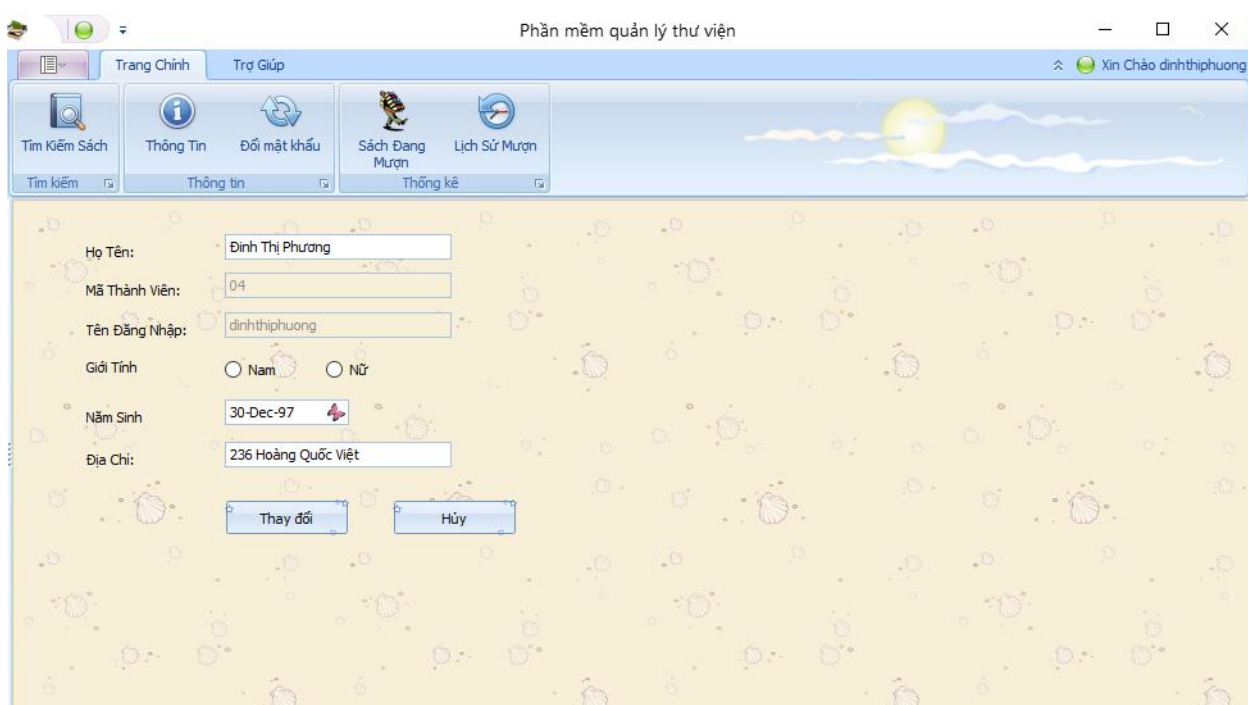


Hướng dẫn sử dụng phần mềm quản lý thư viện

I. Xem thông tin cá nhân

Click vào button <Thông Tin> ở Trang chính, có thể thay đổi thông tin cá nhân bằng cách thay đổi các textedit tương ứng sau đó click button <Thay đổi>.



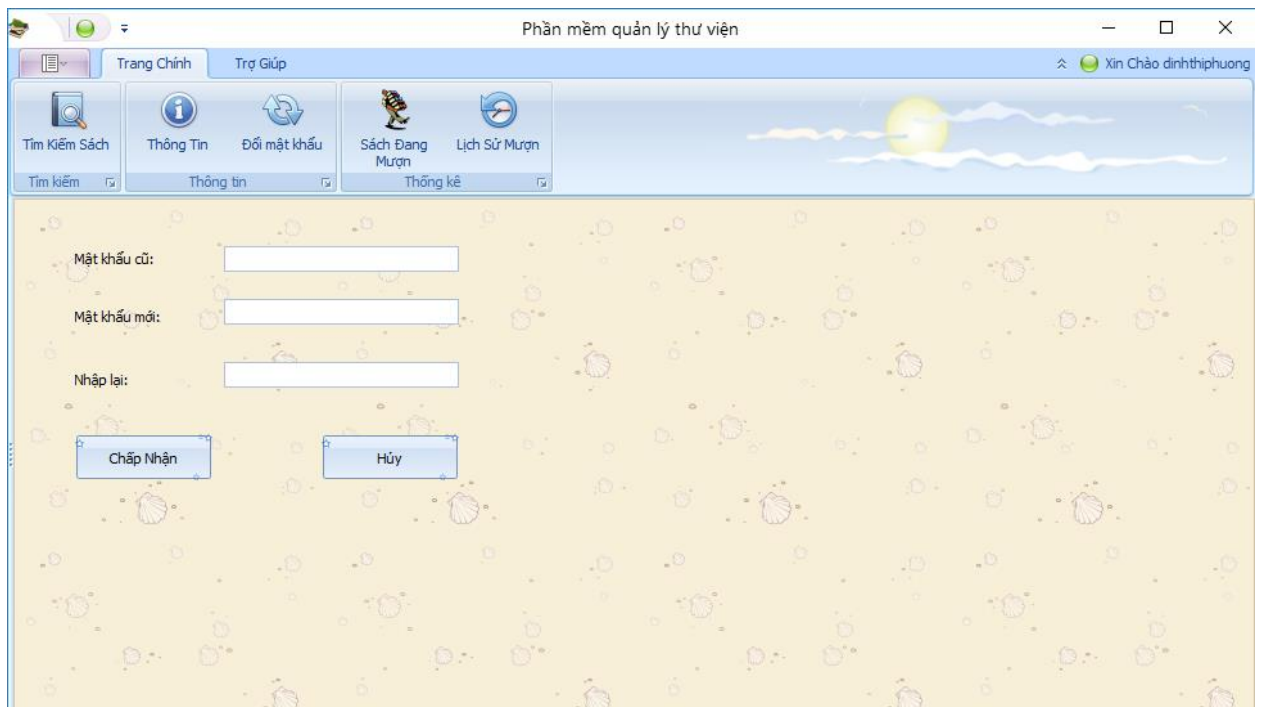
The screenshot shows the 'Phần mềm quản lý thư viện' (Library Management Software) window. The 'Thông Tin' (Information) tab is selected. The form contains the following fields and values:

| Field | Value |
|----------------|--|
| Họ Tên: | Đinh Thị Phương |
| Mã Thành Viên: | 04 |
| Tên Đăng Nhập: | dinhthiphuong |
| Giới Tính: | <input type="radio"/> Nam <input type="radio"/> Nữ |
| Năm Sinh: | 30-Dec-97 |
| Địa Chỉ: | 236 Hoàng Quốc Việt |

At the bottom of the form, there are two buttons: 'Thay đổi' (Change) and 'Hủy' (Cancel). The 'Thay đổi' button is highlighted with a blue border.

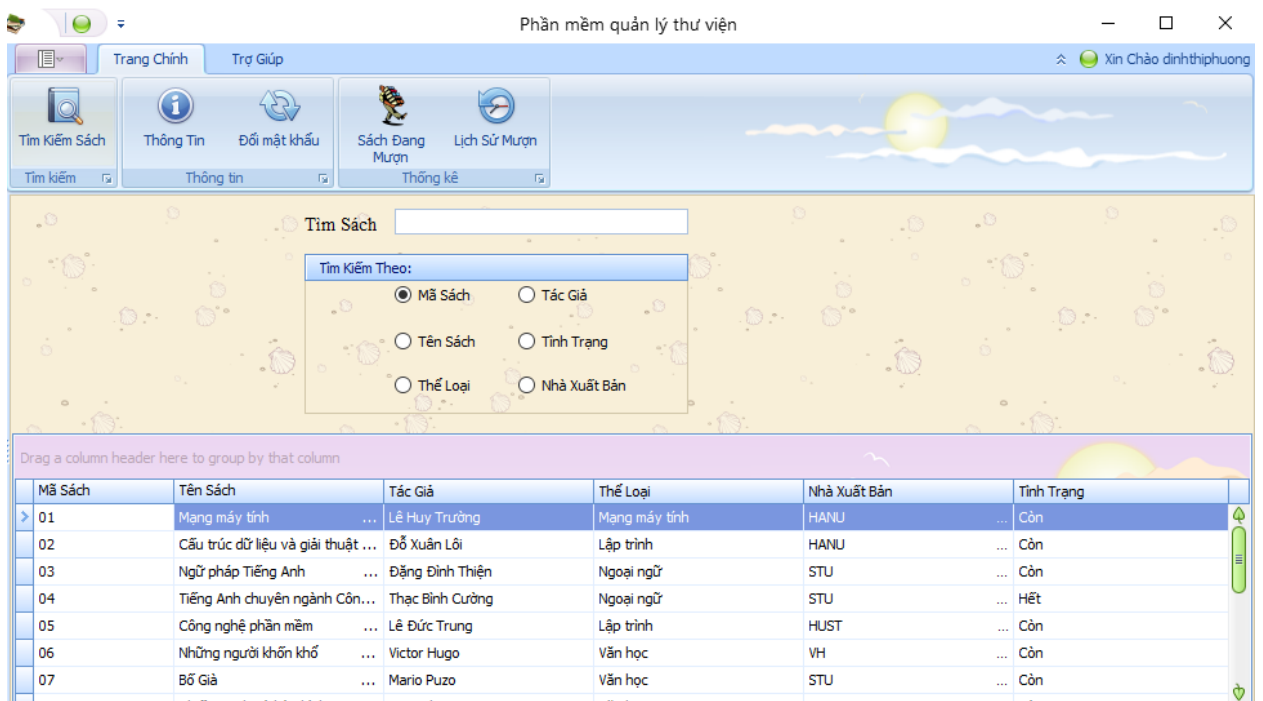
II. Đổi mật khẩu

Click vào button <Đổi mật khẩu> ở Trang chính, nhập vào textedit mật khẩu cũ,... sau đó click vào button <Chấp nhận> để chấp nhận việc thay đổi mật khẩu.



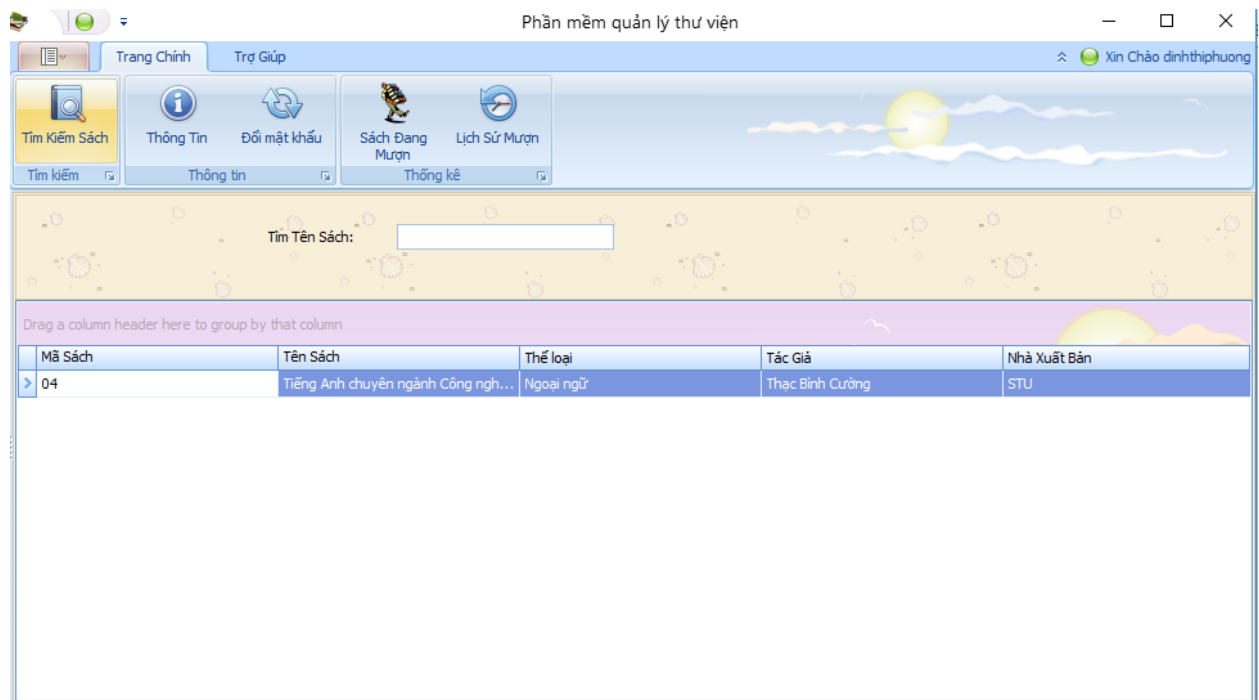
III. Tìm kiếm sách

Click vào button Tìm kiếm sách ở Trang chính, click vào textbox, nhập từ khóa cần tìm kiếm và click vào checkbox tương ứng, mặc định là <Mã sách>.



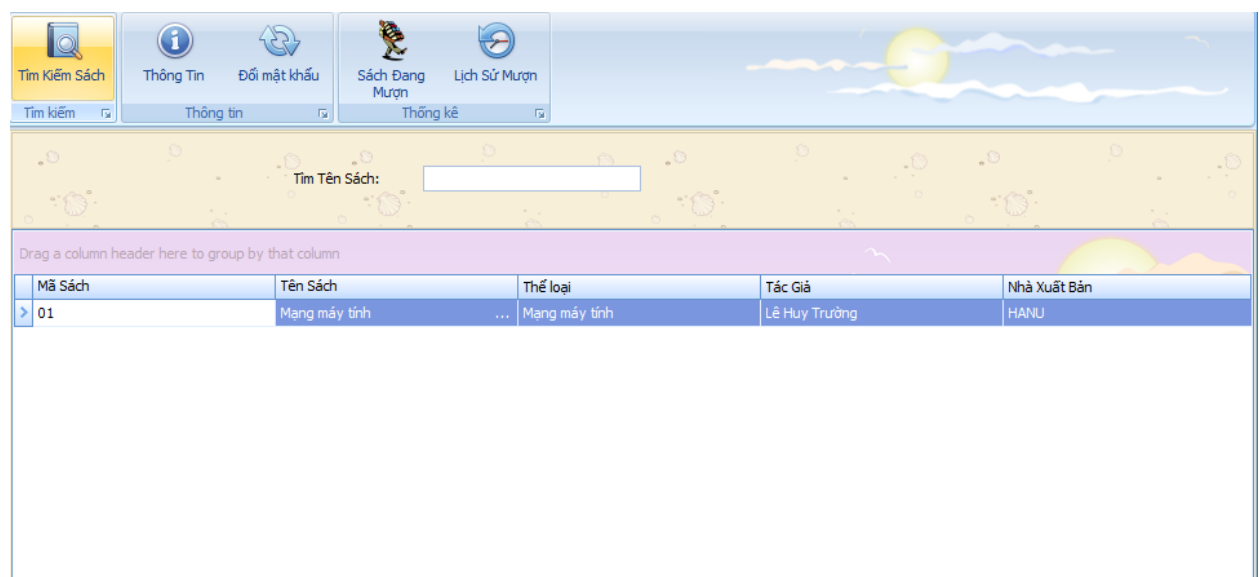
IV. Xem sách đang mượn

Click vào button < Sách đang mượn > ở Trang chính, màn hình này cho phép chúng ta xem thông tin sách mà mình đang mượn. Có thể tra cứu sách bằng cách thay đổi textedit của <Tìm tên sách>, phía bên dưới sẽ hiện sách mình cần tra.



V. Xem sách đã trả

Click vào button < Lịch sử mượn> ở Trang chính, màn hình này cho phép chúng ta xem thông tin sách mà mình đã trả. Có thể tra cứu sách bằng cách thay đổi textedit của <Tìm tên sách>, phía bên dưới sẽ hiện sách mình cần tra.



VI. Đăng xuất

Click vào button trên cùng góc bên trái màn hình, sau đó click vào button đăng xuất để đăng xuất khỏi hệ thống.



VII. Phần dành riêng cho thủ thư

1. Quản lý sách

Click vào button < Quản lý sách > ở mục <Quản lý>, ở màn hình này admin quản lý thêm, xóa, sửa sách. Bằng cách nhập vào textedit sau đó click button <Thêm>. Click vào table dòng hoặc cột cần xóa hoặc sửa, sau đó click vào button <Xóa> hoặc <Sửa>.

Phần mềm quản lý thư viện

Trang Chính Quản Lý Thống Kê Trợ Giúp Xin Chào admin

Quản lý thành viên Quản lý sách Quản lý phiếu mượn Quản lý phiếu trả

Mã Sách: Tên Sách: Tác Giả: Thể Loại: Nhà Xuất Bản: Giá Sách: Số Lượng:

Tìm Sách:

Thêm Xóa Sửa Hủy

Drag a column header here to group by that column

| Mã Sách | Tên Sách | Tác Giả | Thể Loại | Nhà Xuất Bản | Số Lượng | Tình Trạng |
|---------|--------------------------------|-----------------|---------------|--------------|----------|------------|
| 01 | Mạng máy tính | Lê Huy Trường | Mạng máy tính | HANU | 15 | Còn |
| 02 | Cấu trúc dữ liệu và giải thuật | Đỗ Xuân Lôi | Lập trình | HANU | 10 | Còn |
| 03 | Ngữ pháp Tiếng Anh | Đặng Đình Thiện | Ngoại ngữ | STU | 25 | Còn |
| 04 | Tiếng Anh chuyên ngành C... | Thạc Bình Cường | Ngoại ngữ | STU | 0 | Hết |
| 05 | Công nghệ phần mềm | Lê Đức Trung | Lập trình | HUST | 20 | Còn |
| 06 | Những người khốn khổ | Victor Hugo | Văn học | VH | 10 | Còn |
| 07 | Bố Già | Mario Puzo | Văn học | STU | 15 | Còn |

2. Quản lý phiếu mượn

Click vào button < Quản lý phiếu mượn > ở mục <Quản lý>, ở màn hình này admin quản lý thêm, xóa, sửa sách mà đọc giả mượn. Bằng cách nhập vào textedit sau đó click button <Thêm>. Click vào table dòng hoặc cột cần xóa hoặc sửa, sau đó click vào button <Xóa> hoặc <Sửa>.

Trang Chính Quản Lý Thống Kê Trợ Giúp Xin Chào admin

Quản lý thành viên Quản lý sách Quản lý phiếu mượn Quản lý phiếu trả

Mã Phiếu: Mã Đọc Giả: Mã Sách: Ngày Mượn: Ngày Phải Trả:

Thêm Sửa Xóa Hủy

Tìm Kiếm:

Tìm Kiếm Theo:

☒ Mã Đọc Giả
☐ Mã Sách
☐ Ngày Mượn

Drag a column header here to group by that column

| Mã Phiếu | Mã Đọc Giả | Họ Tên | Mã Sách | Tên Sách | Ngày Mượn | Ngày Phải Trả |
|----------|------------|------------------|---------|--------------------------------|-----------|---------------|
| 01 | 01 | Nguyễn Thị Hà | 01 | Mạng máy tính | 05-Jan-18 | 06-Jan-18 |
| 02 | 02 | Lê Thị Thảo | 01 | Mạng máy tính | 05-Aug-18 | 06-Aug-18 |
| 03 | 02 | Lê Thị Thảo | 02 | Cấu trúc dữ liệu và giải thuật | 05-Oct-18 | 06-Oct-18 |
| 04 | 08 | Nguyễn Minh Tú | 07 | Bố Già | 09-Mar-18 | 10-Mar-18 |
| 05 | 07 | Lê Thị Phụng | 06 | Những người khốn khổ | 09-Dec-18 | 10-Dec-18 |
| 06 | 09 | Đậu Thị Kim Dung | 03 | Ngữ pháp Tiếng Anh | 09-May-18 | 10-May-18 |

3. Quản lý phiếu trả

Click vào button < Quản lý phiếu trả > ở mục <Quản lý>, ở màn hình này admin quản lý thêm, xóa, sửa sách mà độc giả trả sách. Bằng cách nhập vào textedit sau đó click button <Thêm>. Click vào table dòng hoặc cột cần xóa hoặc sửa, sau đó click vào button <Xóa> hoặc <Sửa>.

| Mã Phiếu | Mã Độc Giả | Họ Tên | Mã Sách | Tên Sách | Ngày Trả |
|----------|------------|------------------|---------|--------------------------------|-----------|
| 01 | 01 | Nguyễn Thị Hà | 01 | Mạng máy tính | 05-May-18 |
| 02 | 02 | Lê Thị Thảo | 01 | Mạng máy tính | 05-Oct-18 |
| 03 | 02 | Lê Thị Thảo | 02 | Cấu trúc dữ liệu và giải thuật | 06-Jun-18 |
| 04 | 08 | Nguyễn Minh Tú | 07 | Bố Già | 09-Sep-18 |
| 05 | 07 | Lê Thị Phương | 06 | Những người khốn khổ | 09-Dec-18 |
| 06 | 09 | Đậu Thị Kim Dung | 03 | Ngữ pháp Tiếng Anh | 10-Feb-18 |

4. Thống kê những sách đang được mượn

Click vào button < Đang mượn > ở mục <Thống kê>, xem thông tin sách mà các độc giả mượn, có thể tìm kiếm sách đã mượn hoặc độc giả nào mượn sách, bằng cách nhập tên sách hoặc tên độc giả mượn sách tương ứng với chọn checkbox.

Đang Mượn

Đã Trả

Tìm Kiếm:

☒ Họ Tên
☐ Tên Sách

Drag a column header here to group by that column

| Họ Tên | Tên Sách | Ngày Mượn | Ngày Phải Trả |
|----------------------|---|-----------|---------------|
| > Đinh Thị Phương | Tiếng Anh chuyên ngành Công nghệ thông t... | 15-Nov-18 | 15-Dec-18 |
| Nguyễn Thị Hà | Chiến tranh và hòa bình | 16-Nov-18 | 16-Dec-18 |
| Nguyễn Thị Bích Ngọc | Những người khốn khổ | 16-Nov-18 | 16-Dec-18 |
| Đậu Thị Kim Dung | Cấu trúc dữ liệu và giải thuật | 17-Nov-18 | 17-Dec-18 |
| Lê Thị Phương | Tiếng Anh chuyên ngành Công nghệ thông t... | 17-Nov-18 | 17-Dec-18 |
| Đậu Thị Thanh Huyền | Bố Già | 17-Nov-18 | 17-Dec-18 |
| Nguyễn Công Việt | Chiến tranh và hòa bình | 18-Nov-18 | 18-Dec-18 |

5. Thống kê đã trả

Click vào button < Đã trả> ở mục <Thống kê>, xem thông tin sách mà các độc giả đã trả, có thể tìm kiếm sách đã trả hoặc độc giả nào trả sách, bằng cách nhập tên sách hoặc tên độc giả tương ứng với chọn checkbox.

Đang Mượn

Đã Trả

Trang Chính

Quản Lý

Thống Kê

Trợ Giúp

Xin Chào admin

Tìm Kiếm:

☒ Họ Tên
☐ Tên Sách

Drag a column header here to group by that column

| Họ Tên | Tên Sách | Ngày Mượn | Ngày Trả |
|-----------------------|--------------------------------|-----------|-----------|
| > Nguyễn Thị Hà | Mạng máy tính | 05-Jan-18 | 05-May-18 |
| Lê Thị Thảo | Mạng máy tính | 05-Aug-18 | 05-Oct-18 |
| Lê Thị Thảo | Cấu trúc dữ liệu và giải thuật | 05-Oct-18 | 06-Jun-18 |
| Nguyễn Minh Tú | Bố Già | 09-Mar-18 | 09-Sep-18 |
| Lê Thị Phương | Những người khốn khổ | 09-Dec-18 | 09-Dec-18 |
| Đậu Thị Kim Dung | Ngữ pháp Tiếng Anh | 09-May-18 | 10-Feb-18 |
| Lê Thị Quỳnh | Chiến tranh và hòa bình | 09-Jun-18 | 09-Oct-18 |
| Nguyễn Thị Bích Ngọc | Giết con chim nhại | 10-Feb-18 | 11-Jan-18 |
| Nguyễn Thị Hồng Nhung | Công nghệ phần mềm | 10-Oct-18 | 11-May-18 |