

자바(JAVA)기반 공공데이터 융합 개발자 양성과정A2_1회차

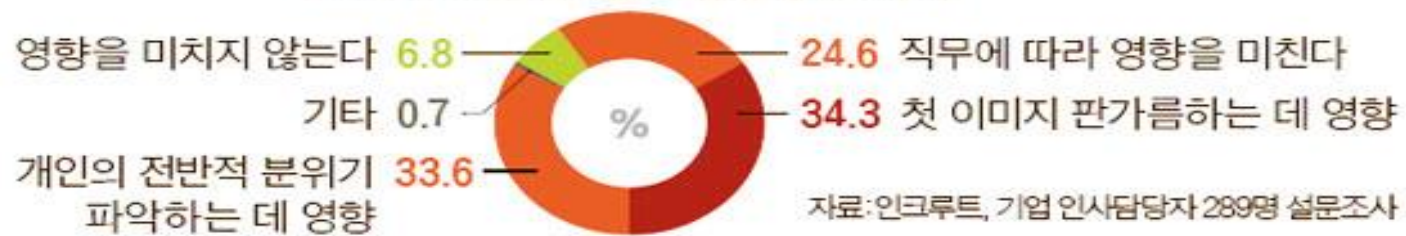
2021.12.07 ~ 2022.07.13

1차 취업 특강

취업지원팀 / 이혜주 / khjob12@iei.or.kr



이력서 사진, 채용에 영향을 미치나



<단정하지 않은 예시>

<단정한 예>



<단정하지 않은 예시>

<단정한 예>



<단정하지 않은 예시>

<단정한 예>



<단정하지 않은 예시>

<단정한 예>

이력서



입 사 지 원 서

입사 후 포부 및 각오	생각하는 대로 이루어진다! 긍정적인 사고와 패기 있는 자세로 밝은 미래를 열어가겠습니다!		
응시부문	JAVA 개발자	희망연봉	회사 내규에 따름
후대폰	010-1234-5678	이메일	abcd1234@naver.com
	성 명	한글) 김민호, 영문) Kim Min Ho	
	생 년 월 일	19**년 09월 03일	성 별 남
	주 소	서울특별시 OO구 OO동 OO아파트 O동 O호	
학 력 사 랑	입학년월	졸업년월	출신학교 및 전공
	20**년 03월	20**년 08월	한국대학 컴퓨터공학과(멀티미디어)
	20**년 03월	20**년 02월	한국고등학교
병 역	필	복무기간	20**년 01월 13일 ~ 20**년 01월 12일
		군별	육군
자 격 증	자격면허	취득년월	발행처
	정보처리기사	2016년 09월 02일	한국산업인력공단
	운전면허(1종보통)	2010년 10월 10일	서울지방경찰청
사 회 경 령	회사명	근무기간	업무내용
	*****	20**년 10월 03일 ~ 20**년 05월 28일	해외영업부 기술지원
교 육 사 랑	교육과목	기업이 요구하는 자바 웹 개발자 양성과정	
	교육기관	KH정보교육원	출석률 100%
	기간	20**년 **월 **일 ~ 20**년 **월 **일	
	교육내용	습득기술	
		<ul style="list-style-type: none"> ● ORACLE, SQL Programming, ● JAVA, Servlet / JSP, jdbc, Spring Framework, Mybatis, Ajax, ● HTML / CSS / JavaScript. 	

상기 사항이 사실과 동떨었으며, 사실과 다름이 판명될 경우 회사의 조치에 어떠한 이의도 제기하지 않을 것을 서약함.
이름: 000 서명(인).

★이력서 작성 시 체크사항★

- 입사 후 포부: 신입 개발자로 포부 1~2줄 작성.
- 날짜작성방식 통일 (0000년 00월 00일, EX)3월 → 03월)
- 희망급여: 회사내규에 따름
- (회사에서 필수 기재 요청 시에는 기재하여도 무관)
- 증명사진: 정장 착용, 밝고 단정하게!
- 최종학력: 고등학교 포함, 최신 순으로 작성
(4년제: 학사 졸업 / 2~3년제: 전문학사 졸업/ 고졸: 졸업)
- 자격증: 직무 연관성 높은 순/ 최신 순으로 작성
- 사회경험: 타 업무관련 경력사항
- (동종 업무 경력일 경우 '경력사항'으로 표기하여 작성)
- 출석률: 수료 후 취업 담임이 기재함
- 서명란: 성명 작성

★ 해당 내용 없으면 항목 삭제

★ 수상내역, 기타 어필요소 있을 시 표 추가하여 자유롭게 작성 가능

해당 업무에 지원한 본인만의 **역량과 강점, 지원동기**를 소개해주세요. (**구체적인 사례**)

본인의 **특성, 강점, 가치관, 지원동기** 등
어필하고자 하는 키워드와 관련 사례 제시

- ★ 여러 내용 보다 한 가지 **키워드**, 사례는 **구체적**으로 작성
- ★ 본인의 특성이 업무수행에 있어 어떻게 발휘될 수 있을지 **업무적용방안**으로 연결
- ★ 지원동기 작성시
 - 지원 직무에 **관심/흥미**를 가지게 된 계기 또는
 - 직무에 대한 이해와 지원자의 성향과 어떤 부분이 어울리는지를 연결 지어 작성

자신의 성격 중 장점과 단점은 무엇이며 단점의 경우 보완하기 위하여 어떤 노력을 했나요?
(단점 작성 시, 보완 노력 포함)

장점, 단점 및 그에 따른 **관련 사례** 작성
본인의 장점이 지원직무수행에 적합하며,
단점을 인지, 보완하려 노력하려는 인재임을 어필

★ **두괄식**으로 작성

★ 장점: 긍정적인 결과를 도출한 **사례**를 구체적으로 제시

단점: 단점을 고치기 위한 **노력방안 및 행동** 제시

자기분석 방법(SWOT)

- 리더십
- 다양한 사회경험
- 도전 정신
- 활용가능기술

강점(S)

- 실무 자격증 부족
- 낮은 학점
- 비 전공자

약점(W)

- 다양한 취업프로그램
- 실무능력 위주 채용
- 조직적응력 등 인성체크

기회(O)

- 취업 경쟁률 상승
- 계속 변화하는 IT 트렌드

위협(T)

자기분석 방법(SWOT)



SO	<p>강점을 가지고 기회를 살리는 전략</p> <p>Ex - 사회 경험을 통해 다양한 사람들을 만나보았습니다. 이를 통하여 조직에 빠르게 적응할 자신이 있습니다.</p>
ST	<p>강점을 가지고 위험을 최소화하는 전략</p> <p>Ex - 새로운 것을 배우고 도전하는 것에 즐거움을 느끼며 좋아합니다. 이러한 성향을 활용하여 계속해서 변화하는 IT 트렌드에 뒤처지지 않게 꾸준히 공부해 나가겠습니다.</p>
WO	<p>약점을 보완 하며 기회를 살리는 전략</p> <p>Ex - 입사 후에도 주말을 활용하여 틈틈이 정보처리기사를 준비하며 알고리즘 공부를 하겠습니다. 이를 통해 자격증 취득 뿐만 아니라 이론과 실무를 연결시켜 기술력 향상의 모습을 보여드리겠습니다.</p>
WT	<p>약점을 보완 하며 위험을 최소화하는 전략</p> <p>Ex - 영문학과를 졸업(비전공자)하여 영어에 자신 있습니다. 이를 적극적으로 활용하여 새로운 IT 트렌드들을 꾸준히 살펴보고 익히겠습니다.</p>

수행프로젝트 작성법



수 행 프 로 젝 트	구 분	항목	주요내용												
	세 미 프 로 젝 트	프로젝트 명	befriends(현지인 가이드 찾기)												
		Github 및 포트폴리오 주소	https://github.com/ks****												
		수행기간	20**년 00월 00일 ~ 20**년 00월 00일												
		개발 목표	깔끔한 UI와 많은 정보를 저장하는 데이터베이스를 활용하여 현지인 가이드 찾기, 현지인 또는 다른 여행자들과의 여행정보 공유를 통한 독자적인 여행정보 사이트 구축												
		개발 환경	<table><tr><td>운영체제</td><td>Windows OS</td></tr><tr><td>개발도구</td><td>Eclipse</td></tr><tr><td>DBMS</td><td>Oracle DB – sqldeveloper</td></tr><tr><td>Server</td><td>Apache Tomcat 8.0</td></tr><tr><td>Language</td><td>Java, HTML5, CSS3, Javascript, jQuery, Servlet</td></tr><tr><td>디자인 틀</td><td>Bootstrap</td></tr></table>	운영체제	Windows OS	개발도구	Eclipse	DBMS	Oracle DB – sqldeveloper	Server	Apache Tomcat 8.0	Language	Java, HTML5, CSS3, Javascript, jQuery, Servlet	디자인 틀	Bootstrap
		운영체제	Windows OS												
		개발도구	Eclipse												
DBMS	Oracle DB – sqldeveloper														
Server	Apache Tomcat 8.0														
Language	Java, HTML5, CSS3, Javascript, jQuery, Servlet														
디자인 틀	Bootstrap														
프로젝트 시 활용해본 대표 기술	Servlet / jQuery / Ajax														
구현 기능	<ul style="list-style-type: none">● 전체 페이지<ul style="list-style-type: none">- 모든 게시판은 회원만 접근 가능하도록 구현- Ajax로 메인페이지에 이미지 넘어가는 효과- Ajax로 메인페이지 및 각 게시판에 추천 가이드, 관광지, 맛집TOP5 불러오기 (가이드는 평점 순, 관광지와 맛 집은 좋아요 순)- Ajax로 댓글 구현 (관광지, 맛 집, 문의사항)● 회원서비스 – 가입 / 정보수정 / 탈퇴 / 비밀번호, 아이디 찾기 / 쪽지 확인 / 가이드 설정 및 글 수정 / 예약 및 결제 목록 / 내 글 보기<ul style="list-style-type: none">- SQL문 활용하여 DB연결- Session 이용한 회원제서비스- Javascript와 jQuery를 활용하여 DB에 회원의 가이드 설정 상태 변경- 가이드 설정이 on일 때 글 정보 등록, 수정 가능														

[프로젝트 요약 작성 시 체크사항]

세미/파이널 프로젝트 구분하여
프로젝트명, 수행기간(구현기간으로 통일),
개발목표, 개발환경,
구현기능(전체), 네트워크 구성도,
담당역할(본인 구현 내용),
기여도(수치화) 정확하게 기재



프로젝트 수행 내용은
면접 필수 질문임!!

수행프로젝트 작성법

ERD 논리 - 사용자 및 클라이언트 부분

DB 설계

회사

필드명	타입	Nullable
회사 번호	NUMBER	NOT NULL
가맹 이름	VARCHAR2(20)	NOT NULL
대표명	VARCHAR2(20)	NULL
가맹명	VARCHAR2(20)	NULL
전화번호	VARCHAR2(20)	NULL
상담원수	NUMBER	NULL
매출	NUMBER	NULL

상담원

필드명	타입	Nullable	Default
상담원번호	NUMBER	NOT NULL	AUTO INCREMENT
이름	VARCHAR2(20)	NOT NULL	
아이디	VARCHAR2(20)	NOT NULL	
비밀번호	VARCHAR2(20)	NOT NULL	
이메일	VARCHAR2(20)	NOT NULL	
휴대폰번호	VARCHAR2(20)	NOT NULL	
가입날짜	VARCHAR2(20)	NOT NULL	
등급	VARCHAR2(20)	NOT NULL	DEFAULT: common
매개체명	NUMBER	NOT NULL	
매개체명확인	NUMBER	NOT NULL	DEFAULT: 0
가맹체명확인	NUMBER	NOT NULL	DEFAULT: 0
회사 번호	NUMBER	NOT NULL	
이메일주소	VARCHAR2(64)	NOT NULL	
일련 번호	NUMBER	NOT NULL	DEFAULT: 0

나의 상담자 정보

필드명	타입	Nullable	Default
나의 상담자 정보 번호	NUMBER	NOT NULL	AUTO INCREMENT
상담원번호	NUMBER	NOT NULL	
상담원 아이디	VARCHAR2(20)	NULL	
자단련 고객번호	NUMBER	NULL	DEFAULT: 0 (가정 1, 2, 3)
고객 번호	NUMBER	NULL	DEFAULT: 0 (가정 1, 2, 3)
나의 상담자 정보 날짜	VARCHAR2(20)	NULL	
상담자 정보 번호	NUMBER	NULL	

담당 역할/
기여도

[담당 역할]

● 기능 기획, DB 설계, 가이드 관련 기능 구현

- 프로젝트 주제 선정, 사이트 목적에 맞춰서 필요한 기능 기획 및 조원들과 함께 전체 테이블 설계

[기여도]

● 40%(팀 구성원: 3명)

- 가이드 여부를 'Y'로 설정한 가이드 회원들의 정보만 목록에 표시되게 함

프로젝트
참여 소감

원하는 UI나 기능을 다 구현하지 못한 점, 구현하는데 충분한 시간적 여유를 갖지 못했던 점이 아쉬웠지만 Servlet이나 JQuery, Ajax 등의 기술을 더 잘 사용할 수 있도록 능력이 향상되었고, 많은 데이터를 저장하고 관리하는 DB 설계의 중요성을 깨달았습니다.

또한, 팀원간의 역할분담과 협동이 가장 중요하다는 것도 다시 한번 느낄 수 있었습니다. 다음에 이러한 프로젝트를 진행하게 된다면 훨씬 더 고급 기능의 기술을 구현할 수 있을 것이라 생각합니다.

[프로젝트 요약 작성 시 체크사항]







DB설계 이미지(가독성 있게),
담당역할/기여도(수치화),
프로젝트 참여 소감 작성



**프로젝트 수행 내용은
면접 필수 질문임!!**

수행 프로젝트 작성 예시



세미 프로젝트 내용		
		구현기능설명 Ajax로 마이 페이지에 들어갔을 때 해당 회원 아이디와 일치하는 가이드 정보가 있는지 받아온다. 정보가 있다면 가이드 설정 버튼을 on 했을 때 글을 등록하는 부분이 토글되어 해당 정보가 입력되어 있도록 값을 넣어주고, 버튼을 통해 '수정하기'
예시		
이미지 : PPT 슬라이드 캡처		
화면설명 : 화면에 대한 간단한 설명		
구현기능설명 : 구현한 기술 및 기능에 대한 상세한 설명 기재		
		
화면설명 : 가이드 게시판을 클릭하면 가이드 목록이 뜨는데, 그 위로 옵션 +내용 및 작성자 검색, 추천 가이드 목록이 표시된다.		
		구현기능설명 해당 부분에서 조금 더 사용자의 입장을 고려한 UI를 구현하기 위하여 src값이 없다면 FileReader의 readAsDataURL를 통하여 해당 사진을 미리보기 한다. 사진이 다시 클릭되면 src 속성을 지워 삭제하고, 다시 클릭하면 파일을 선택하는 창이 또 뜨도록 구현하였다.
화면설명 : 관광지나 맛집 게시판에 글을 등록, 수정할 때 +를 클릭하면 이미지를 추가하고, 미리 보기 되어있는 이미지를 클릭하면 삭제하여 다시 이미지를 추가할 수 있는 +를 띄우도록 한다.		

서류 제출 전 체크사항!



The screenshot shows the JOBKOREA website interface. A yellow box highlights the '맞춤법 검사' (Spelling Check) icon in the '성공 취업률' (Success Rate) section. The icon is a magnifying glass over a document. Other icons in the same section include '공채달력' (Public Recruitment Calendar), '글자수체크' (Character Count Check), '학점변환' (Credit Conversion), and '자소서자동완성' (Resume Auto-completion).

The screenshot shows the '개인회원 서비스 안내' (Individual Member Service Guide) page. The page has a blue header with the JOBKOREA logo and the text '개인회원 서비스 안내'. Below the header, there are several service categories: '개인회원 서비스', '인재정보 파악노출', '인적성 검사', '성공 취업률', '맞춤법 검사', '글자수 체크', '학점변환', '어학점수 변환', '자소서 자동완성', '자소서 면접 사전', '사전크기 조정', '온라인 도장', and '취업활동 증명서'.

맞춤법 검사 | 오탈자에서 문법까지 확실히 점검하여 완벽한 자기소개서를 만드세요.

잡코리아에 이력서 있으시죠? 자기소개서 불러오기

잡코리아 이력서로 맞춤법 검사를 이용하시면 내 이력서에 저장 등 더욱 편리하게 서비스를 이용할 수 있습니다.
잡코리아 이력서가 없는 경우, 직접 입력하거나 워드 등의 문서 텍스트를 복사하신 후 이용 가능합니다.



04/17(일요일) 24시까지 입사지원서 제출

[세미 프로젝트 까지 작성]

담임 : 이혜주

메일주소 : khjob12@iei.or.kr

TEL : 070-4827-1612

Thank You!

감사합니다.

