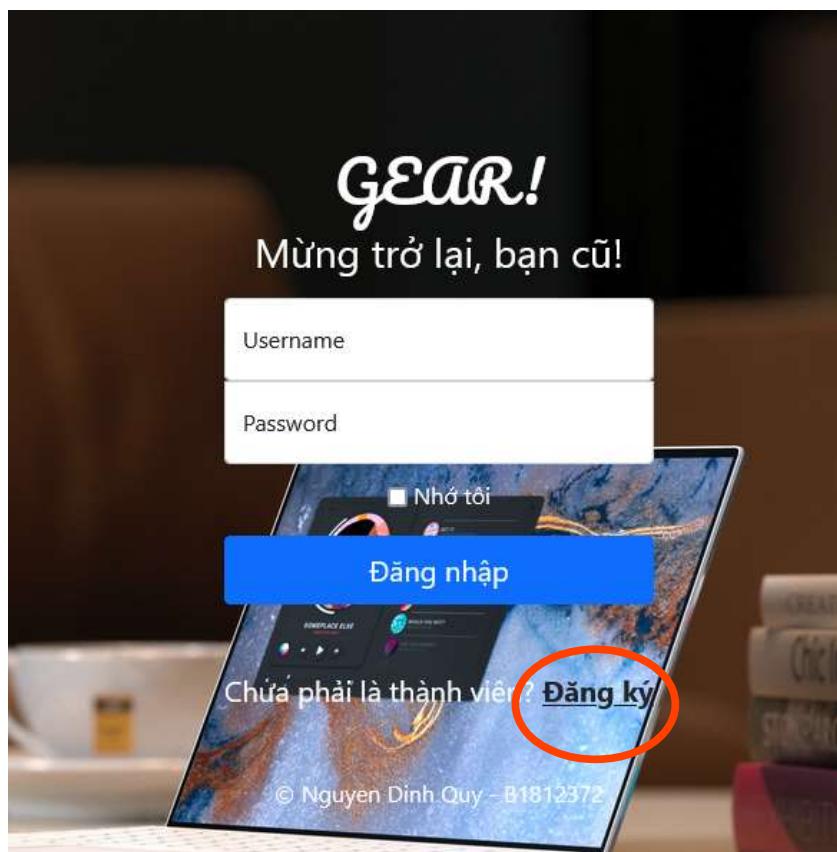


- Tài khoản khách: Thầy có thể sử dụng tính năng đăng ký để tạo một tài khoản khách mới hoặc sử dụng tài khoản khách sẵn có của em:

+ username: b1812372

+ password: b1812372



- Tài khoản quản lý:

+ username: admin

+ password: admin

-File connect: QUAN_LY/config/config.php

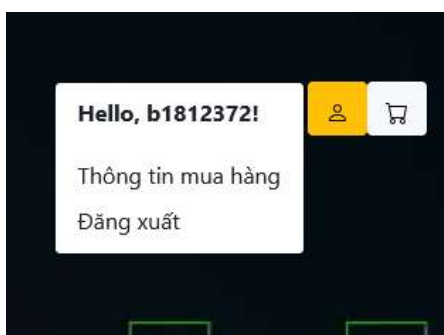
###Hướng dẫn sử dụng:

Trong quá trình test, mọi chức năng đều hoạt động hoàn hảo, nếu có xảy ra sai sót thầy cho phép em xin lỗi ạ. Mong rằng trong trường hợp phát sinh lỗi em có thể nhận được phản hồi từ thầy để có thể thảo luận hoặc demo trên máy em ạ. Em cảm ơn thầy!

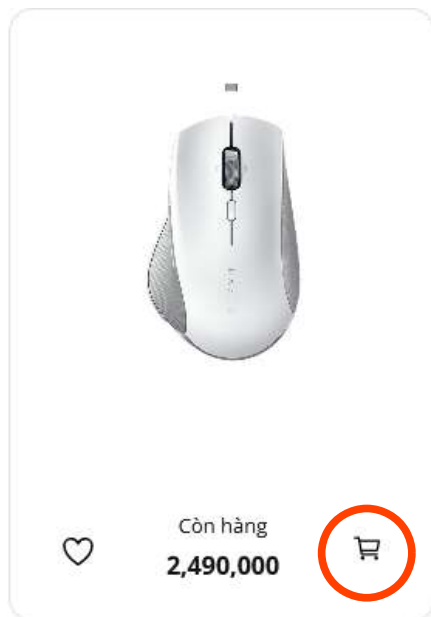
*Khách hàng:

+ Có chức năng đăng nhập, đăng ký mới.

+ Có chức năng quản lý thông tin khách hàng, đăng xuất, giỏ hàng:



+ Chức năng thêm sản phẩm vào giỏ:



+ Có chức năng quản lý thông tin cá nhân cũng như theo dõi đơn hàng:

[Quay về trang chủ](#)

Nguyễn Đình Quý

Company: Can Tho University

Phone: 0123456789

Fax: 0123456789

Address: Can Tho City, Vietnam

Đơn hàng của tôi

Order num #23

Trạng thái đơn hàng: pending


- Ngày đặt hàng: 2021-11-25
- Ngày giao hàng dự kiến: Đang cập nhật

Danh sách sản phẩm

- Glorious Model O x1
- Logitech G304 "KDA" x1
- Leopold FC980 Retro x1
- Corsair Virtuoso Wireless "Pearl" x1
- Tổng: **10,760,000đ**

*Quản lý:

+ Có những chức năng sau:



Mừng quay lại! admin!

+ Trong quản lý khách hàng chỉ có liệt kê và xóa, lý do là để khách hàng tự chủ động sửa thông tin cá nhân của mình.

+ Trong quản lý nhân viên có tùy chọn thêm sửa xóa, trong mục nhân viên em tạo thêm username và password để mỗi nhân viên đều có tên đăng nhập riêng vào trang quản lý.

+ Trang hàng hóa có đầy đủ tùy chọn thêm sửa xóa.

+ Trang quản lý loại hàng hóa: tuy em có thiết kế thêm sửa xóa nhưng do website của em thiết kế chỉ có 3 loại sản phẩm nên việc thêm sửa xóa có thể gây xung đột

+ Tính năng quản lý đơn hàng: người bán chỉ có quyền xem lại đơn hàng và tiếp đơn hàng để thay đổi trạng thái đơn hàng từ “pending” sang “Đã xác nhận”