

SUMMARY

Total Profit
Rp91.21BTotal Sales
Rp321.17BTotal Customer
264.6KTotal Transaksi
672.5KTotal Produk
150Rating Cabang
4.4

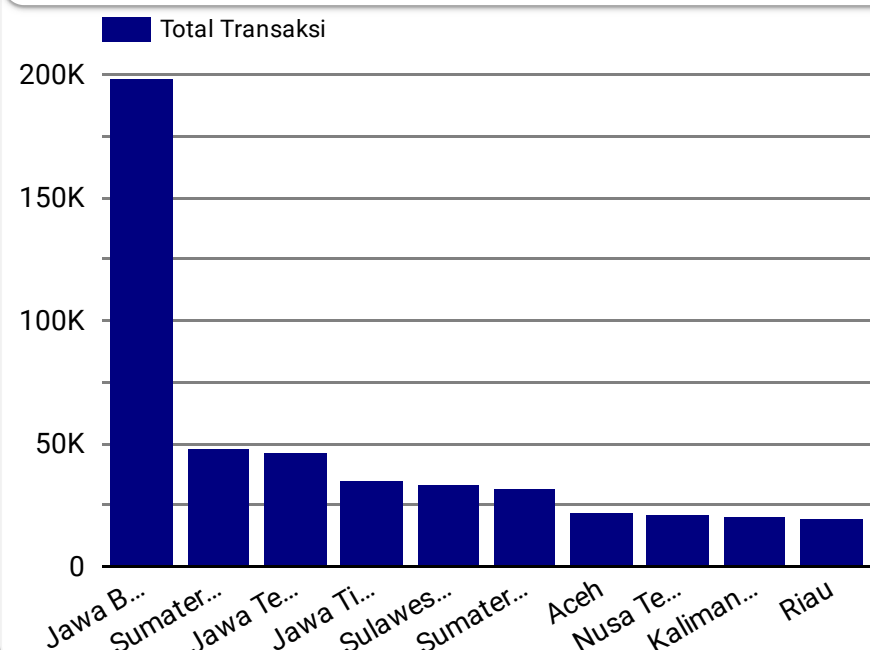
Transaksi

Provinsi

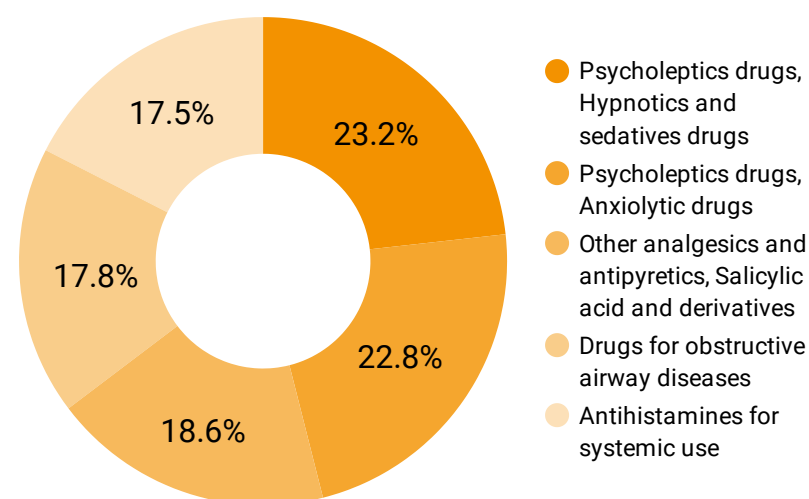
Nama Produk

Nama Cabang

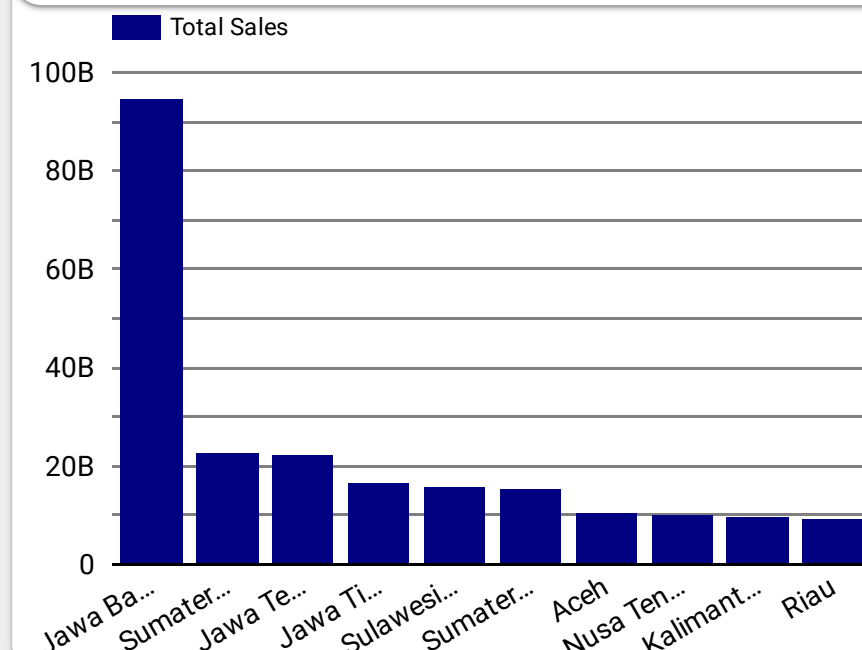
Top 10 Transaksi Cabang Provinsi



Total Profit Per Produk



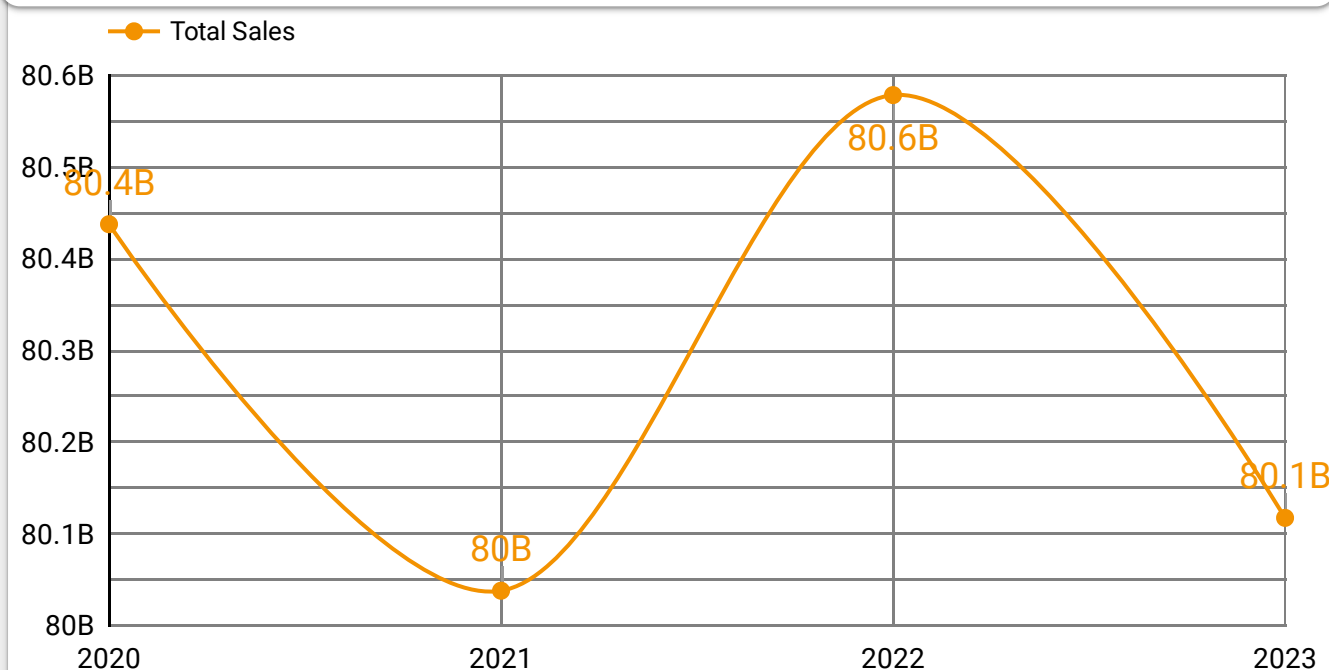
Top 10 Nett Sales Cabang Provinsi



Top 5 Cabang Rating Tertinggi, Rating Transaksi Terendah

	Nama Cabang	Provinsi	Kota	Rating Cabang ① ▾	Rating Transaksi ② ▲
1.	Kimia Farma - Klinik-A...	Sumatera Utara	Pematangsiantar	4.83	3.99
2.	Kimia Farma - Klinik &...	Jambi	Jambi	4.77	4
3.	Kimia Farma - Klinik-A...	Kepulauan Riau	Batam	4.73	4
4.	Kimia Farma - Apotek	Papua Barat	Sorong	4.73	3.99
5.	Kimia Farma - Klinik-A...	Jawa Barat	Cikampek	4.72	4.02

Perbandingan Pendapatan Per Tahun



Total Profit Per Provinsi Indonesia

