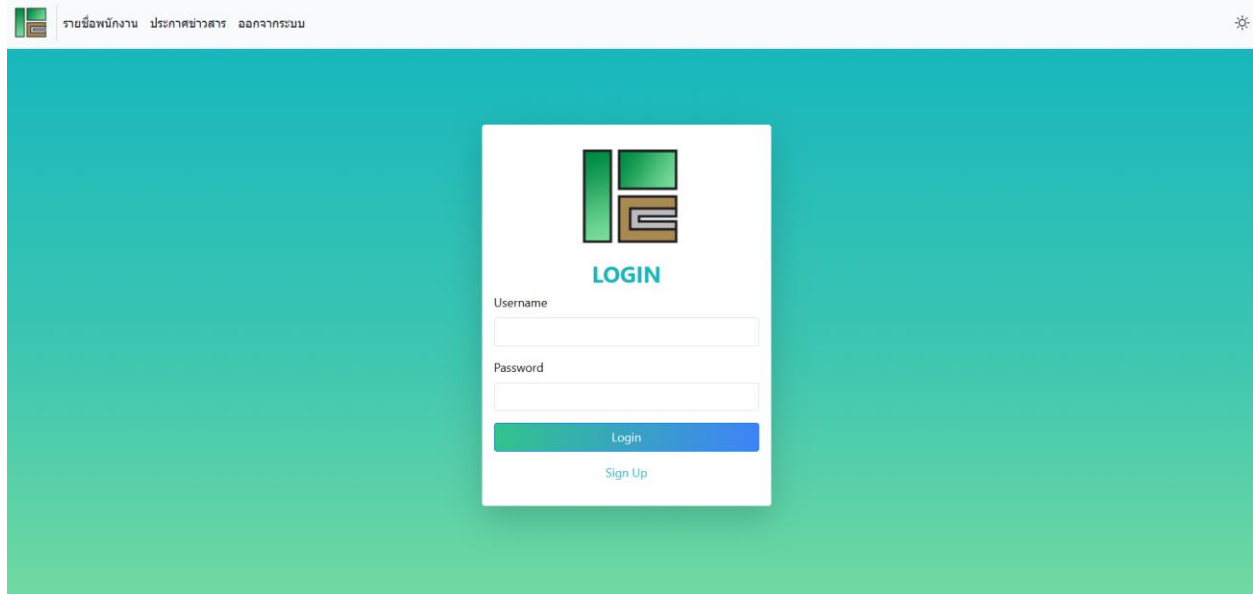


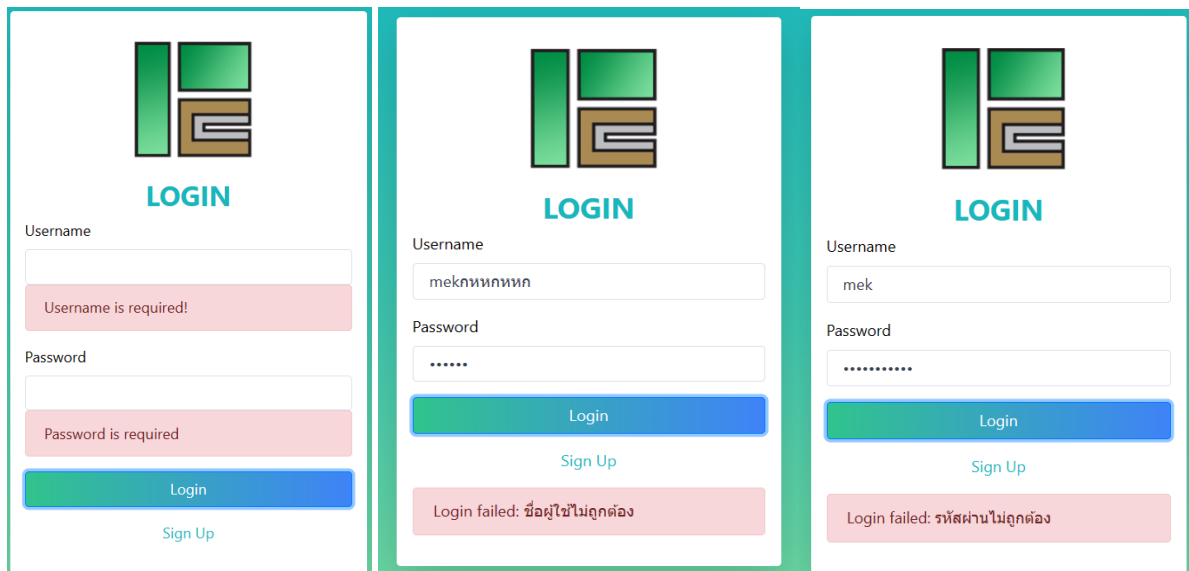
เอกสารทดสอบ

หน้าเข้าสู่ระบบ



The screenshot shows a web browser window with a header bar containing a logo, the text 'รายชื่อพนักงาน ประกาศข่าวสาร ออกจากระบบ', and a sun icon. The main content area has a teal-to-green gradient background. In the center is a white login box with the logo and the word 'LOGIN' in blue. Below the logo are two input fields: 'Username' and 'Password'. At the bottom of the box are two buttons: a green 'Login' button and a blue 'Sign Up' button.

หน้าเข้าสู่ระบบเป็นหน้า ที่จะรับข้อมูล username และ Password จากผู้ใช้งาน โดยระบบจะทำการค้นหา username ของผู้ใช้งานใน DB ก่อนแล้วจึงจะนำ Password ที่รับมาไปตรวจสอบ



The three screenshots show the login page with different error messages in pink boxes:

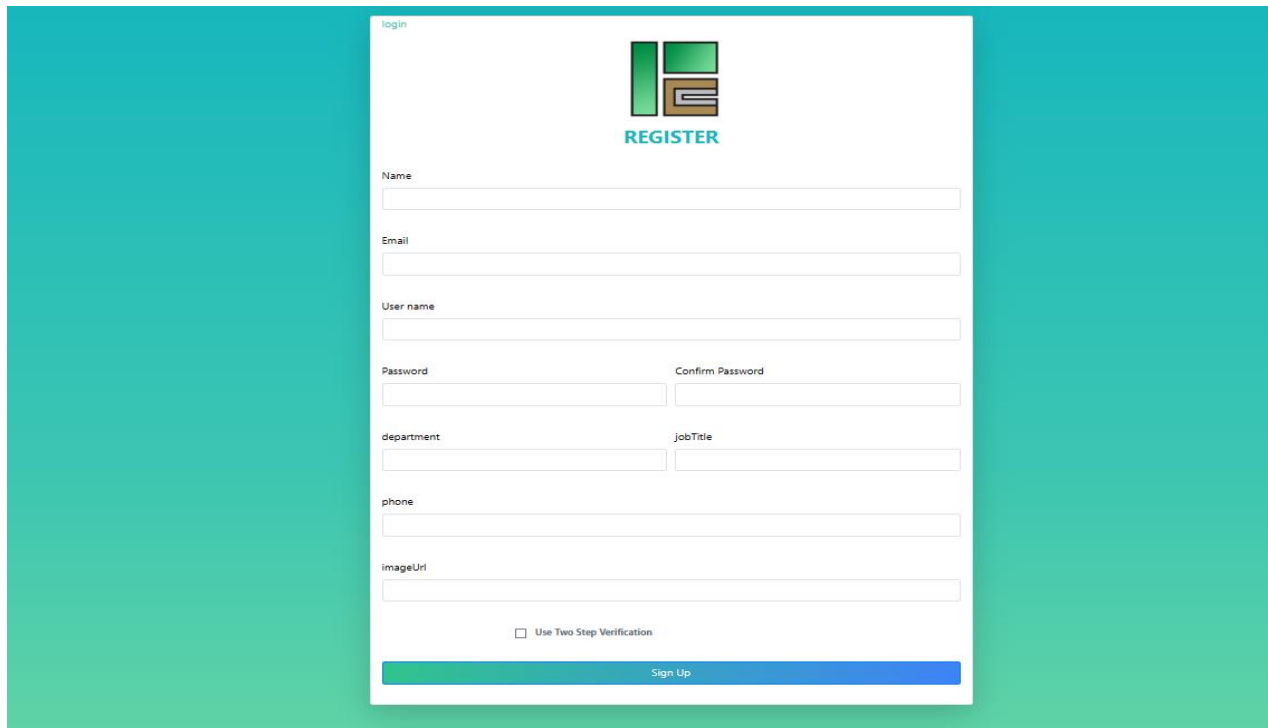
- Left screenshot:** The 'Username' field is empty, and a pink box below it says 'Username is required!'. The 'Password' field is also empty, and a pink box below it says 'Password is required'. The 'Login' and 'Sign Up' buttons are visible at the bottom.
- Middle screenshot:** The 'Username' field contains 'mekกททททท' and the 'Password' field contains '.....'. A pink box at the bottom says 'Login failed: ชื่อผู้ใช้ไม่ถูกต้อง'. The 'Login' and 'Sign Up' buttons are visible above the error message.
- Right screenshot:** The 'Username' field contains 'mek' and the 'Password' field contains '.....'. A pink box at the bottom says 'Login failed: รหัสผ่านไม่ถูกต้อง'. The 'Login' and 'Sign Up' buttons are visible above the error message.

ในกรณีที่ผู้ใช้งานไม่ได้ใส่ข้อมูล

ในกรณีที่ระบบไม่พบชื่อผู้ใช้


ในกรณีที่รหัสผ่านไม่ถูกต้อง

หน้าสมัคร



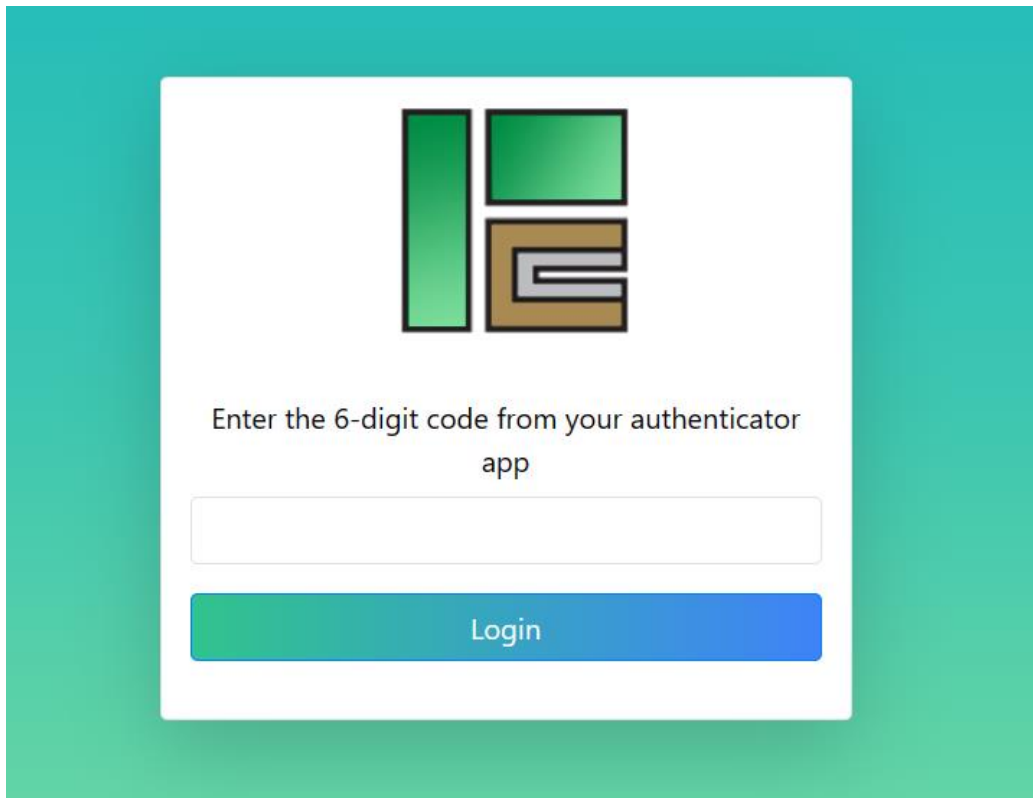
The image shows a registration form titled 'login' with a 'REGISTER' button. The form includes input fields for Name, Email, User name, Password, Confirm Password, department, jobTitle, phone, and imageUrl. There is a checkbox for 'Use Two Step Verification' and a 'Sign Up' button at the bottom.

หน้าสมัครเป็นหน้า ที่จะรับข้อมูลจากผู้ใช้งาน อาทิ ชื่อ email username รหัสผ่าน แพนก ตำแหน่ง เบอร์โทร รูป โดย ชื่อต้องมีความยาว 3 – 50 ตัว และ ไม่เป็นค่าว่าง email ต้องไม่เป็นค่าว่าง และ ต้องมี @ username ต้องมีความยาว 3 – 20 ตัว และ ไม่เป็นค่าว่าง รหัสผ่าน ต้องมีความยาว 6 ตัวขึ้นไปและ ไม่เป็นค่าว่าง แพนกและตำแหน่ง ต้องมีความยาว 1 – 20 ตัว และ ไม่เป็นค่าว่าง เบอร์โทร ต้องมีความยาว 10 ตัวและ ไม่เป็นค่าว่าง รูป ไม่เป็นค่าว่าง



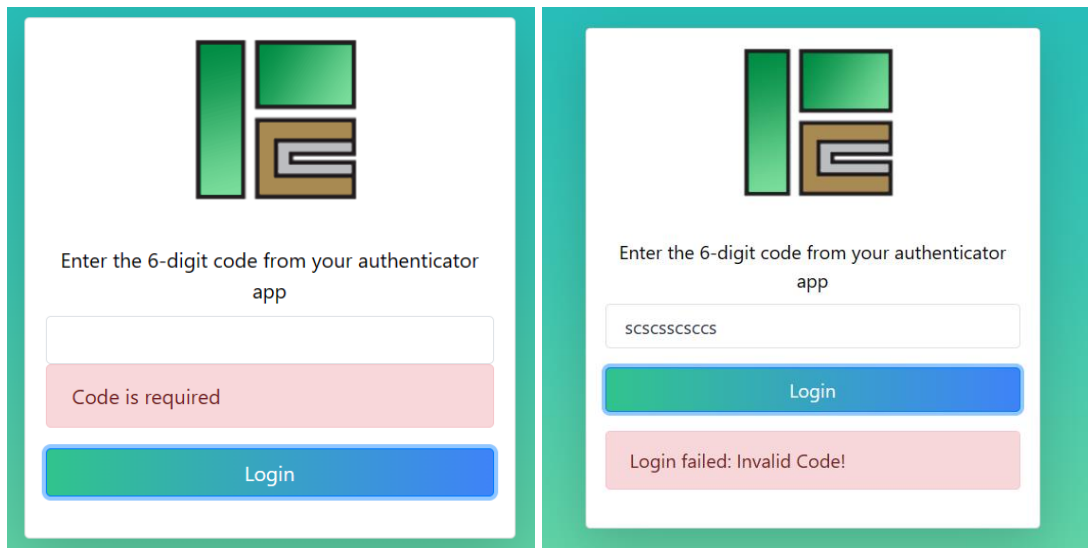
The image shows the same registration form as above, but with red error messages indicating required fields. The errors are: 'Display Name is required', 'Email is required', 'User name is required', 'Password is required', 'Confirm Password is required', 'department is required', 'jobTitle is required', 'phone is required', and 'imageUrl is required'.

หน้ายืนยันตัว 2 ชั้น



The image shows a login form on a teal background. At the top is a logo consisting of a green vertical bar and a brown 'E' shape. Below the logo, the text 'Enter the 6-digit code from your authenticator app' is displayed. Underneath is a white text input field. At the bottom is a blue button with the text 'Login'.

เป็นหน้าที่จะรับเลข OTP จะผู้ใช้งานมาตรวจสอบ

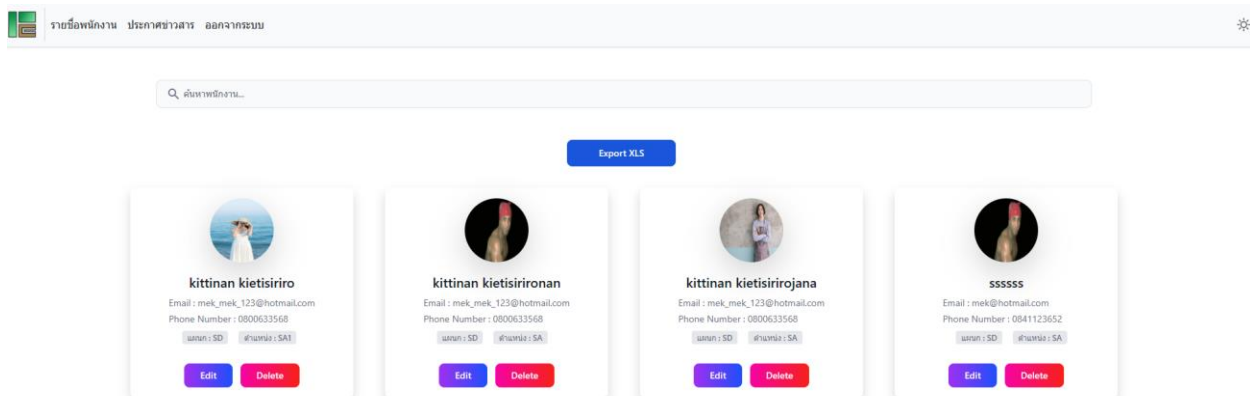


The image shows two side-by-side screenshots of the login form. The left screenshot shows the form with a red error message 'Code is required' below the input field. The right screenshot shows the form with the input field containing 'scscscscscs', a red error message 'Login failed: Invalid Code!' below the 'Login' button, and the 'Login' button itself is disabled.

ในกรณีที่ผู้ใช้งานไม่ได้ใส่ข้อมูล

ในกรณีที่ผู้ใช้งานส่งข้อมูล OTP ไม่ถูกต้อง

หน้ารายชื่อพนักงาน



เป็นหน้าที่ดึงข้อมูลรายชื่อพนักงานจาก DB มาแสดง ระบบสามารถแก้ไขข้อมูลพนักงานได้ โดยสามารถแก้ไข ชื่อ email ตำแหน่ง แผนก เบอร์โทร รูปภาพ กำหนดให้ชื่อต้องมีความยาว 3 – 50 ตัว และ ไม่เป็นค่าว่าง email ต้องไม่เป็นค่าว่าง และ ต้องมี @ แผนกและตำแหน่ง ต้องมีความยาว 1 – 20 ตัว และ ไม่เป็นค่าว่าง เบอร์โทร ต้องมีความยาว 10 ตัวและ ไม่เป็นค่าว่าง รูป ไม่เป็นค่าว่าง ระบบสามารถลบข้อมูลพนักงานได้ ระบบสามารถ export Excel file และ สามารถ ค้นหาข้อมูลพนักงานจากชื่อได้

แก้ไขรายชื่อพนักงาน kittinan kietisiri

ชื่อ-นามสกุล

Name

name is required

Email Address

Email

email is required

ตำแหน่ง

Job title

jobTitle is required

แผนก

department

department is required

เบอร์โทรศัพท์

Phone

phone is required

URL รูปภาพ Profile

Image URL

URL is required

ปิด

บันทึก

ลบรายชื่อพนักงาน

คุณต้องการจะลบรายชื่อพนักงานนี้ kittinan kietisiri ใช่ไหม ?

ยกเลิก

ตกลง

ค้นหาลูกจ้าง...

Export XLS

ssssss

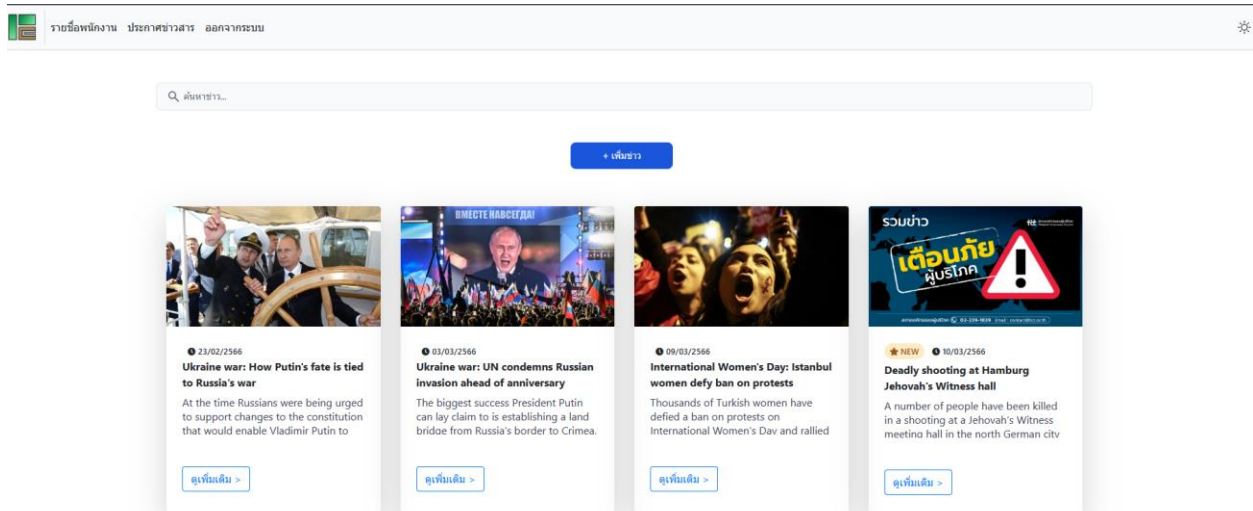
Email : mek_mek_123@hotmail.com

Phone Number : 0841123652

แก้ไข

ลบ

หน้าประกาศข่าว



เป็นหน้าที่ดึงข้อมูลข่าวจาก DB มาแสดงในกรณีในวันที่เพิ่มข่าวตรงกับวันปัจจุบันระบบจะแสดงสถานะ NEW เพื่อบอกผู้ใช้งานว่าข่าวนี้นี้เป็นข่าวใหม่ ระบบสามารถเพิ่มข่าวได้โดยจะมี ชื่อข่าวต้องมีความยาว 5 – 100 ตัว และ ไม่เป็นคำว่าง รูป ไม่เป็นคำว่าง รายละเอียดข่าว ต้องมีความยาวไม่น้อยกว่า 5 ตัว ระบบสามารถแสดงข้อมูลเพิ่มเติมของข่าวได้โดยจะมี รูปข่าว หัวข้อข่าว รายละเอียดข่าว เอกสารDownload ระบบสามารถค้นหาข่าวจาก หัวข้อข่าวได้

รายละเอียดข่าว

Ukraine war: UN condemns Russian invasion ahead of anniversary

The biggest success President Putin can lay claim to is establishing a land bridge from Russia's border to Crimea, annexed illegally in 2014, so it is no longer reliant on its bridge over the Kerch Strait. He has spoken of the capture of this territory, which includes the cities of Mariupol and Melitopol, as a "significant result for Russia". The Sea of Azov, inside the Kerch Strait, "has become Russia's internal sea", he declared, pointing out that even Russian Tsar Peter the Great did not manage that.

ไฟล์ Download

mek8.pdf

Download

เพิ่มข่าว

URL รูปภาพข่าว

Image URL

URL is required

หัวข้อข่าว

ใส่หัวข้อข่าว

news name is required

รายละเอียดข่าว

ใส่รายละเอียดข่าว

detail is required

กรุณาเลือกไฟล์ที่ต้องการ Upload

Choose Files

No file chosen

ปิด

อัปเดต