

雲端應用第2期_第1組專題報告

專題名稱：個人健康照護通

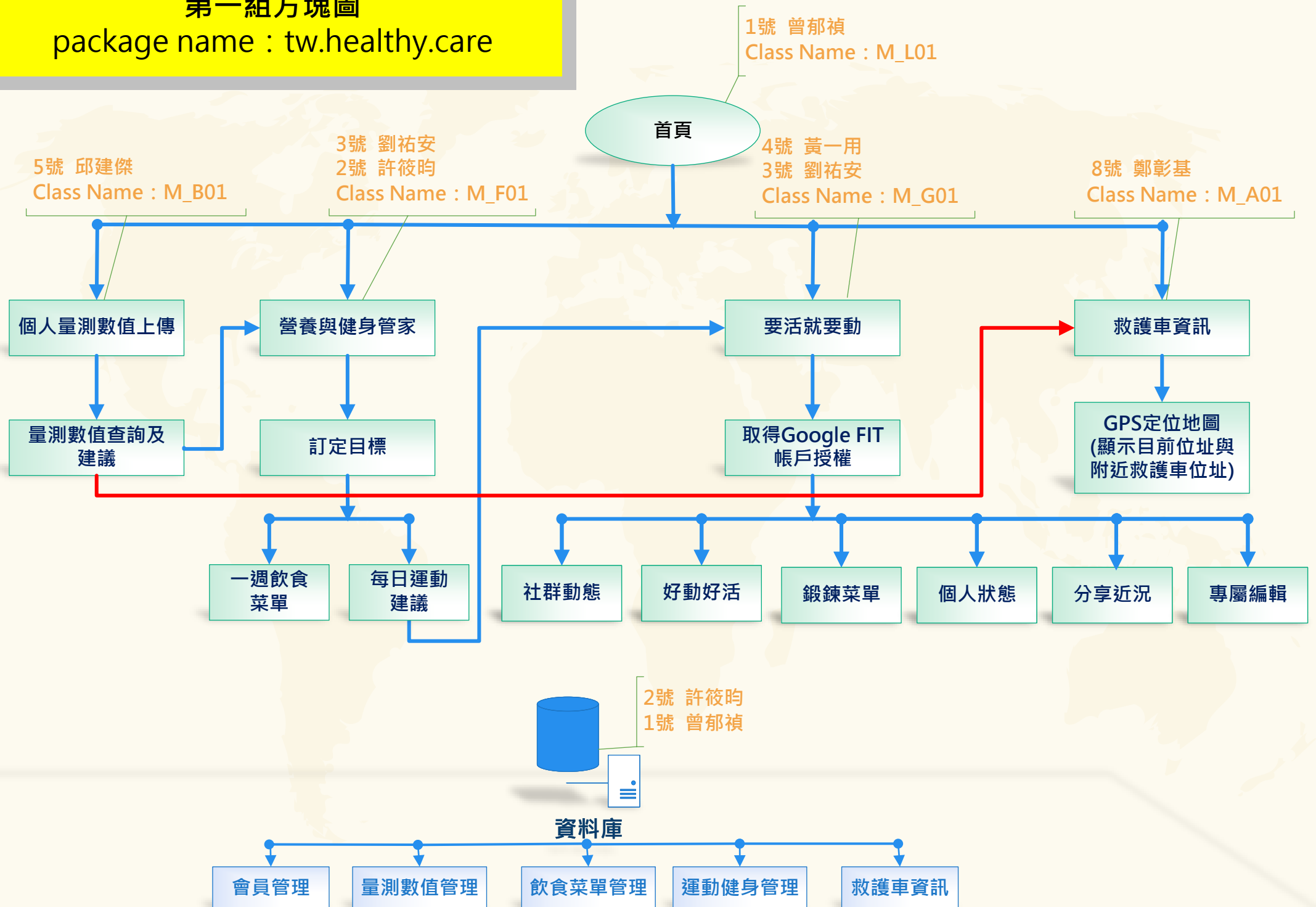
簡短說明：良好的健康照護及提醒，避免猝死等憾事發生。

- 猝死，指的是各種非預期性的突然死亡，排除中毒、自殺或意外等因素，死者生前看起來或許很健康，各項檢查也正常，但體內可能潛藏進行式的疾病或其他危險因子，在突然受外在刺激而惡化，造成短時間內死亡。雖然猝死來得都很突然，不過在正式發作前，身體多少會透露一些警訊，諸如氣喘、呼吸急促、胸悶不適、感覺頭昏暈厥，也可能自覺心跳突然跳得很快很重、或跳得不順暢等。
- 個人健康照護通app為讓大眾養成平日多關心自身健康狀況，提前發現身體所發出的警訊，故結合「個人每日量測數值上傳」、「營養&健身管家」及「要活就要動」讓玩樂中越來越健康，玩得越多，玩的越均衡，賺得越多！不只賺到健康，還有實質回饋！馬上連結你的Google fit /Steam 帳戶！
- 再加上「救護車資訊(含119及私人救護車)」之事後補救措施，讓猝死機率趨近於0。



第一組方塊圖

package name : tw.healthy.care

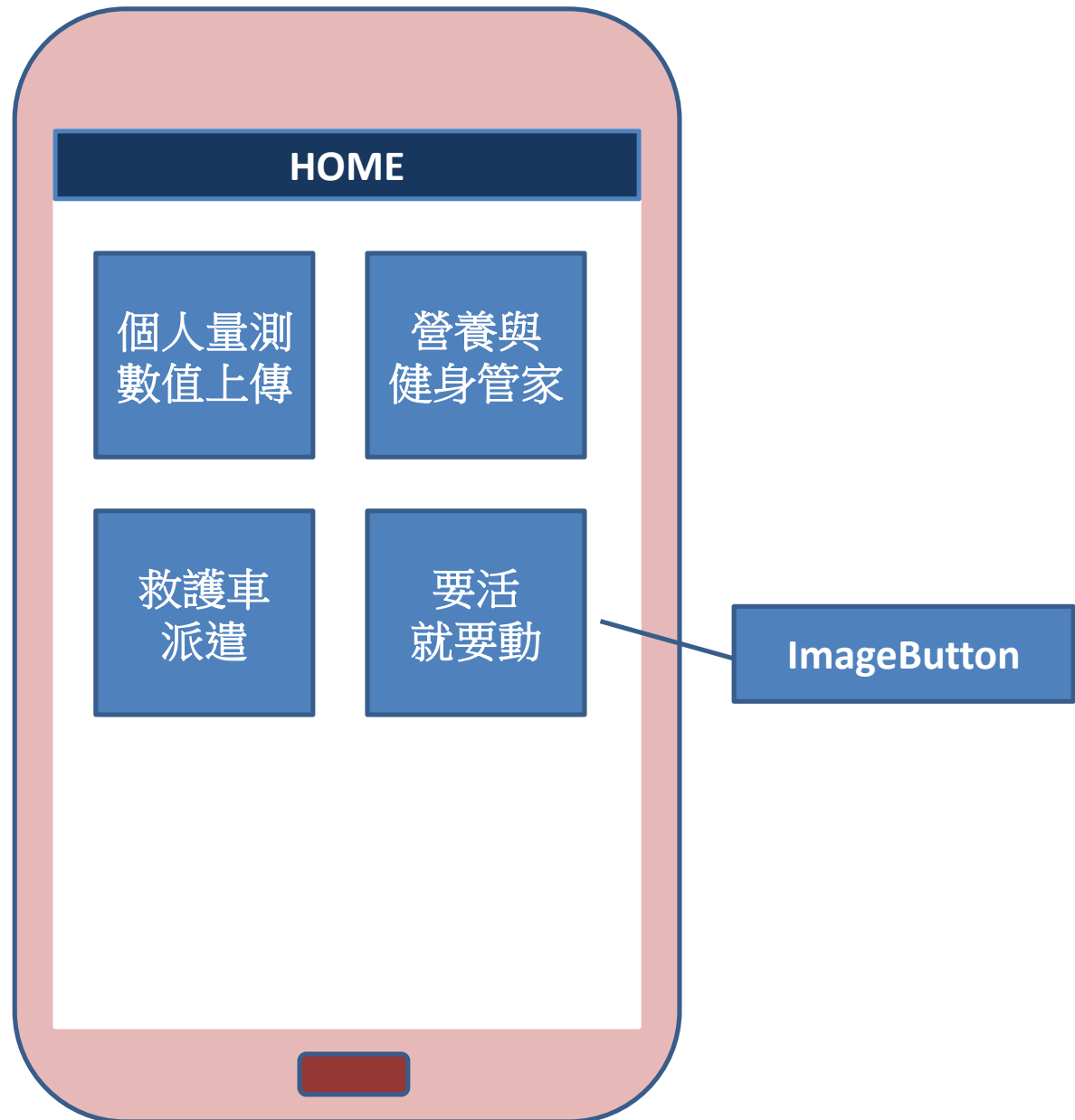


命名方式

	Class name	Layout	TextView	EditText	Button	CheckBox	RadioButton	Spinner
首頁	M_lxx	m_lxx	mL_txx	mL_exx	mL_bxx	mL_chkbxx	mL_radbxx	mL_spxx
個人量測 數值上傳	M_bxx	m_bxx	mB_txx	mB_exx	mB_bxx	mB_chkbxx	mB_radbxx	mB_spxx
營養與健 身管家	M_fxx	m_fxx	mF_txx	mF_exx	mF_bxx	mF_chkbxx	mF_radbxx	mF_spxx
要活就要 動	M_gxx	m_gxx	mG_txx	mG_exx	mG_bxx	mG_chkbxx	mG_radbxx	mG_spxx
救護車資 訊	M_axx	m_axx	mA_txx	mA_exx	mA_bxx	mA_chkbxx	mA_radbxx	mA_spxx



主畫面



個人量測數值上傳

個人量測數值上傳

量測數值查詢及
建議

TextView

近日身體有無下列症狀：

- ☐ 胸痛、胸悶、
- ☐ 喘、呼吸不順
- ☐ 心絞痛
- ☐ 頭暈
- ☐ 噁心、嘔吐

• CheckBox

個人量測

☒ 男 ☐ 女

身高: cm

體重: mmHg

體脂率: %

血糖: mg/dL

空腹血糖

血壓: mmHg

收縮壓

舒張壓

繼續

UI Components: RadioButton, TextView, EditText, ScrollView, Button

個人量測數值上傳

個人量測

心率

下/分

血氧濃度:

%

活動強度

高中低

確定

TextView

EdidText

TextView

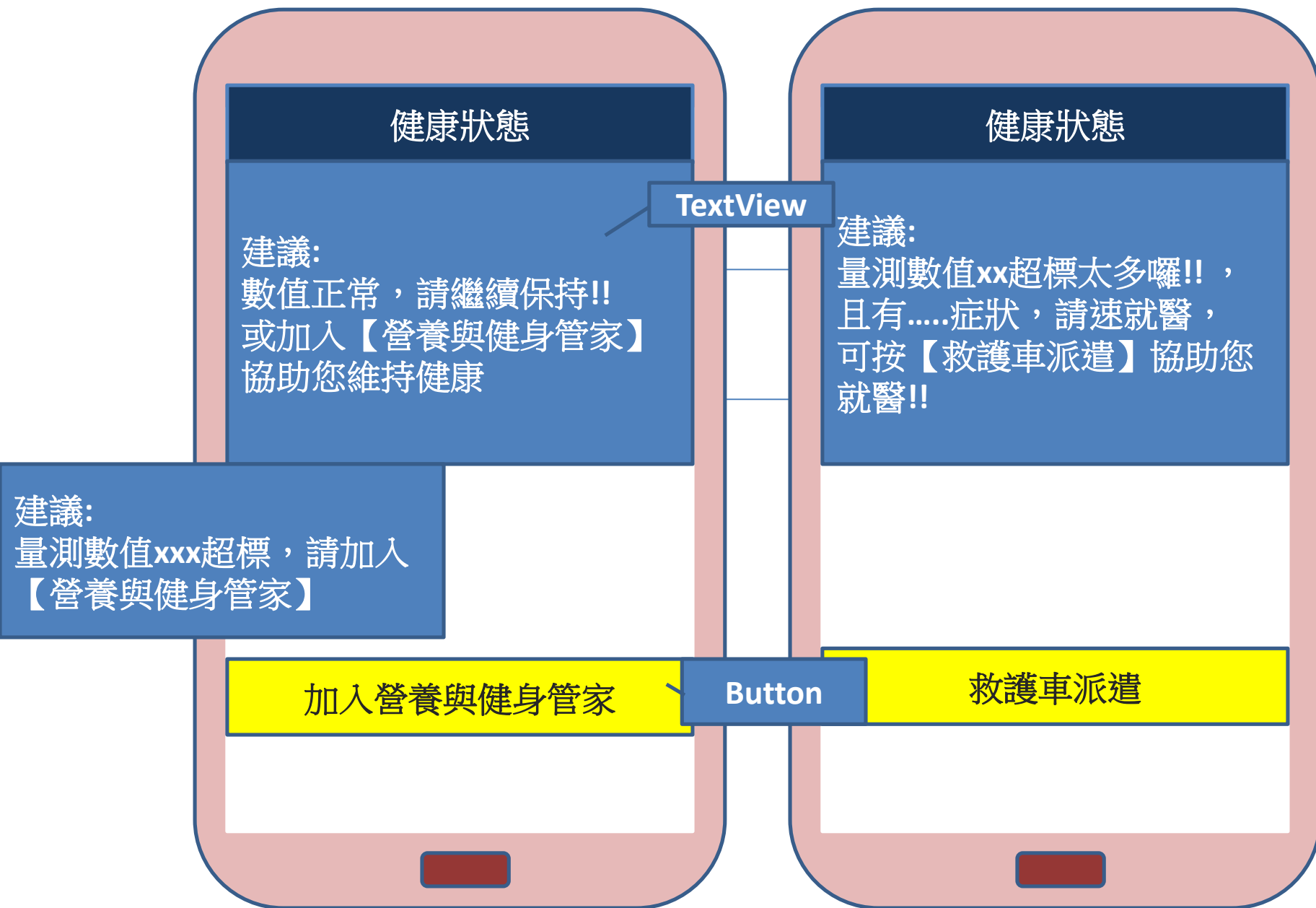
EdidText

TextView

RadioButton

Button

健康建議

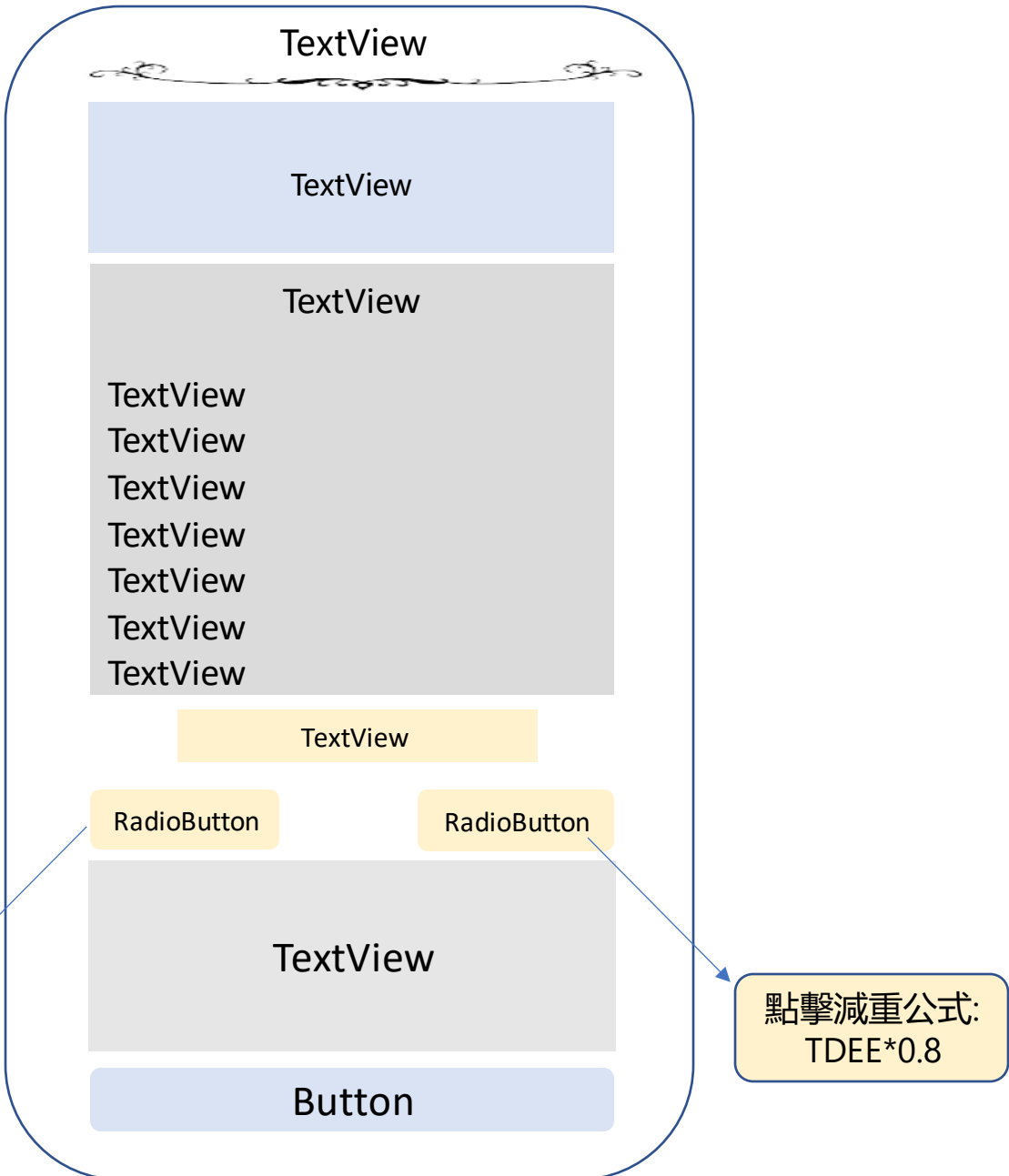
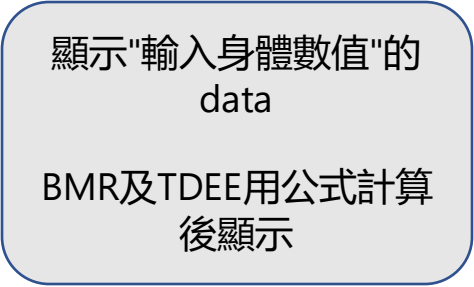
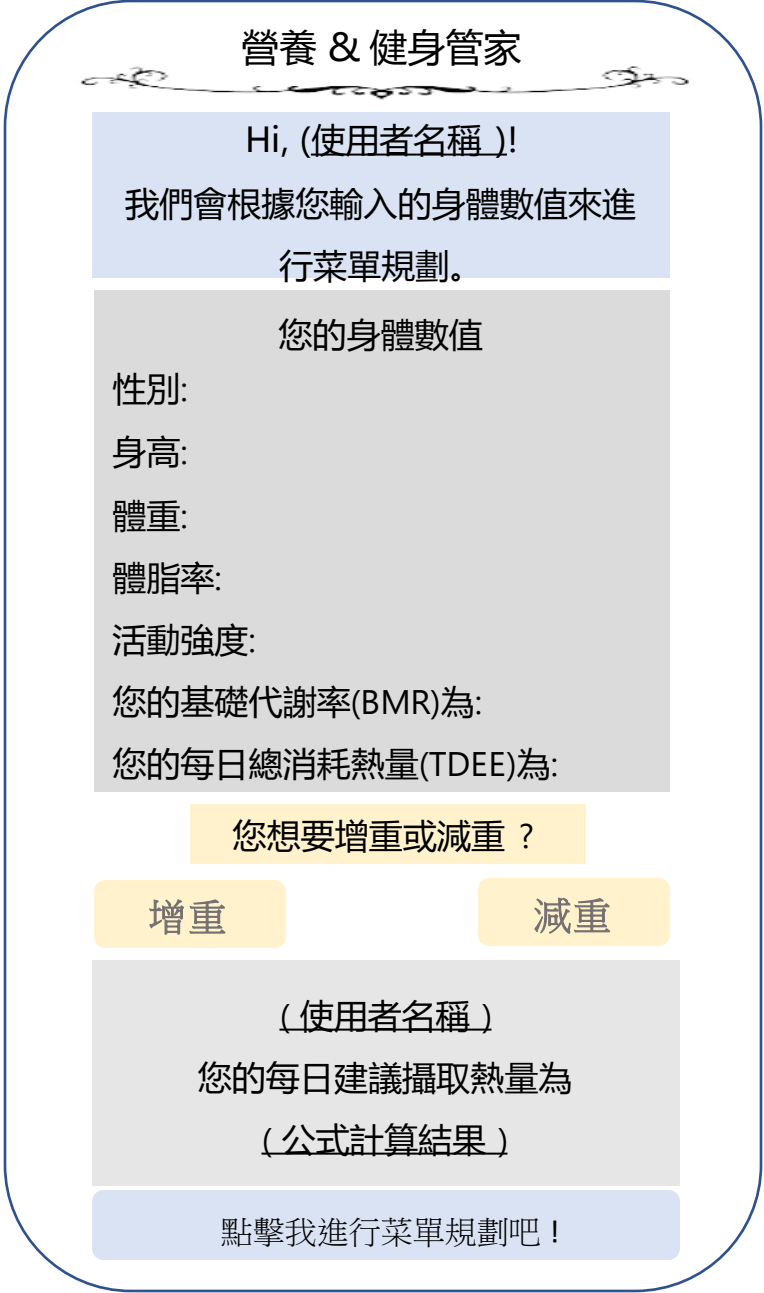


營養與健身管家



營養健身管家歡迎畫面

營養健身管家歡迎畫面Layout



營養健身管家菜單畫面

營養 & 健身管家

菜單規劃

早餐

茶葉蛋一個
藍莓10個
無糖豆漿一盒

午餐

高麗菜水餃8個
燙青菜一盤
奇異果一個

點心

無糖堅果20個

晚餐

烤雞腿便當
(去皮半飯不吃蛋)
百香果兩個

繼續新增菜單

檢視完整菜單

餐點內容根據
使用者的目標熱量
決定

營養健身管家菜單Layout

TextView

TextView

TextView

Spinner

TextView

Spinner

TextView

Spinner

TextView

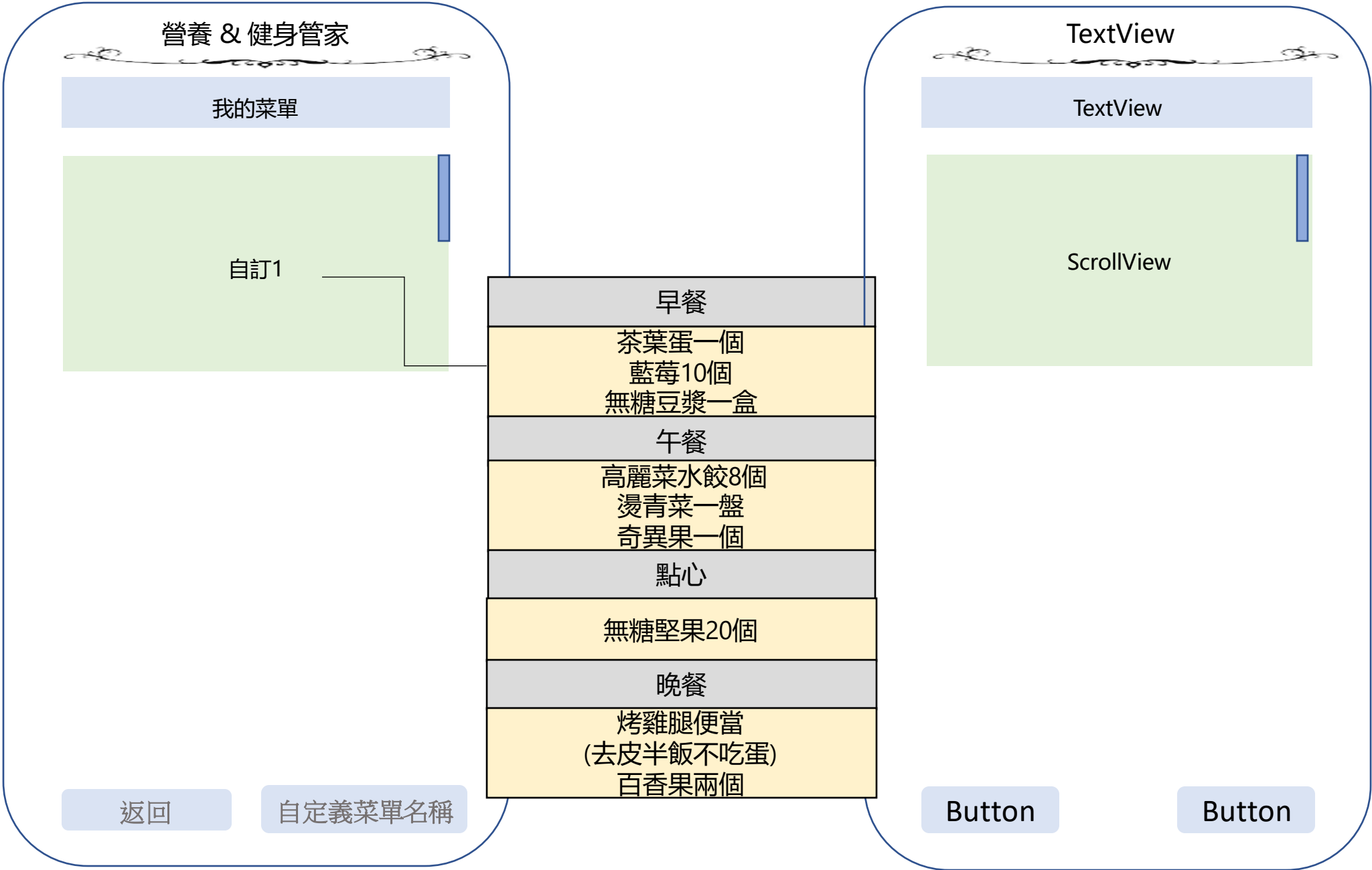
Spinner

Button

Button

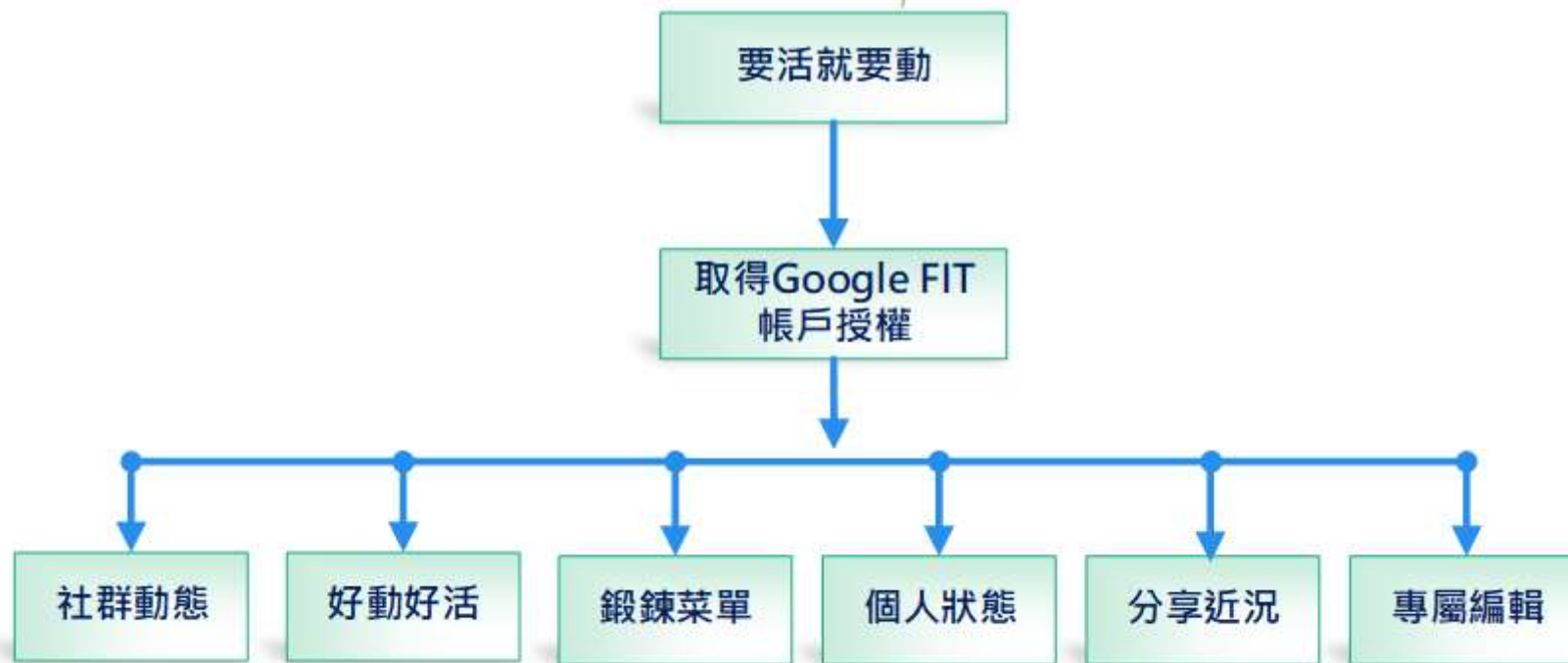
營養健身管家菜單畫面

營養健身管家菜單Layout



要活就要動

4號 黃一用
3號 劉祐安
Class Name : M_G01





logo for CIS [企業識別](#)

M取自代表 Medical 以及 Moves的字首；另也代表Mobile。

以冷色系為調性，代表醫療。

以藍綠色為視覺主色，代表健康，自然，戶外與社群性。
(借鑑Twitter, facebook)

動感的M字，非正圓的外框，代表"動"的感覺。

"一起健康的動起來!" 作為核心思想。

會員註冊/登入

嗨!
很高興在這裡見到你!
讓我們一起~動!

Img

以Google帳戶註冊[按鈕]



logo
Img

以Google帳戶登入[按鈕]

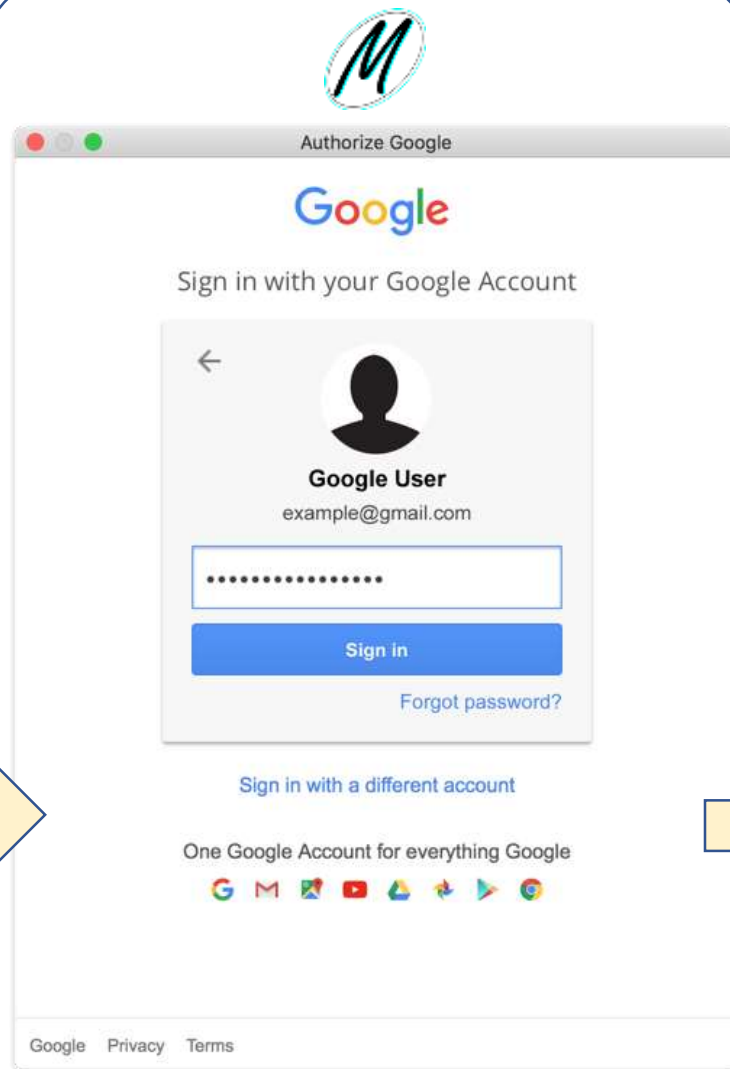
邊玩邊賺!

Img

邊玩邊瘦!

Img

登入 LAYOUT 1.



登入 LAYOUT 2.

再次歡迎你!
就在剛剛, 你的"動!"
為你賺了1塊錢哦!

Img



Img

用戶個人帳戶 按鈕

鍛鍊菜單 按鈕

動! 首頁 按鈕

官方任務 按鈕

成就榜 按鈕

有好動的? 逛逛去!

Img

登入 LAYOUT 3

影片串 LAYOUT < 3分鐘短片



Google adsense 圖文廣告 img

MP4



愛心
按鈕

分享
按鈕

img 鍛鍊不嫌多! TextView



愛心
按鈕

分享
按鈕

img 隻狼 破戒僧 外鄉人打法



愛心
按鈕

分享
按鈕

img AR 我的皮卡丘亂亂跑

聯盟行銷導購 img

目標達成榜 圖文LAYOUT



Google adsense 圖文廣告 img

TextView



10000步目標達成!!



5萬卡燃燒目標達成!!



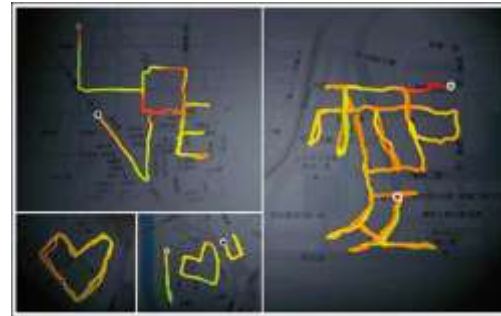
連續10天跑1公里!!



我跑出了個LOVE 字



img



img

聯盟行銷導購 img

官方任務 圖文 LAYOUT



Google adsense 圖文廣告 img

1.秀出人魚線



2.燃燒吧!二頭肌



3.特定遊戲:



4.特定運動:



5.空投活動:



TextView



img

問卷調查

用戶個人帳戶 LAYOUT



帳戶名 TextView

步數

心肺強化分數

官方任務分數

社群分數

鍛鍊分數

鍛鍊菜單 按鈕

我的分紅 按鈕

我的好友 TextView



img

分享成就影片/圖文 長型按鈕



img

編輯資料 按鈕

加好友按鈕

影片/文字上傳 LAYOUT



< 3mins 影音短片
限制檔案格式與
檔案大小

上傳影片 長型按鈕

.....
.....
.....100字以內文字內
容.....
.....
.....

上傳成就 長型按鈕

用戶分紅提領 LAYOUT



請開通Paypal,謝謝。

你註冊的PaypalEmail 電子信箱

Paypa 註冊名稱

提領金額

提出申請按鈕

50 NTD\$ to Cash out
累積至50元方可提領

編輯個人資料 Layout



Spinner

隱私設定

Paypal 帳戶設定

更換頭像/暱稱

友誼關係編輯

參加任務編輯

鍛鍊菜單編輯

官方任務說明 Layout



img

TextView

.....
.....
.....100字以內文字內
容.....
.....
.....
.....

參加任務按鈕



logo for CIS [企業識別](#)

**CIS設計要多久？設計前先
了解這3大要素！**

健身目標設定/選擇 LAYOUT



動作內容
TextView

二頭肌彎舉
spinner

重量(kg)
TextView

EditText

組數
TextView

_____ 組
EditText

休息(分)
TextView

EditText

開始計時
Button

運動時間
TextView

休息
Button

休息倒數
TextView

觀看運動成果

完成按鈕

結果 LAYOUT



鍛鍊成果
TextView

卡路里燃燒量
TextView

XXXX
TextView

心跳數
TextView

XXXX
TextView

心博速率
TextView

心博速率
TextView

提醒與參考警語
TextView



快速選單

spinner選項
最近醫院
最近私人救護車點
119消防局

Webview
顯示出最近點的圖
釘



8號 鄭彰基
Class Name : M_A01

