

入力画面

模型サイズ
object size

幅 W [cm]

奥行 D [cm]

高さ H [cm]

余裕幅
clearance

[cm]

箱の材料厚
material thickness

▼

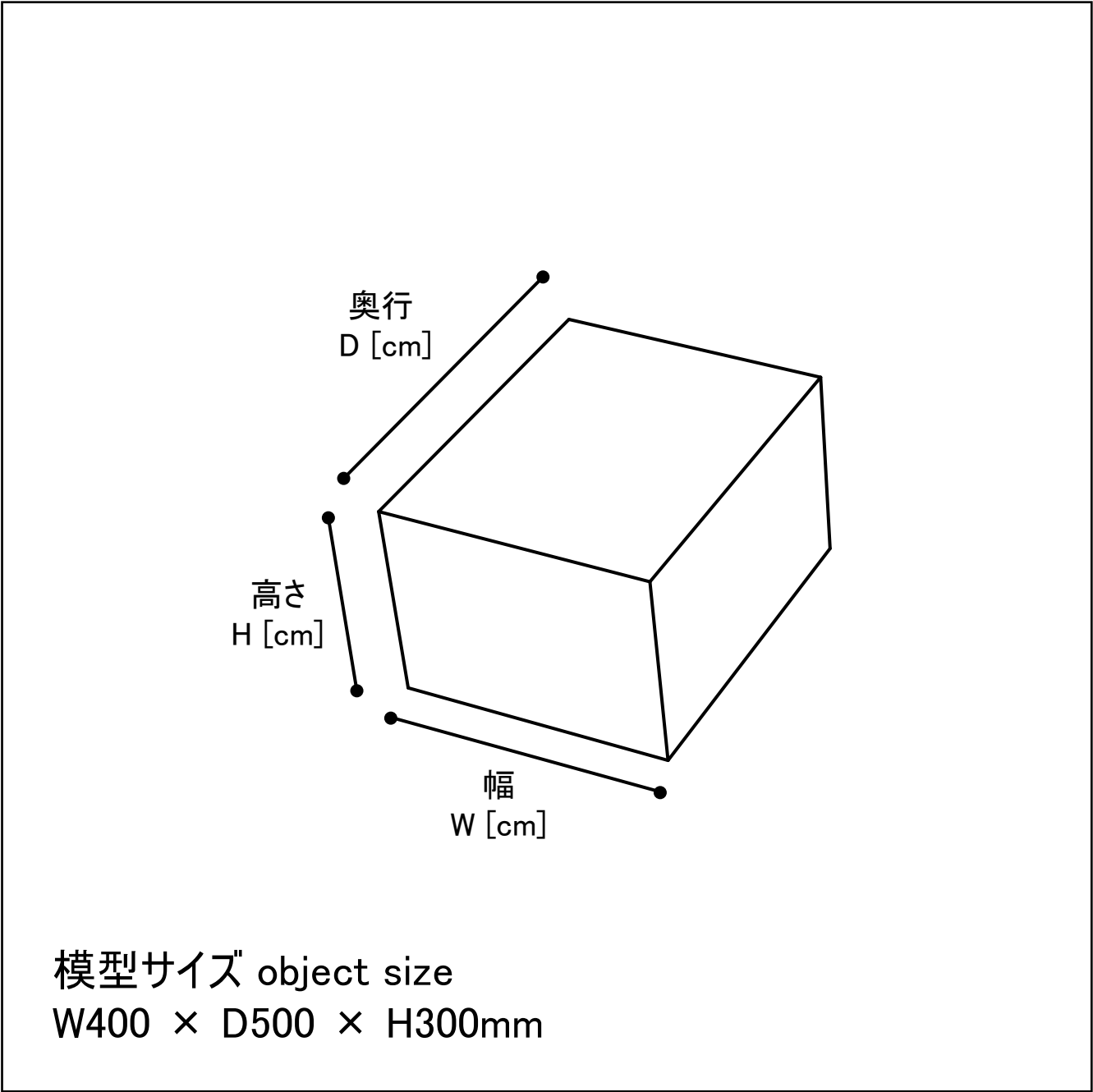
[mm] (5, 7, 8, 10, 15, 20)

1面当たりの層数
number of layer by surface

▼

[mm] (1, 2, 3)

実行
RUN



1層の場合

模型サイズ
object size

幅 W [cm]

40

奥行 D [cm]

50

高さ H [cm]

30

余裕幅
clearance

2

[cm]

箱の材料厚
material thickness

10

▼

[mm]

(5, 7, 8, 10, 15, 20)

1面当たりの層数
number of layer by surface

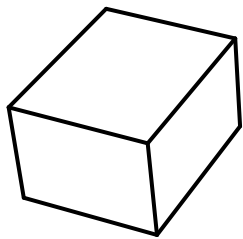
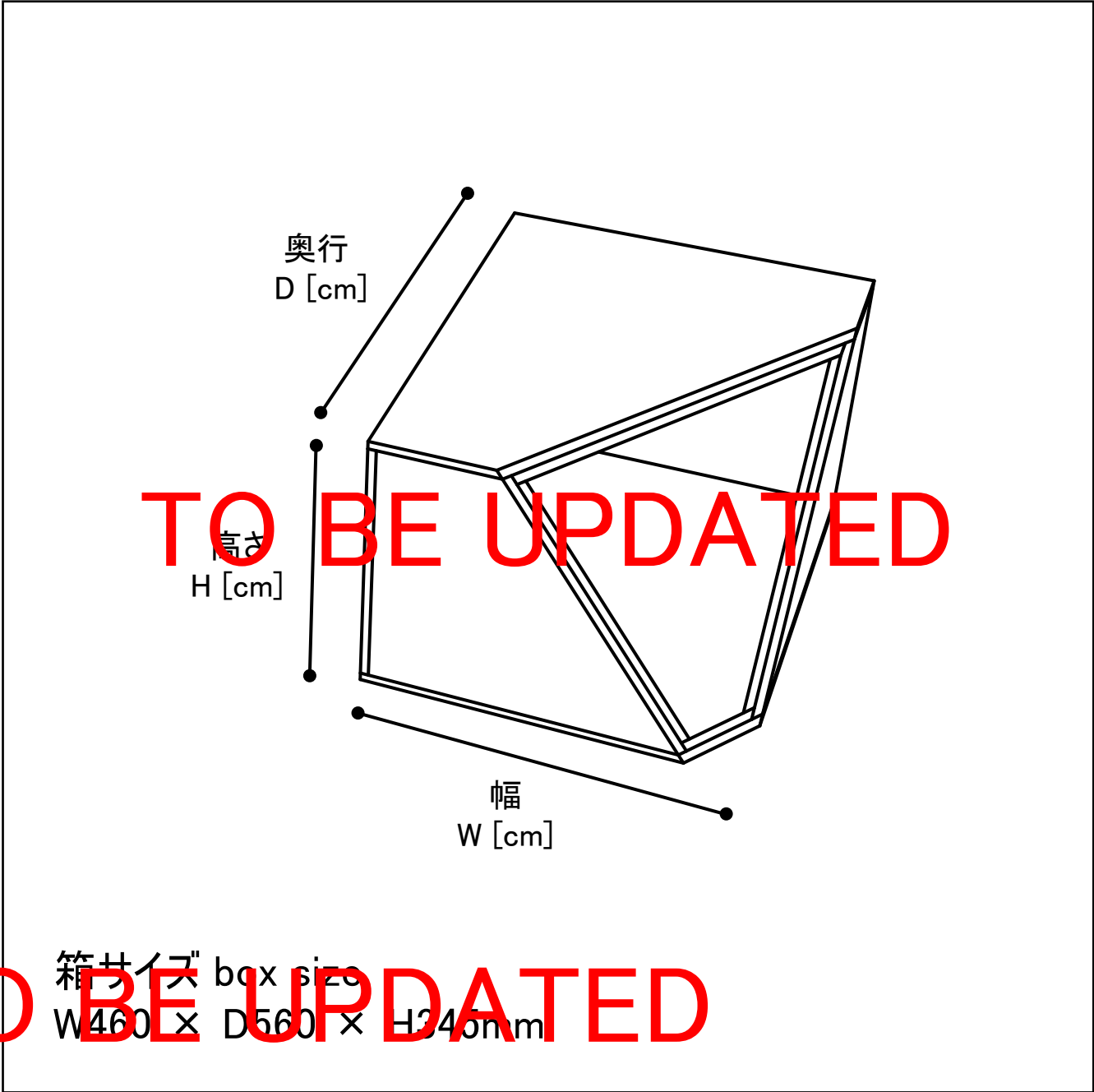
1

▼

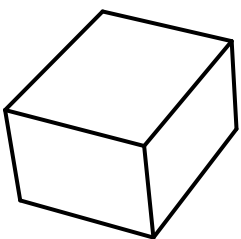
[mm]

(1, 2, 3)

実行
RUN

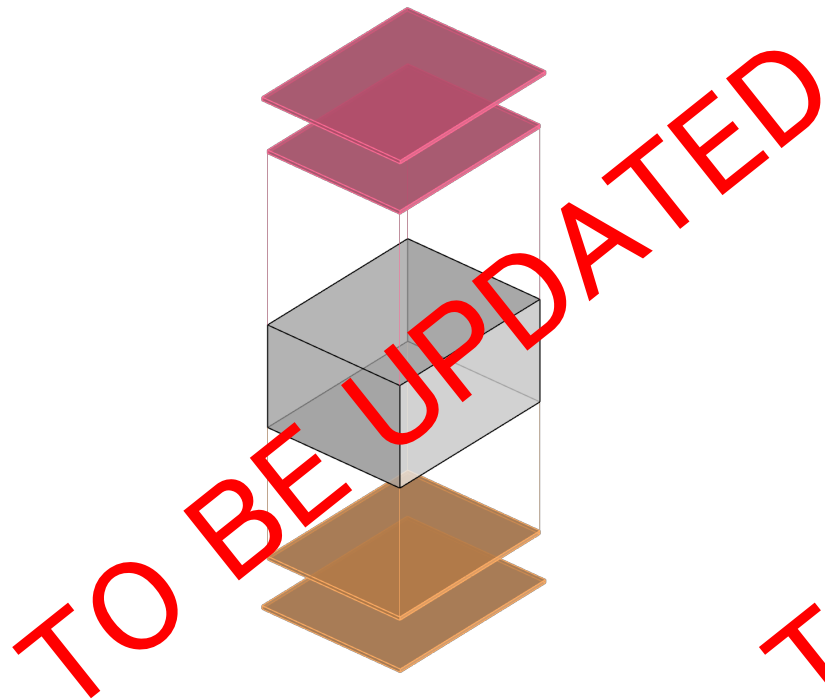


模型サイズ object size
W400 × D500 × H300mm



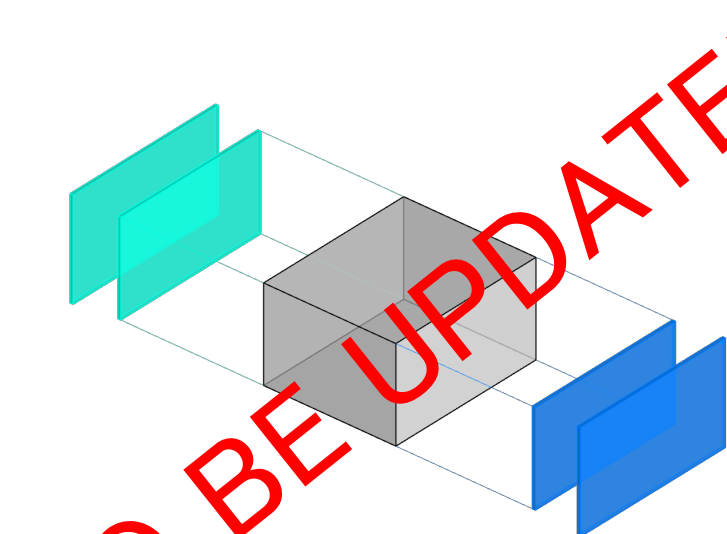
箱サイズ box size
W460 × D560 × H345mm

上面 top
&
底面 bottom




panel size
W460 × D560
× 2 (枚/Sheets)

側面 side



panel size
W460 × D560
× 2 (枚/Sheets)

前面 front
&
背面 back



panel size
W460 × D560
× 2 (枚/Sheets)

2層の場合

模型サイズ
object size

幅 W [cm]

40

奥行 D [cm]

50

高さ H [cm]

30

余裕幅
clearance

2

[cm]

箱の材料厚
material thickness

10

▼

[mm]

(5, 7, 8, 10, 15, 20)

1面当たりの層数
number of layer by surface

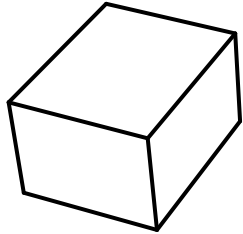
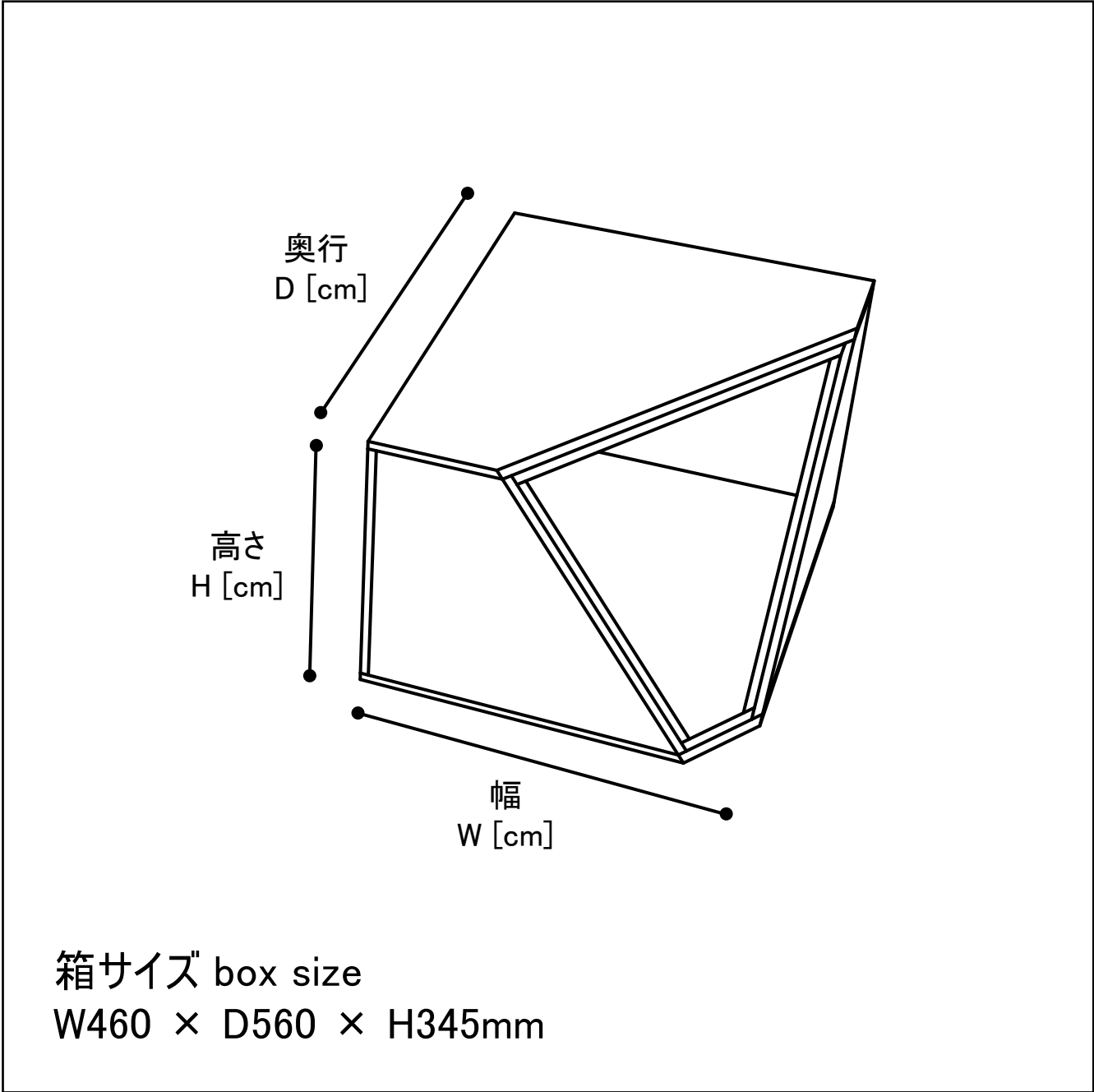
2

▼

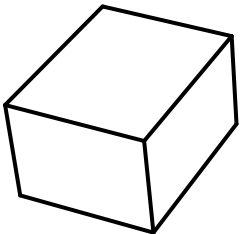
[mm]

(1, 2, 3)

実行
RUN

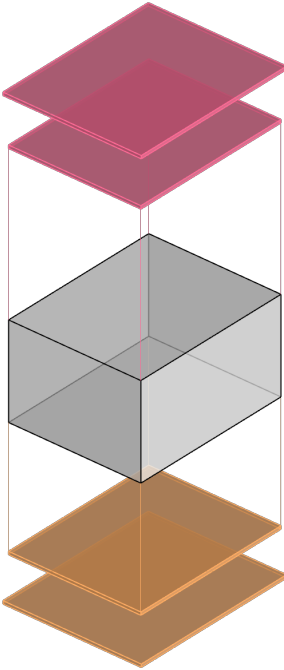


模型サイズ object size
W400 × D500 × H300mm



箱サイズ box size
W460 × D560 × H345mm

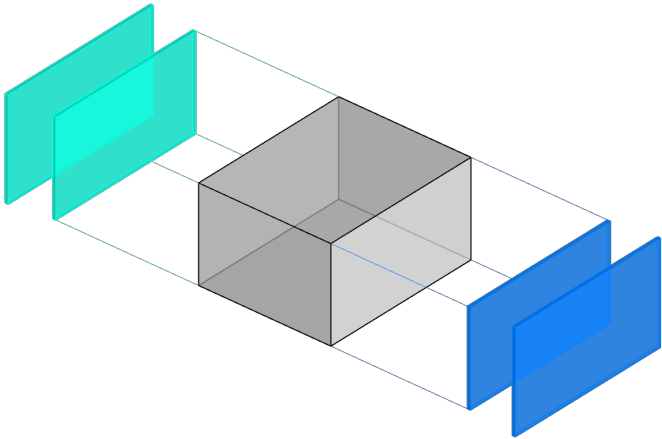
上面 top
&
底面 bottom



outer layer
W460 × D560 × 2 (枚/Sheets)

inner layer
W440 × D540 × 2 (枚/Sheets)

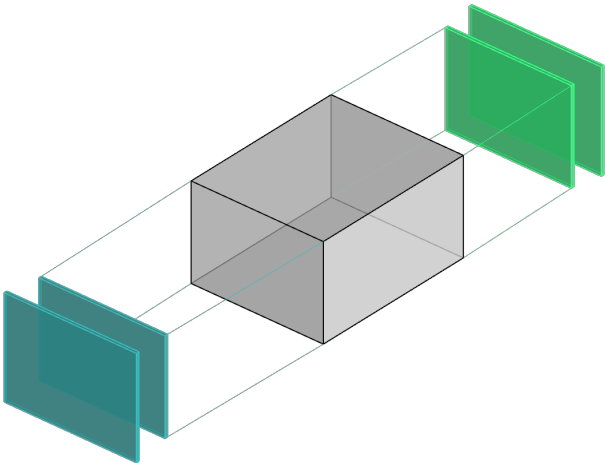
側面 side



outer layer
W560 × D325 × 2 (枚/Sheets)

inner layer
W540 × D305 × 2 (枚/Sheets)

前面 front
&
背面 back



outer layer
W440 × D325 × 2 (枚/Sheets)

inner layer
W420 × D305 × 2 (枚/Sheets)

3層の場合

模型サイズ
object size

幅 W [cm]

奥行 D [cm]

高さ H [cm]

40

50

30

余裕幅
clearance

2

[cm]

箱の材料厚
material thickness

10

▼

[mm]

(5, 7, 8, 10, 15, 20)

1面当たりの層数
number of layer by surface

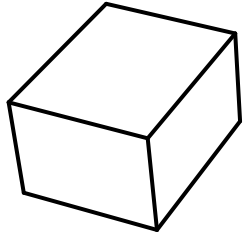
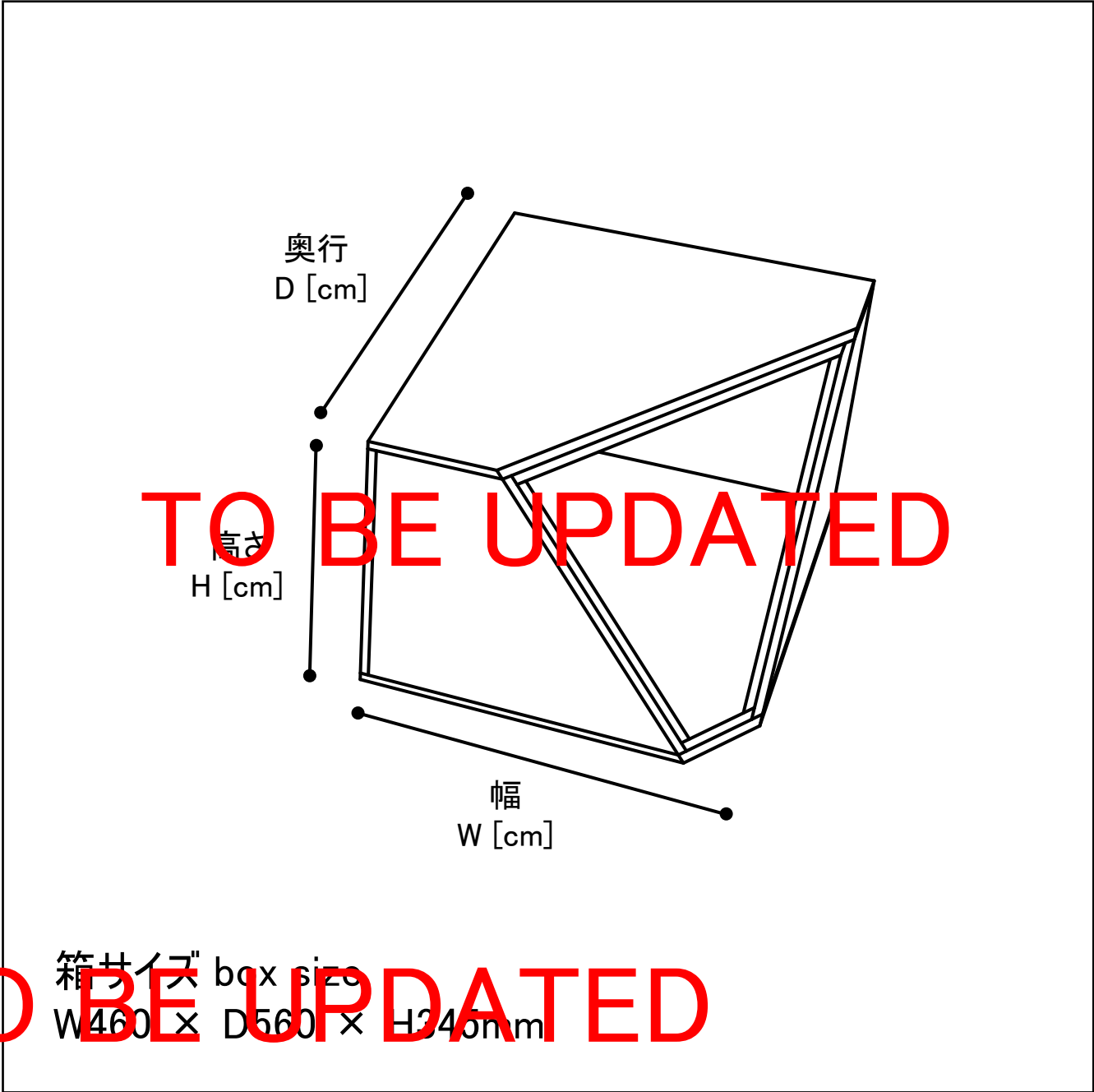
3

▼

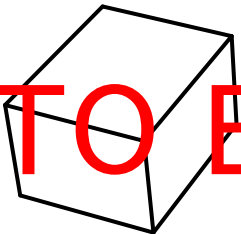
[mm]

(1, 2, 3)

実行
RUN

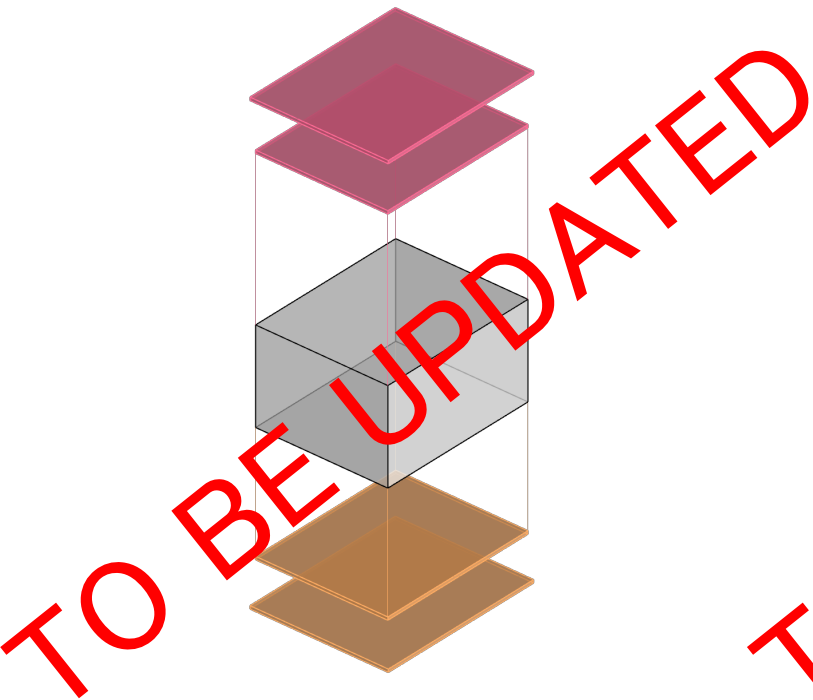


模型サイズ object size
W400 × D500 × H300mm



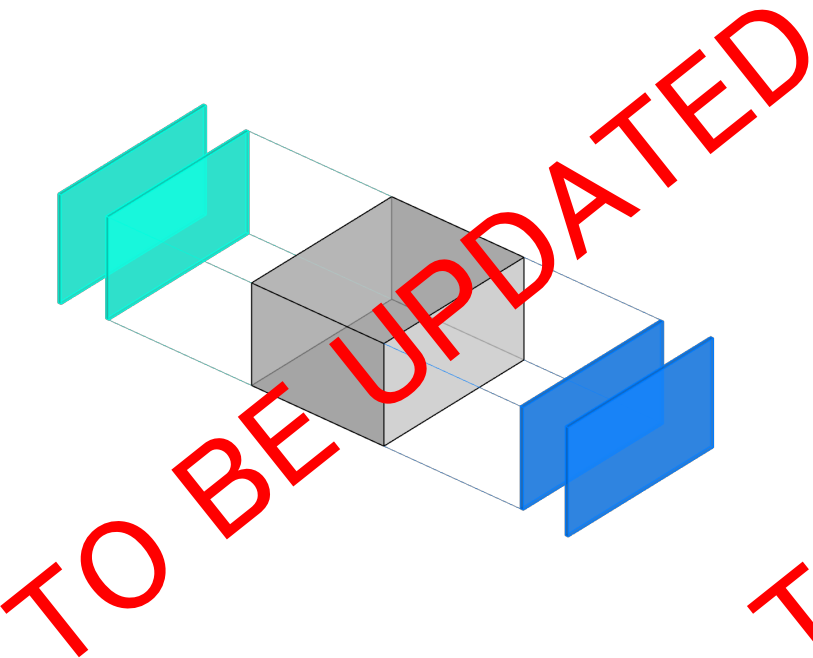
箱サイズ box size
W460 × D560 × H345mm

上面 top
&
底面 bottom



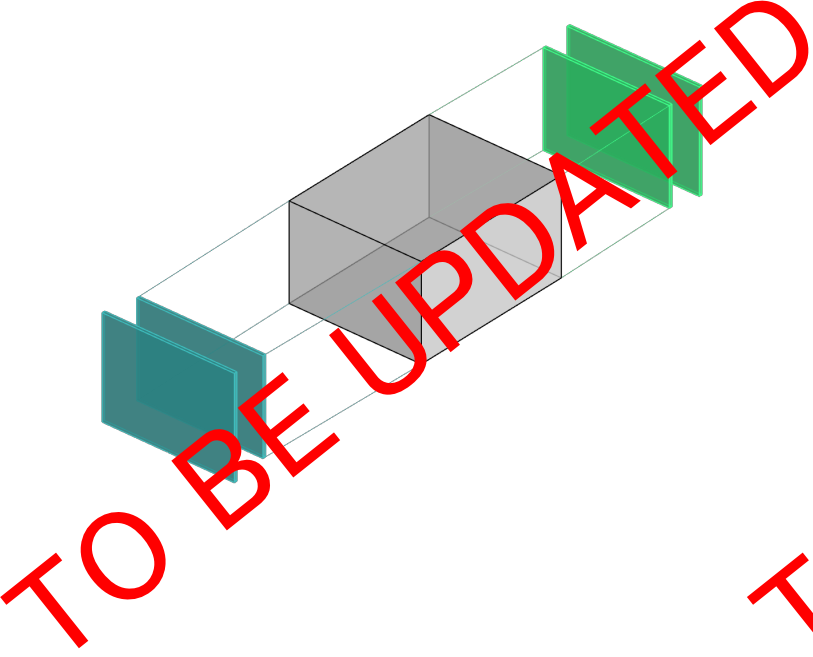
outer layer
W460 × D560 × 2 (枚/Sheets)
middle layer
W440 × D540 × 2 (枚/Sheets)
inner layer
W440 × D540 × 2 (枚/Sheets)

側面 side



outer layer
W560 × D325 × 2 (枚/Sheets)
middle layer
W440 × D540 × 2 (枚/Sheets)
inner layer
W540 × D305 × 2 (枚/Sheets)

前面 front
&
背面 back



outer layer
W440 × D325 × 2 (枚/Sheets)
middle layer
W440 × D540 × 2 (枚/Sheets)
inner layer
W420 × D305 × 2 (枚/Sheets)