

Яндекс.Дзен: Анализ взаимодействия пользователей с карточками

Цель:

анализ взаимодействия пользователей с карточками Дзена;

Состав данных для дашборда:

- * История событий по темам карточек (два графика - абсолютные числа и % соотношение)
- * Разбивка событий по темам источников
- * Таблица соответствия тем источников темам карточек

Фильтры:

- * По дате и времени
- * По темам карточек
- * По возрастной категории

Заказчики и основные пользователи дашборда:

менеджеры по анализу контента

Частота пользования дашбордом:

не реже раза в неделю

Важность:

все графики имеют равную важность

Источники данных для дашборда:

таблица dash_visits.

Структура таблицы:

первичный ключ; тема карточки; тема источника; возрастной сегмент; дата и время; количество событий

База данных:

zen

Частота обновления данных:

раз в сутки в полночь по UTC

Анализ взаимодействия пользователей с карточками Яндекс.Дзен

Дашборд отображает взаимодействие пользователей с карточками Яндекс.Дзен.
Фильтрами можно выбирать интервал времени взаимодействия, темы карточек и возрастные категории.

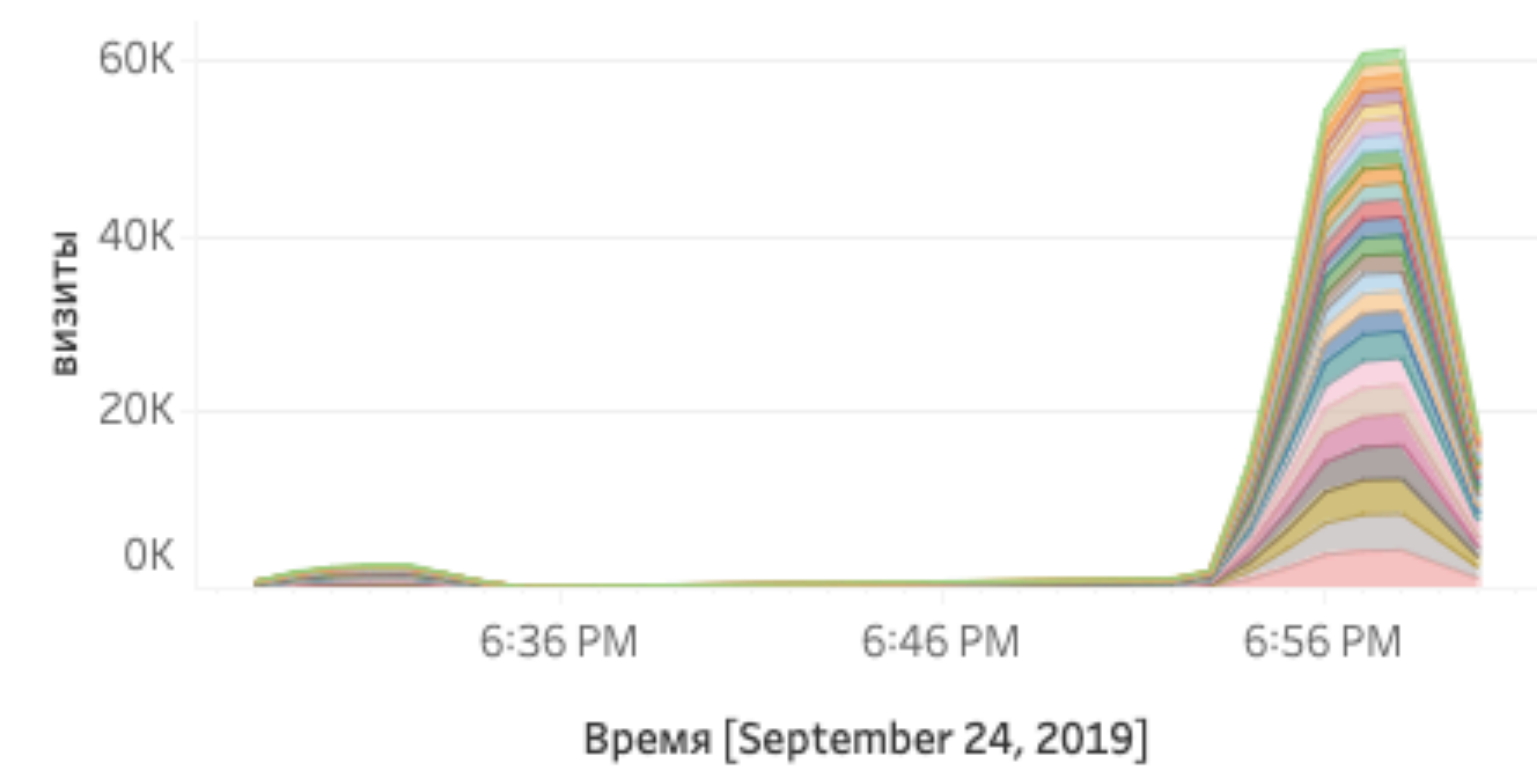
Время посещения

6:28:00 PM7:00:00 PM

Тема карт... (All)

Возраст (All)

События по темам карточек



% событий по темам карточек

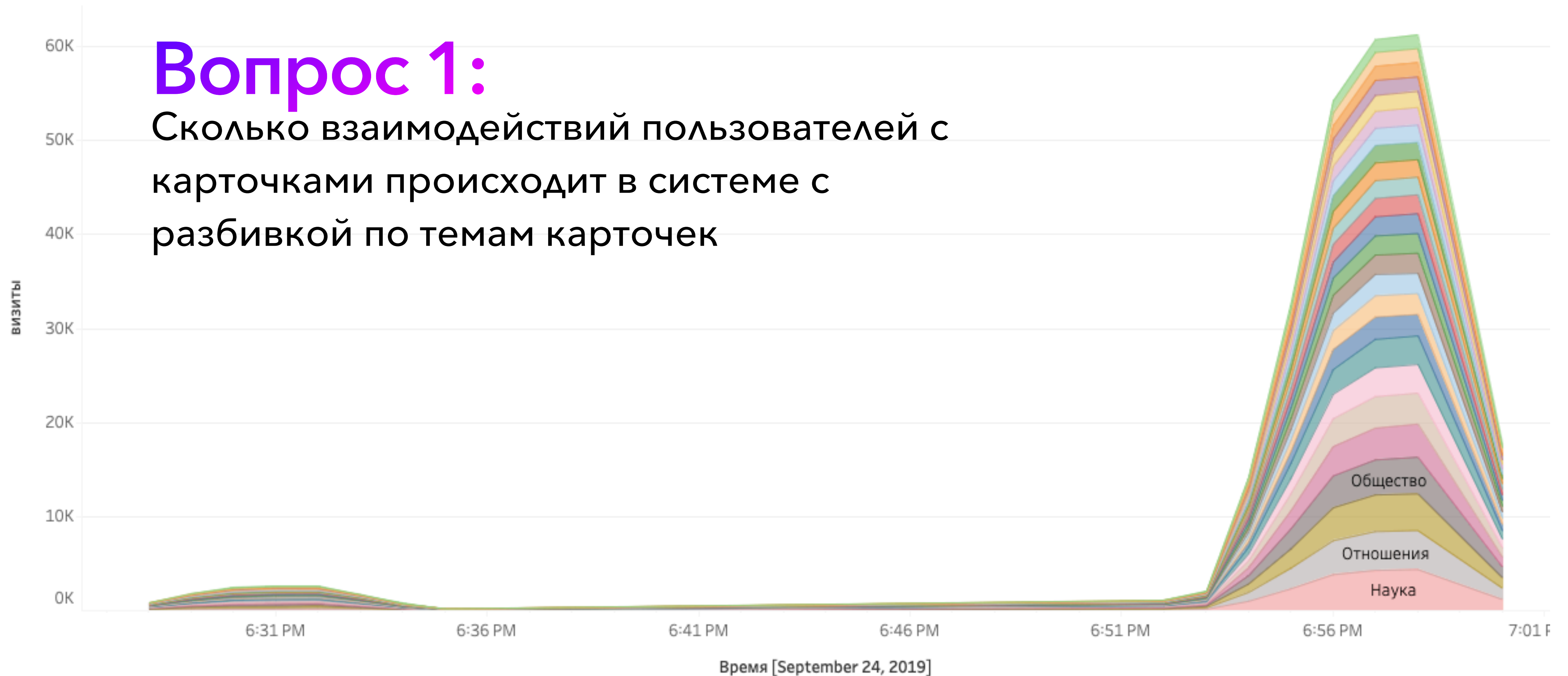


События по темам источников



Темы источников - темы карточек

		Тема источников																									
Тема карточек	И	Авто	Деньги	Дети	Еда	Здоровье	Знаменит..	Интерьеры	Искусство	История	Кино	Музыка	Одежда	Полезные советы	Политика	Психология	Путешеств..	Ремонт	Россия	Сад и дача	Сделай сам	Семейные отношения	Семья	Спорт	Строитель..	Технологии	Финансы
Наука		1,358	163	776	83	535	1,312	159	416	931	2,684	340	337	1,553	198	243	1,476	335	1,436	193	295	1,417	670	352	81	623	50
Отношения		401	220	207	486	980	1,691	723	296	574	550	116	1,190	2,273	678	168	1,051	416	1,899	795	442	866	166	261	434	102	250
Интересные факты		1,046	116	272	309	1,731	597	42	572	1,044	855	271	683	1,688	283	367	1,176	141	2,144	687	284	1,100	497	151	183	182	46
Общество		318	292	821	131	970	672	46	185	942	491	68	293	1,113	989	774	715	156	2,828	63	128	2,271	1,154	286	78	91	334
Политика		465	167	260	705	225	1,110	102	210	482	1,172	162	1,228	2,311	26	218	1,240	288	730	420	202	1,171	246	227	204	257	22



На пике - около **60 тысяч визитов**.

С 18:31 до 18:51 посещений крайне мало, но затем отмечается резкий рост числа визитов.

Наиболее популярные темы: **Наука, Отношения, Интересные факты**. Набирают до 4,4 тысяч визитов.

Вопрос 2:

Как много карточек генерируют источники с разными темами?

Самый популярный источник -

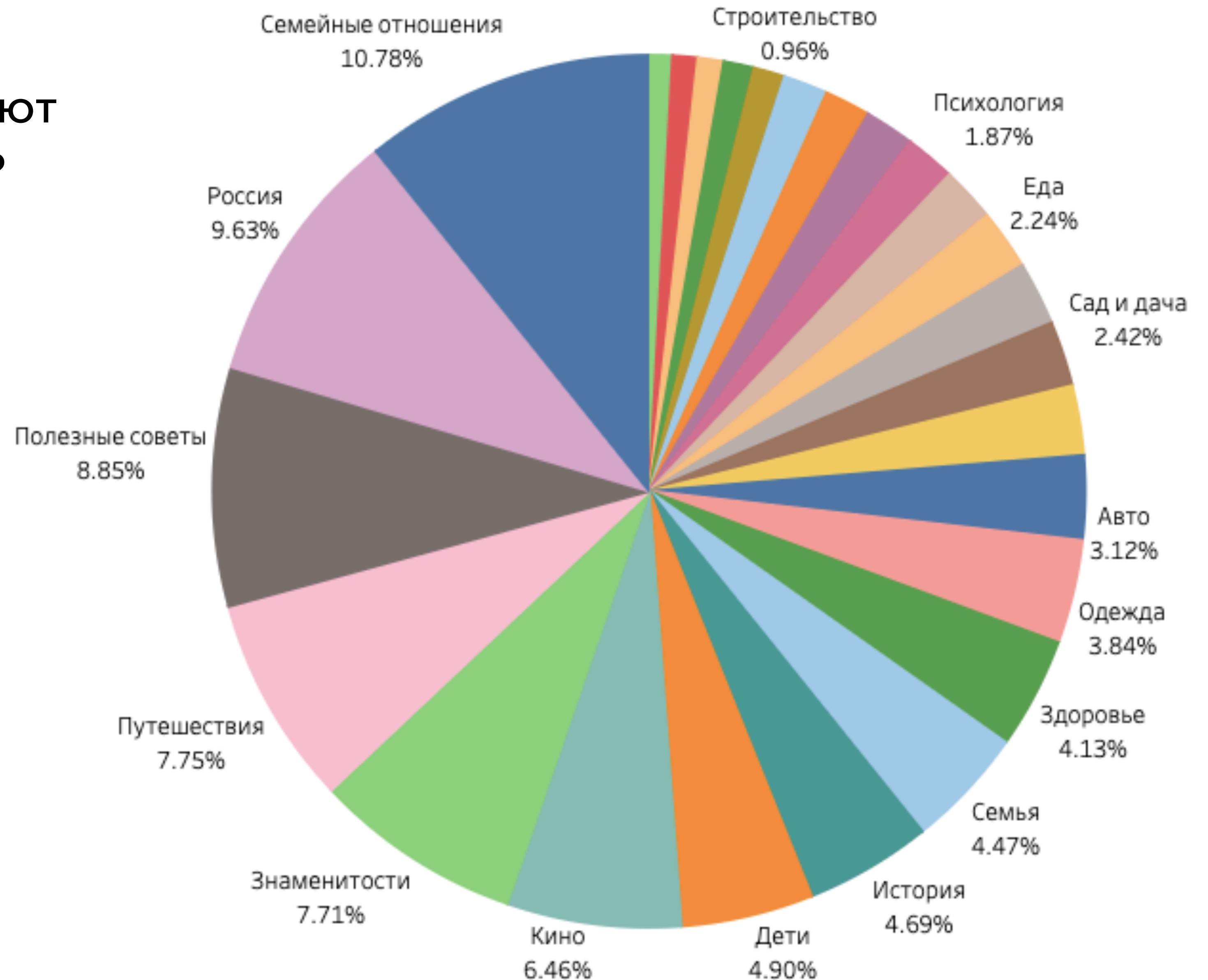
Семейные отношения - 10.78%

Следом:

- **Россия** 9.63%
- **Полезные советы** 8.85%
- **Путешествия** 7.75%
- **Знаменитости** 7.71%

Реже всего смотрят:

- **Финансы** 0.85%
- **Музыка** 0.92%
- **Строительство** 0.96%



Вопрос 3: Как соотносятся темы к карточек и темы источников

Темы источников - темы карточек

Тема карточек	И	Тема источников																									
		Авто	Деньги	Дети	Еда	Здоровье	Знаменит..	Интерьеры	Искусство	История	Кино	Музыка	Одежда	Полезные советы	Политика	Психология	Путешест..	Ремонт	Россия	Сад и дача	Сделай сам	Семейные отношения	Семья	Спорт	Строитель..	Технологии	Финансы
Наука		1,358	163	776	83	535	1,312	159	416	931	2,684	340	337	1,553	198	243	1,476	335	1,436	193	295	1,417	670	352	81	623	5
Отношения		401	220	207	486	980	1,691	723	296	574	550	116	1,190	2,273	678	168	1,051	416	1,899	795	442	866	166	261	434	102	250
Интересные факты		1,046	116	272	309	1,731	597	42	572	1,044	855	271	683	1,688	283	367	1,176	141	2,144	687	284	1,100	497	151	183	182	4
Общество		318	292	821	131	970	672	46	185	942	491	68	293	1,113	989	774	715	156	2,828	63	128	2,271	1,154	286	78	91	330
Подборки		465	167	269	705	335	1,119	102	210	482	1,173	163	1,338	2,311	36	318	1,240	388	730	430	303	1,171	346	237	304	357	2
Россия		1,567	188	408	16	229	1,324	113	296	897	761	272	226	595	192	31	884	283	2,366	74	96	1,616	495	606	145	255	110
Полезные советы		643	754	584	191	1,114	221	339	65	365	116	106	737	1,160	43	366	1,689	392	330	202	550	1,475	687	109	64	247	170
История		430	88	854	50	623	762	23	571	530	878	132	262	699	571	197	2,197	144	1,243	172	124	1,113	586	155	8	232	5
Семья		43	388	299	1,057	229	579	260	241	231	402	33	444	1,057	62	151	283	382	429	451	374	1,247	927	4	289	27	3
Женщины		129	105	725	294	842	798	141	410	455	284	35	449	818	65	218	160	54	345	103	177	1,872	809	175	44	5	0
Дети		154	192	521	558	288	1,167	86	202	368	377	8	261	1,291	116	108	352	155	463	524	281	967	455	19	82	24	4
Рассказы		61	371	230	23	199	507	42	234	459	302	27	27	301	58	192	3,853	102	349	166	79	731	440	180	57	1	6
Здоровье		198	73	649	457	329	798	49	54	57	135	16	418	1,964	98	176	339	111	592	460	459	699	205	156	89	58	1
Деньги		287	169	706	163	54	492	49	151	214	860	35	85	903	780	250	438	307	954	84	112	577	282	114	54	68	340
Культура		89	39	480	50	36	1,237	109	586	522	1,274	148	243	200	247	69	360	132	1,219	91	61	724	399	42	71	39	0
Красота		26	38	559	219	597	1,086	150	192	147	401	32	357	993	241	139	660	144	219	405	374	632	225	22	145	34	4
Туризм		137	61	344	324	251	219	224	148	518	208	65	201	593	250	119	394	338	723	441	586	1,310	245	65	61	30	6
Юмор		187	70	329	161	104	282	15	170	585	417	57	318	932	15	114	527	158	510	264	155	1,569	476	226	47	9	3

Рассказы - Путешествия

3 853 просмотров

Общество - Россия

2 828 просмотров

Наука - Кино

2 684 просмотра

Подборки - Полезные советы

2 311 просмотров

Выводы:

Активность пользователей растет ближе к 19:00, конец рабочего дня.

Топ популярных карточек: Наука, Отношения, Интересные факты.

В возрасте 18-25: Отношения, Наука, Общество

В возрасте 36-40: Наука, Интересные факты, Подборки

В возрасте 26-35 и 45+: Наука, Интересные факты, Общество

Топ популярных источников: Семейные отношения, Россия, Полезные советы

В возрасте от 31-45 топ 3 популярных источника: Семейные отношения,
Знаменитости, Россия