

POLSKI PRODUCENT KLEJONKI

dębowej, jesionowej, bukowej



Schody



Błaty



Lamele




Parapety

Dział Sprzedarzy

Oferujemy fachowe doradztwo i indywidualne oferty w zakresie klejonek drewnianych. W zależności od Twojego miejsca zamieszkania skontaktuj się z odpowiednim doradcą regionalnym, który pomoże dobrać najlepsze rozwiązania. Dostawa realizowana jest w całej Polsce kurierem lub naszym transportem, możliwa jest również wysyłka na terenie Europy.


Region 1

Podkarpackie, Małopolskie, Śląskie,
Opolskie, Dolnośląskie, Łódzkie,
Świętokrzyskie, Mazowieckie,
Lubelskie

 +48 690 009 890

Region 2

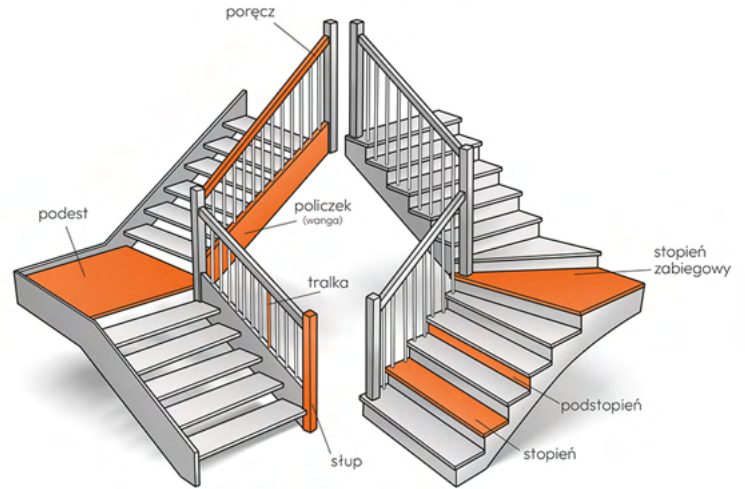
Podlaskie, Warmińsko-mazurskie,
Kujawsko-pomorskie, Lubelskie,
Wielkopolskie, Pomorskie,
Zachodnio-pomorskie

 +48 690 002 109



Polski producent schodów drewnianych na wymiar

Woodpower z Bachorza to doświadczony producent kompletnych zestawów schodów, działający na rynku już od 30 lat. Specjalizujemy się w wykonaniu najwyższej jakości kompletów drewnianych schodów. W naszej ofercie znajdują się produkty wykonane z drewna dębowego, jesionowego oraz bukowego. Dostarczamy gotowe komplety schodów, gwarantujące trwałość, estetykę i funkcjonalność. Nieustannie poszerzamy swoją wiedzę i umiejętności. Zapewniamy fachową i indywidualną obsługę, aby doradzić i pomóc wybrać najlepsze rozwiązanie.



Rodzaje schodów

Blaty kuchenne



Blaty na stoły



Blaty łazienkowe



Blaty na biurka





Blaty drewniane w kuchni

Drewniane blaty kuchenne wnoszą do wnętrza niepowtarzalny urok oraz naturalne ciepło, idealnie komponując się zarówno z klasycznymi, jak i nowoczesnymi aranżacjami. Drewno, dzięki swojej wytrzymałości i ponadczasowemu charakterowi, świetnie sprawdza się w miejscach narażonych na intensywne użytkowanie. Dobrze zaimpregnowany blat odporny jest na wilgoć oraz wysoką temperaturę, dzięki czemu pozostaje estetyczny przez długie lata. Delikatne słoje i bogata paleta odcieni ożywiają przestrzeń, dodając jej przytulności i elegancji. Ponadto drewniany blat znakomicie współgra z metalowymi sprzętami kuchennymi, tworząc gustowny kontrast oraz podkreślając indywidualny styl domowników. Właśnie ten niezwykły mariaż funkcjonalności i estetyki sprawia, że coraz więcej osób decyduje się na drewniane wykończenia w kuchni.





Blaty drewniane na stoły

Blaty drewniane w jadalni to kwintesencja przytulności i naturalnej elegancji, która stwarza przyjazną atmosferę podczas posiłków oraz spotkań z rodziną czy przyjaciółmi. Dzięki różnorodności gatunków drewna można uzyskać niepowtarzalne wzory słoików, podkreślające oryginalny charakter stołu. Odpowiednia konserwacja sprawia, że blat pozostaje odporny na codzienne użytkowanie, chroniąc go przed zarysowaniami i przetarciami. Drewno umożliwia także łatwe odnawianie powierzchni w razie drobnych uszkodzeń, co przedłuża jego żywotność. Piękno naturalnej faktury doskonale komponuje się z różnymi stylami – od rustykalnego po minimalistyczny – podkreślając styl wnętrza i sprawiając, że każdy wspólny posiłek nabiera wyjątkowej oprawy.





Blat drewniany w łazience

Drewniane blaty w łazience wprowadzają do wnętrza kojący akcent, przełamując chłód płytek i armatury. Dzięki nowocześniejszym metodom impregnacji i zabezpieczania powierzchni, drewno doskonale radzi sobie w warunkach podwyższonej wilgotności, zachowując swój naturalny urok. Jego ciepła barwa i unikalne usłojenie sprawiają, że blat staje się estetycznym elementem przestrzeni, sprzyjając atmosferze relaksu. Dodatkowo, możliwość łączenia drewna z kamieniem czy metalowymi dodatkami pozwala tworzyć spersonalizowane aranżacje dostosowane do różnych gustów. Trwałość wysokiej jakości gatunków drewna sprawia, że blat pod umywalkę czy półki na kosmetyki służą latami, jednocześnie podkreślając wysmakowany styl wnętrza i dodając mu przytulności.





Schody na beton

To rozwiązanie, które pozwala odmienić standardową betonową konstrukcję w stylowe i praktyczne schody. Dzięki zastosowaniu drewnianych trepów, możliwe jest nadanie przestrzeni unikalnego charakteru oraz eleganckiego wyglądu. Montaż odbywa się bezpośrednio na betonowych stopniach, co zapewnia nie tylko estetyczne wykończenie, ale również wyjątkową trwałość i bezpieczeństwo użytkowania. Drewniane balustrady dodatkowo podkreślają naturalny klimat wnętrza, gwarantując zarazem stabilność i komfort codziennego korzystania ze schodów.



Rodzaje drewna



DĄB

LITY A/B



DĄB

LITY B/B



DĄB

MIKROWCZEP A/B



DĄB

MIKROWCZEP B/B



JESION

LITY A/B



BUK

LITY A/B

Gatunki

Dąb:

Ceniony za wyjątkową twardość i naturalną elegancję, stanowi częsty wybór w stolarstwie oraz aranżacji wnętrz.

Jesion:

Charakteryzujący się imponującą wytrzymałością i wyrazistą strukturą, łączy nowoczesność z naturalnym wyglądem drewna.

Buk:

Jednolitą, jasną strukturę i twardość to cechy tego gatunku drewna. Doskonale dopełnia aranżacje wnętrz klasycznych, jak i nowoczesnych.

Technologia i klasy

Lite: Lamele o szerokie na około 4 cm łączone są wyłącznie na szerokości. Takie rozwiązanie gwarantuje jednolity, naturalny wygląd słoików oraz wyjątkową wytrzymałość, odporność na uszkodzenia mechaniczne, a także na wysoką stabilność konstrukcji.

Mikrowczep: Ta technologia polega na łączeniu krótkich lameli (klepek, ok. 4 cm) zarówno na długości, jak i szerokości, co zapewnia produktowi wyjątkową stabilność oraz wysoką odporność na pękanie.

A/B: Strona A najczęściej bezszęczna lecz mogą się pojawić pojedyncze sęki szpilkowe do średnicy 5mm, strona B posiada sęki zdrowe do 40 mm.

B/B: Na jednej i drugiej stronie występują sęki do średnicy 40mm, zdrowe lub wypełnione szpachlą w kolorze naturalnym lub czarnym.

Dodatkowe usługi



Olejewanie



Bejcowanie




Lakierowanie



Szlifowanie



Wycinanie otworów



Fazowanie

R1-R40



Frezowanie

R1-R40

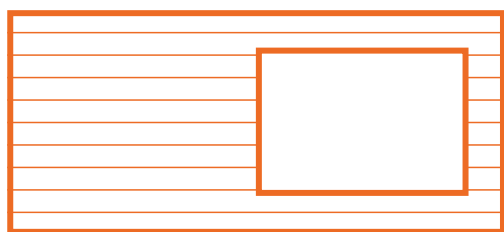


Frezowanie


pod LED




Kształty blatów i rodzaje otworów



Otwór kwadratowy

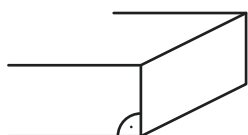


Otwór okrągły

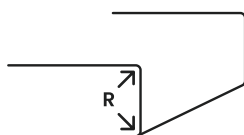


Otwór zaokrąglony


Wykończenia krawędzi



K1



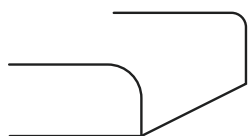
K2



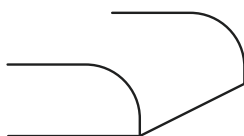
K3



K4



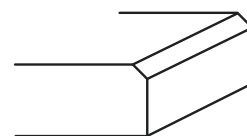
K5



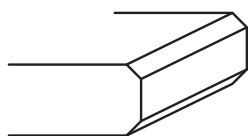
K6



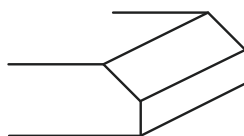
K7



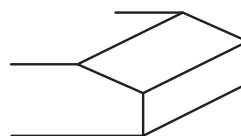
K8



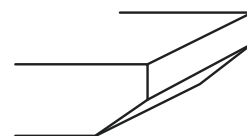
K9



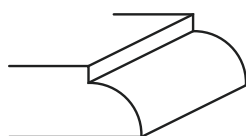
K10



K11



K12



K13



K14



K15