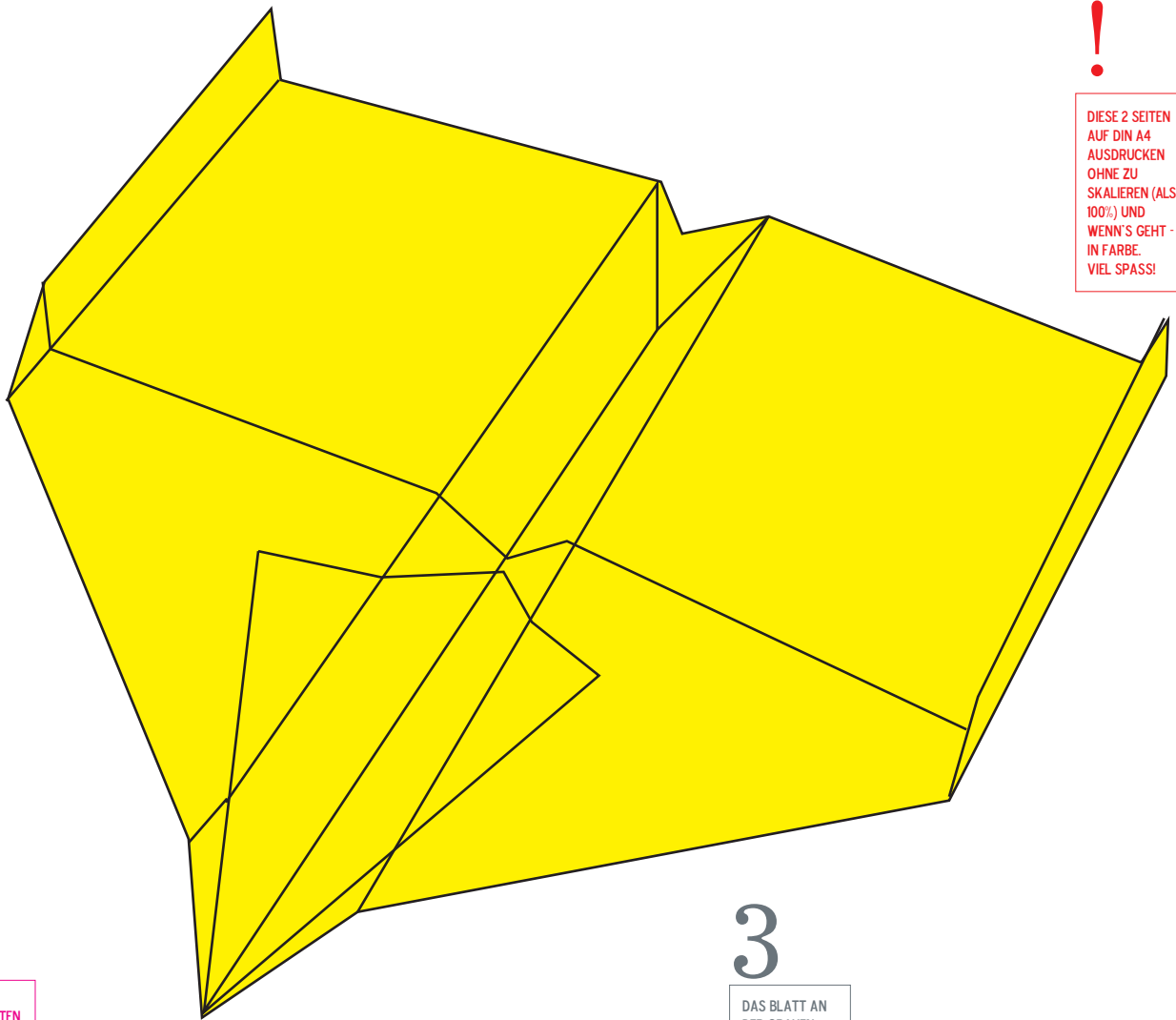





DIESE 2 SEITEN
AUF DIN A4
AUSDRUCKEN
OHNE ZU
SKALIEREN (ALSO
100%) UND
WENN'S GEHT -
IN FARBE.
VIEL SPASS!



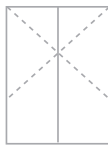
1

DIE BEIDEN
LANGEN KANTEN
AUF EINANDER
LEGEN, FALZEN
UND ENTFALTEN.



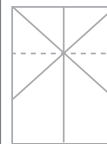
2

DIE BEIDEN
OBEREN ECKEN
AN DER GRÜNEN
LINIE HERUNTER-
FALTEN UND
WIEDER
ENTFALTEN.



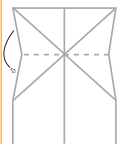
3

DAS BLATT AN
DER GRAUEN
LINIE NACH
HINTEN FALZEN



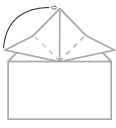
4

DIE BERGFALTE
IN DER MITTE
ZUSAMMEN-
FÜHREN UND DAS
DADURCH IM
OBEREN TEIL
ENTSTEHENDE
DREIECK
ZUSAMMENLEGEN



5

DIE BEIDEN
FREIEN SPITZEN
DES DREIECKS
NACH OBEN ZUR
SPITZE FALTEN.



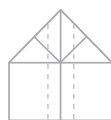
7

FÜR DIE
SEITENRUDER
AUSSEN
TALFALTEN
AUSFÜHREN.



6

FÜR DIE
TRAGFLÄCHEN
PARALLEL ZUM
MITTELFALZ
EINE BERGFALTE
MACHEN.



8

DIE HINTERE
SPITZE ALS
BREMSFALTE
NACH INNEN IN
DEN GEGEN-
BRUCH LEGEN.

