


# Nikon



니콘 이미징 코리아 웹 메인페이지 반응형 리디자인

곽민정




## Overview

니콘이미징코리아는

니콘만의 광학과 정밀 가공에 관한 기술력을 기반으로 고객에게 풍부한 사진, 영상 생활을 제안함으로써, 고객의 가슴을 뛰게 하는 감동창 경영을 목표로하는 기업입니다.

니콘 코리아 웹을 방문한 이용자에게 니콘의 기술력이 담긴 다양한 제품들, 이벤트를 한눈에 확인할 수 있는 디자인과 더불어 코딩을 통한 웹 기술을 활용하여 감각적인 느낌을 지향하며 리디자인을 진행하였습니다.



# GRID SYSTEM ↘

데스크탑, 태블릿, 모바일 3가지의 그리드를 설계하였습니다.




PC

gutter 20px

12 Columns

width 115px

BEST



tablet

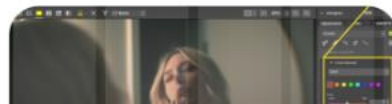


mobile





Z6III의 놀라운 성능을 확인해보세요.



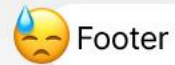
# ( Original site )



기존 니콘이미징코리아 웹사이트는 반응형으로 제작되었으나  
데스크탑(1920px)화면에서도 존재하는 메뉴바, 작은 서치바의 크기,  
기타 서브 메뉴들이 헤더에 모여있어 타 사이트보다 복잡하고 큰 헤더의 사이즈가 눈에 띄었습니다.



프로모션, 이벤트, 신제품, 베스트제품 소개가 동일한 형태로 소개되어 있어  
이용자가 필요로하는 정보를 한번에 찾기 어려웠습니다.



Footer

푸터메뉴 클릭아이콘이 보통 배치되어있는 우측이 아닌 좌측에 배치되어 있어 클릭하기 불편하며, 많은 2차메뉴를 포함하고있지 않아 아코디언 형식보다는 이용자가 직관적으로 메뉴를 확인할 수 있는 배치방식이었으면했습니다.

( Re - design )



Header

## 색상 및 스타일 변경

검은색을 적용하여 니콘만의 세련되고 전문적인 이미지를 강조하였습니다.

## 메뉴 접근성 개선

기존 서치바 위 아이콘(니콘이미지클라우드, 판매점, 정품등록)을 퀵메뉴로 재배치 사용자가 주요 메뉴를 더욱 빠르고 쉽게 찾을 수 있도록하였습니다.

## 서치바 인터랙션 개선



NIC





UNSTOPPABLE

Z 9

😊 Best Item

클릭 시 서치바가 나타나는 방식으로 변경  
기존 복잡한 검색 인터페이스를 간소화하여 사용자 경험 향상

기존 사이트는 새로운 제품과 섞여있어 어떻게 베스트 제품인지 찾기 어려웠습니다.  
이를 개선하기 위해, 베스트 제품 영역을 별도로 제작하여 웹 이용자의  
눈에 잘 띄도록 상단에 배치했습니다. 상단의 아이템 3개는 sticky 효과를 적용하여  
스크롤 시 하나씩 올라가며 각 제품에 대한 시선을 집중시킬 수 있도록 했습니다.

판매점

🔍  
제품등록

^

Z8

READY. ACTION

Feel the emotion.

더 — 다양한  
베스트 제품들

COOLSHOT PRO II STABILIZED

ARCREST II



Z6III의 놀라운 성능을 확인해보세요.

세계 최초 부분 적층형 CMOS 센서로  
한층 더 업그레이드 된 고속촬영

밝은 환경에서도 피사체를  
정확하게 촬영할 수 있는 EVF

개성있는 사진을 완성시킬 수 있는  
'물색시를 컬러 컨트롤'

사진 촬영을 더욱 즐겁게 만들어 주는  
Nikon Imaging Cloud에 대응

니콘의 최신 기술력을 효과적으로 소개하기 위해 Z6III와 N-Log LUT 기능을 중심으로 레이아웃을 구성했습니다.

### Z6III 소개 섹션

Z6III 부분은 sticky를 통해 카메라 영역이 스크롤 시 고정, 설명부분이 스크롤되며 카메라의 기능에 대해 탐색할 수 있도록 했습니다.

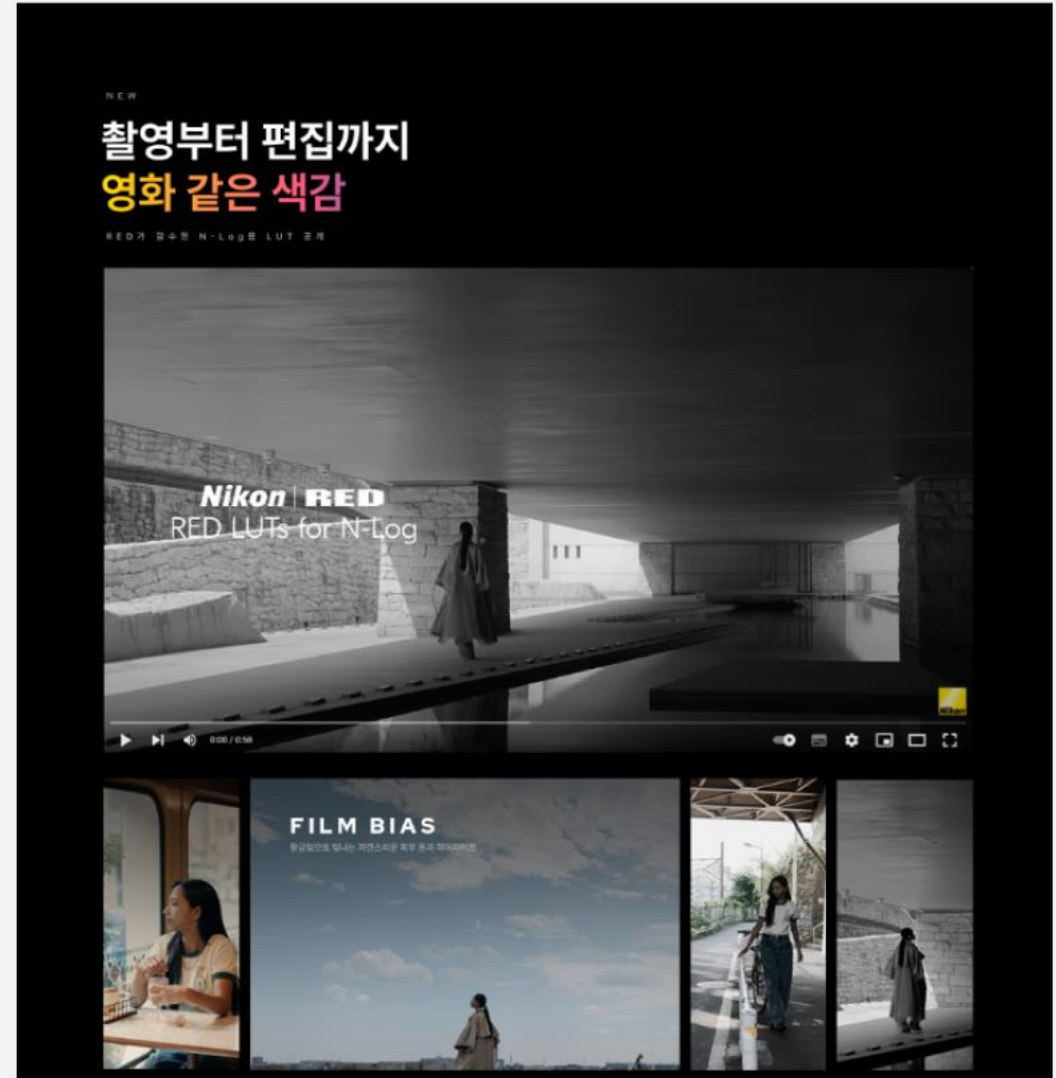
### N-Log LUT\* 섹션

N-Log LUT의 기능을 직관적으로 이해할 수 있도록 영상을 활용하고, 하단에 사진과 설명을 배치했습니다. 이러한 구성을 통해 사용자들이 제품의 특징을 효과적으로 파악할 수 있도록 했습니다.

\* Nikon N-log 감마로 촬영한 동영상은 컬러 그레이딩할 때 사용하는 3D 조희 테이블



New Item



EVENT



니콘, 조류촬영사

니콘과 조류촬영사와의 특별한 만남



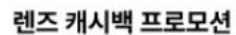
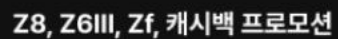
Nikon Film & Photo Conte...

니콘과 사진의 특별한 만남



연감수... 권역연자





## Event

기존 홈페이지의 레이아웃을 개선하여 두 가지 주요 영역을 추가했습니다.

## 이벤트 아이템 영역

베스트제품 및 신제품 섹션과 유사하게, 현재 진행 중인 이벤트 아이템들을 한 곳에 모아 배치했습니다.

## 니콘스쿨\* 소개 영역

니콘스쿨 프로그램을 메인페이지에 새롭게 배치함으로써,  
더 많은 이용자들에게 니콘의 교육 프로그램을 알리고자 했습니다

\*다양한 주제를 바탕으로 각 분야의 전문 작가들이 사진과 영상 그리고 카메라에 대해 알려드리는 온/오프라인 교육 프로그램




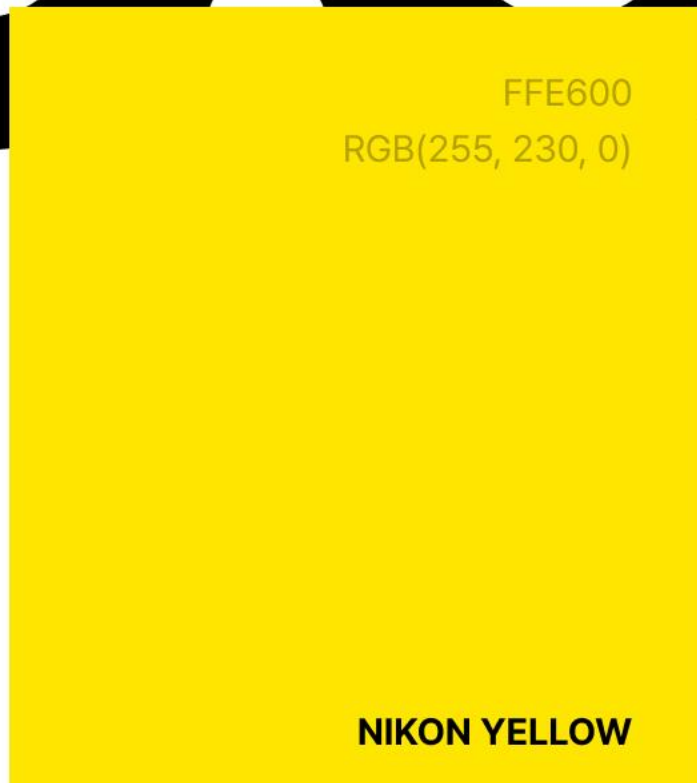


Footer

기존 홈페이지의 아코디언 형식 푸터 메뉴를 사용자 편의성을 높이기 위해 좌측 상단에 직접 노출되도록 재배치했습니다. 퀵메뉴에 있던 SNS 아이콘들을 푸터 우측에 무채색으로 배치함으로써, 전체적인 디자인에 세련되고 깔끔한 이미지를 부여했습니다.



# COLOUR



기존 니콘 공식색상인 **FFE600**를 포인트 컬러로 활용하고 그레이, 블랙, 화이트 컬러를 폰트컬러로 설정하여 제작하였습니다.

가 a

Pretendard

메인폰트는 가독성이 좋은 프리텐다드 폰트를 활용하였습니다.

Aa

Red Hat Display

서브폰트는 Red Hat Display 폰트를 활용하여 강조되는 영문타이틀 작성시에 사용하였습니다.



# COMPONENT




BEST ITEM WEB ver.




BEST ITEM more WEB ver.



BEST ITEM Tablet / Mobile ver.



QUICK MENU & BUTTON



# COMPONENT




## NEW ITEM



## NEW ITEM -filter

호버 시 변화




## NEW ITEM -filter

Tablet / Mobile ver.



## ICON



# C O M P O N E N T



Default



카메라

렌즈

거리측정기 / 쌍안경

기타

뉴스/이벤트

니콘크리에이터스

고객지원

e shop



gnb hover



카메라

렌즈

거리측정기 / 쌍안경

기타

뉴스/이벤트

니콘크리에이터스

고객지원

e shop



미러리스 카메라

SLR 카메라

콤팩트 카메라





검색어를 입력해주세요

렌즈



거리측정기 / 쌍안경



기타 액세서리



뉴스 / 이벤트



니콘크리에이터스



고객지원



E Shop





카메라

렌즈

거리측정기 / 쌍안경


기타

뉴스/이벤트

니콘크리에이터스

고객지원

e shop









검색어를 입력해주세요

tablet, mobile header Default








tablet, mobile header menu icon click

카메라



미러리스 카메라

SLR 카메라

콤팩트 카메라



**Thank you for watching !**

