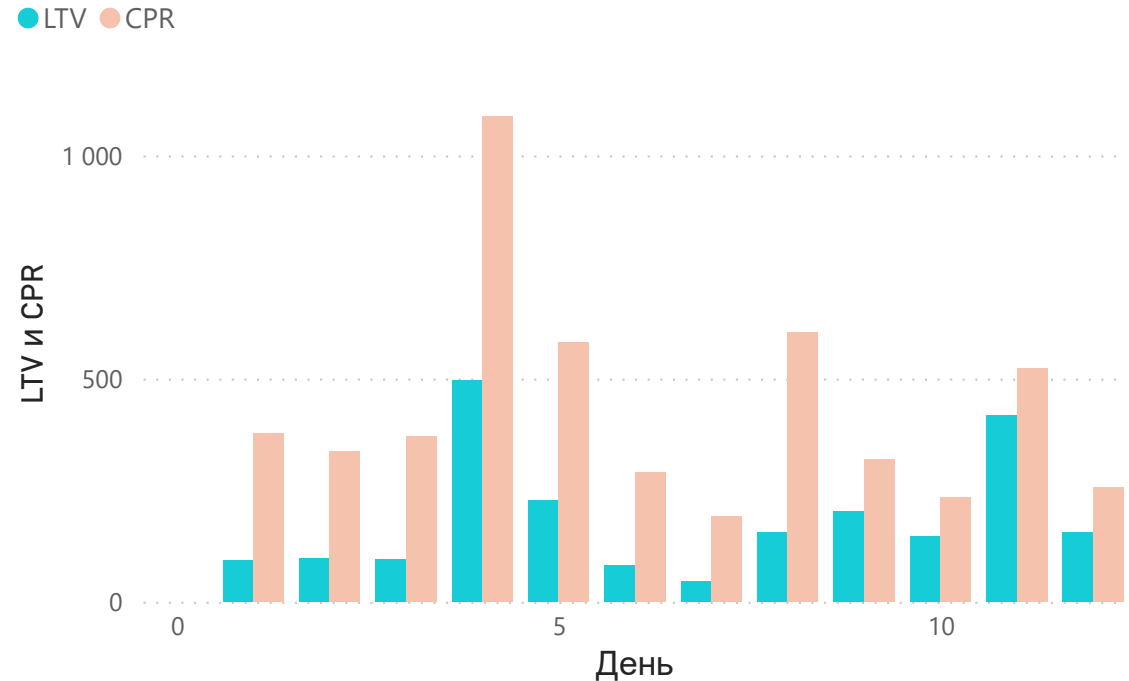
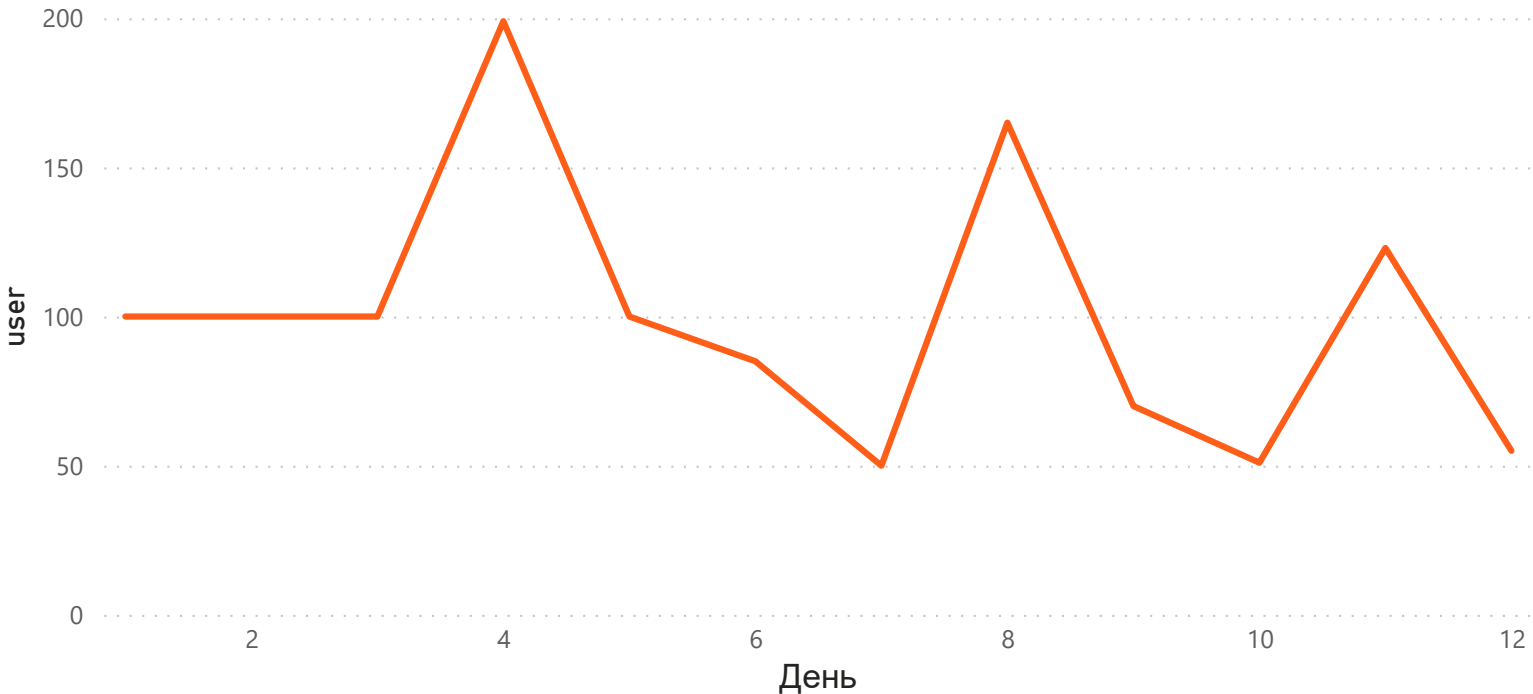


Расходы и доходы по дням

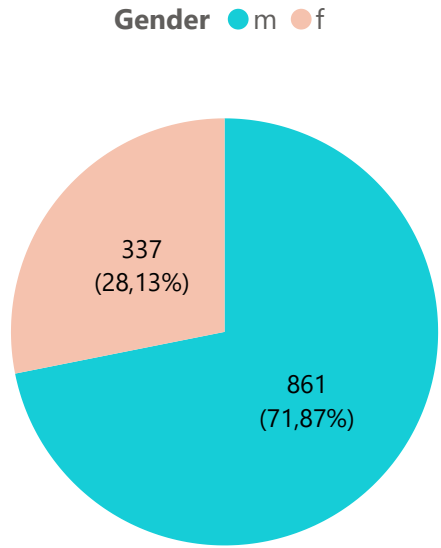


Количество регистраций по дням



День	CPR	LTV	Payback
1	377,95	93,50	-284,45
2	338,01	98,18	-239,83
3	371,68	94,27	-277,41
4	1 087,14	497,12	-590,02
5	581,69	228,35	-353,34
6	289,36	82,48	-206,88
7	191,36	46,03	-145,33
8	602,92	156,73	-446,19
9	320,34	202,43	-117,91
10	233,17	147,43	-85,74
11	523,87	418,71	-105,16
12	255,64	154,91	-100,73
Всего	5 173,13	2 220,14	-2 952,99

Распределение пользователей по гендеру



1198

Пользователей

44,57

Средний возраст

-2,95 тыс.

Payback

Ключевые факторы влияния Основные сегменты

Что влияет на поле LTV следующим образом:

Увеличение

?

