



KUEHNE+NAGEL

Contract Logistics - FD Delivery Point Survey

Date of Inspection: 8 Feb 2019

Inspected by: Somsak Jaiman / Transport supervisor

Location Name: Central Plaza Rama3

Location Code:

Location contact Name:

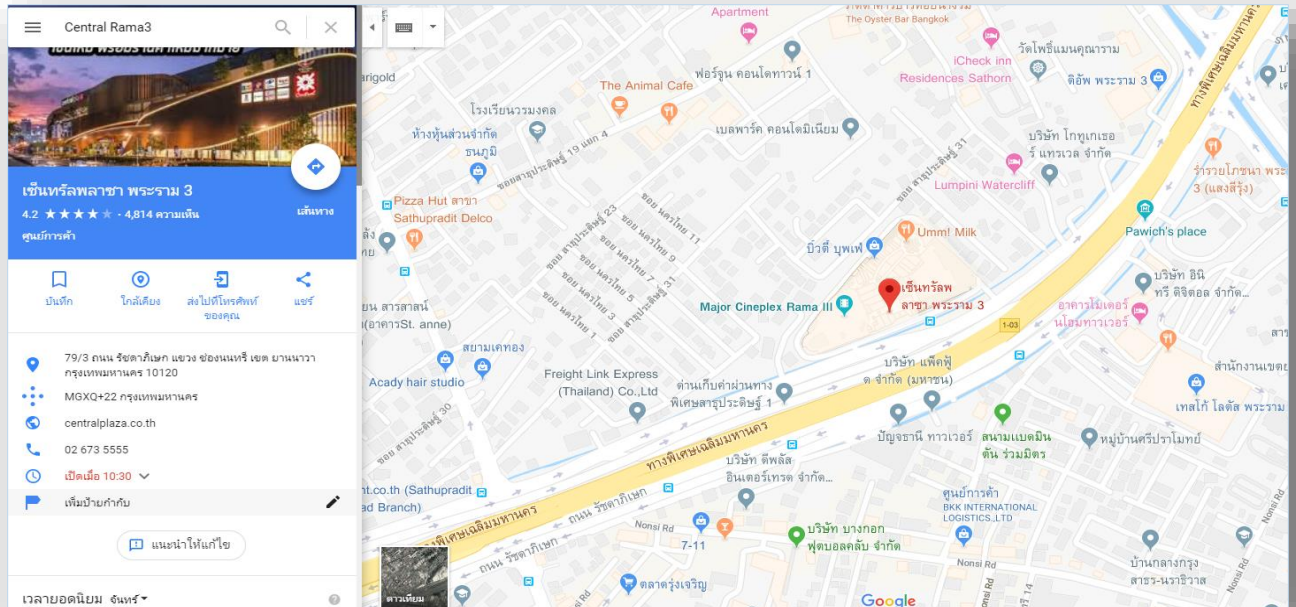
Location contact Number:

Address	ชั้น 1 79/3 ถนนรัชดาภิเษก แขวง ช่งนนทรี เขต ยานนาวา กรุงเทพมหานคร 10120	
Open Hours	From: จันทร์-พฤหัสบดี 10:30 ศุกร์ :10.30 เสาร์-อาทิตย์:10.00	To: 21:00 To:21.00 To:22.00
Open Days	Everyday	
Delivery receiving time	From: 21:00	To: ไม่เกิน 22.00
Truck Type	4W	
Special Instructions	<ol style="list-style-type: none"> 1. ห้ามรับลงทะเบียน และโหลดสินค้าลงจากรถได้ตั้งแต่ 20.30 เป็นต้นไป 2. ร้านมีเวลารับสินค้าภายในเวลา 21:00-23:00 3. ห้ามจัดเรียงสินค้าบนรถเข็นเกินระดับสายตา 4. ห้ามนำรถเข็นหรืออุปกรณ์ของร้านอื่นๆ ไปใช้โดยเด็ดขาด(ใช้ได้เฉพาะรถเข็นของ Uniqlo เท่านั้น โดยเข้าไปเบิกที่ร้านก่อน โหลดสินค้า) 	
Delivery Instructions	<ol style="list-style-type: none"> 1. รถต้องไปถึงและ ลงทะเบียนก่อน 20.30 น. 2. ต้องจัดเรียงสินค้าให้ลูกค้าสแกนได้ง่าย โดยหันบาร์โค้ดออกด้านเดียวกันทุกกล่อง 3. ต้องจัดเรียงโดยแยกเลขกลุ่มสินค้าในรถเข็น (แยก Family Code 1, 2 และ 3) 4. บริการลูกค้าด้วยความเต็มใจ สุภาพ เรียบร้อย 5. แต่งกายสุภาพ เป็นชุดพนักงานเหมือนกันทุกคน ห้ามใส่กางเกงขาสั้นและรองเท้าแตะ 	

equirements	Yes	No	Comments
Tail-lift		NO	
Pallet jack		NO	
Access to store room			ติดต่อที่โต๊ะ รปภ.จุดโหลดงาน สินค้าชั้น 1
Equipment return		NO	
Item count	Yes		นับจำนวนกล่อง ตามโลโก้สินค้า(Family Code and box Qty)
Hand unload	Yes		
trolley	Yes		เบิกรถเข็นที่ร้าน Uniqlo ก่อนโหลดสินค้า
Floor – wall protection		NO	ต้องระวังขณะเคลื่อนสินค้าผ่านร้านและอุปกรณ์ต่างๆ ในห้าง
Access restrictions		NO	พชร.ไปเขียนใบนำสินค้าเข้าที่ สำนักงาน

Contract Logistics - FD Delivery Point Survey

แผนที่เดินทาง



แผนผังห้าง และจุดโหลดสินค้าลง




Contract Logistics - FD Delivery Point Survey

จุดที่ต้องระวัง


1. ระวังขณะขับผ่านทางเข้าลานจอดจะแคบ รถจอดได้ข้างริมทางทางลานโหลด
2. รถสามารถจอดในลาดโหลดได้ ความสูง 1.80-2.10 เข้าลานโหลดได้
3. ทางออกขับตรงไปตามทาง ห้ามย้อนศร
4. ระหว่างเส้นลันค้าต้องใช้ความระวังทางเข้าแคบนิดหน่อย

รูปภาพตัวอย่างสถานที่

1. ทางเข้าลาดจอดรถโหลด



2. จุดโหลดสินค้า



3. ทางเข้าด้านบนเข้าไปติดต่อ ปรก



4. ทางเส้นลันค้าเข้าหน้าร้าน





KUEHNE+NAGEL

Contract Logistics - FD Delivery Point Survey

5. ทางเข้าภายในห้าง



6. ด้านหน้าร้านยูนิโคล่ ชั้น 1

