

1. Устанавливаем дополнение Mozilla Firefox для возможности запуска пользовательский скриптов:

<https://addons.mozilla.org/ru/firefox/addon/scriptish/>

The screenshot shows a web browser window with the title "Scriptish :: Дополнения Firefox - Mozilla Firefox". The address bar displays the URL "https://addons.mozilla.org/ru/firefox/addon/scriptish/". The page features the Mozilla logo and the word "ДОПОЛНЕНИЯ" (Add-ons) in large letters. Below it, there are links for "РАСШИРЕНИЯ" (Extensions), "ОБОИ" (Themes), "ТЕМЫ" (Themes), "ПОДБОРКИ" (Collections), and "ЕЩЁ..." (More...). A search bar with the text "поиск дополнений" (search add-ons) is visible. The main content area displays the "Scriptish 0.1.7" extension by Erik Vold, Nils Maier, and Greg Parris. It includes a green puzzle piece icon and a description: "The greatest user script engine on the Internet (a fork of Greasemonkey)". A blue button labeled "Загрузить сейчас" (Download now) is present. To the right, there are five yellow stars, "64 отзыва пользователей" (64 user reviews), and "75 437 пользователей" (75 437 users). Below the stars are links to "Добавить в подборку" (Add to collection) and "Поделиться этим дополнением" (Share this add-on). At the bottom, there is a section titled "Нравится это дополнение?" (Do you like this add-on?) with a link to "Сделайте взнос" (Make a donation) and a note that the developer is asking for support. The URL "https://addons.mozilla.org/ru/firefox/users/register" is visible in the address bar.

Scriptish :: Дополнения Firefox - Mozilla Firefox

System Zdalnej Rejestracji x Scriptish :: Дополнения Firefox x +

Mozilla Corporation (US) <https://addons.mozilla.org/ru/firefox/addon/scriptish/>


Зарегистрируйтесь или Войдите Другие приложения mozilla

ДОПОЛНЕНИЯ

РАСШИРЕНИЯ | ОБОИ | ТЕМЫ | ПОДБОРКИ | ЕЩЁ...

поиск дополнений

» Расширения » Scriptish

 **Scriptish 0.1.7**  
автор Erik Vold, Nils Maier, Greg Parris

The greatest user script engine on the Internet (a fork of Greasemonkey).

Загрузить сейчас

★★★★★  
64 отзыва пользователей  
75 437 пользователей

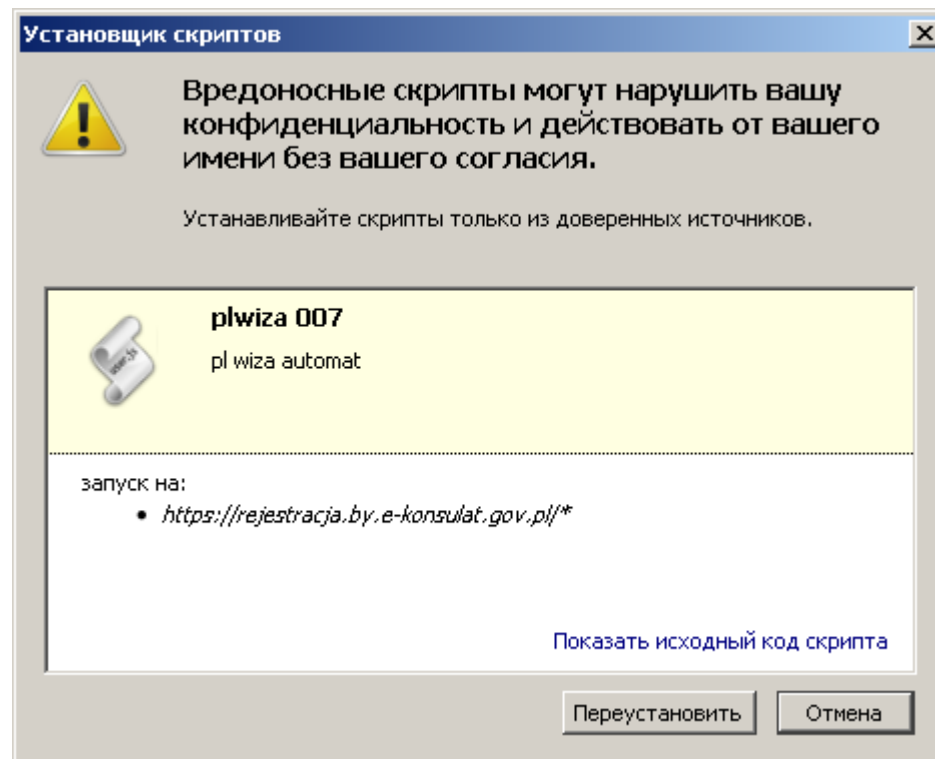
Добавить в подборку  
Поделиться этим дополнением

Нравится это дополнение?  
Разработчик этого дополнения просит вас помочь поддержать его дальнейшее развитие, сделав небольшой взнос.

Сделайте взнос  
предложено 5.00 \$

<https://addons.mozilla.org/ru/firefox/users/register>

2. Устанавливаем скрипт-заполнялку в плагин. Заходим на <http://dela.by/ftp/plwiza/plwiza.user.js>  
Соглашаемся установить скрипт:



3. На сайте консульства в белорусской части, заходим в представительство, потом в заполнение визы:  
<https://by.e-konsulat.gov.pl/>

## e-Konsulat

Главная

Языковая версия

Русская

### Menu

Ta strona wykorzystuje pliki cookies. Pozostawiając w ustawieniach przeglądarki włączoną obsługę plików cookies wyrażasz zgodę na ich użycie. Jeśli nie zgadzasz się na wykorzystanie plików cookies, zmień ustawienia swojej przeglądarki.

В целях регистрации визовой анкеты или договоренности о встрече по другим вопросам просим выбрать соответствующий консульский отдел, пользуясь рубриками выбора, размещенными ниже

Страна

Беларусь

Представительство

4. В самой форме заполнения данных начинает работать скрипт. Первый шаг его настройка (нажать настроить или начать)

Firefox

System Zdalnej Rejestracji

http://dela.by/ftp/plwiza/plwiza.user.js

https://rejestracja.by.e-konsulat.gov.pl/Wiza/FormularzWiza.aspx?guid=439c0f0cd5024174a6b41e9337e8

Google

Начать :) Автозаполнение (: Остановить

Настроить

Настройки. По умолчанию или скопировать из Excel CTRL+C вставить здесь CTRL+V. Сбрасываются, если [Остановить].

Ministerstwo Spraw Zagranicznych  
Rzeczypospolitej Polskiej

Главная > Брест > Виза > Шенгенская Виза - Заполните бланк > Регистрация заявления о выдаче визы

Menu

Виза

- Национальная Виза - Зарегистрируйте бланк
- Национальная Виза - Заполните бланк
- Шенгенская Виза - Зарегистрируйте бланк
- Шенгенская Виза - Заполните бланк

Этот бланк позволяет только заполнить и распечатать визовую анкету. Чтобы договориться о визите в выбранное консульское учреждение пользуйтесь опцией регистрации визовой анкеты.

## ЗАЯВЛЕНИЕ НА ПОЛУЧЕНИЕ ШЕНГЕНСКОЙ ВИЗЫ

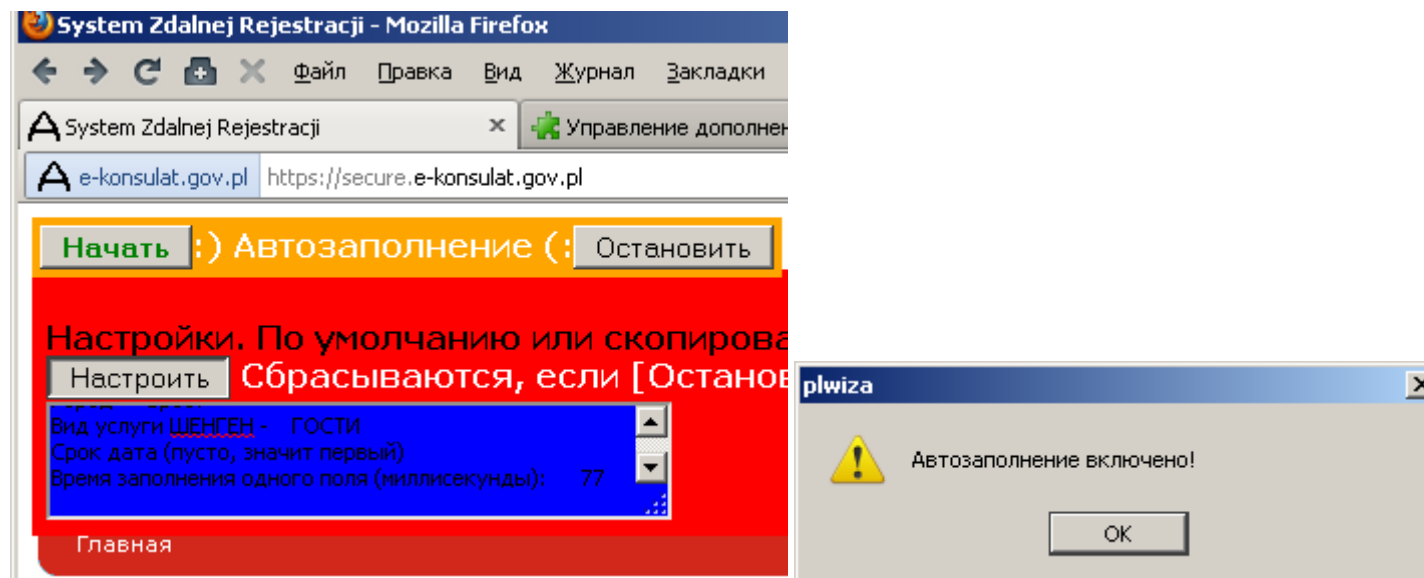
Поля бланка под номерами 1, 2, 3, 5, 11, 13, 16, 31, 34 заполняются только буквами латинского алфавита (A, B, C, D, E, F, G, H, I, J, K, L, M, N, O, P, Q, R, S, T, U, V, W, X, Y, Z). Указание данных с ошибками повлечет за собой отказ в приеме визового заявления в Консульском отделе.

Персональные данные

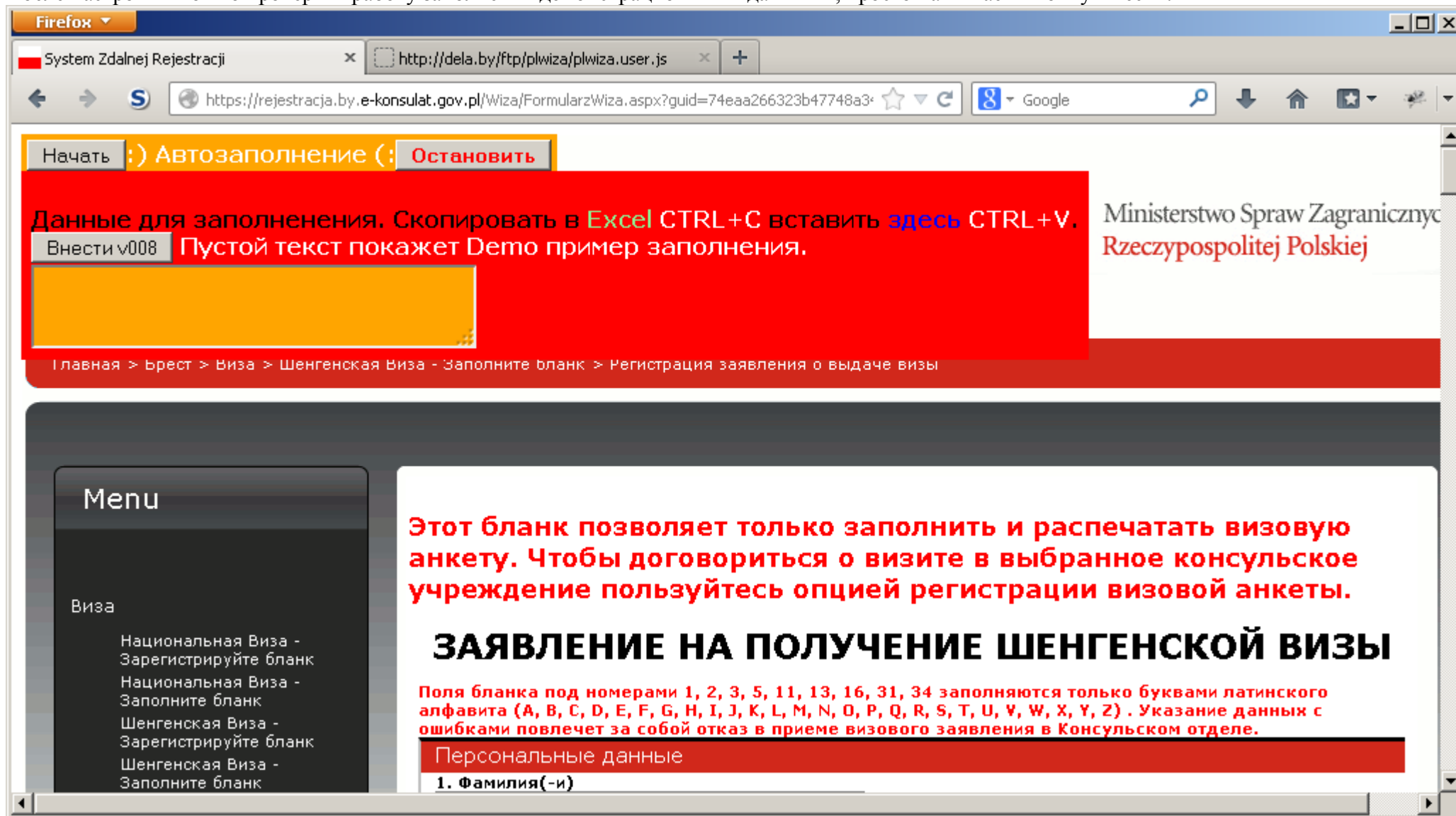
1. Фамилия(-и)

FAMILIA

(опционально) Если из Excel скопированы настройки, вставляем их и жмём настроить:



После настройки можно проверить работу заполнения демонстрационными данными, просто нажимаем кнопку Внести:



Firefox

System Zdalnej Rejestracji x http://dela.by/ftp/plwiza/plwiza.user.js x +

https://rejestracja.by.e-konsulat.gov.pl/Wiza/FormularzWiza.aspx?guid=74eaa266323b47748a3 Google

Начать : ) Автозаполнение ( : Остановить

Данные для заполнения. Скопировать в Excel CTRL+C вставить здесь CTRL+V. Внести v008 Пустой текст покажет Демо пример заполнения.

Ministerstwo Spraw Zagranicznych Rzeczypospolitej Polskiej

Главная > Брест > Виза > Шенгенская Виза - Заполните бланк > Регистрация заявления о выдаче визы

Menu

Виза

Национальная Виза - Зарегистрируйте бланк  
Национальная Виза - Заполните бланк  
Шенгенская Виза - Зарегистрируйте бланк  
Шенгенская Виза - Заполните бланк

Этот бланк позволяет только заполнить и распечатать визовую анкету. Чтобы договориться о визите в выбранное консульское учреждение пользуйтесь опцией регистрации визовой анкеты.

**ЗАЯВЛЕНИЕ НА ПОЛУЧЕНИЕ ШЕНГЕНСКОЙ ВИЗЫ**

Поля бланка под номерами 1, 2, 3, 5, 11, 13, 16, 31, 34 заполняются только буквами латинского алфавита (A, B, C, D, E, F, G, H, I, J, K, L, M, N, O, P, Q, R, S, T, U, V, W, X, Y, Z) . Указание данных с ошибками повлечет за собой отказ в приеме визового заявления в Консульском отделе.

Персональные данные

1. Фамилия(-и)

5. Заполнение данными из предварительно заполненного XLS файла. Шаблон: [http://dela.by/ftp/plwiza/pl\\_wisa\\_form.xlt](http://dela.by/ftp/plwiza/pl_wisa_form.xlt)

Копируем из Excel 1-4 столбцы:

Microsoft Excel - pl_wisa_form1						
Файл Правка Вид Вставка Формат Сервис Данные Окно Справка						
Введите вопрос						
Arial Cyr 12 Ж К Ч						
R1C4 fx Значение						
1	2	3	4	5	6	
1	№ п/п	Название	Значение	Настройки выбора отдела и визы (скопировать при старте работы)	Наборы значе	
2	1 1. Фамилия(-и)		Familia	Город	Брест	
3	2 2. Родовая (-ые) фамилия (-и) (прежняя (-ие) фам		Imia	Вид услуги ШЕНГЕН -	ГОСТИ	
4	3 3. Имена		Ochestvo	Срок дата (пусто, значит первый)		
5	4 4. Дата рождения (год-месяц-день)		1999-11-22	Время заполнения одного поля (миллисекунды):	77	
6	5 Место рождения		Belarus	Внести данные в столбец "Значения". Сохранить один файл с нужным именем в нужном месте для одной анкеты. Когда появляется форма для заполнения, открыть файл, ДО СЮДА КОПИРОВАТЬ СТОЛБЦЫ (4 штуки), вставить в окошко на сайте.		
7	6 Страна рождения		Б. БЕЛАРУССКАЯ С		Б. БЕЛАР БЕ	
8	7 7. Гражданство (а) в настоящее время		БЕЛАРУСЬ		БЕЛАРУСРС	
9	8 8. Гражданство при рождении (национальность)		БЕЛАРУСЬ		БЕЛАРУСРС	
10	9 9. Пол		Мужчина ct100_Co		Мужчина же	
11	10 10. Семейное положение		Женат/Замужем ct		Холост/не Же	
12	Для несовершеннолетних (не реализовано) не					
13	11 11. Номер внутреннего паспорта (факультативно)		да			
14	12 12. Тип проездного документа		Обычный паспорт		Обычный Ди	
15	13 13. Номер проездного документа		AR1234567			
Рабочий original						
Готово Сумма=542 NUM						

№ п/п	Название	Значение
1	1. Фамилия(-и)	FAMILIA
2	2. Родовая (-ые) фамилия (-и) (прежняя (-ие) фамилия (-и)	IMIA
3	3. Имена	OCHESTVO
4	4. Дата рождения (год-месяц-день)	1999-11-22
5	5 Место рождения	DEREVNIA 4i-4i
6	6 Страна рождения	Б. БЕЛАРУССКАЯ ССР
7	7. Гражданство (а) в настоящее время	БЕЛАРУСЬ
8	8. Гражданство при рождении (национальность)	БЕЛАРУСЬ

9	9. Пол	Мужчина	ctl00_ContentPlaceholder1_rbl9_0
10	10. Семейное положение	Женат/Замужем	ctl00_ContentPlaceholder1_rbl10_1
	Для несовершеннолетних ( <del>не реализовано</del> ) не касается	да	
11	11. Номер внутреннего паспорта (факультативно)		
12	12. Тип проездного документа	Обычный паспорт	ctl00_ContentPlaceholder1_rbl13_0
13	13. Номер проездного документа	AB1234567	
14	14. Дата выдачи ( <b>год-месяц-день</b> )	<b>1999-11-22</b>	
15	15. Действителен до ( <b>год-месяц-день</b> )+20 <b>лет</b>	<b>2019-11-22</b>	
16	16. Кем выдан	A HAC PATb	
17	17. Домашний адрес и адрес электронной почты заявителя		
17.1	Государство	БЕЛАРУСЬ	
17.2	Штат/провинция	Brest	
17.3	Место	Chi-Chi	
17.4	Почтовый индекс	220022	
17.5	Адрес	Bla bla bla	
17.6	Email	<a href="mailto:bill@microsoft.com">bill@microsoft.com</a>	
17.7	Префикс тел.	001(11)	
17.8	Номер тел.	23-45-678	

6. Вставляем в оранжевый элемент ввода текста. Жмём Внести. Получаем автозаполнение каждого пункта с указанной задержкой:



System Zdalnej Rejestracji - Mozilla Firefox

← → ↻ + × Файл Правка Вид Журнал Закладки Инструменты Справка Google

TUT.BY | НОВОСТИ - Вечная очередь в ... System Zdalnej Rejestracji

e-konsulat.gov.pl https://secure.e-konsulat.gov.pl/Wiza/FormularzWiza\_2.aspx?guid=5d207877fee6429791ee09fb2bfe8a1c

Начать :) Автозаполнение (: Остановить

подъём!!!

Данные для заполнения. Скопировать в Excel CTRL+C вставить здесь CTRL+V.

Внести Пустой текст покажет Demo пример заполнения.

Отменить  
Вырезать  
Копировать  
Вставить  
Удалить  
Выделить всё  
✓ Проверка правописания  
Языки  
NoScript  
Анализировать элемент

Шенгенская Виза -  
Зарегистрируйте бланк  
Шенгенская Виза -  
Заполните бланк

Ministerstwo Spraw Zagranicznych  
Rzeczypospolitej Polskiej

Языковая версия Русская

## ЗАЯВЛЕНИЕ НА ПОЛУЧЕНИЕ ШЕНГЕНСКОЙ ВИЗЫ

Поля бланка под номерами 1, 2, 3, 5, 13, 16, 31, 34 заполняются только буквами латинского алфавита (A, B, C, D, E, F, G, H, I, J, K, L, M, N, O, P, Q, R, S, T, U, V, W, X, Y, Z)

### Персональные данные

1. Фамилия(-и)

2. Родовая (-ые) фамилия (-и) (прежняя (-ие) фамилия (-и))

System Zdalnej Rejestracji - Mozilla Firefox

← → ↻ 📄 ✕ Файл Правка Вид Журнал Закладки Инструменты Справка scriptish

EE System Zdalnej Rejestracji x 📁 Управление дополнениями +

EE https://secure.e-konsulat.gov.pl/Wiza/FormularzWiza\_2.aspx?tryb=REJ ☆ ABP

Начать :) Автозаполнение (: Остановить й паспорт

Подгрузили. Запускаем заполнялку, ВРЕМЯ = 77

иной проездной документ (указать, какой)

13. Номер проездного документа  
AB1234567

14. Дата выдачи (год-месяц-день)  
1999-11-22

15. Действителен до (год-месяц-день)  
2019-11-22

16. Кем выдан А НАС РАТЬ

17. Домашний адрес и адрес электронной почты заявителя

Государство БЕЛАРУСЬ

Штат/провинция Brest

Место Chi-Chi

Почтовый индекс 220022

Адрес Bla bla bla

Email bill@microsoft.com

Префикс тел. 001(11)

Номер тел. 23-45-678

18. Страна пребывания, если не является страной гражданства

Всё.