



介面說明_新增

用戶管理

 新增  修改 於資料列上擊點滑鼠右鍵可刪除其資料

SID	新增	備註
30181712-dc7b-4066-908		
e842b451-e74a-4582-851		
c83a0543-a6c2-467b-81a		

SID



用戶代碼

姓名

密碼

備註

更新時間

 保存  離開



1.點選「新增」按件

2.填入欲新增資料(紅底為必填)

3.點選「保存」

介面說明_修改

用戶管理

 新增  修改 於資料列上擊點滑鼠右鍵可刪除其資料

SID	用戶代碼	姓名	密碼	備註
30181712-dc7b-4066-908	2	HR	●●●●●●●●	
e842b451-e74a-4582-851	a	AAA	●●●●●●●●	
c83a0543-a6c2-467b-81a				

修改


SID



用戶代碼

姓名

密碼

備註

更新時間 

 保存  離開



1. 雙擊欲修改資料

2. 填入欲新增資料(紅底為必填)

3. 點選「保存」


介面說明_刪除

用戶管理



 新增  修改 於資料列上擊點滑鼠右鍵可刪除其資料

SID	用戶代碼	姓名	
30181712-dc7b-4066-908	2	HR	••
e842b451-e74a-4582-851	a	AAA	•
c83a0543-a6c2-467b-81a	1	A. d...in	••

確認視窗

 確認刪除該筆資料?

SID:e842b451-e74a-4582-8516-311d6e8d7b80
CODE:a
NAME:AAA
REMARK:
UDT:2022-07-22T15:41:42
PWD:2bJub5EemRE=
TOKEN:8g8enozJhqG0A1Q/SiI77INtoqcmz+su
ExpTime:2022-07-23T15:41:42

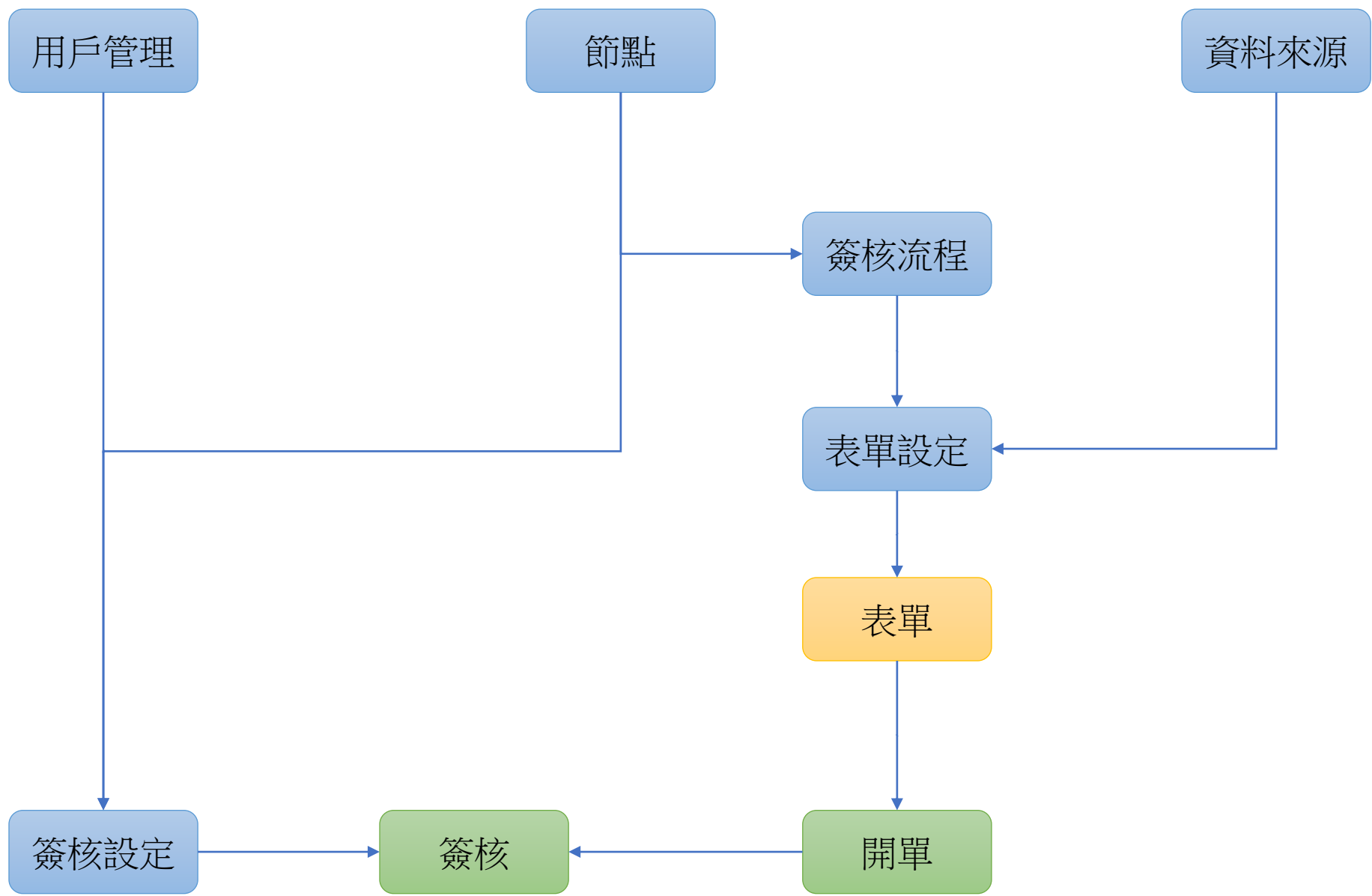
 確定  取消

1.於欲刪除資料上擊點「滑鼠右鍵」

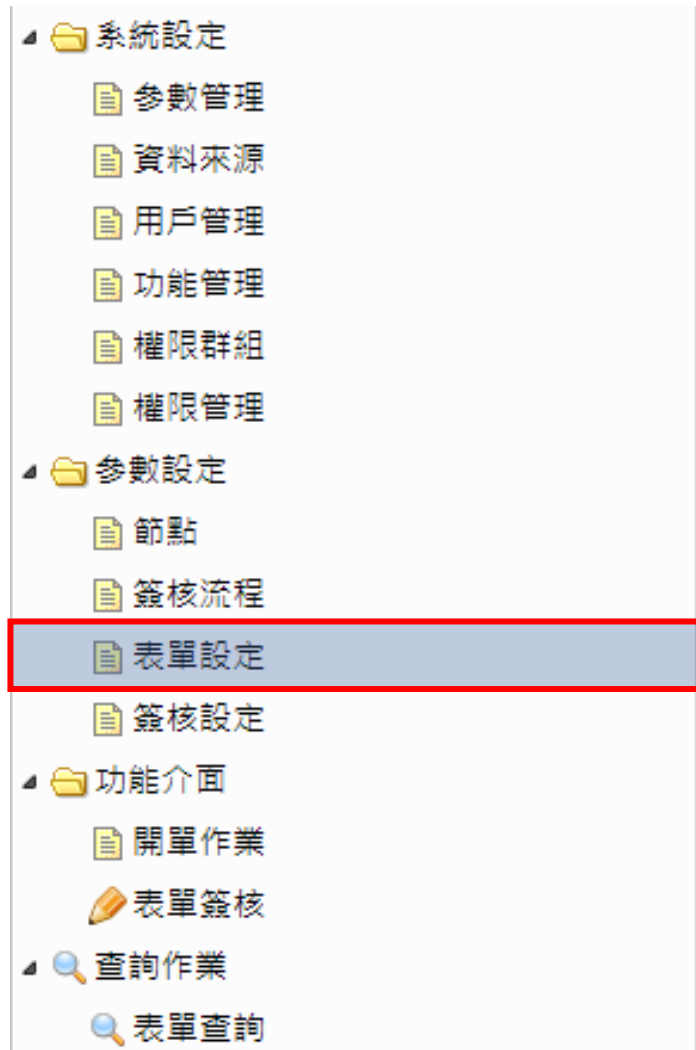
2.資料刪除確認視窗

3.點選「確定」

表單設定結構



表單設定



表單設定_表單

表單設定

新增

於資料列上擊點滑鼠右鍵可刪除其資料

新增

於資料列上擊點滑鼠右鍵可刪除其資料

代碼	名稱	參數名稱	參數類型	資料來源
A1	請假單			

修改

代碼

A1

名稱

請假單

簽核流程

更新時間

2022-07-20T15:11:30

備註

保存

離開

開單作業

表單

請假單

Data1

假別

StartTime

EndTime

附檔

保存

離開

簽核流程

創建表單

1.SETP1

2.SETP2

3.SETP3

結案

項目	內容	說明
代碼	文字	表單簡碼(標示/管理使用)
名稱	文字	表單名稱
簽核流程	簽核流程設定	設定該表單的簽核流程
更新時間	時間	更新時間(免填)
備註	文字	說明欄位

表單設定_表單項目

新增

於資料列上擊點滑鼠右鍵可刪除其資料

參數名稱	參數類型	資料來源	必填項
Data1	文字方塊		否
假別	下拉選單		
StartTime	時間選單		
EndTime	時間選單		

新增

參數名稱

參數類型

資料來源

必填項

排序

備註

保存

離開

開單作業

表單

請假單

Data1

假別

StartTime

EndTime

附檔

審核流程

創建表單

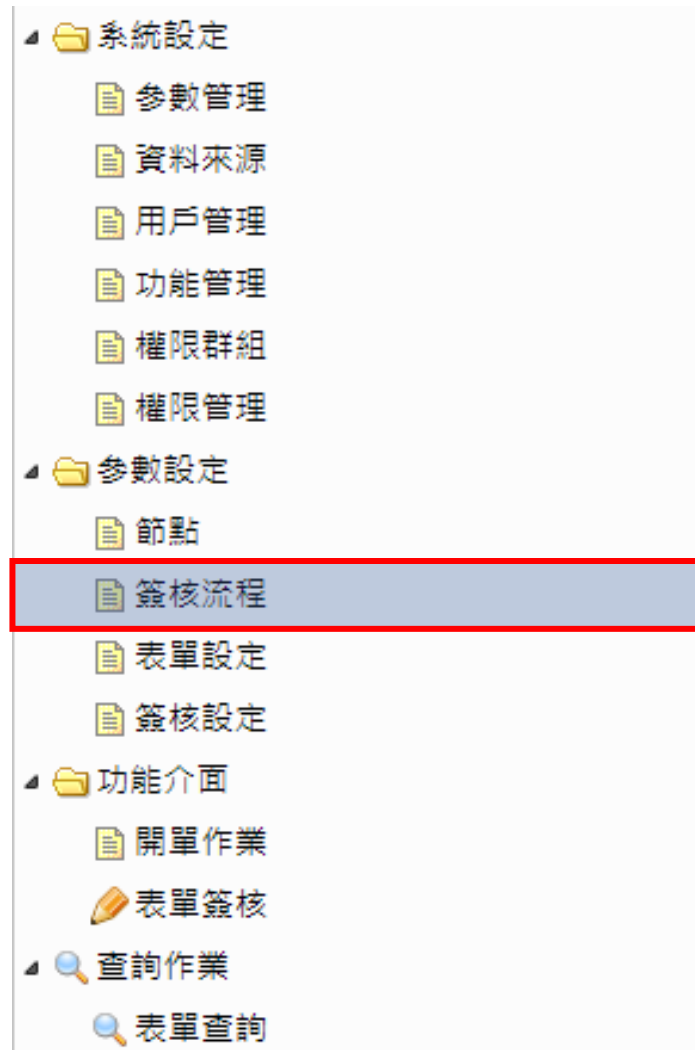
1.SETP1

2.SETP2

3.SETP3

項目	內容	說明
參數名稱	文字	項目名稱
參數類型	文字方塊 數字方塊 下拉選單 時間選單 日期選單	文字方塊：可填入文字 數字方塊：可填入數字 下拉選單：可選擇選單內所加載之項目 時間選單：可選擇時間 日期選單：可選擇日期
資料來源	資料來源設定	若該項目為「下拉選單」，可於此選擇指定的資料來加載於選單內
必填項	是否	該項目是否為必填
排序	數字	該項目於表單呈現時的排序
備註	文字	說明欄位

簽核流程_流程



簽核流程_流程

簽核流程

新增

於資料列上擊點滑鼠右鍵可刪除其資料

新增

於資料列上擊點滑鼠右

代碼	簽核名稱	排序	
A1	請假單	1	
		2	

新增

代碼

簽核名稱

備註

保存

離開

項目	內容	說明
代碼	文字	簡碼(標示/管理使用)
簽核名稱	文字	該簽核項目名稱
備註	文字	說明欄位

簽核流程_流程明細

新增

於資料列上擊點滑鼠右鍵可刪除其資料

排序	節點	備註
1	SETP1	
2	SETP2	
3	SETP3	

新增

排序

節點

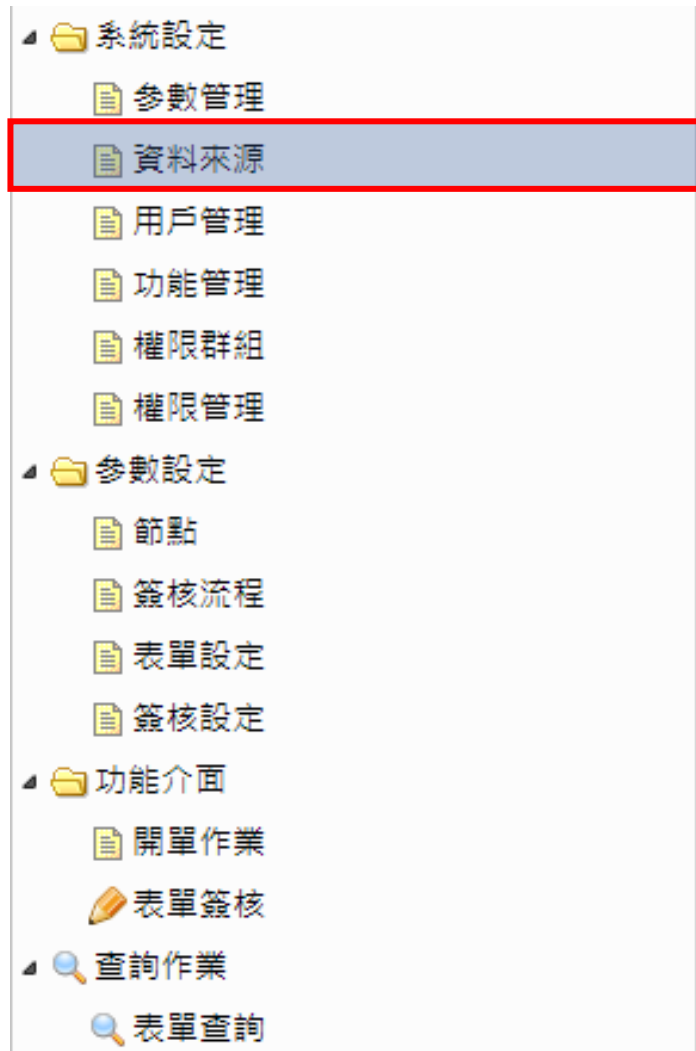
備註

保存

離開

項目	內容	說明
排序	數字	該節點於此流程的排序號
節點	節點設定	設定該流程內的節點
備註	文字	說明欄位

資料來源



資料來源

資料來源

新增

修改

於資料列上擊點滑鼠右鍵可刪除其資料

SID	代碼	名稱	備註	更新時間
07c94265-7269-4781-8d6				T09:46
cec2a057-5e1e-43b1-ae4c				T09:46
06a375e3-776f-48e8-907f				T14:56
e72cea92-1c0e-403c-b1ff				T15:13

修改

SID

07c94265-7269-4781-8d6

代碼

Route

名稱

流程

備註

更新時間

2022-06-17T09:46:38

資料類型

資料來源

對應表名

M_ROUTE

對應欄位

NAME

固定資料

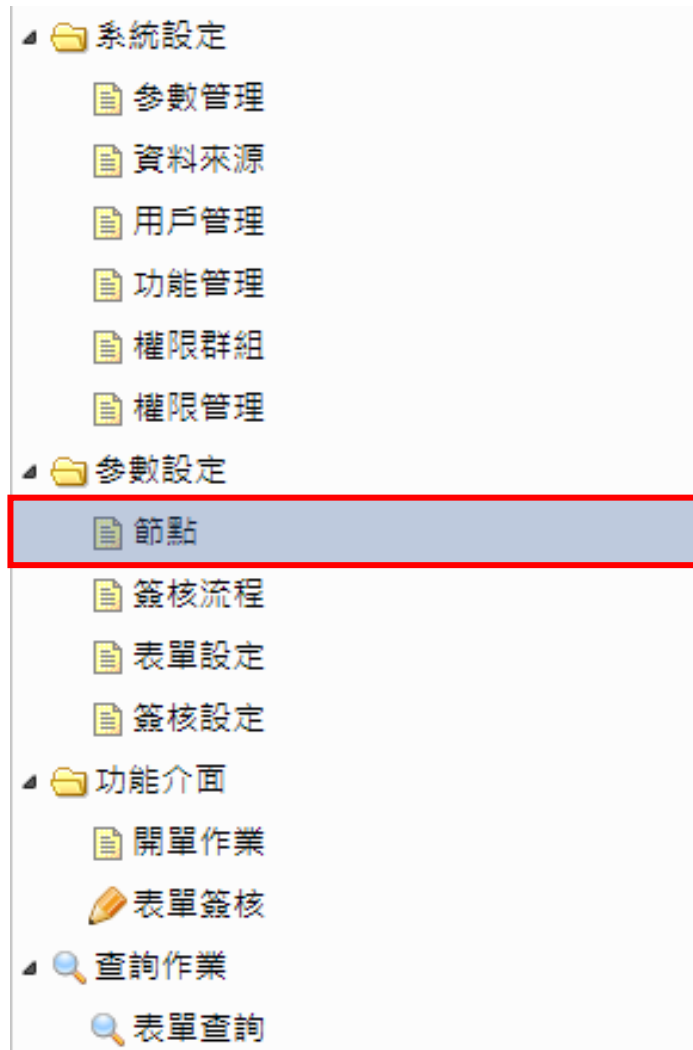
以半型逗號分隔資料，以冒號分隔id及text

保存

離開

項目	內容	說明
SID	文字	系統ID(系統索引用)
代碼	文字	資料來源代碼
名稱	文字	資料來源名稱
備註	文字	說明欄位
更新時間	時間	更新時間(系統自動產生)
資料類型	固定資料 資料來源	固定資料：在固定資料欄位設定資料清單 資料來源：讀取指定的Table的CODE及NAME欄位產生資料清單
對應表名	TableList	列出目前DataBase內所有命名為M_開頭的表名，並依該表的CODE及NAME欄位產生資料清單
對應欄位	TableColumn	無作用。
固定資料	文字	依填入的資料產生資料清單，其格式為： 以半型逗號分隔資料，以冒號分隔id及text。例： id01:text01,id02:text02

節點



節點

節點

新增

修改

於資料列上擊點滑鼠右鍵可刪除其資料

更新時間	代碼	備註	名稱	
2022-07-20T15:10:39	A101		SETP1	5468e47
2022-07-20T15:10:4				77efb
2022-07-20T15:10:5				c780

修改

更新時間

2022-07-20T15:10:39

代碼

A101

備註

名稱

SETP1

系統ID

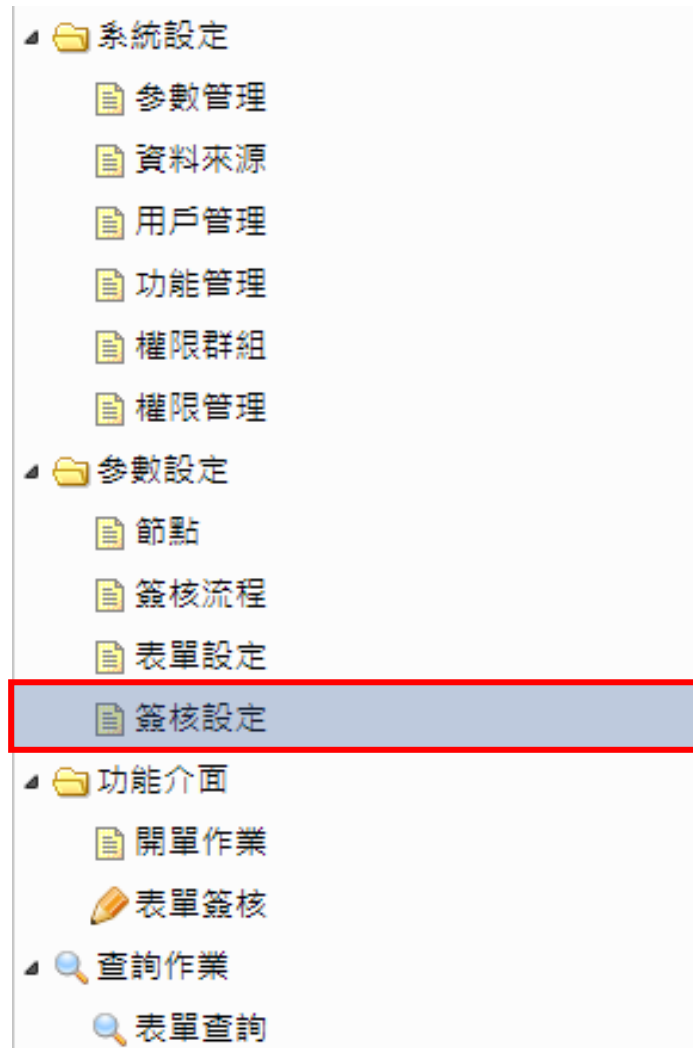
5468e478-bbc2-4d3f-bc6f

保存

離開

項目	內容	說明
更新時間	時間	更新時間
代碼	文字	節點代碼
名稱	文字	節點名稱
備註	文字	說明欄位
系統ID	文字	系統ID

簽核設定



簽核設定_節點

簽核設定

新增

於資料列上擊點滑鼠右鍵可刪除其資料

新增

於資料列上擊點滑鼠右鍵可刪除其資料

節點	備註	用戶	備註
SETP1		AAA	
SETP2	2		
SETP3			

修改

節點

SETP1

備註

保存

離開

項目	內容	說明
節點	節點設定	欲設定簽核的節點
備註	文字	節點代碼

簽核設定_用戶

新增

於資料列上擊點滑鼠右鍵可刪除其資料

用戶	備註
AAA	

新增

用戶

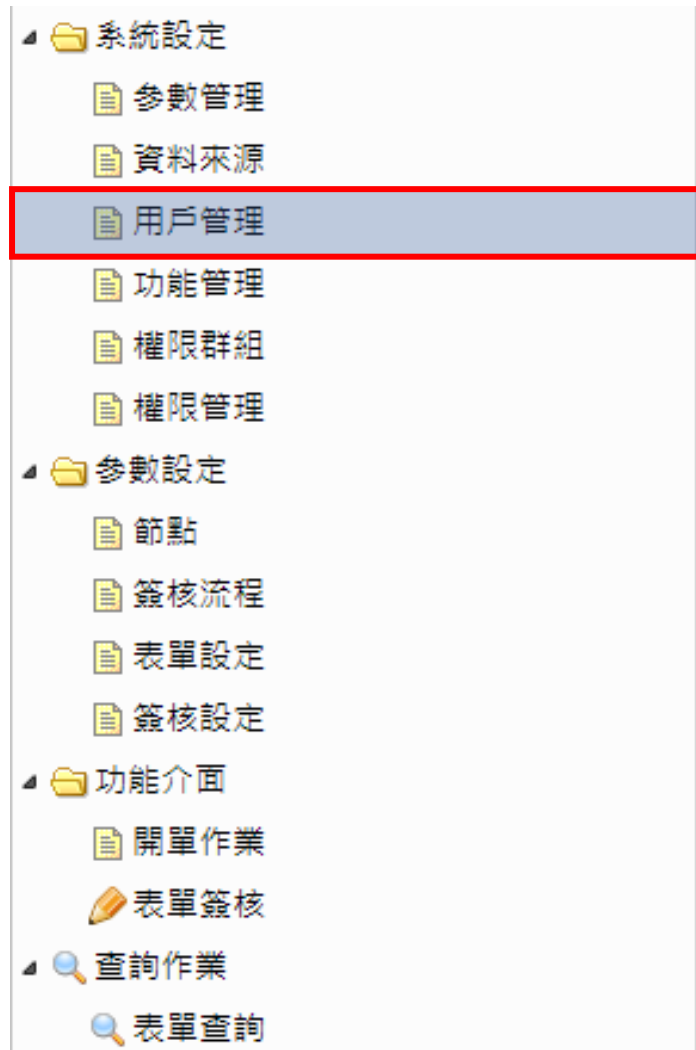
備註

保存

離開

項目	內容	說明
用戶	用戶設定	欲設定簽核的節點
備註	文字	節點代碼

用戶管理



用戶管理

用戶管理

新增

修改

於資料列上擊點滑鼠右鍵可刪除其資料

SID	用戶代碼	姓名	密碼	備註
30181712-dc7b-4066-908	2	HR	●●●●●●●●	
e842b451-e74a-4582-851				
c83a0543-a6c2-467b-81a				

修改

SID

c83a0543-a6c2-467b-81a

用戶代碼

1

姓名

Admin

密碼

vW554cOOFal=

備註

更新時間

2022-07-25T16:38:27

保存

離開

項目	內容	說明
SID	文字	系統ID
用戶代碼	文字	用戶代碼(登入帳號)
姓名	文字	用戶姓名
密碼	文字	顯示為加密後的密文，欲修改密碼可直接輸入明碼後系統會自動轉換為密文記錄
備註	文字	說明欄位
更新時間	時間	更新時間