

Om man
loggar in först
via openid
eller en epost.

Team Stockholm - Team Event page

http://teamcityby.se

Välkommen Henrik Andersson Dokument Power User [Gå till dokumenten som är delade](#)

[skapa ett event](#) [Logga ut](#)

Februari Mars

1. [Insamling s.o.s.kan](#) 1. [Insamling s.o.s.kan](#)

6. [Bike Expo - Kista Mössan](#) 6. [Bike Expo - Kista Mössan](#)

15. [Insamling Svergelors](#) 15. [Insamling Svergelors](#)

S: :2

Visa följande aktiviteter

☒ Offentligt Default är att alla skall vara i kryssade. När man trycker ut en aktivitet. Skall alla dessa aktiviteten förvarna från skärmen.

☒ Sponsor

☒ Träning

☒ Team träff

☒ Preliminärt När man har loggat in skall man bara kunna se alla teamns aktiviteter

Provided by Tretton37

Går till
ny fönst

Stuck epost till eventdeltagarna

http://teamcityby.se

Heddelande till eventdeltagarna

[Skicka](#)

Insamling går utom är jag
eventkoordinator (kan editör)
Bike Expo är jag varit
eventdeltagare och kan bara
avregistrera mig.
Sånt att eventkoordinatör kan
visa eventet snabbt utan att
behöva editör.

Skapa event

http://teamcityby.se

Rubrik 1000 ten

Beskrivning 500 ten

Typ av event

☐ Sponsor

☐ Offentligt

☐ Preliminärt

☐ Träning

☐ Team träff

Söker att ta med

Cykel

Träner

Lottarpriser

Tält

Bord

Bilskor

Antal 3

[Lägg till](#)

Övrig information 1000 ten

Övriga söker att ta med

30 ten

Cykelpump 1

[Lägg till](#)

[Tobort](#)

Pos

Från kl 10:00 Till kl 12:00

Antal 1

[Edit](#)

[Lägg till](#)

4 FEB 2006

S M T W T F S

1 2

3 4 5 6 7 8 9

10 11 12 13 14 15 16

17 18 19 20 21 22 23

24 25 26 27 28 29

Lägger man till så kommer
det upp en ny rad med Från -
Till tiden. Det första blir "fast"
och en knapp "Ändra" visas

Provided by Tretton37

Visa event

http://teamcityby.se

Rubrik 1000 ten

Typ av event

Sponsor

Söker medtagna

Cykelpump

Antal 1

tages med av [Person.2](#)

Övrig 1000 ten

500 ten

söker ej medtagna söker

Cykel

Träner

solinas 2

Datum för 4 FEB 2006

S M T W T F S

1 2

3 4 5 6 7 8 9

10 11 12 13 14 15 16

17 18 19 20 21 22 23

24 25 26 27 28 29

Pos

Från kl 10:00 Till kl 12:00

Antal 3

[Person.2](#)

[Person.1](#)

[Person.3](#)

12:00 13:00

[Person.4](#)

[Person.5](#)

[Skicka](#)

Editiera Events

http://teamcityby.se

Rubrik 1000 ten

Beskrivning 500 ten

Typ av event

☐ Sponsor

☐ Offentligt

☐ Preliminärt

☐ Träning

Söker att ta med

Cykel

Träner

Lottarpriser

Tält

Bord

Bilskor

Antal 1

[Lägg till](#)

Övrig information 1000 ten

Övriga söker att ta med

30 ten

Cykelpump 1

[Lägg till](#)

[Tobort](#)

Pos

Från kl 10:00 Till kl 12:00

Antal 1

[Edit](#)

[Lägg till](#)

4 FEB 2006

S M T W T F S

1 2

3 4 5 6 7 8 9

10 11 12 13 14 15 16

17 18 19 20 21 22 23

24 25 26 27 28 29

Lägger man till så kommer
det upp en ny rad med Från -
Till tiden. Det första blir "fast"
och en knapp "Ändra" visas

[Skicka epost](#)

Pop up fönster

Jag som event koordinator
behöver veta vad som är taget,
och inte

Personinformation

http://teamcityby.se

Person

Namn

Modul

Telefon

e-post

Lista med söker som personen tar med

Min sida

http://teamrynkeby.se

Namn

Adres

Postnr Stad

Mobilnr

Telenr

e-post

Födelsedatum

Deltagit

Team

Ladda upp bild

Spara Nästa

Göm nästa knappen i detta hackathon

Min sida - Intervju

http://teamrynkeby.se

Fråga 1

Fråga 2

Fråga 3

Fråga 4

Fråga 5

Fråga 6

Fråga 7

Fråga 8

Fråga 9

Fråga 10

Fråga 11

☐ Kvinna
☐ Man

Medlemskap i gym, plockas från databasen. Tänk på vid

Spara Nästa

Min sida - Träningsuppgifter

http://teamrynkeby.se

Fråga 1

Fråga 2

Fråga 3

Fråga 4

Fråga 5

Fråga 6

Fråga 7


Fråga 8

Fråga 9


Fråga 10

Fråga 11


skapa en klass med 30 properties




Upload a file



Upload only
for power
user

[Document A](#)☐ Delete[Document B](#)☐ Delete[Document C](#)☐ Delete[Document D](#)☐ Delete[Document E](#)☐ Delete

Endast power
user kan deleta
dokument

Teams

- ☐ [Stockholm](#)
- ☐ [Täby](#)

Radera Team

lägg till teams

team namn

Lägg till Team

Team medlemmar i Team Stockholm

- ☐ [Person 22](#)
- ☒ [Person 1](#)
- ☒ [Person 2](#)

Update

Power users för team stockholm

- ☐ [Person 2](#)
- ☐ [Person 1](#)

När jag klickar
på ett Team.
Skall alla
medlemmar
komma upp.

Här kommer
alla som är
power user
upp.
För just det

[Logga in](#)

◀ FEB 2008 ▶						
S	M	T	W	T	F	S
					1	2
3	4	5	6	7	8	9
10	11	12	13	14	15	16
17	18	19	20	21	22	23
24	25	26	27	28	29	

Här står det lite mer information om eventet.

Aktiviteter Februari 2008

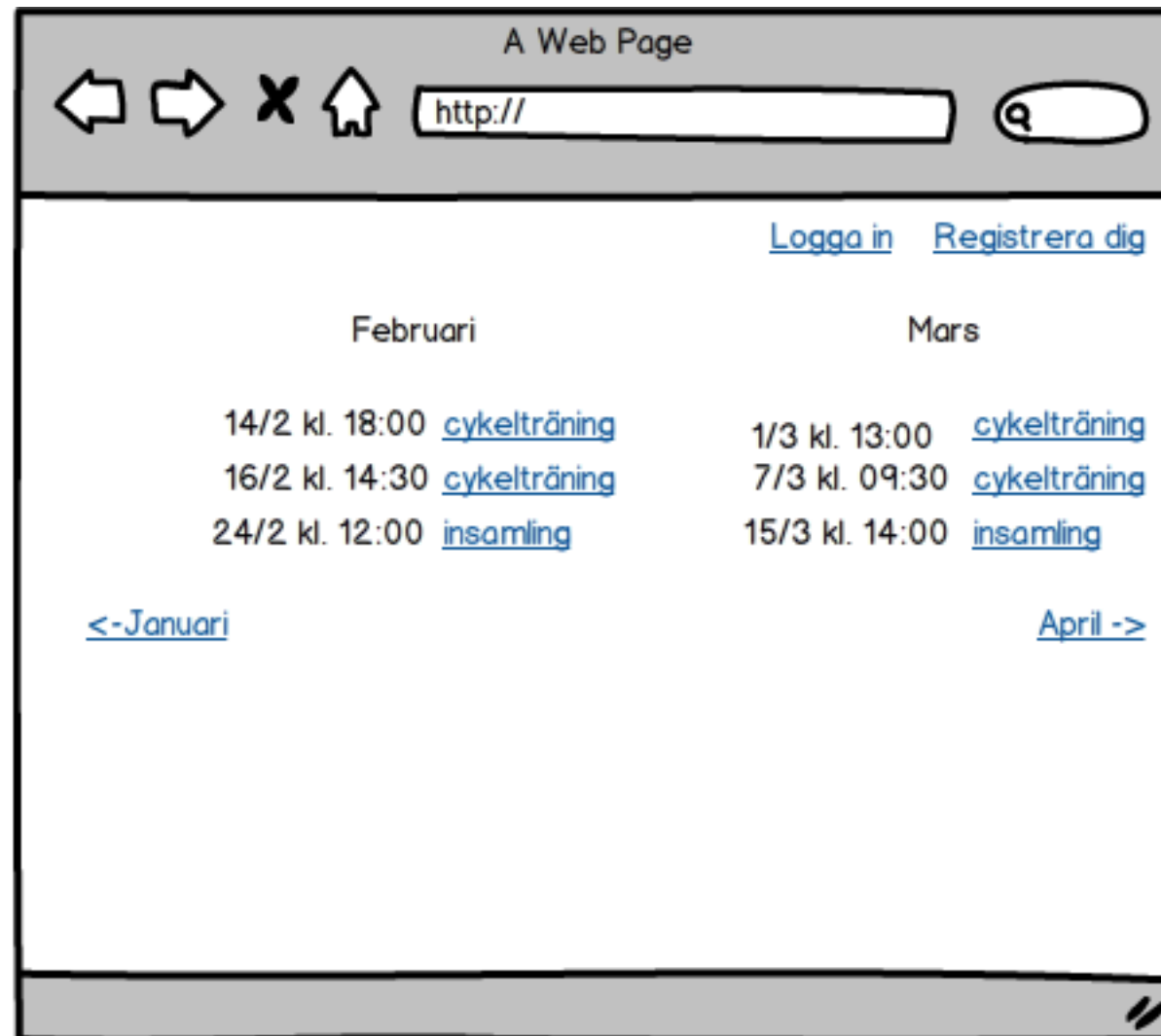
[1. Insamling g:a stan](#)

[6. Bike Expo - Kista Mässan](#)

[6. Stor Torget - Malmö](#)

[15. Insamling Sergelstorg](#)

Team Stockholm
Team Malmö
Team Gränna
Team Helsingborg
Team Täby



Aktuell månad
- Nästa
månad

Hoppa över
månader som
inte har
events

Rubriken

Typ av aktivitet

Beskrivningen

Pass

Antal

☐ 10-12☐ 12-14

Eventkoordinatörn sätter antalet deltagare per pass.
Här visas det hur många platser som det är kvar per pass.

Saker att ta med

Utrustning som behövs tas med.
Vad kan du ta med dig?

4 st Cykel

4 st Trainers

1 st Bord

0.	▼
1.	
2.	
3.	
4.	

Örrig information

Måste självklart logga in för att komma till denna sida

Här sker nedräkning också. Om eventkoordinatörn behöver 5 st cyklar. Skall det stå 5 st till vänster om "Cykel" och det skall då finns möjlighet att välja 5 st i den högra drop down meny. Om någon har sagt att hon/han skall ta med sig 1 cykel. Så skall det stå 4 stycken till vänster och 4 i drop down.

Om man
loggar in först
via openId
eller sin epost

Team Stockholm - Team Event page

http://teamrynkeby.se

Välkommen: Henrik Andersson Dokument Power User

skapa ett event

Logga ut

Februari

Mars

[1. Insamling g:a stan](#)

[6. Bike Expo - Kista Mässan](#)

[15. Insamling Sergelstorg](#)

[1. Insamling g:a stan](#)

[6. Bike Expo - Kista Mässan](#)

[15. Insamling Sergelstorg](#)

<-

->

Mina events

[1 februari Insamling g:a stan](#)

[6. Mars Bike Expo - Kista Mässan](#)

gå till visa event

avanmäl

avanmäl

Editera

Visa följade aktiviteter

☒ Offentligt

☒ Sponsor

☒ Träning

☒ Team träff

☒ Preliminärt

Default är att alla skall vara i kryssade.
När man kryssar ur en aktivitet.
Skall alla dessa aktivitera försvinna
från skärmen.

När man har loggat in skall man bara
kunna se sitt teams aktiviteter.

Provided by Tretton37

← → × 🏠 http://teamrynkeby.se 🔍

Rubrik

100 tkn

Beskrivning

500 tkn

Typ av event

☐ Sponsor
☐ Offentligt
☐ Preliminärt
☐ Träning

Saker att ta med

Cykel

Trainer
Lotteripriser
Tält
Bord
Bössor

Antal

1

2

3

4

5

Lägg till

Övrig information

1000 tkn

Datum för event

◀ FEB 2008 ▶

S M T W T F S

8 9 10 11 12 13 14 15 16 17 18 19 20 21 22 23 24 25 26 27 28 29

Pass

Från kl

10:00

12:00

Till kl

12:00

13:00

Antal

1

2

3

4

5

Edit

Lägg till

Övriga saker att ta med

30 tkn

Antal

3

Lägg till

Tabort

cykelpump

1

Från kl

10:00

Till kl

12:00

Person 2

Person 1

Person 3

Person 4

Person 5

12:00

13:00

Spara event

Avbryt

Sänd epost

Jag som event koordinatör behöver veta vad som är taget, och inte.

Lägger man till så kommer det upp en ny rad med Från - Till tider. Det första blir "fast" och en knapp "Ändra" visas

Pop up fönster



http://teamrynkeby.se



Namn

Listan med saker som personen tar med

Mobilnr

Telenr

e-post





http://teamrynkeby.se



Meddelande till eventdeltagarna

A large, empty rectangular box with a black border, intended for the user to type the message content to be sent to the event participants.

Sänd



Team medlemmar

- ☐ Medlem 1
- ☒ Medlem 2
- ☒ Medlem 3

Radera

Intervju- och
Träningsfrågo
rna matchar
mot

Intervjufrågorna

fråga 1	<input type="text"/>
fråga 2	<input type="text"/>
fråga 3	<input type="text"/>
fråga 4	<input type="text"/>
fråga 5	<input type="text"/>
fråga 6	<input type="text"/>
fråga 7	<input type="text"/>
fråga 7	<input type="text"/>
fråga 8	<input type="text"/>
fråga 9	<input type="text"/>
fråga 10	<input type="text"/>
fråga 11	<input type="text"/>
fråga 12	<input type="text"/>
fråga 13	<input type="text"/>
fråga 14	<input type="text"/>
fråga 15	<input type="text"/>

Spara

Träningsfrågor

fråga 1	<input type="text"/>
fråga 2	<input type="text"/>
fråga 3	<input type="text"/>
fråga 4	<input type="text"/>
fråga 5	<input type="text"/>
fråga 6	<input type="text"/>
fråga 7	<input type="text"/>
fråga 7	<input type="text"/>
fråga 8	<input type="text"/>
fråga 9	<input type="text"/>
fråga 10	<input type="text"/>
fråga 11	<input type="text"/>
fråga 12	<input type="text"/>
fråga 13	<input type="text"/>
fråga 14	<input type="text"/>
fråga 15	<input type="text"/>

Spara