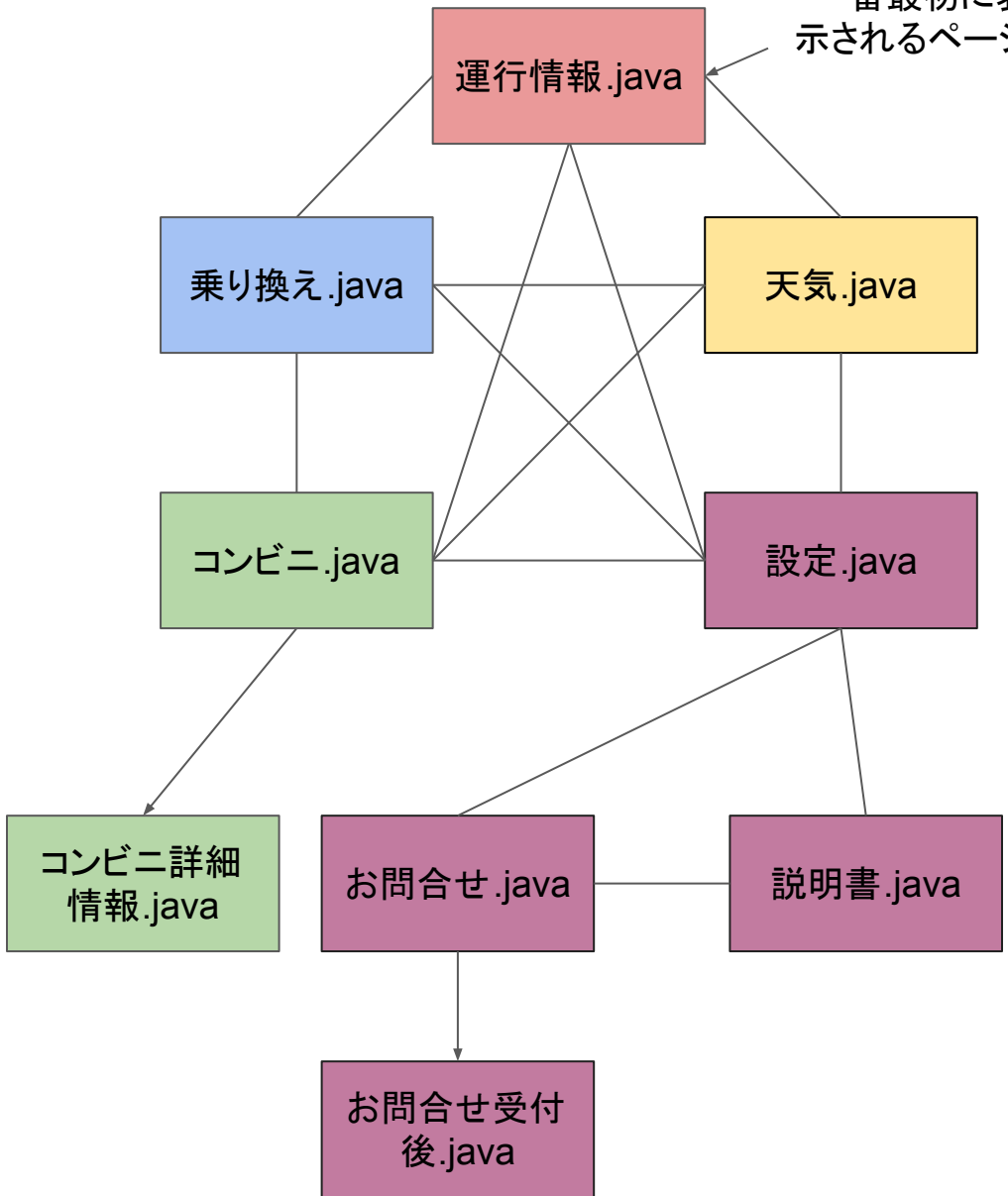


「画面遷移」

・一番最初に表示されるページ



・上記5種類のページには自身以外のどこからでもアクセスができる。

traINfo+

現在時刻 12:10

運行情
報.java

乗り換
え.java

天気.
java

コンビ
ニ.java

設定.
java

タブをクリックされたときに、各 .javaで行われた
処理をここ(.jsp)に表示させる

「共通」のページ仕様:

- ・これがページの原型。
- ・タブがクリックされていない状態のここが表示させることはない。
- ・タイトルの traINfo+ は、trainとinfoを組み合わせるかぶるところを大文字にするという安直な発想。機能が駅情報単体でないため、「+」をつけた
- ・タイトル下の現在時刻には通信が行われた瞬間の時刻が表示される。
- ・「設定」と頭についている項目は、設定の内容で表示が変化する。

traINfo+

現在時刻 12:10

運行情報.java

乗り換え.java

天気.java

コンビニ.java

設定.java

- ・〇〇駅/現在、平常運転中です
- ・××駅/現在、××線遅延。12:14再開見込み
- ・△△駅/現在、△△線遅延疑惑
/現在、××線遅延
- ・□□駅/現在、□□線 12:00 運転再開
/現在、〇〇線再開疑惑

「運行情報」ページ仕様:

- ・ここがメインサービスでトップページ。
- ・「設定」あらかじめ設定 .javaによって入力してある駅に対応して自動で情報を取得、表示を行う。
- また、自動機能がオフでもクリック時に情報を取得、表示を行う。
- ・現在時刻はマシンと同期した時間ではなく、情報の取得を行った時間を表示させて、ユーザーにどのタイミングの情報か提示する。
- ・API「ツイッター電車遅延なう」から情報を取得した場合は、情報が正確でない可能性があるため、疑惑をつける。
- ・API「駅すばあとWORLD」は公式の情報なので信憑性があり、具体的な数字も提示する。
- ・「設定」遅延や再開の情報を取得した段階でアラームを鳴らす設定がある。また、情報を必要としない時間帯に自動情報取得を制限する設定がある。
- ・「設定」メイン機能でこそあるが、設定で検索機能をオフにできる。
- ・「設定」未設定の場合は、「駅が登録させていません」と表示す

traINfo+

現在時刻 12:10

運行情報.java	乗り換え.java	天気.java	コンビニ.java	設定.java
-----------	-----------	---------	-----------	---------

現在時刻▽

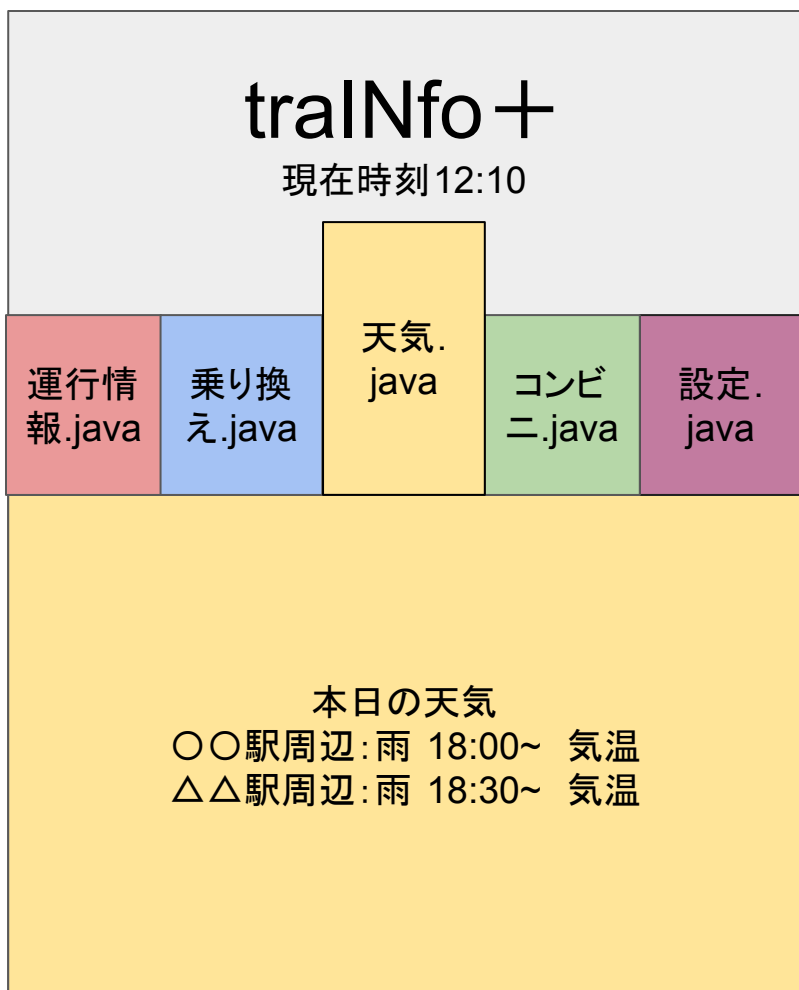
所要時間▽

注意！現在遅延中の路線です。注意！

- ・〇〇駅/〇〇線 12:11 発
所要時間 5分
- ・××駅/〇〇線 12:16 着
/××線 12:21 発
所要時間 25分
- ・△△駅/××線 12:46 発
「運賃〇〇円」

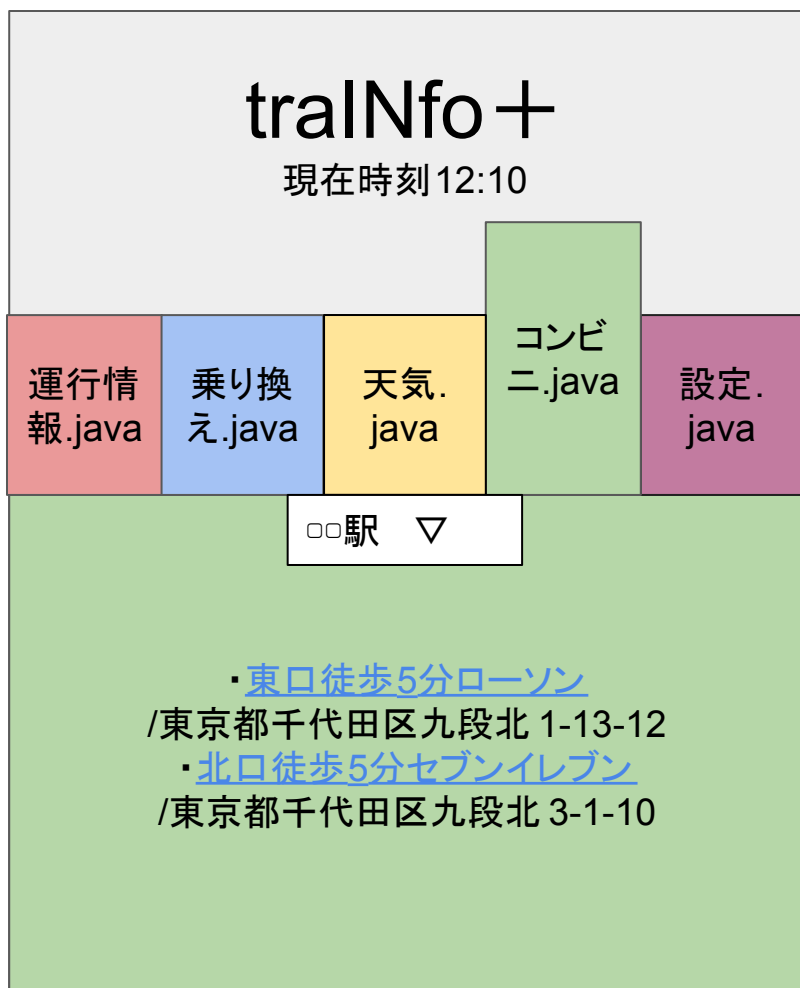
「乗り換え情報」ページ仕様：

- ・「設定」あらかじめ設定 .javaによって入力してある駅に対応して自動で情報を取得、表示を行う。
- ・現在時刻に則した検索を行うが、左のリストから「次の時刻」「終電時刻」で検索できる。
- ・右のリストから「所要時間(短い順)」「料金(安い順)」「乗り換え回数(少ない順)」で検索できる。
- ・遅延情報とリンクする。使用路線に遅延・運休があれば注意書きが表示される。
- ・「設定」一度の表示数は1～3件で設定できる
- ・「設定」サブ機能であり、設定で検索機能をオフにすることができる。
- ・「設定」未設定の場合は、「駅が登録させていません」と表示する。



「天気情報」ページ仕様:

- ・「設定」あらかじめ設定 .javaによって入力してある駅に対応して自動で情報を取得、表示を行う。
- ・現在時刻に則した検索を行う。
- ・「設定」設定にある発進の駅と到着の駅の二つの駅周辺の天気を検索する。
- ・気温は最高と最低が表示される
- ・「設定」遅延や再開の情報を取得した段階でアラームを鳴らす設定がある。また、情報を必要としない時間帯に自動情報取得を制限する設定がある。
- ・「設定」サブ機能であり、設定で検索機能をオフにすることができる。
- ・「設定」未設定の場合は、「駅が登録させていません」と表示する。



「コンビニ情報」ページ仕様:

- ・「設定」あらかじめ設定 .javaによって入力してある駅に対応して自動で情報を取得、表示を行う。
- ・「設定」リストには設定にある駅全てが入っており選択されたものを検索する。また、デフォルトは到着駅だが、設定で変更も可能
- ・各項目をクリックすると現在地点からの行き方が表示される。
- ・「設定」サブ機能であり、設定で検索機能をオフにすることができる。
- ・「設定」未設定の場合は、「駅が登録させていません」と表示する。
- ・コンビニ名をクリックされた場合、デザインが同じの別ページ「コンビニ詳細位置」ページにジャンプする。



「コンビニ詳細位置」ページ仕様：

- ・前ページでコンビニ名をクリックされた場合、このページに飛ぶ。
- ・現在地点と選択したコンビニのルートをいくつか提示する。

traINfo+

現在時刻 12:10

運行情
報.java

乗り換
え.java

天気.
java

コンビ
ニ.java

設定.
java

登録ボタンは複数ありますが、一度の登録でまとめて更新できます。

ご利用駅名登録

出発駅 駅

経由駅 駅 +

到着駅 駅

ご利用機能「各種登録時間が空白時、自動通信を行いませんが、クリック時に通信を行います」

「運行情報」・オン◎・オフ○

利用通信時間 ~

利用通信時間 ~

「乗り換え」・オン◎・オフ○

一括表示件数 ▾

「天気」・オン◎・オフ○

利用通信時間 ~

利用通信時間 ~

「コンビニ」・オン◎・オフ○

「設定ページ仕様」:

- ・利用する駅や自動通信時間を設定できるフォームがある。また、各種フォームは初期値として以前のデータを持つ。
- ・各4種5ページを利用するかを設定できるボタンがある。
- ・「説明書」「お問合せ」へのリンクがある。
- ・「乗り換え」のリストには、「1」~「3」の数字が入っている。

traINfo+				
現在時刻 12:10				
運行情報.java	乗り換え.java	天気.java	コンビニ.java	設定.java
お問合せ				
不具合報告 ▽				
処理が重い。 どうにかしろ。				
送信				
設定		説明書		

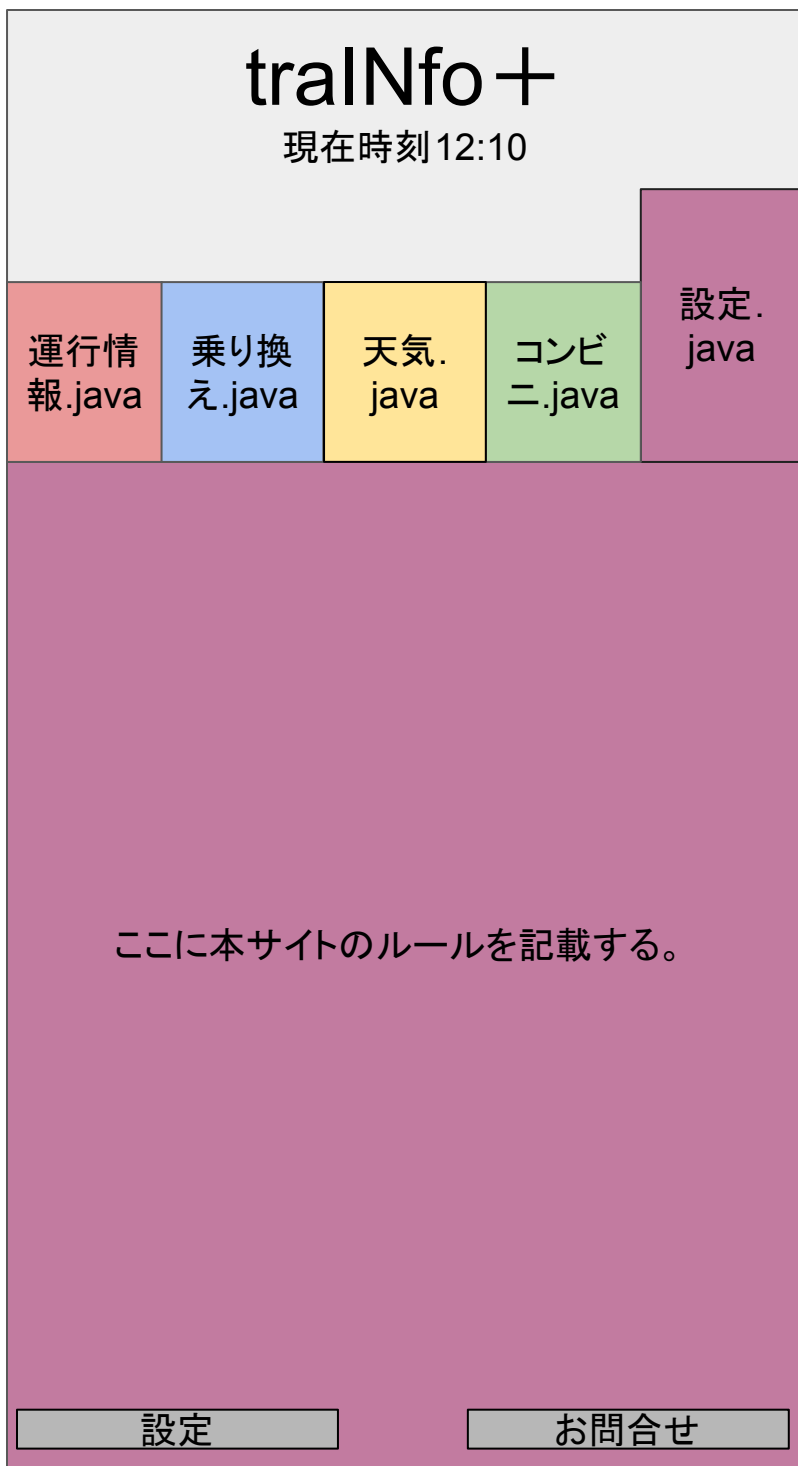
「お問合せ」ページ仕様:

- ・上部のリストには「不具合報告」「ご意見・ご要望」がある。
- ・「設定」「説明書」へのリンクがある。
- ・「送信」ボタンで「お問合せ受付後」ページにリンクする。

traINfo+				
現在時刻 12:10				
運行情報.java	乗り換え.java	天気.java	コンビニ.java	設定.java
貴重なご意見ご報告、ありがとうございました。				
設定		説明書		
お問合せ				

「お問合せ受付後」ページ仕様：

- ・ページ中央部に感謝の言葉を記載する。
- ・「設定」「説明書」「お問合せ」へのリンクがある。



「説明書」ページ仕様：

- ・「設定」「お問合せ」へのリンクがある。
- ・このページに出来るだけ簡潔に本サイトの使い方を記載する。
- ・現在未定